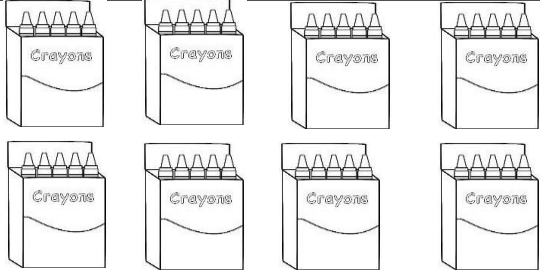
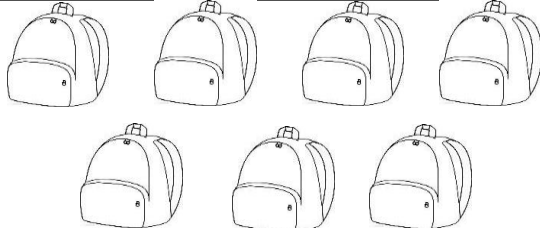
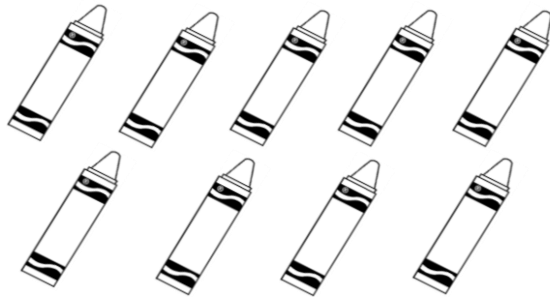



TRƯỜNG MẦM NON SASUKE THANH XUÂN

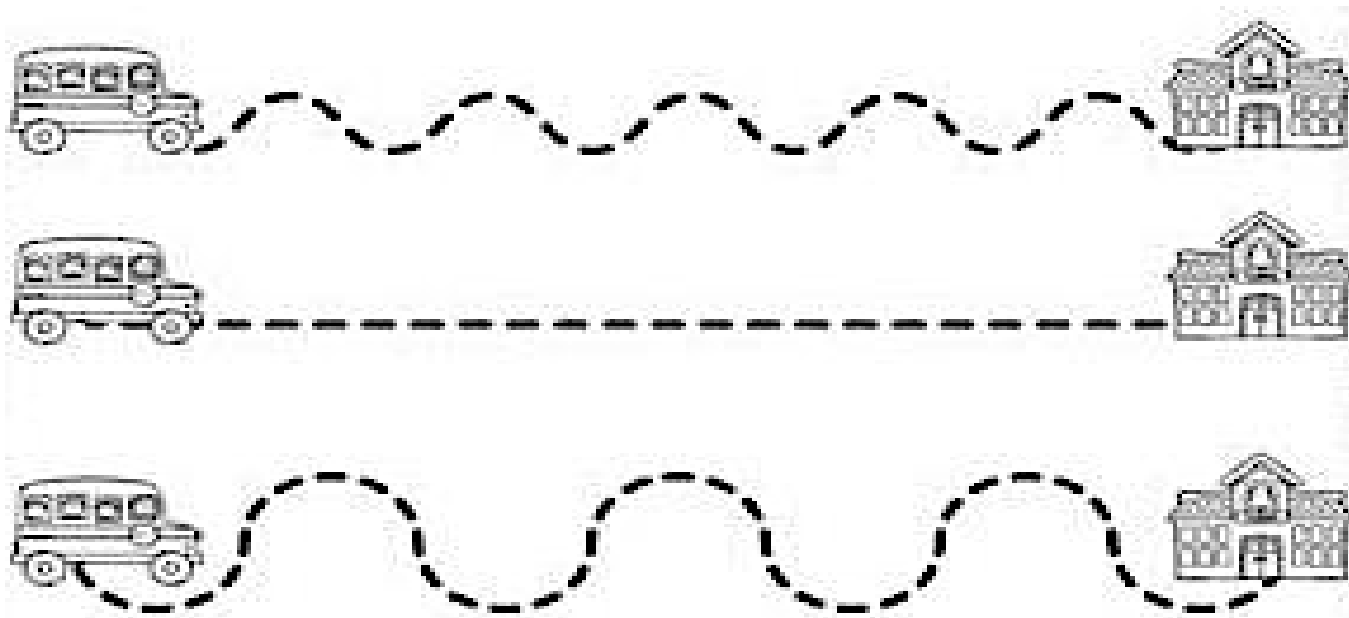
(Bài tập tư duy lớp Diamond)

BÀI TẬP PHÁT TRIỂN TƯ DUY – SỐ VÀ SỐ LƯỢNG (1)

Bé hãy **đếm** số lượng đồ vật ở mỗi ô và **khoanh tròn** vào số tương ứng với số lượng nhé

 6 7 8 9	 5 6 7 8
 7 8 9 10	 7 8 9 10

2. Bé hãy **đồ** theo các nét chấm mờ



TRƯỜNG MẦM NON SASUKE THANH XUÂN


(Bài tập tư duy lớp Diamond)

BÀI TẬP PHÁT TRIỂN TƯ DUY – QUAN SÁT, SỐ VÀ SỐ LƯỢNG (2)

1. Bé hãy tô màu con đường giúp bạn nhỏ đi đến trường



2. Bé hãy vẽ thêm hoặc gạch bớt để mỗi hàng có số lượng 8



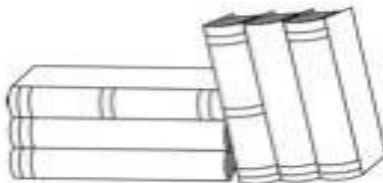
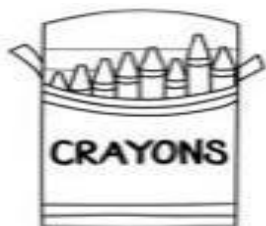


TRƯỜNG MẦM NON SASUKE THANH XUÂN

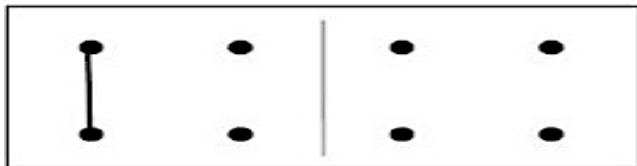
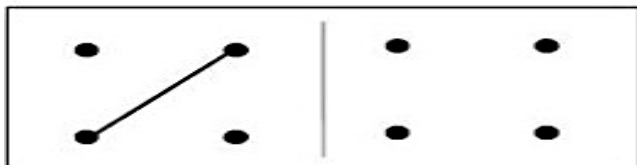


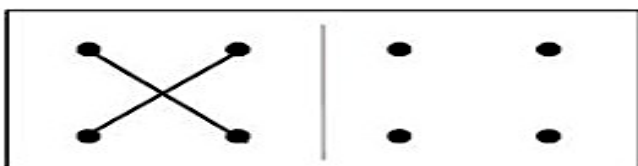
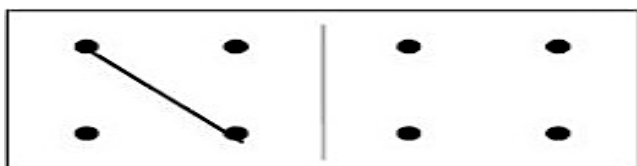
(Bài tập tư duy lớp Diamond)

BÀI TẬP PHÁT TRIỂN TƯ DUY – QUAN SÁT (3)

1. Bé hãy tô màu những vật có trong **lớp học** của bé



2. Bé hãy vẽ theo mẫu các hình dưới đây





TRƯỜNG MẦM NON SASUKE THANH XUÂN

(Bài tập tư duy lớp Diamond)

BÀI TẬP PHÁT TRIỂN TƯ DUY – PHẦN VÀ TỔNG THỂ (4)

Bé hãy **cắt** rồi **ghép** các phần dưới đây thành bức tranh hoàn chỉnh nhé



TRƯỜNG MẦM NON SASUKE THANH XUÂN
(Bài tập tư duy lớp Diamond)

BÀI TẬP PHÁT TRIỂN TƯ DUY – CHỮ CÁI (5)

1. Bé hãy tìm và gạch chân chữ **tr** có trong các từ dưới đây



cây tre



con trâu



bạn trai



quả trứng



dầu trừ



con gà trống

2. Bé hãy **khoanh tròn** chữ cái giống chữ cái cho trước



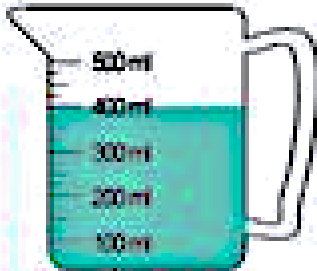





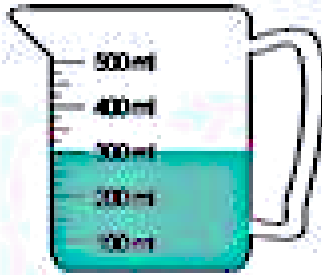
a	A	ă	b	q	p	A	a
c	k	c	â	e	©	d	C
e	ê	E	g	e	e	c	E
b	q	b	B	p	b	b	đ

TRƯỜNG MẦM NON SASUKE THANH XUÂN

(Bài tập tư duy lớp Diamond)

BÀI TẬP PHÁT TRIỂN TƯ DUY – ĐƠN VỊ ĐO (6)

Bé hãy **quan sát** các bình nước dưới đây, **đọc** thể tích và **viết** lại vào ô trống


		
100 ml		
		
		

TRƯỜNG MẦM NON SASUKE THANH XUÂN

(Bài tập tư duy lớp Diamond)

BÀI TẬP PHÁT TRIỂN TƯ DUY – MÔI TRƯỜNG XUNG QUANH (7)

Bé hãy **quan sát** và **giải thích** vì sao các hành động sau đây không an toàn




TRƯỜNG MẦM NON SASUKE THANH XUÂN

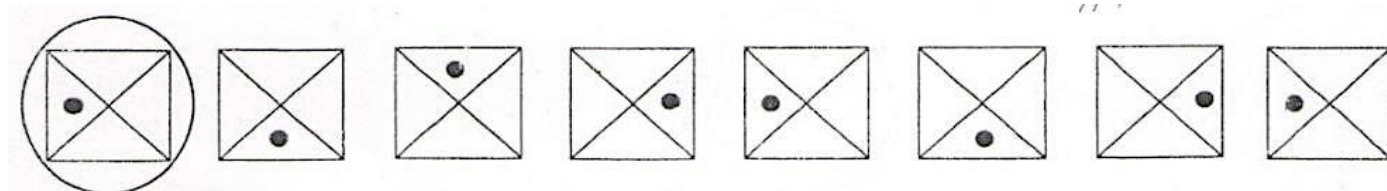
(Bài tập tư duy lớp Diamond)

BÀI TẬP PHÁT TRIỂN TƯ DUY – KÍCH THƯỚC (8)

Bé hãy **hãy tô màu** số ô tương ứng với chiều cao của các vật nhé

2. Bé hãy **quan sát và khoanh tròn** những hình giống hình mẫu




TRƯỜNG MẦM NON SASUKE THANH XUÂN


(Bài tập tư duy lớp Diamond)

BÀI TẬP PHÁT TRIỂN TƯ DUY – QUAN SÁT (9)

- Bé hãy **quan sát** và **tô màu** bức tranh chỉ hành động an toàn, **gạch chéo** bức tranh chỉ hành động không an toàn



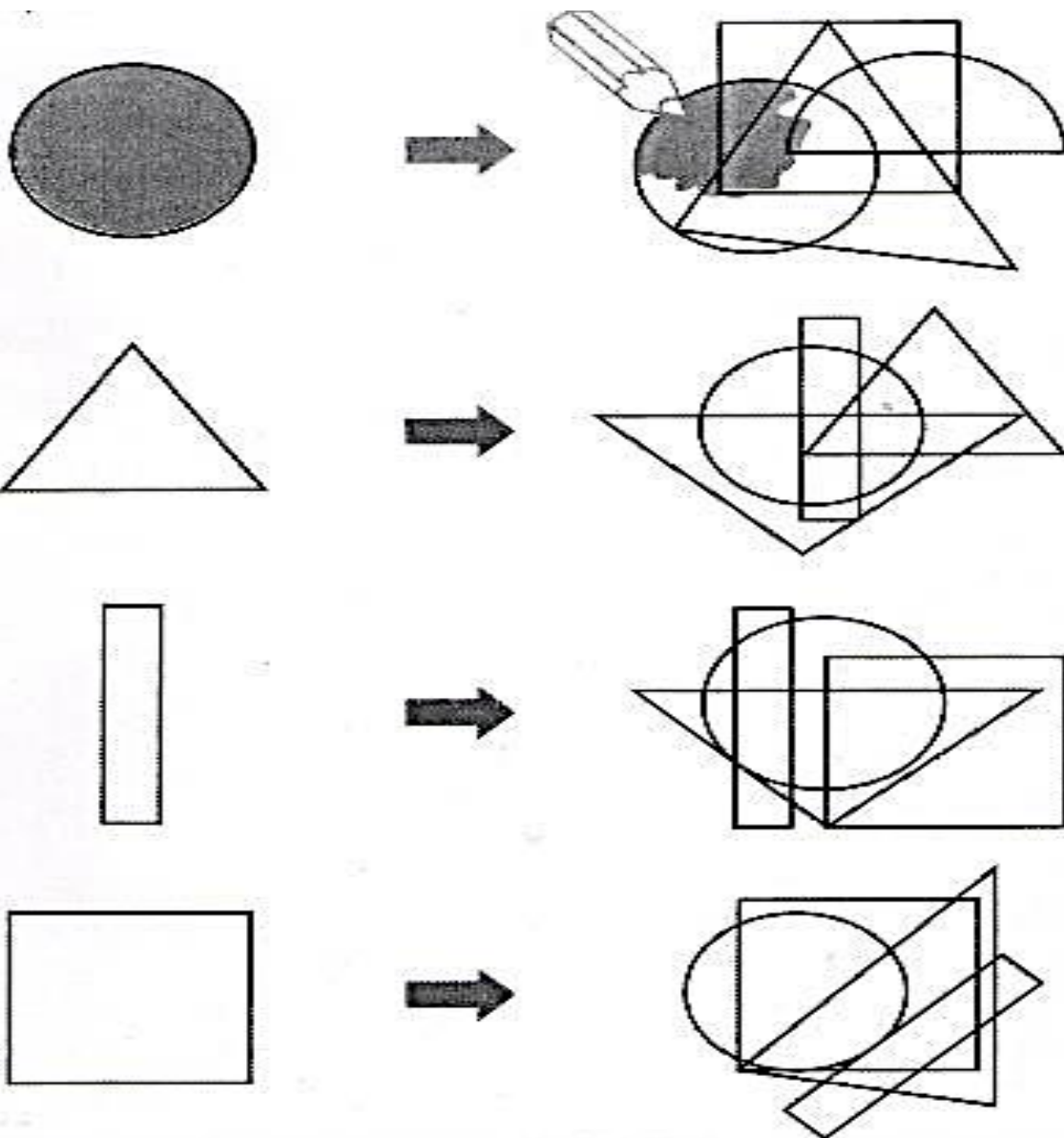
- Bé hãy **tìm** và **nối** hình đúng để nối tiếp dãy quy luật dưới đây nhé.



TRƯỜNG MẦM NON SASUKE THANH XUÂN
(Bài tập tư duy lớp Diamond)

BÀI TẬP PHÁT TRIỂN TƯ DUY – HÌNH DẠNG, QUAN SÁT (10)

1. Bé hãy **tìm** và **tô màu** các hình giống hình đã cho trước nhé



2. Bé hãy **tìm** và **khoanh tròn** hình giống mẫu

