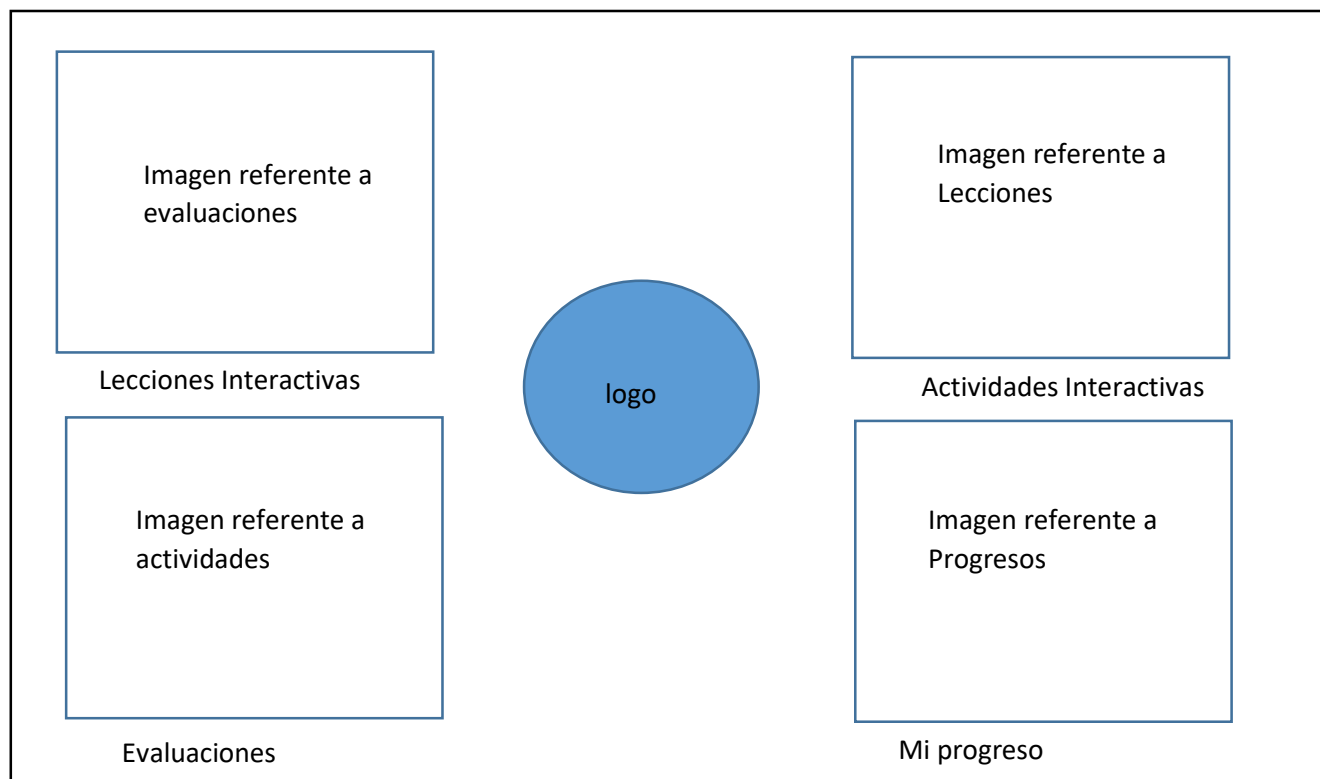


1. Al ingresar a la página lo primero que debe aparecer es módulo de login:

- se debe poder registrar alumnos nuevos (en el botón de registro alumno nuevo) y guardar su avance.
- un usuario de administrativo para poder ver todo el avance del alumno




2. Al ingresar debe aparecer el menú principal:



***Al pasar el cursor por cada cuadrado debe escucharse una voz que diga lo que dice en cada recuadro. Ejemplo cuadro de Evaluaciones, Voz: Evaluaciones**

3. Módulo lecciones

***En este módulo se incluirán vídeos y, principalmente, se utilizará la funcionalidad que al pasar el mouse sobre el elemento, se activará una narración en voz.**



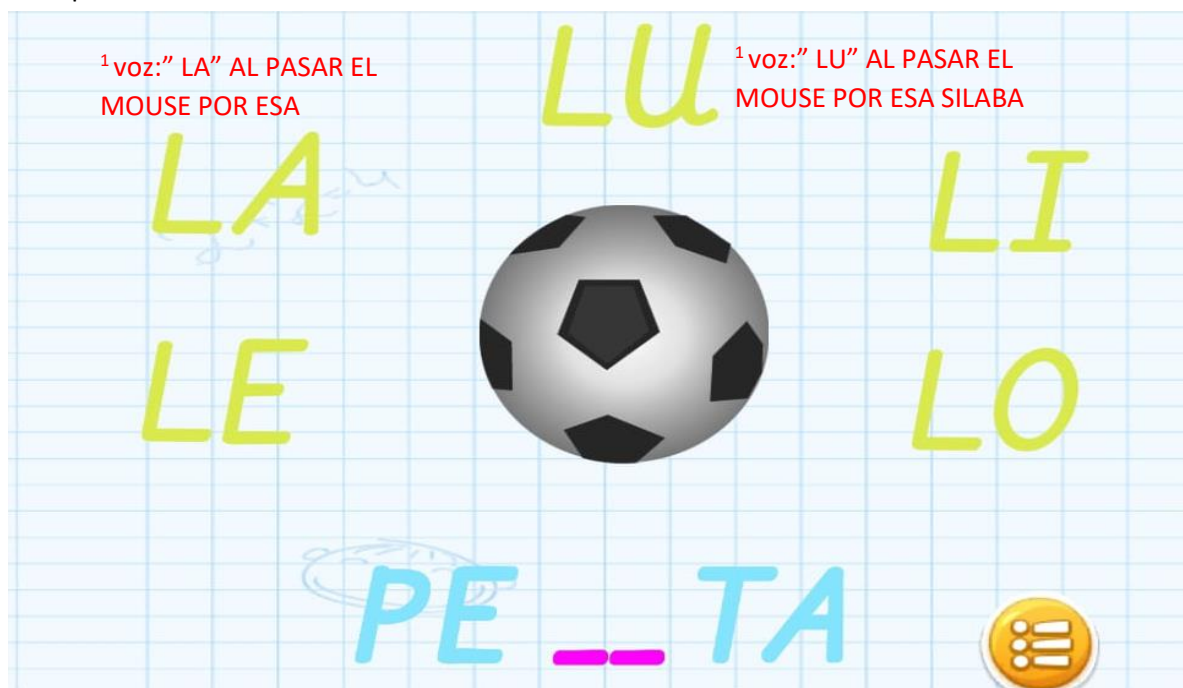
4. Módulo Actividades:

*MÓDULO PRINCIPAL DE ACTIVIDADES

Realizar 4 actividades base:

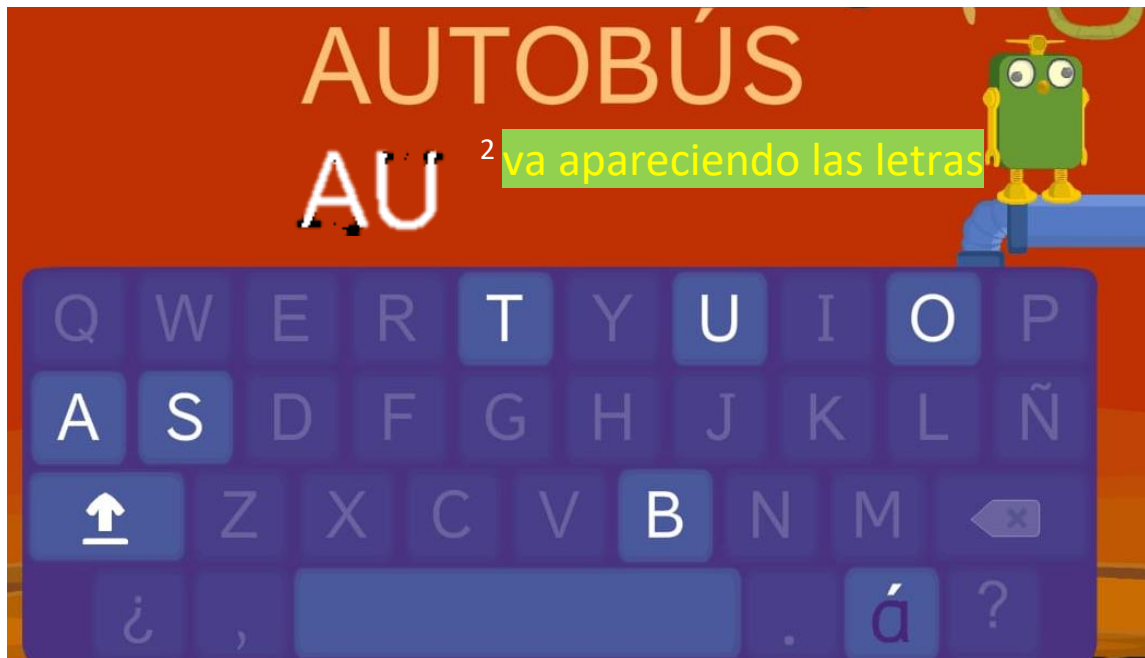
Primera Actividad Base: Arrastrar el elemento

1. VOZ DICE: ¿Cuál es la sílaba que falta?
2. Poder arrastrar con el mouse la sílaba y al pasar el mouse por la sílaba la voz debe de leerla.¹
3. Si la sílaba arrastrada es incorrecta la voz debe decir "inténtalo de nuevo, si es la correcta debe leer la palabra voz: PELOTA



Segunda Actividad Base: Teclado en pantalla

- 1.Voz: FORMA LA PALABRA AUTOBÚS
- 2.Al presionar las letras del teclado la voz debe decir el nombre de estas. Ejemplo: Si hago clic en la letra “t” la voz dice “te”
- 3.Al hacer clic a la letra que corresponde debe ir apareciendo debajo de la palabra dichas letras²
- 4.Al terminar de completar la palabra, la voz debe pronunciarla.



Tercera Actividad Base: Presionar

1. Voz: ¿Qué imagen es OLA?
2. Al pasar el mouse en la palabra la voz debe leerla.
3. Al seleccionar la imagen incorrecta la voz dice inténtalo de nuevo, si es la correcta la voz lee la palabra.



Cuarta Actividad Base: Introducir caracteres por el teclado

1.VOZ DICE: "Escriba el nombre de lo que visualiza"



*Al pasar el mouse por la imagen la voz dice el nombre de la imagen.

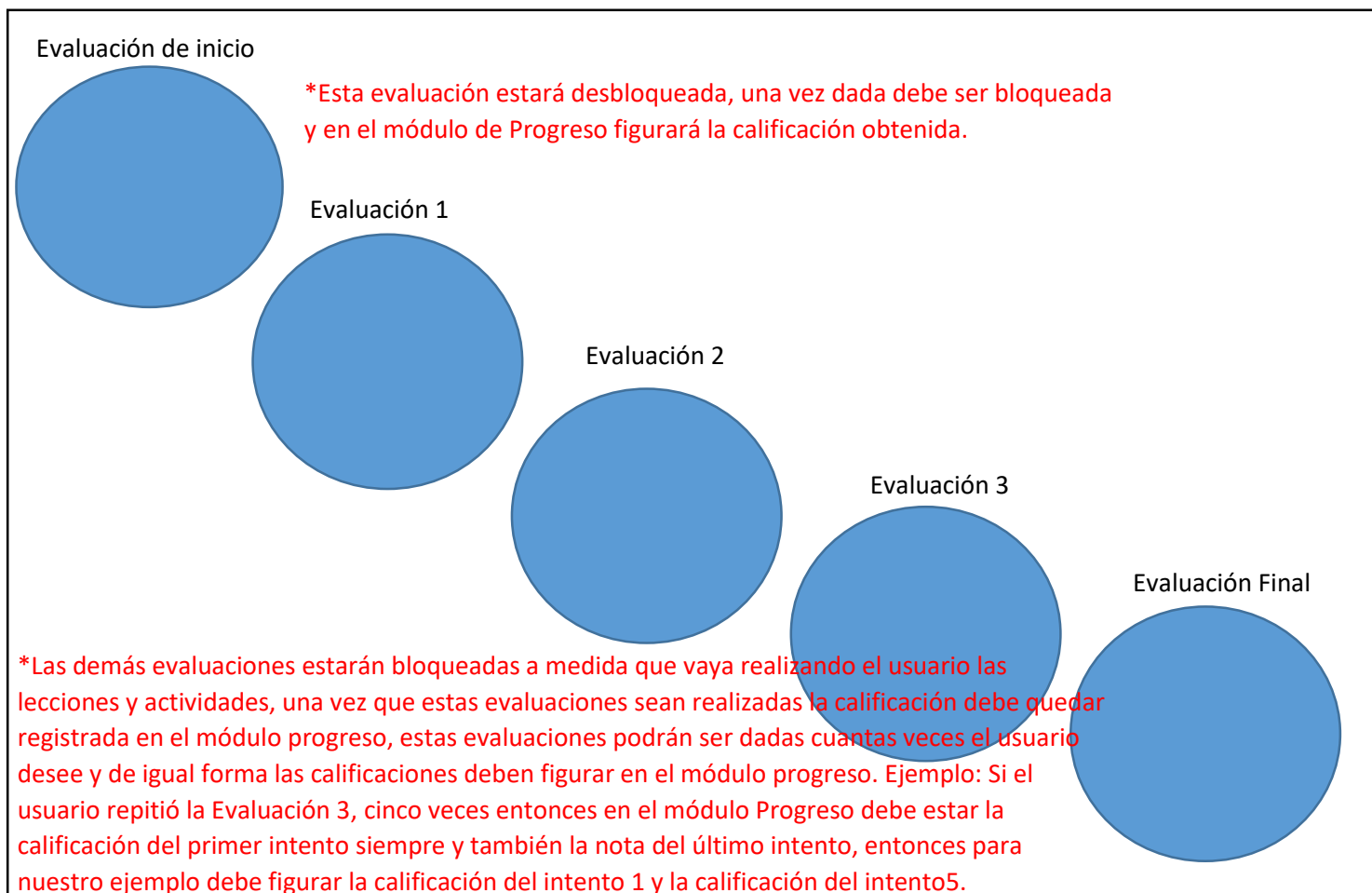
PALOMA

LAS LETRAS SE DIGITAN CON EL TECLADO

Si la digitación es correcta: voz lee la palabra. Si la respuesta no es correcta, voz dice inténtelo de nuevo y aparece en la pantalla un nuevo botón: Al pasar por el botón con el mouse, voz dirá ayuda y al presionarlo emergerá una ventana con la palabra.



5.Módulo Evaluaciones:



6. Módulo Progreso

Evaluaciones



Lecciones



Actividades



Mis calificaciones

*Se registrarán las calificaciones de las evaluaciones dadas