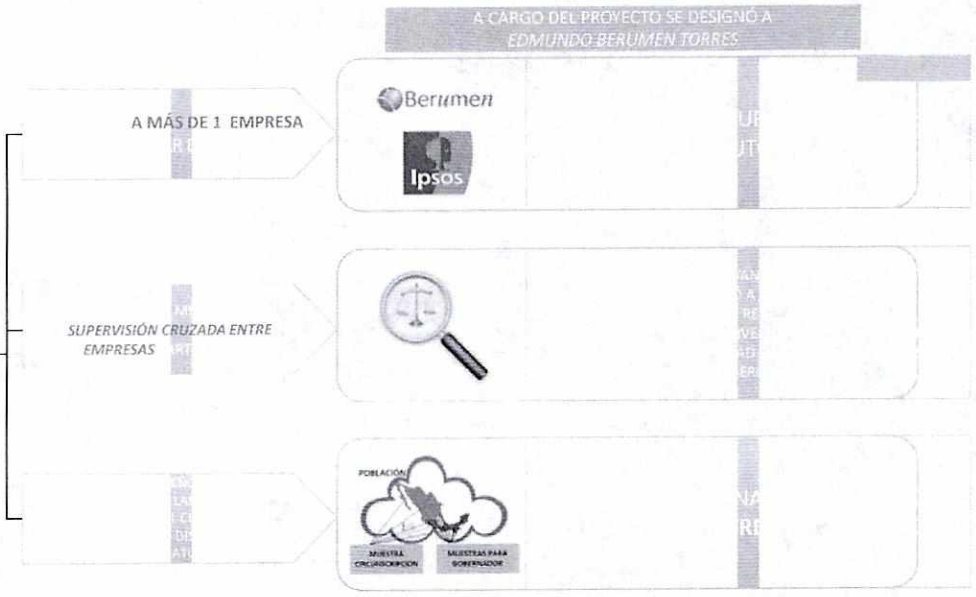


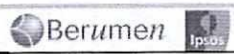
INTRODUCCION: EL PROYECTO

**COPARMEX**  
**FUNDACIÓN Este País**  
CONOCIMIENTO ÚTIL

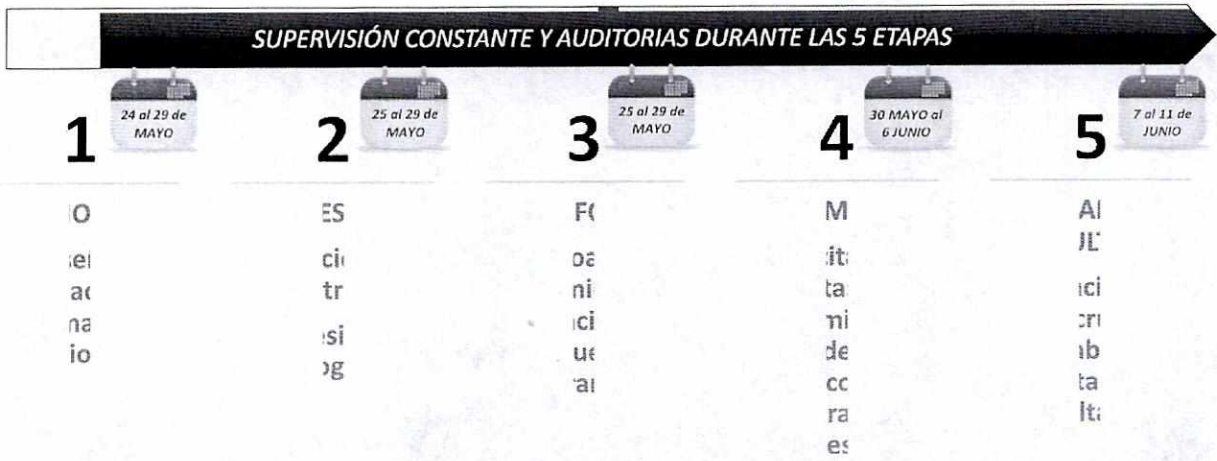
COPARMEX y Fundación Este País unen esfuerzos para presentar la Encuesta Electoral 2018 a fin de dar a conocer con mayor claridad las preferencias electorales de los mexicanos a través de un ejercicio único en su representación, en su supervisión y transparencia, que contribuya a la discusión nacional y al voto informado el próximo 1º de julio.




11 de junio 2018



EL PROCESO DE ESTA ENCUESTA ELECTORAL



11 de junio 2018





**PLATAFORMA PARA LEVANTAMIENTO DE INFORMACIÓN DE ENCUESTAS**

**Transmisión Smart Data** - 3G/4G para todos los dispositivos. Esto quiere decir que solamente se envían datos con conexión. **WiFi o 3G/4G está disponible** así que se acaba la batería de los dispositivos como en otras plataformas. Solo se transmiten las respuestas con datos para **optimizar el número de bytes transmitidos**.

**Información de muestra** - GPS, nombres y teléfonos se envían al centro de datos de la encuesta se crean en automático de forma bidireccional. Por oficinas centrales y dispositivos a centros de datos. Los dispositivos han transmitido centenas de confirmaciones.

**Programas para retroalimentación** - Información de Muestra

**Monitoreo constante** se realiza para todos los identidades de campo que se están ejecutando. Para nos permite que los equipos de trabajo puedan utilizar la metodología del proyecto y así se encuentran a tiempo y se pueden realizar de inmediato una corrección de cualquier problema que surja en el terreno en el levantamiento.

**Servicio de mesa de ayuda** se maneja en contacto con el personal en campo para cualquier incidencia o eventualidad que surja para darles el mejor soporte posible desde oficinas centrales. Los técnicos de campo proporcionan información de terreno real y genera reportes de incidencias que a veces pueden ser para mejorar el mismo trabajo.

**Berumen**  
Plataforma propietaria de Berumen para levantamiento en campo

11 de junio 2018

**Berumen** **Ipsos**

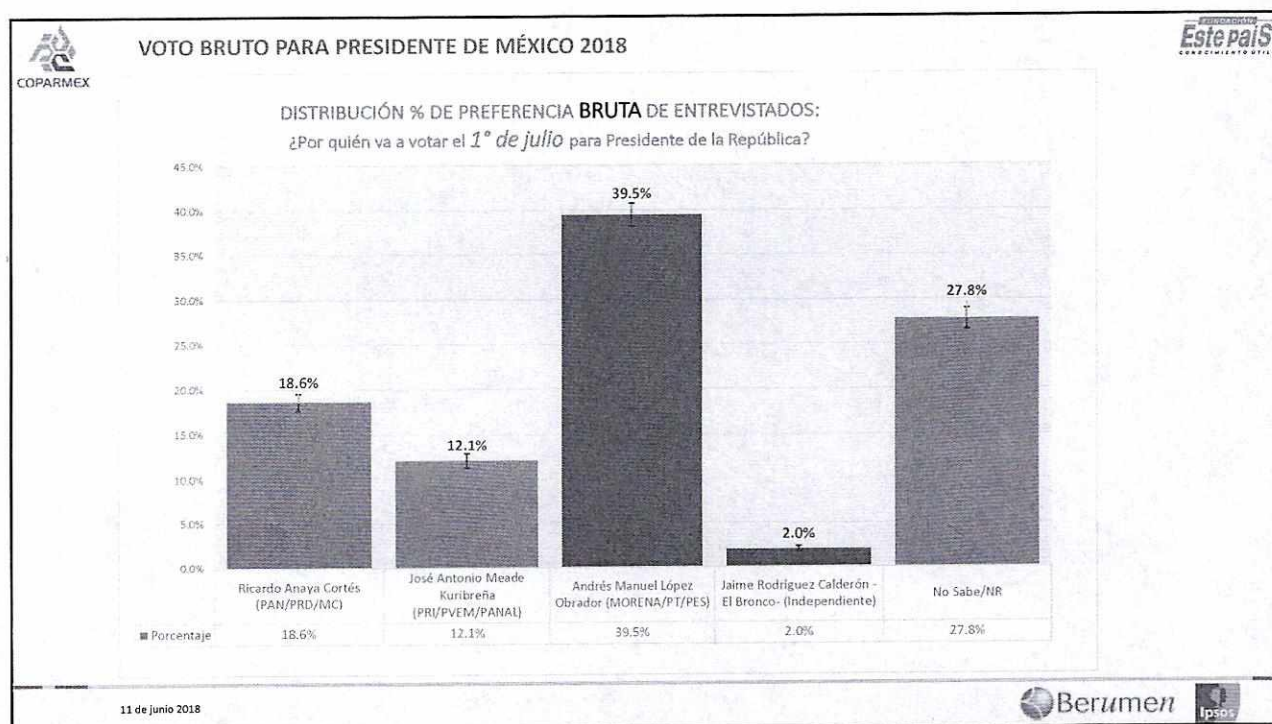
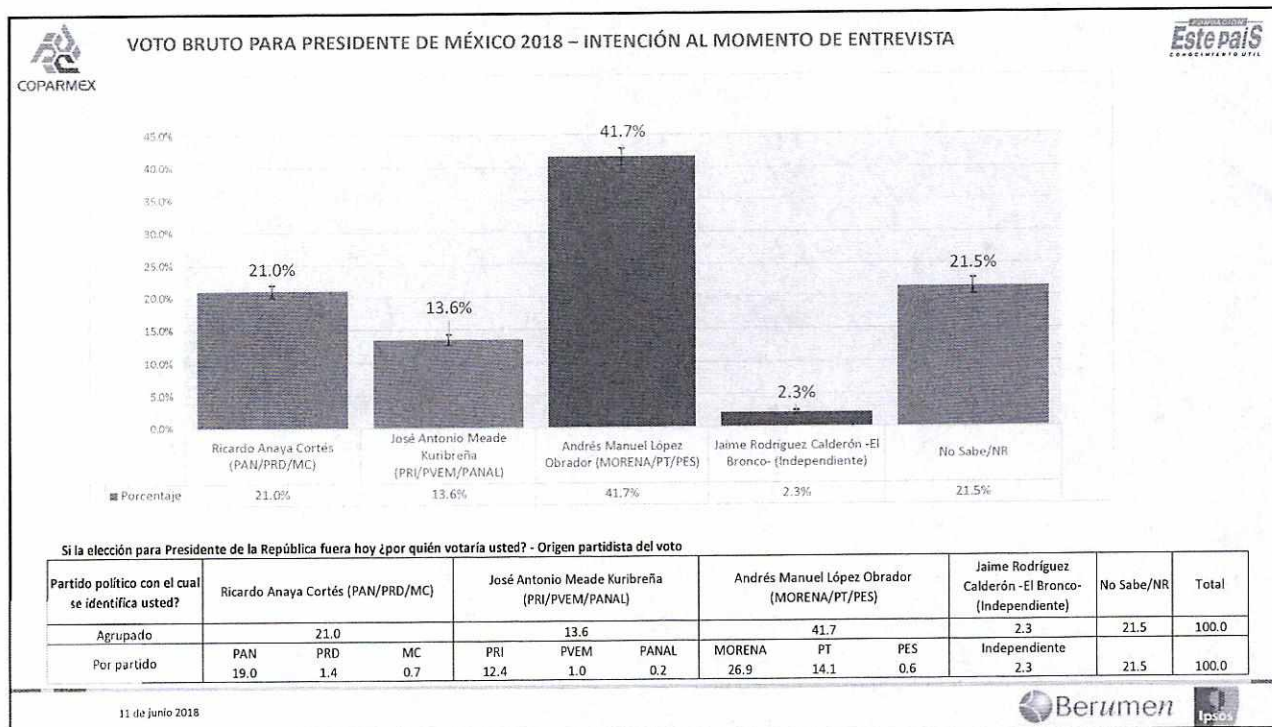
**ESTIMACIONES NACIONALES**

**"Not everything that can be counted counts, and not everything that counts can be counted."**

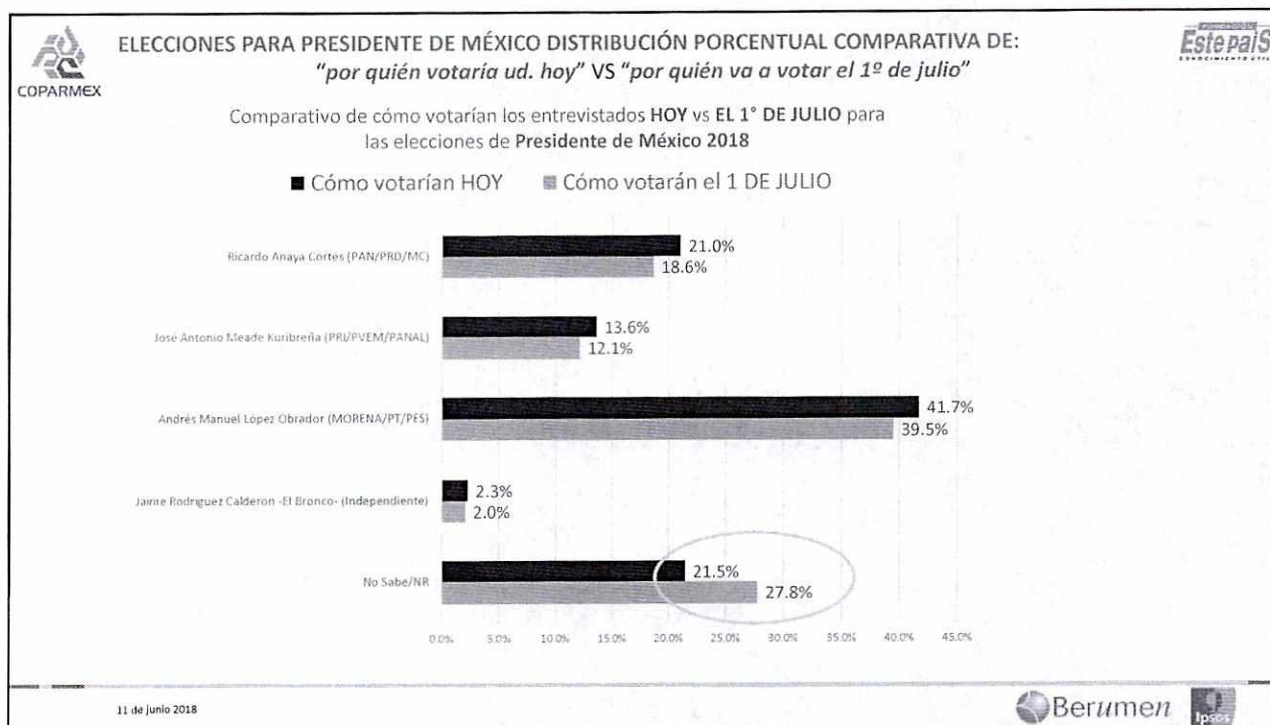
**--Albert Einstein**

11 de junio 2018

**Berumen** **Ipsos**







**MIGRACIÓN DEL MOMENTO DE ENTREVISTA AL PRIMERO DE JULIO DE 2018**

Por quién va a votar el primero de julio para Presidente de la República

Intención de voto al momento de la entrevista	Ricardo Anaya Cortés	José Antonio Meade Kuribreña	Andrés Manuel López Obrador	Jaime Rodríguez Calderón -El Bronco-	No Sabe	Total
Ricardo Anaya Cortés	83.7%	1.8%	3.3%	.2%	11.0%	100.0%
José Antonio Meade Kuribreña	2.6%	83.7%	2.8%	.3%	10.5%	100.0%
Andrés Manuel López Obrador	.7%	.4%	89.8%	.4%	8.7%	100.0%
Jaime Rodríguez Calderón - El Bronco-	1.0%	1.2%	3.8%	74.5%	19.4%	100.0%
No sabe / NR	1.6%	1.4%	4.1%	.5%	92.4%	100.0%

11 de junio 2018

Berumen Ipsos




# INTENCIÓN DE VOTO SI HOY FUERAN LAS ELECCIONES SEGÚN AFINIDAD PARTIDISTA



## Si la elección para Presidente de la República fuera hoy ¿por quién votaría usted? - Según afinidad partidista

Partido político con el cual se identifica usted?	Ricardo Anaya Cortés (PAN/PRD/MC)	José Antonio Meade Kuribreña (PRI/PVEM/PANAL)	Andrés Manuel López Obrador (MORENA/PT/PES)	Jaime Rodríguez Calderón -El Bronco- (Independiente)	No Sabe/NR	Total
PAN	79.0	2.3	9.7	0.9	8.2	100.0
PRI	5.7	69.1	11.2	1.3	12.8	100.0
PRD	35.3	5.3	36.5	1.0	21.8	100.0
MORENA	2.0	0.8	90.8	0.4	6.0	100.0
Otros Partido	18.2	10.3	47.8	11.4	12.3	100.0
Ninguno	12.2	4.7	34.8	4.3	44.0	100.0
No sabe	6.1	3.6	15.1	0.9	74.3	100.0
Total	21.0	13.6	41.7	2.3	21.5	100.0



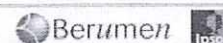
# INTENCIÓN DE VOTO PARA EL PRIMERO DE JULIO SEGÚN AFINIDAD PARTIDISTA



## Por quién va a votar el primero de julio para Presidente de la República - Según afinidad partidista

Partido político con el cual se identifica usted?	Ricardo Anaya Cortés (PAN/PRD/MC)	José Antonio Meade Kuribreña (PRI/PVEM/PANAL)	Andrés Manuel López Obrador (MORENA/PT/PES)	Jaime Rodríguez Calderón -El Bronco- (Independiente)	No Sabe/NR	Total
PAN	74.0	2.1	9.2	0.8	13.9	100.0
PRI	4.2	62.5	10.2	1.2	21.8	100.0
PRD	28.8	5.2	34.3	1.1	30.6	100.0
MORENA	1.4	0.7	89.0	0.4	8.5	100.0
Otros Partidos	14.3	8.8	43.9	11.6	21.4	100.0
Ninguno	9.5	3.5	30.2	3.2	53.7	100.0
No sabe	5.0	3.3	13.0	1.1	77.7	100.0
Total	18.6	12.1	39.5	2.0	27.8	100.0

11 de junio 2018






## COMPOSICIÓN DE LA CÁMARA DE DIPUTADOS



Estimación del número total de diputados	Estimación Puntual	Limite inferior 95%	Limite superior 95%
PAN	125	115	134
PRI	94	85	103
PRD	24	20	29
Partido Verde (PVEM)	13	10	16
Partido del Trabajo (PT)	22	18	27
Movimiento Ciudadano (MC)	17	14	21
Partido Nueva Alianza (PANAL)	5	4	8
Movimiento de Regeneración Nacional (MORENA)	191	180	203
Partido Encuentro Social (PES)	6	4	8
Partido Socialdemócrata (PSD) No registrado	1	1	3
Partido Humanista (PH) No Registrado	2	1	3
	500	NA	NA

11 de junio 2018




## COMPOSICIÓN DE LA CÁMARA DE SENADORES



Estimación del número de senadores por partido	Estimación Puntual	Limite inferior 95%	Limite superior 95%
PAN	40	39	41
PRI	22	21	23
PRD	2	1	2
Partido Verde (PVEM)	1	1	1
Partido del Trabajo (PT)	1	1	2
Movimiento Ciudadano (MC)	1	1	1
Partido Nueva Alianza (PANAL)	1	1	1
Movimiento de Regeneración Nacional (MORENA)	60	59	62
Partido Encuentro Social (PES)	0	0	0
Partido Socialdemócrata (PSD) No Registrado	0	0	0
Partido Humanista (PH) No registrado	0	0	0
	128	NA	NA

11 de junio 2018

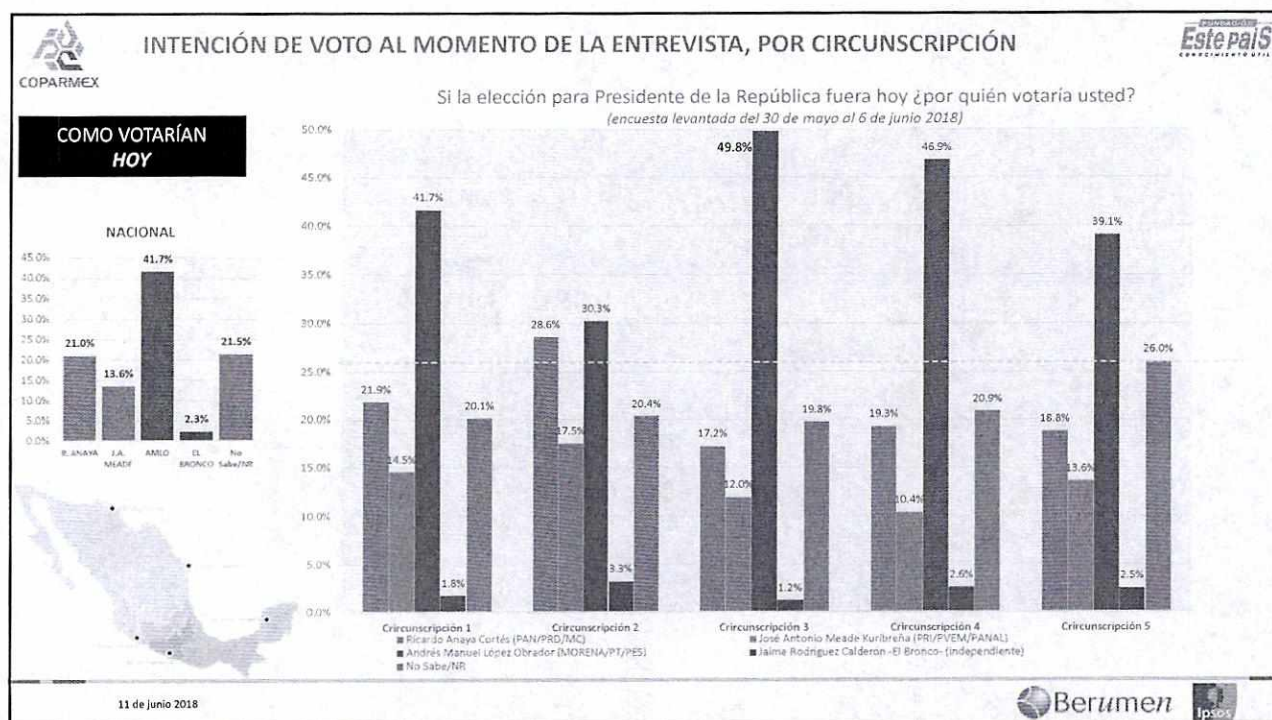




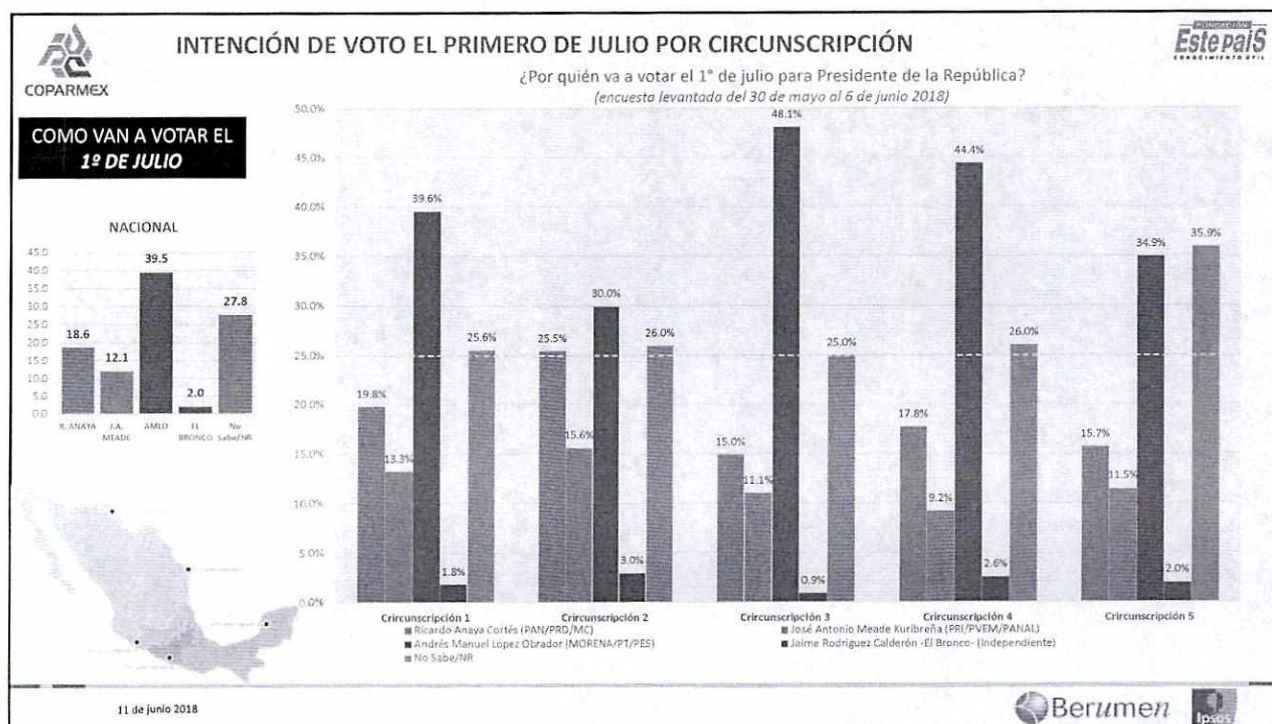
# ESTIMACIONES DESAGREGADAS

## RESULTADOS POR CIRCUNSCRIPCION

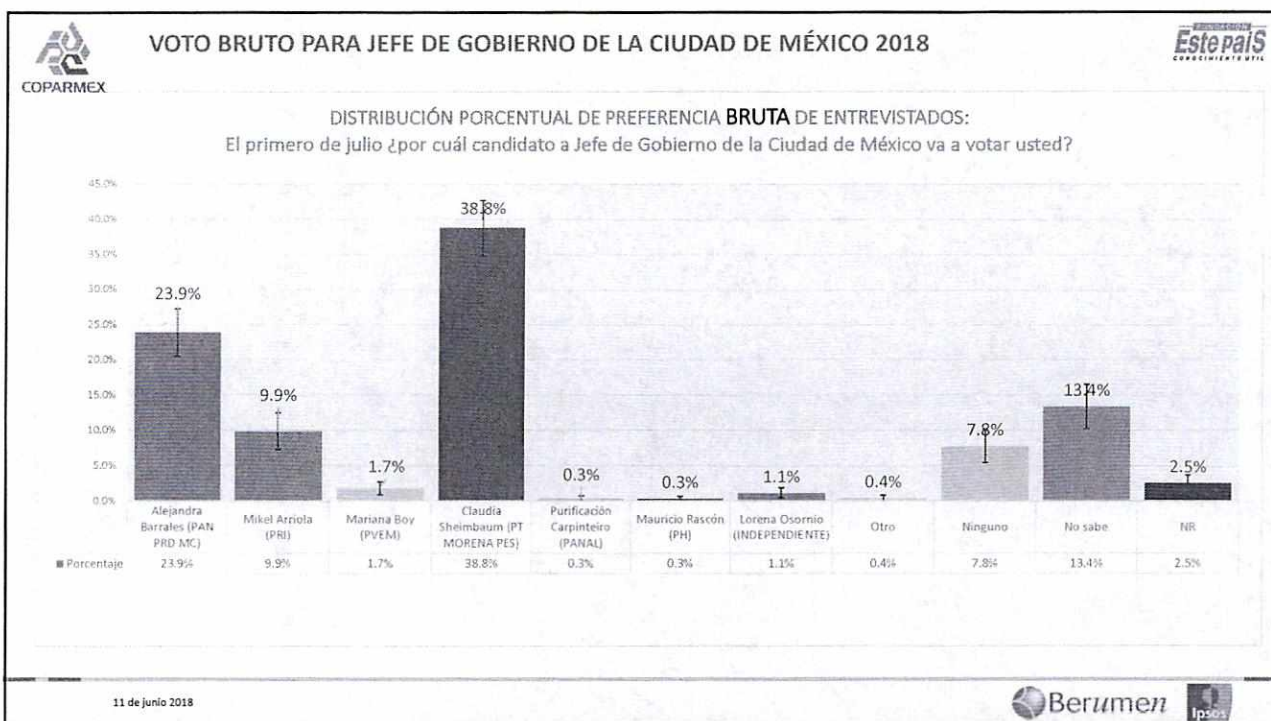
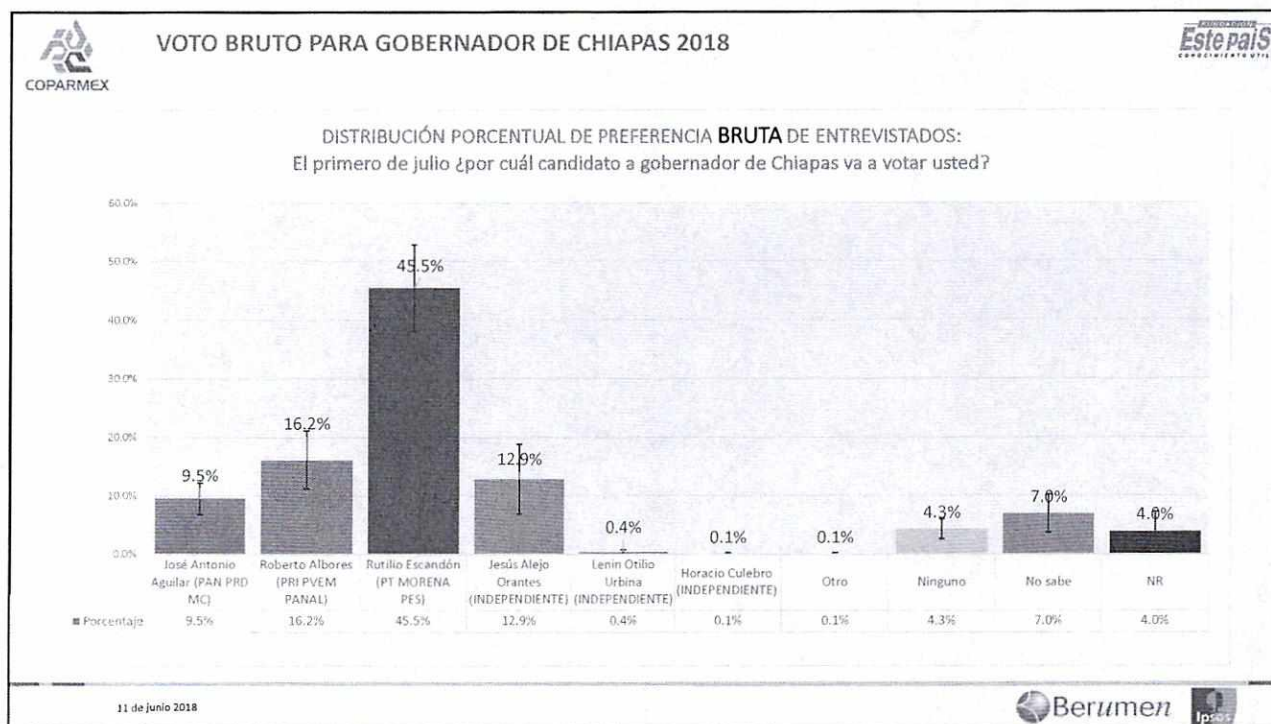
Berumen Ipsos







# ESTIMACIONES PARA GOBERNADORES Y JEFE DE GOBIERNO



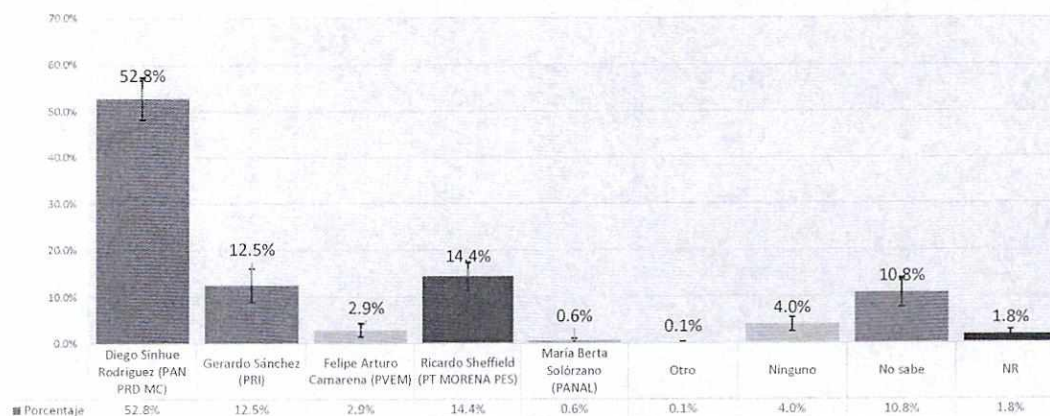




## VOTO BRUTO PARA GOBERNADOR DE GUANAJUATO 2018



DISTRIBUCIÓN PORCENTUAL DE PREFERENCIA **BRUTA** DE ENTREVISTADOS:  
El primero de julio ¿por cuál candidato a gobernador de Guanajuato va a votar usted?



11 de junio 2018

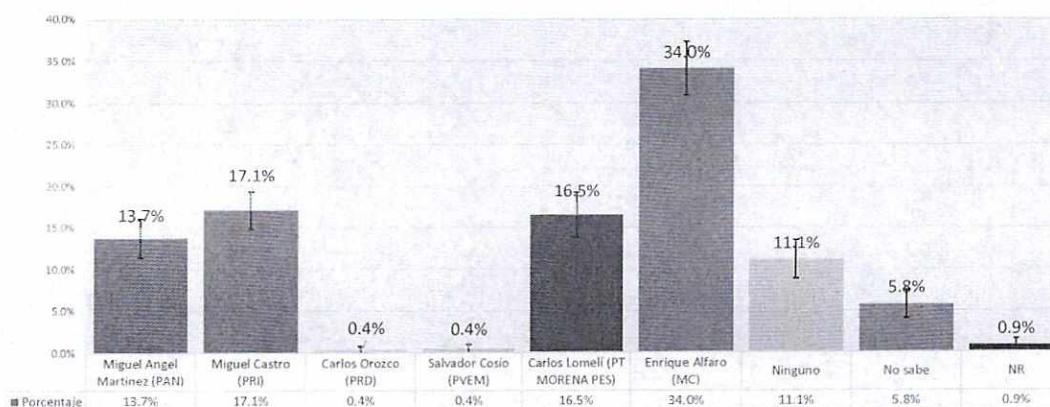
Berumen



## VOTO BRUTO PARA GOBERNADOR DE JALISCO 2018



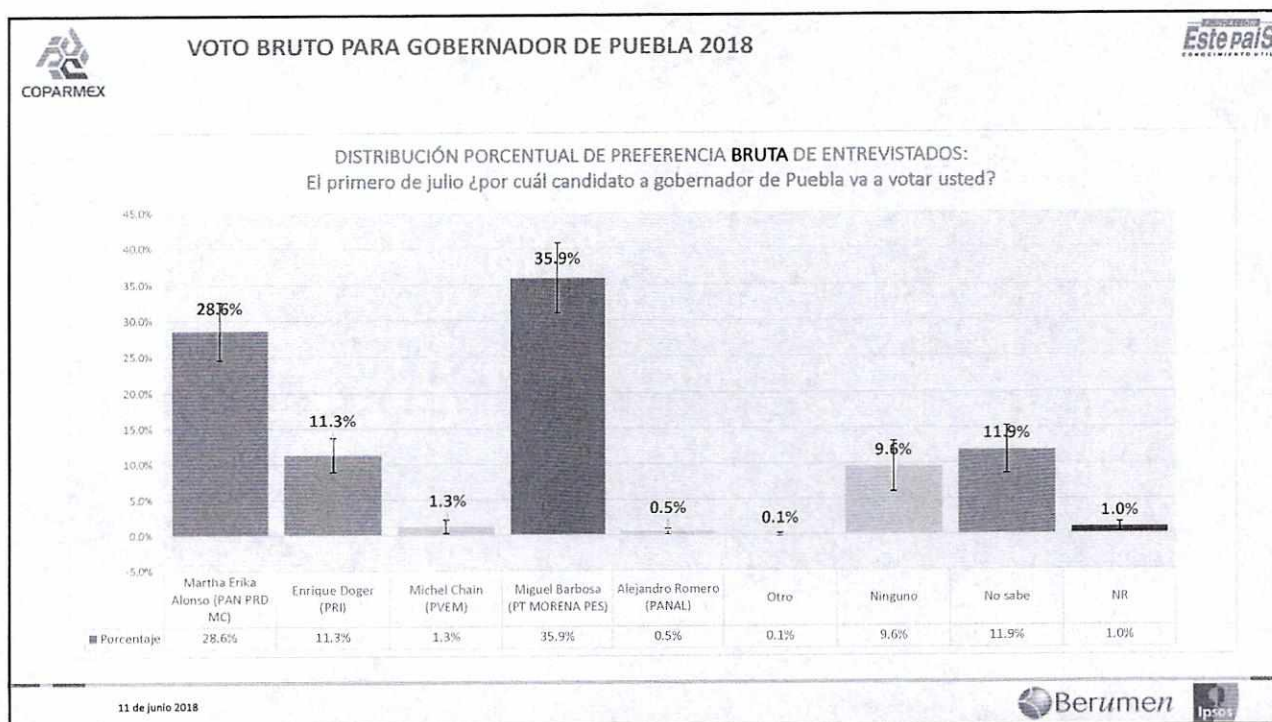
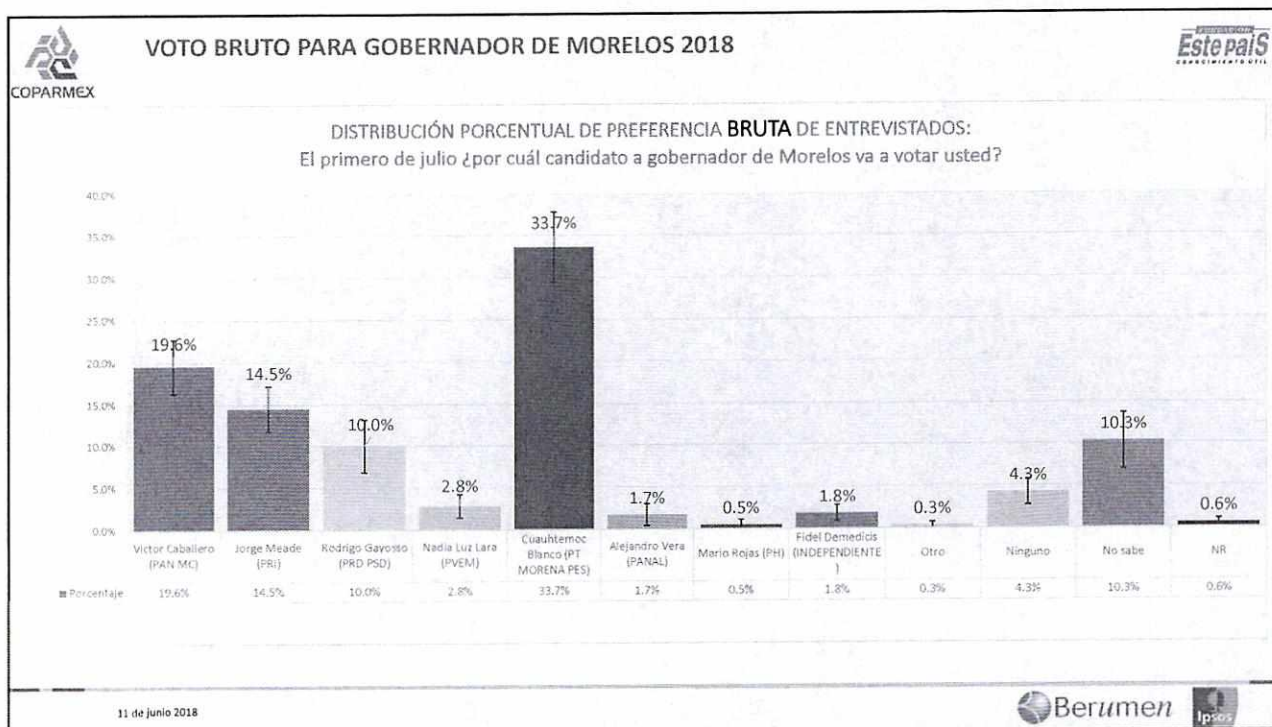
DISTRIBUCIÓN PORCENTUAL DE PREFERENCIA **BRUTA** DE ENTREVISTADOS:  
El primero de julio ¿por cuál candidato a gobernador de Jalisco va a votar usted?



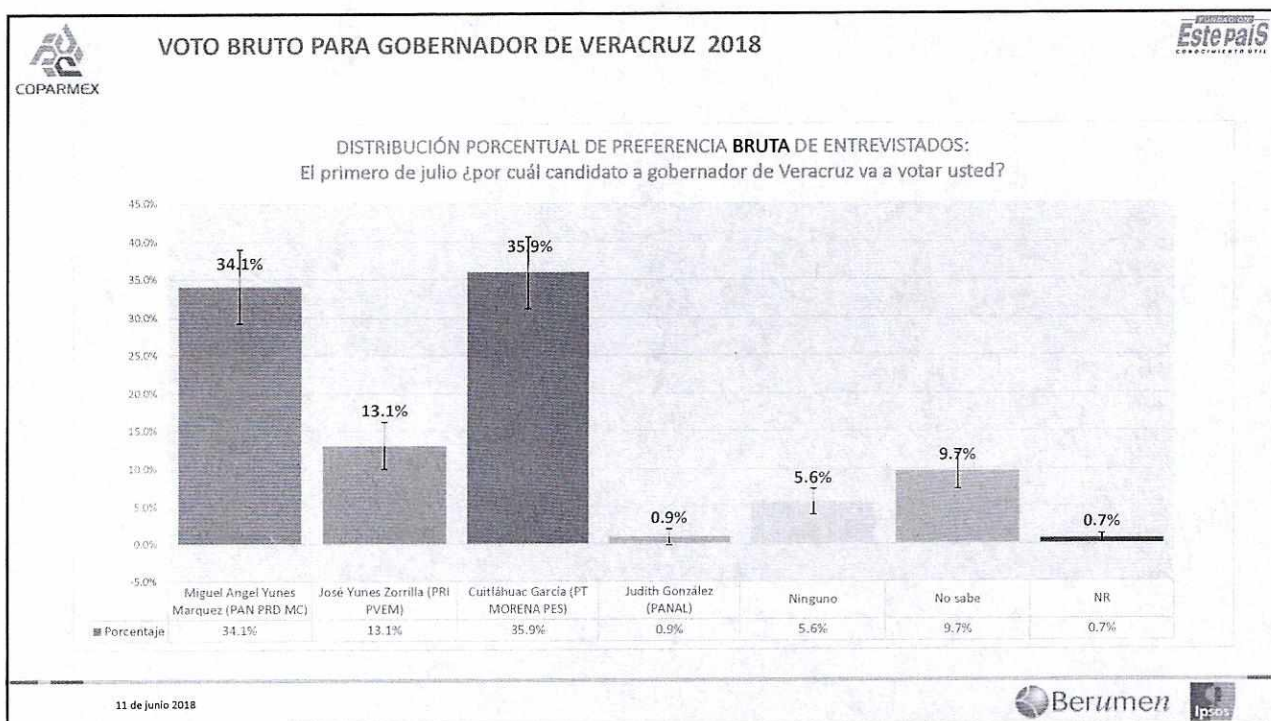
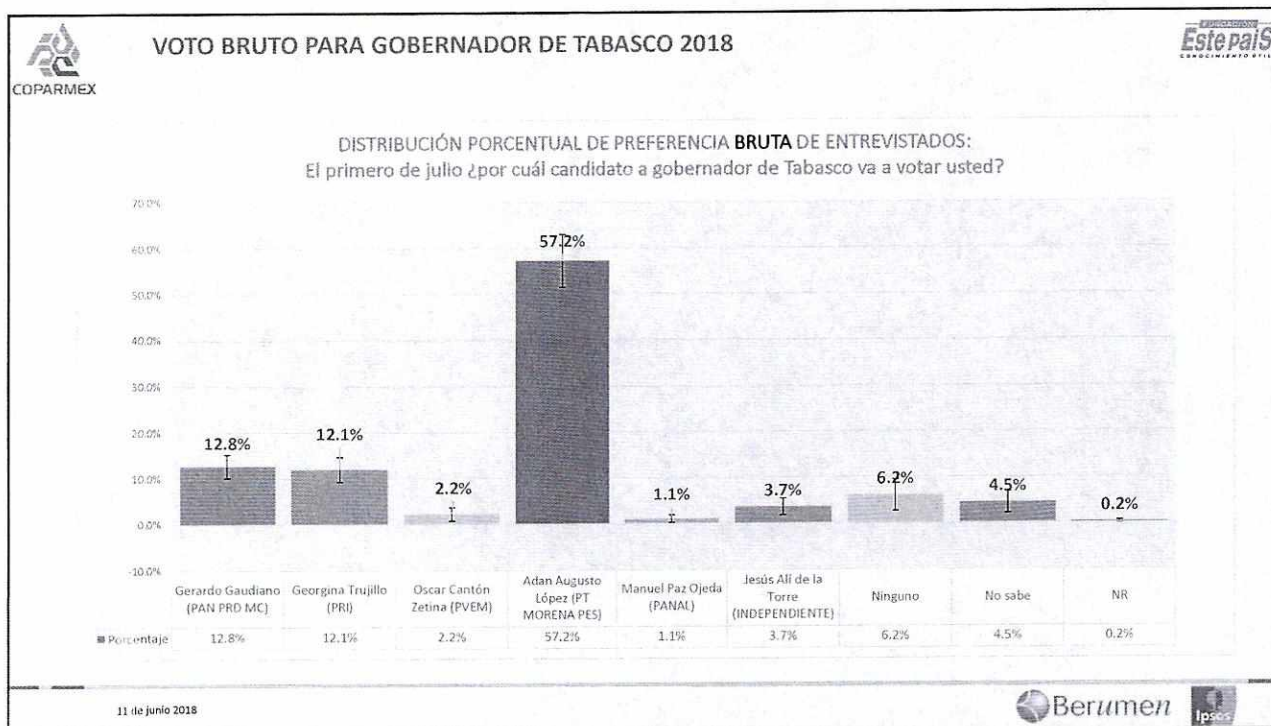
11 de junio 2018

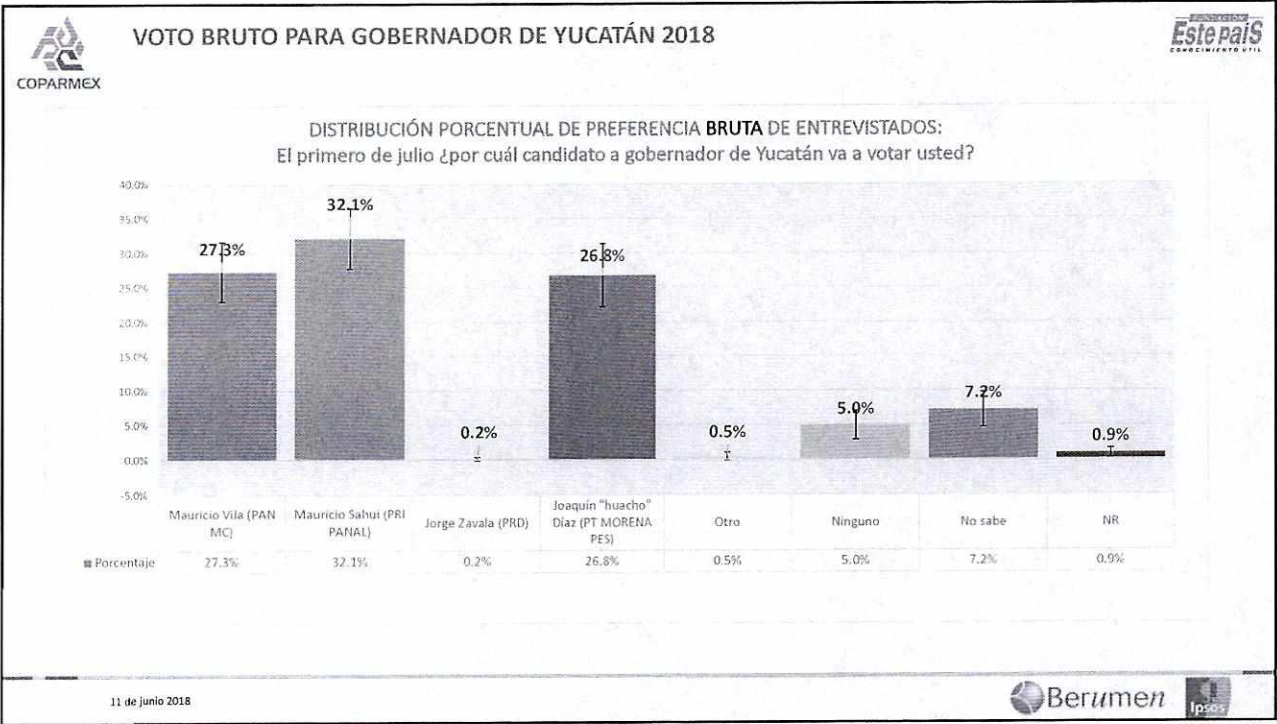
Berumen















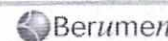
## DISEÑO Y SELECCIÓN DE MUESTRA



Del total de secciones electorales (SE's) en la lista nominal se seleccionaron las siguientes:

- Una muestra a nivel **nacional** de **750 SE's**, afijadas de manera proporcional en **150 SE's** en cada una de las **5** circunscripciones, seleccionadas con probabilidad proporcional a su lista nominal, estableciendo una meta en campo de levantar alrededor de **11** entrevistas completas por **SE** en muestra para obtener alrededor de **7,500** entrevistas completas.
- Muestra a nivel **estatal para Gobernador (9 Entidades Federativas)** con **80 SE's** para obtener alrededor de **11** entrevistas completas por **SE**. Para ello se complementó el número de **SE's** que resultaron seleccionadas entre las **150 SE's** de la muestra por circunscripción, hasta completar **80 SE's**, por entidad de interés.
- Dentro de cada **SE** en muestra se seleccionaron **3** manzanas con probabilidad proporcional a su lista nominal, y una muestra fija de **7 viviendas particulares aparentemente ocupadas** en cada manzana, obteniendo así una muestra de alrededor de **21** viviendas en cada sección electoral, para con el excedente compensar la no-respuesta esperada.

11 de junio 2018



## LEVANTAMIENTO EN CAMPO



El equipo de levantamiento en campo se estructuró de la siguiente manera:

- El levantamiento se llevó a cabo con **tabletas** que contaban con transmisión vía 3G/4G y WiFi y con las aplicaciones de levantamiento preinstaladas.
- Todo el personal recibió la misma capacitación de acuerdo a su designación (encuestador / supervisor / auditor / mesa de ayuda).
- La estructura de los equipos de levantamiento en campo se conformaron con: **1 supervisor** por cada **4 encuestadores**. Adicional a ello en **campo** hubo **1 auditor** por cada **8 supervisores**.
- En oficinas centrales de **Berumen** se instaló una **mesa de ayuda** con personal de ambas empresas, que dieron seguimiento remoto a la información transmitida por cada tableta. El equipo consistió en **12** personas que estuvieron en constante contacto con auditores, supervisores y encuestadores de las 8:00 a 20:00 horas.
- La mesa de ayuda recibió datos de las entrevistas, audios y ubicación vía GPS (donde exista señal y triangulación adecuada) para dar seguimiento puntual durante todo el operativo de campo.
- Se ocuparon **dos** equipos de procesamiento (1 por empresa) y un consultor externo para realizar cortes cada **2** horas y validar la integridad de los datos recibidos, reportando cualquier tipo de anomalías durante el operativo.

11 de junio 2018





## RESULTADOS AL CONCLUIR EL TRABAJO DE CAMPO



- Como resultado del trabajo de campo se visitaron un total de **25,584** domicilios
- En ellos se encontraron **1,344** domicilios desocupados o que no eran viviendas
- Hubo una negativa a responder en **10,115** viviendas ocupadas, lo que da una tasa de no respuesta del **41.7%**.
- Se logró contactar a algún informante en **14,125** viviendas y se obtuvieron un total de **13,317** entrevistas completas,
- Con lo anterior la tasa de no-respuesta al nivel del informante fue del **5.7%**.

11 de junio 2018



## PROCESAMIENTO Y ESTIMACIONES



- Se consolidó una base de datos final válida y consistente
- La distribución por grupos de edad y sexo de lista nominal se contrastó con la obtenida en las entrevistas completas derivando de ello factores de ajuste para cada grupo de edad y sexo.
- No se realizó ajuste por no respuesta.
- Las muestras a nivel de entidad federativa son autoponderadas.
- Las muestras por circunscripción obtenidas de las **150** secciones electorales son autoponderadas en cada circunscripción.
- Las estimaciones de intención de voto se presentan en su forma "bruta", para dejar en libertad a distintos investigadores en su tratamiento de la no-respuesta en estas preguntas.

11 de junio 2018

