

Orientação de Avaliação

Trabalho Interdisciplinar – Aplicações Web

DADOS GERAIS

Projeto	MatchPoint – Plataforma de criação de grupos esportivos
Aluno	Arthur Torres
Título do Artefato	Página “Meus grupos”
Descrição	Esta aplicação web permite aos usuários visualizar e gerenciar grupos esportivos existentes. A página inicial exibe os grupos criados, permitindo que o usuário delete grupos conforme necessário.
Link alternativo na Internet (URL)	https://github.com/tutorres/Sprint-3

APRESENTAÇÃO DAS PRINCIPAIS TELAS

Exemplos reais das principais telas utilizadas durante o uso da funcionalidade entregues.

Figura 1 – Sem grupos no JSON

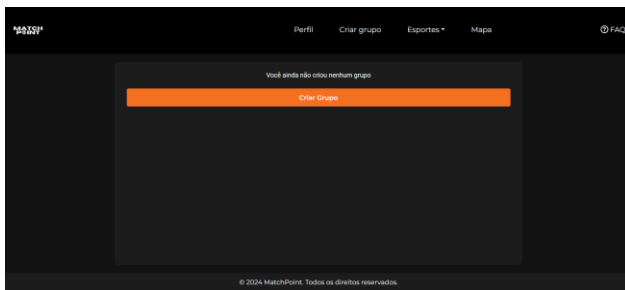









Figura 2 – 4 grupos no JSON

Figura 3 – Grupo 4 deletado

	<div><div><h3>Calouros de CC</h3><p>22/05/2024 10:30</p><p>Quadra 3</p><p>Futebol</p><div>EDITAR</div><div>DELETAR</div></div><div><h3>Volei Matinal</h3><p>22/05/2024 10:30</p><p>Quadra 3</p><p>Volei</p><div>EDITAR</div><div>DELETAR</div></div><div><h3>Grupo 3</h3><p>23/05/2024 14:00</p><p>Quadra 2</p><p>Basquete</p><div>EDITAR</div><div>DELETAR</div></div><div><h3>Grupo 4</h3><p>24/05/2024 16:00</p><p>Quadra 4</p><p>Basquete</p><div>EDITAR</div><div>DELETAR</div></div></div>	<div><div><h3>Calouros de CC</h3><p>22/05/2024 10:30</p><p>Quadra 3</p><p>Futebol</p><div>EDITAR</div><div>DELETAR</div></div><div><h3>Volei Matinal</h3><p>22/05/2024 10:30</p><p>Quadra 3</p><p>Volei</p><div>EDITAR</div><div>DELETAR</div></div><div><h3>Grupo 3</h3><p>23/05/2024 14:00</p><p>Quadra 2</p><p>Basquete</p><div>EDITAR</div><div>DELETAR</div></div></div>
--	--	--

ORIENTAÇÃO DE TESTES DA AVALIAÇÃO:

Cenários de teste e passos a serem realizados para avaliar a entrega.

#	Cenário	Pré-Condições	Ações	Resultados Esperados
1	Visualização de Grupos	<ul style="list-style-type: none">Nenhum grupo no JSON	1. Acessar a página inicial da aplicação.	<ul style="list-style-type: none">1. A mensagem "Você ainda não criou nenhum grupo" é exibida. E o botão "Criar Grupo" é exibido, futuramente este redirecionará para a página de criação.
2	Visualização de Grupos	<ul style="list-style-type: none">Quatro grupos no JSON	1. 1. Acessar a página inicial da aplicação.	<ul style="list-style-type: none">1. Quatro grupos são exibidos.
3	Exclusão de Grupo	<ul style="list-style-type: none">Quatro grupos no JSON	1. Clicar no botão "Deletar" em um dos grupos listados.2. Confirmar a exclusão.	<ul style="list-style-type: none">1. O grupo é removido da lista de grupos.
4	Exclusão de Grupo	<ul style="list-style-type: none">Três grupos no JSON, após a remoção do quarto grupo.	1. 1. Verificar que três grupos estão listados.2. Tentar acessar o grupo excluído.	<ul style="list-style-type: none">1. A página exibe apenas os três grupos restantes sem erros.