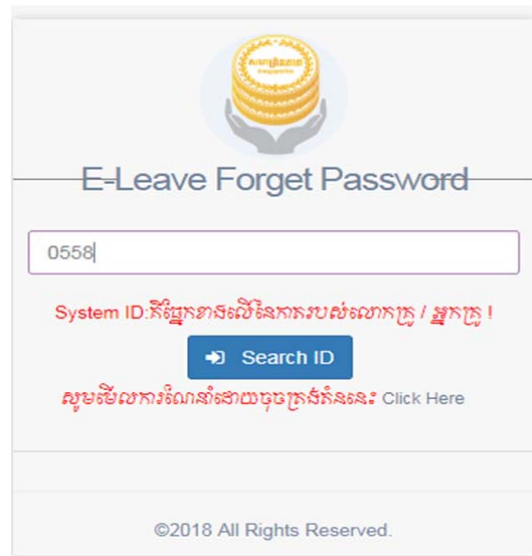



## របៀបស្នើសុំលេខសម្គាល់ថ្មី

### 1. របៀបបំពេញលេខកាតសម្គាល់ខ្លួន (System ID)

- ដោយលេខកាតសម្គាល់របស់លោកគ្រូ-អ្នកគ្រូគឺជាស្ថិតនៅផ្នែកខាងលើនៃកាតដែលមានចំនួនបួនខ្ទង់ដូចខាងរូបខាងក្រោម៖



  
**E-Leave Forget Password**

0558

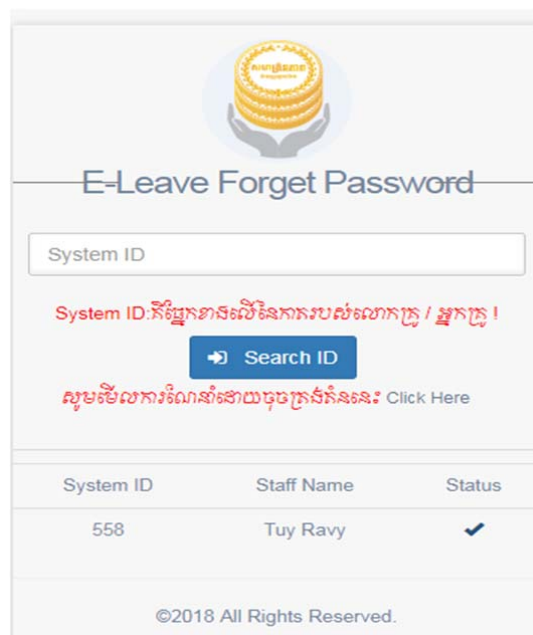
System ID: គឺជាលេខនៅលើកាតរបស់លោកគ្រូ / អ្នកគ្រូ !


➔ Search ID

សូមមើលការណែនាំនាយចុចត្រង់នេះ: [Click Here](#)

©2018 All Rights Reserved.

- ក្រោយពីបានបំពេញលេខកាតសម្គាល់ខ្លួនរួចរាល់សូមចុចប៊ូតុង “Search ID” សូមមើលរូបខាងក្រោម៖



  
**E-Leave Forget Password**

System ID


System ID: គឺជាលេខនៅលើកាតរបស់លោកគ្រូ / អ្នកគ្រូ !

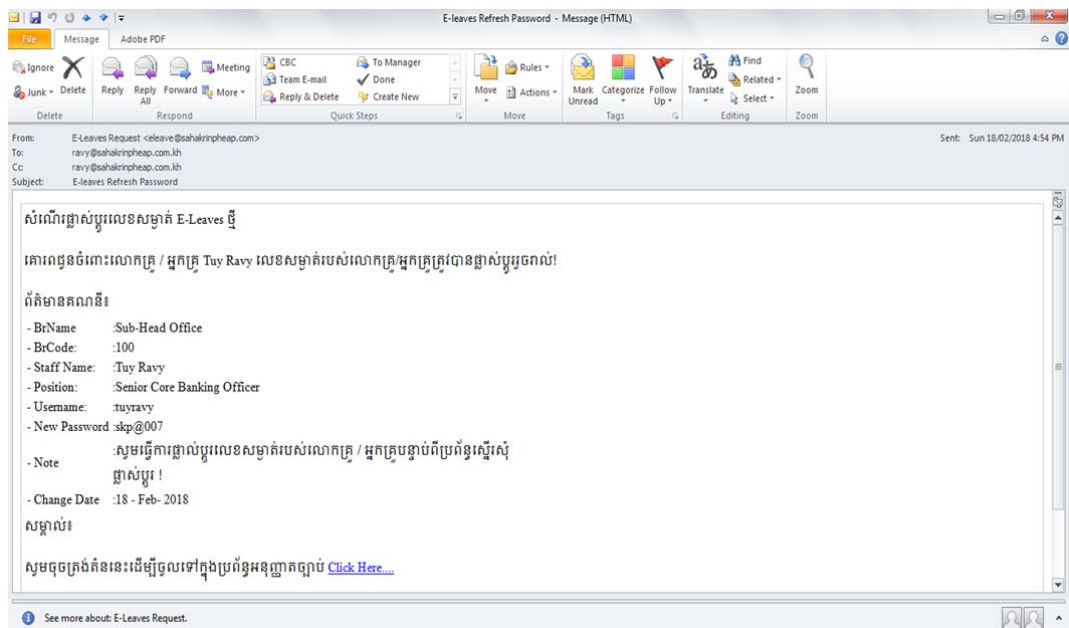
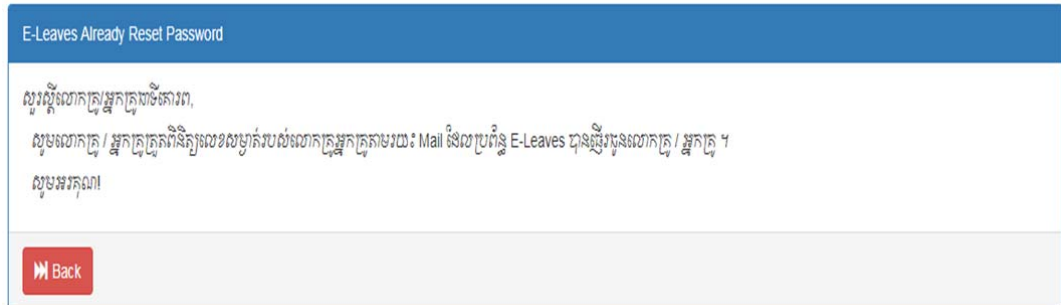
➔ Search ID

សូមមើលការណែនាំនាយចុចត្រង់នេះ: [Click Here](#)

System ID	Staff Name	Status
558	Tuy Ravy	✓

©2018 All Rights Reserved.

- បន្ទាប់មកចុចលើសញ្ញា  ប្រព័ន្ធនឹងធ្វើការផ្ទេរលេខសម្ងាត់ថ្មីរបស់លោកគ្រូ-អ្នកគ្រូតាមរយៈ Mail របស់ Sahakrinpheap MFI PLC ដូចរូបខាងក្រោម៖



ប្រសិនបើលោកគ្រូ-អ្នកគ្រូមានចម្ងល់ និងបញ្ហាសូមធ្វើការទាក់ទងមកផ្នែកខ្ញុំបានតាមរយៈលេខទូរស័ព្ទដូចខាងក្រោម៖

- លោកគ្រូ ឡុយ រ៉ាវី ៖ ០៩៦ ២៣១ ៣៣៣៣
- លោកគ្រូ អំ ប្រុស ៖ ០១០ ៣៣៣ ៧១២

សូមអរគុណ!