

Das System	Baukästen	Einzelelemente	Aktuelles + Infos	Kontakt	onlineSHOP
------------	-----------	----------------	-------------------	---------	------------

Das System > Einzelelemente > **Zusatzelemente**

Zusatzelemente

[Preise der Rollo Quick Zusatzelemente >>](#)



[Druckversion](#) | [E-Mail](#) | [Home](#)

Letzte Änderung:
10.01.2015 14:52:23


Admin

Z1 - großer Endteller




11 x 11 cm große Mulde für viele, viele Murmeln

Z2 - Zufallsverteiler




Einbau unter **4.** oder **Z4.** Schienen nach 2 Seiten mit Gefälle. Fallende Kugeln verteilen sich zufällig nach rechts oder links - d.h. mit nur einem Startpunkt sind so zwei verschiedene Laufstrecken möglich.

Z3 - verstellbare Kurve




Drehbares Innenteil - ermöglicht variable Richtungsänderungen -speziell für grosse Kugelbahnanlagen

Z4 - halbe Bauhöhe




Spart Bauhöhe - vielseitig einsetzbar z.B. für **2.** / **5.** / **12.** / **Z2** / **Z5** / **Z7**

Z5 - Wirbeltopf




... der Überholstein - durch speziellen Ausbohrung und seitlichen Zulauf drehen sich die Kugeln im Stein und fallen dann durch. Kugeln unterschiedlichen Durchmessers und Gewichts können sich hiergegenseitig überholen - einzusetzen über **2.** / **5.** / **12.** / **Z2** / **Z7** - spannend ...

Z6 - 4-Loch-Turm




Mittelverteiler speziell für große Anlagen.
Bahnzuführung von 4 Startpunkten möglich. Kugeln fallen durch
Einsetzbar über **2.** / **5.** / **12.** / **Z2** / **Z7**

Z7 - Tunnel + Fallturm



... sitzt verschiebbar auf Schienen - Lochbohrung von oben.
Durch Aufsetzen von **4.** oder **Z4** ist auch eine diagonale Bahnzuführung möglich. Durchfallende Kugeln können auf unten durchlaufende treffen - spannendes Koordinationsspiel. Einsetzbar auch als Unterbau für kleine Türme direkt auf der Schiene. Sitzt er auf einem anderen Baustein kann auch noch eine Schiene durchgeführt werden - Sprungschancenmöglichkeit!

Z8 - Tunnel + Brücke



... sitzt verschiebbar auf Schienen - Funktion wie **2.** mit Tunnel.
Einsetzbar auch als Unterbau für kleine Türme direkt auf der Schiene (spart dadurch Höhensteine) - kann auch auf anderen Baustein gesetzt werden.

Z9 - Tunnel + Kurve



Sitzt verschiebbar auf Schienen-Funktion wie **3.** mit Tunnel.
Einsetzbar auch als Unterbau für kleine Türme direkt auf der Schiene (spart dadurch Höhensteine) - kann auch auf anderen Baustein gesetzt werden.

Z10 - Klangkurve



Variables Musikeil. Funktion wie normaler Baustein **3.** jedoch mit Klangglocke
(im Baukasten JUNIOR enthalten)

Z11 - Weiche rechts/links



Funktion wie **11.** - aber Zulauf von rechts und links -d.h. Zusammenführung von zwei Bahnen in eine,
oder - entgegengesetzt eingebaut wird daraus ein spannender Zufallsverteiler.

Z12 - Startturm + Fuß



Kippsicherer Startturm aus dem JUNIOR-Kasten.
Ein fest verleimter Block aus 6.6.1. wird auf eine 11 x 11 cm große Grundplatte mit Zapfen gesteckt. Bei
allen Kugelbahnaufbauten einsetzbar - Höhe 18 cm.

[Preise der Rollo Quick Zusatzelemente >>](#)

www.rolloquick.de