

karma 安裝

2019年8月5日 下午 02:29

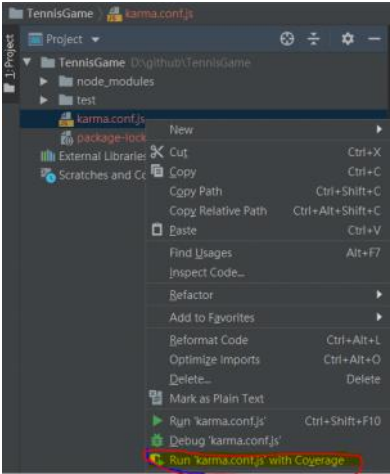
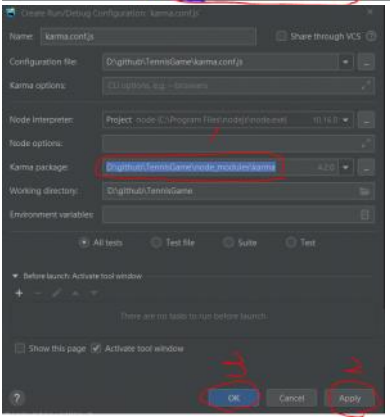
<https://www.jetbrains.com/help/webstorm/running-unit-tests-on-karma.html>

or

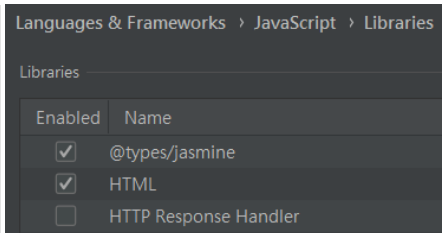
<https://blog.jetbrains.com/webstorm/2013/10/running-javascript-tests-with-karma-in-webstorm-7/>

Or

<https://www.jianshu.com/p/a7ffb564734e>

產出基本的package.json	npm init --yes
registry	npm get registry
karma-cli用來簡化karma的呼叫	npm install karma-cli -g
Installing Karma	npm install karma --save-dev
plugins	npm install karma-jasmine --save-dev npm install karma-chrome-launcher --save-dev npm install jasmine-core --save-dev
Generating a Karma configuration file	karma init 1. 測試框架：jasmine 2. 是否新增Require.js外掛：no 3. 選擇瀏覽器：Chromeheadless 4. 測試檔案路徑設定：'test/**/*.Spec.js' 5. 在測試檔案路徑下：無 6. 是否允許Karma監測檔案，yes表示當測試路徑下的檔案變化時，Karma會自動測試：no
karma.conf.js	files:['test/**/*.Spec.js' // 單元測試檔案路徑],
Running tests	 
讓IDE認識語法	npm i @types/jasmine

讓IDE語法自動補全



此外對於常用的 `expect()` · WebStorm 也沒提供 template [在WebStorm自訂Jasmine Live Template](#)