

eman ta zabal zazu



Universidad
del País Vasco

Euskal Herriko
Unibertsitatea

GIPUZKOAKO
INGENIARITZA
ESKOLA
ESCUELA
DE INGENIERÍA
DE GIPUZKOA

OROTIDAZKIRAKO APLIKAZIOA

APLICATIVO PARA LA MEMORIA ACADÉMICA

2019-12-12

1. **NON dago aplikazioa?**
EHUtik kanpo bagaude, VPN beharrezkoa
2. **Nabigatzailea**
Explorer EZ
3. **Erabiltzailea**
UPV/EHUko posta korporatiboa (ldap-a EZ)
4. **Funtzionalitateak:**
 - Hizkuntzak (EU eta ES)
 - Erraztasunak
 - Erregistroa bilatu, aldatu, ezabatu, sortu
 - Datuak automatikoki erauzteko aukera word dokumentu modura
5. **Etengabe irekia. Data garrantzitsuak gogoan izan**

1. **¿Dónde se encuentra la aplicación?**
Fuera de la UPV/EHU, necesaria conexión vía VPN
2. **Navegador**
Explorer NO
3. **Usuario/usuario:**
Correo corporativo UPV/EHU (NO ldap)
4. **Funcionalidades:**
 - Idiomas (EU y ES)
 - Facilidades
 - Búsqueda, modificación, borrado, creación de registros
 - Posibilidad de extracción automática de datos a un documento word
5. **Abierta continuamente. Atención a fechas importantes**

- Sarean, helbide honetan:

- En la siguiente dirección:

www.gie.eus


- Esteka jarrita gure Eskolako webgunean, [intranet](#)etik sartuta
- UPV/EHUtik kanpo:
 - [VPN](#) bitartez konektatu behar

- Enlace en la página web de nuestra Escuela, por medio de la [intranet](#)
- Fuera de la UPV/EHU
 - conexión vía [VPN](#)

2. NABIGATZAILEA / NAVEGADOR

- **Kontuz! Explorer** nabigatzailearekin **EZ DABIL**
- Beste edozeinekin bai

- **Atención! NO FUNCIONA** con el navegador **Explorer**
- Sí con el resto de navegadores



- Login-a:
 - Posta elektronikoko korporatiboa:
xxx.xxxx@ehu.eus
 - Idap-a EZ
(intranetera sartzeko BAI)
- Login:
 - Correo electrónico corporativo:
✓ xxxx.xxxx@ehu.eus
 - Idap NO
(Para intranet SI)



- **Pasahitza:**
 - Sartzen garen lehenengo aldian “**secret**” erabiliko dugu
 - **Berehala aldatzeko** eskatuko zaigu
 - ✓ Bide batez, gure erabiltzaile-datuak ondo dauden ziurtatuko dugu
- **Clave:**
 - La primera vez que entremos, usaremos la clave “**secret**”
 - Se nos pedirá **cambiarla al momento**
 - ✓ Aprovecharemos para revisar los datos de usuario/a

4. FUNTZIONALITATEAK/FUNCIONALIDADES: HIZKUNTZAK / IDIOMAS

- Norberak nahi duen hizkuntza aukeratuko du aplikazioan:
 - ✓ EU edo ES

- Cada cual elegirá el idioma que desee para la aplicación:
 - ✓ EU o ES

✓ Eu | Es 09:50:13 | Izaskun ⚙ | Logout

Gipuzkoako Ingeniaritza Eskola

Universidad del País Vasco Euskal Herriko Unibertsitatea

Administratzailea

- Erabiltzaileak
- Partaideak
- Informazio teknikoa

Txostenak

- Word

Gipuzkoako Ingeniaritza Eskola

Ongi etorria Gipuzkoako Ingeniaritza Eskolako oroitidazkia sortzeko aplikaziora.

GIPUZKOAKO INGENIARITZA ESKOLA

URTEROKO OROITIDAZKIA

4. FUNTZIONALITATEAK/FUNCIONALIDADES: HIZKUNTZAK / IDIOMAS

■ Edukiak:

- Batzuk elebidunak izango dira
- Beste batzuk dagokien hizkuntzan. Adib.:
 - ✓ artikuluen izenburuak
 - ✓ Ikastaroen izenak
 - ✓ etab.
- Elebidun izan beharreko batzuk automatikoki eskainiko dira **zerrenda modura**
 - ✓ data, sailak

■ Contenidos:

- Algunos serán bilingües
- Otros serán en el idioma correspondiente. P.ej.:
 - ✓ títulos de los artículos
 - ✓ nombres de los cursos
 - ✓ etc.
- Algunos de los contenidos bilingües se ofrecerán automáticamente a modo de **lista desplegable**:
 - ✓ fecha, departamentos

4. FUNZIONALITATEAK/FUNCIONALIDADES: ERRAZTASUNA/FACILIDADES

- Sortu dugun erregistroaren egilea sartzeko, **pertsonen zerrenda** automatikoa agertuko zaigu izena idazten hasterakoan
 - Pertsonaren izena ez badago zerrendan, **tabuladorea** sakatuta izen **berria** sar daiteke
- **JCR** aldizkariak eta euren **ISBN**ak ere automatikoki agertuko zaizkigu
- Edukiren bat bi hizkuntzetan jartzeko agertzen bazaigu baina **itzuli nahi ez bada**, aplikazioak automatikoki kopiatuko du gauza bera beste hizkuntzan
- Cuando vayamos a introducir el nombre del **autor** del registro, se nos ofrecerá el **listado** automáticamente, al empezar a escribir el nombre
 - Si la persona no está en la lista, pulsando el **tabulador** se podrá crear el **nuevo** nombre
- También se listarán automáticamente las revistas **JCR** y sus **ISBNs**
- En caso de que nos aparezca un contenido para ponerlo en los dos idiomas y **no se quiera traducir**, la aplicación copiará automáticamente lo mismo en el otro idioma

4. FUNTZIONALITATEAK/FUNCIONALIDADES: ERREGISTROA BILATU, ALDATU, EZABATU, SORTU / BUSCAR, MODIFICAR, BORRAR, CREAR REGISTROS

✓ Eu | Es

23:19:21 | Izaskun ⚙️ | 🚪 Logout

Gipuzkoako Ingeniaritza Eskola



GIPUZKOAKO INGENIARITZA ESKOLA
 ESCUELA DE INGENIERÍA DE GIPUZKOA

Administratzailea

👤 Erabiltzaileak

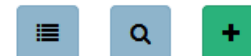
👥 Partaideak

📖 Informazio teknikoa

Gipuzkoako Ingeniaritza Eskola

Home / Liburuak eta monografiak

Liburuak eta monografiak



Izenburua

Egilea(k)

Akzioak

Adibidea

Izaskun Aldezabal Roteta



Izaskun Aldezabal Roteta 2019-12-12 (Sortu. 2019-12-12)



4. FUNTZIONALITATEAK/FUNCIONALIDADES: BILATU, KONTSULTATU / BUSCAR, CONSULTAR



- Sartuta dauden erregistro guztiak ikus daitezke zerrendatuak



- Se pueden consultar todos los registros ya introducidos

- Edo, zerbait konkretuki bilatu daiteke



- O se puede buscar algo en concreto

4. FUNZIONALITATEAK/FUNCIONALIDADES: ALDATU, EZABATU / MODIFICAR, BORRAR



- Sartuta dauden erregistroak alda daitezke baldin eta:

- norberak sartutako erregistroa bada
- nahiz eta beste erabiltzaile batek sartu, erregistratu den obraren egileetako bat bada

- Ezabatu

- Norberak sartutako erregistroak bakarrik






- Se pueden modificar los registros ya insertados:
 - Tanto si se trata de registros insertados por el mismo autor/a
 - como, aun no habiéndolo insertado, sea coautor de la obra insertada






- Borrado
 - Únicamente los registros insertados por uno mismo

4. FUNTZIONALITATEAK/FUNCIONALIDADES: ERREGISTROA SORTU / CREAR REGISTROS




- **Ezkerraldeko zutabean** dagokigun atala aukeratu behar dugu
- **Taula** bat agertuko da eskuinaldean.  botoia sakatu ondoren, datuak betetzen joango gara
- Informazioa bi pausotan bete behar da. Horregatik ageri zaigu  botoia
- Hurrengo pausoko informazioa betetzean, gorde egingo dugu 

- Seleccionaremos la sección que nos corresponda en la **columna de la izquierda**
- Aparecerá una **tabla** a la derecha. Una vez pulsado el botón  , iremos rellenando los datos
- Rellenaremos la información en dos pasos, por lo que encontramos el botón 
- Tras rellenar la información del siguiente paso, lo guardaremos 

4. FUNTZIONALITATEAK/FUNCIONALIDADES: ERREGISTROA SORTU / CREAR REGISTROS

Gipuzkoako Ingeniaritza Eskola


 GIPUZKOAKO INGENIARITZA ESKOLA
 ESCUELA DE INGENIERÍA DE GIPUZKOA

Administratzailea

- Erabiltzaileak
- Kidea(k)
- Informazio teknikoa

Txostenak

- Word

IRAKASKUNTZA-JARDUERA

Gipuzkoako Ingeniaritza Eskola

Home / Artikuluak

Artikuluak

Izenburua (*):

Terminologia Sareak Ehunduz

Aldizkaria :

Ekaia

Data (*):

2018


(*) Nahitaezko eremuak

+ Jarraitu

1. pausoa
1^{er} paso

2. pausoa
2^o paso

Gipuzkoako Ingeniaritza Eskola


 GIPUZKOAKO INGENIARITZA ESKOLA
 ESCUELA DE INGENIERÍA DE GIPUZKOA

Administratzailea

- Erabiltzaileak
- Kidea(k)
- Informazio teknikoa

Txostenak

- Word

IRAKASKUNTZA-JARDUERA

Unibertsitate aurreko ikasleei bideratutako ekintzak

Gipuzkoako Ingeniaritza Eskola

Home / Artikuluak / Terminologia Sareak Ehunduz

Artikuluak

Izenburua (*):

Terminologia Sareak Ehunduz

Aldizkaria :

Ekaia

Bolumena :

Bolumena

ISSN :

ISSN

Data (*):

2018

Egilea(k) (*):

Egilea bilatu

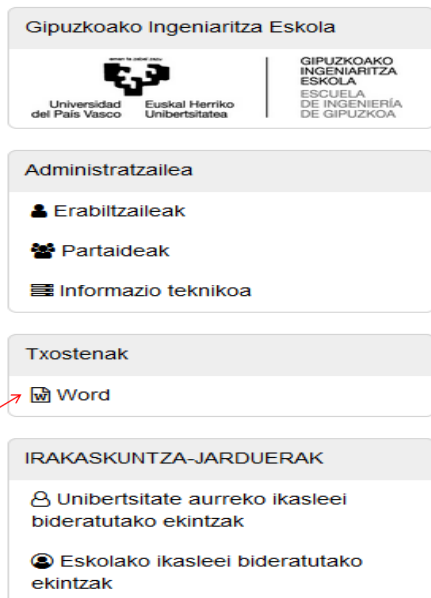
Gorde

4. FUNTZIONALITATEAK/FUNCIONALIDADES: DATU-ERAUZKETA AUTOMATIKOA / EXTRACCIÓN AUTOMÁTICA DE DATOS

- Sartuta dagoen informazioa word dokumentu batean erauzi dezakegu
 - Epealdi jakin batean
 - Informazio guztia edo atalka CVa osatzeko baliagarria

- Podemos extraer información a un documento word
 - Dentro de unas fechas
 - Toda la información o por secciones

Puede ser útil para completar el CV



Gipuzkoako Ingeniaritza Eskola

Word Sortu

Hizkuntza (*):

Euskara

Hasiera Data (*):

2018-12-12

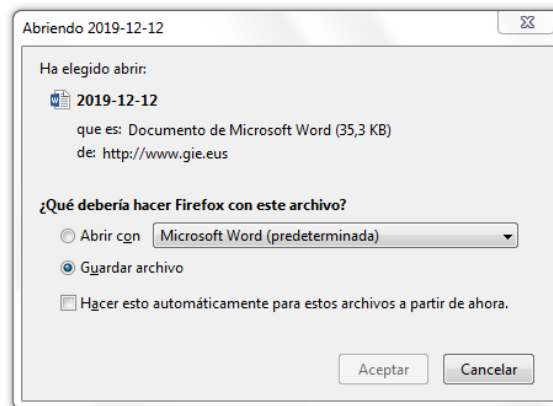
Bukatzte Data (*):

2019-12-12

Atal : ①

Erabiltzaileak : ①

+ Word sortu



5. DATA GARRANTZITSUAK / FECHAS IMPORTANTES

- Aplikazioa etengabe irekita egongo da nahi denean datuak sartzeko
- BAINA, urtearen hasiera aldean (urtarrila/otsaila) onartuko da normalki Oroitidazkia
- Horregatik, **azaro/abenduan eskatuko dugu datuak sartzea**, eta data horretara arteko datuak hartuko dira aintzat
- La aplicación permanecerá abierta continuamente para introducir datos cuando se quiera
- No obstante, habitualmente la memoria se aprobará a principios de año (enero/febrero)
- Por ello, **solicitaremos introducir los datos en noviembre/diciembre**, y se considerarán los datos introducidos hasta el momento