

1. При входе на сайт открывается главная страница. Предлагается построить маршрут без возможности его сохранения в свои маршруты.

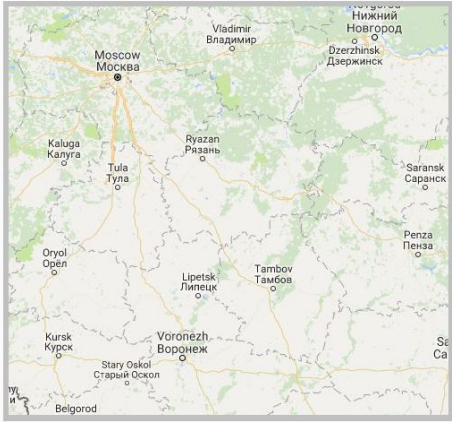
TRAVEL PLANNER

ABOUT SERVICES CONTACT Guest

Здесь красивое меню для выбора параметров

Departure point: Destination
Voronezh Moscow
Travel type: Departure date:
Econom 01.07.18
Submit

Здесь строится наш маршрут



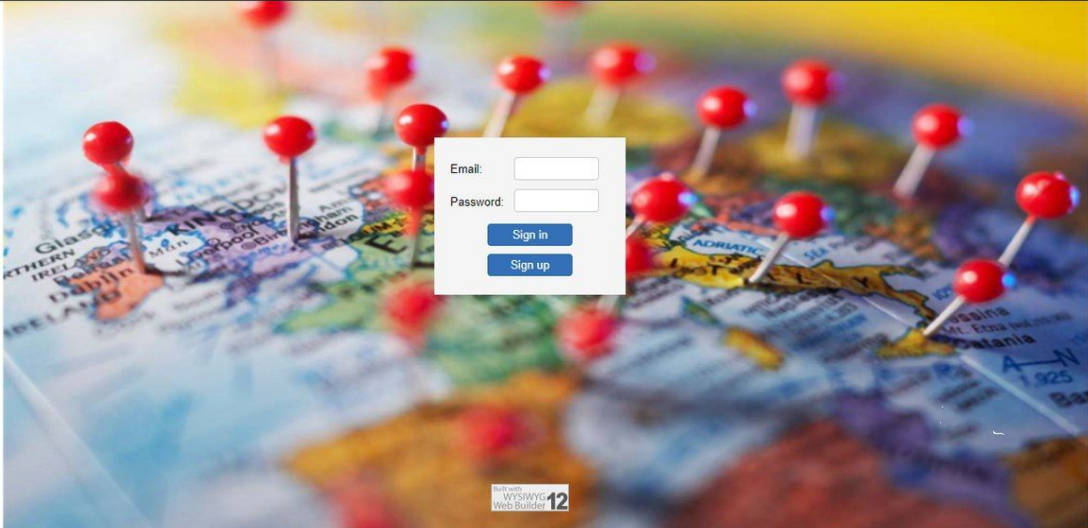
12

Это в общих чертах. Пользователь вводит параметры, приложение строит рядом маршрут. Можно, например, добавить рядом с картой список мест, через которые проложен маршрут. Еще можно добавить что-то вроде небольших советов по путешествиям(?).

2. Пользователь может войти в личный кабинет или создать свой профиль. В шапке, нажав на Guest (любое другое название), переходим к странице авторизации.

TRAVEL PLANNER

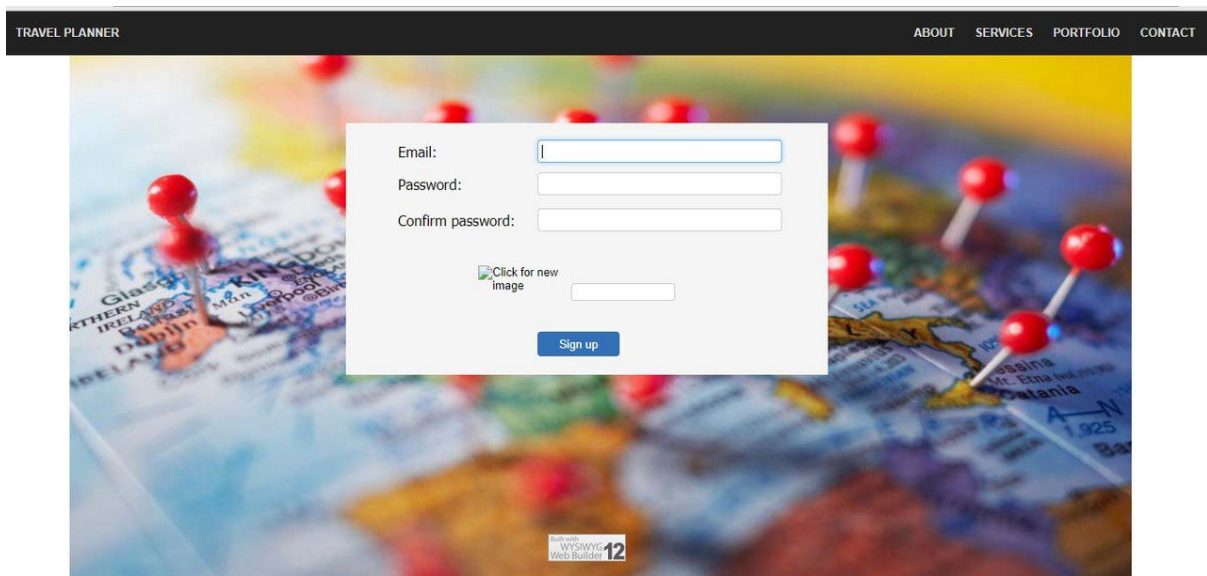
ABOUT SERVICES PORTFOLIO CONTACT



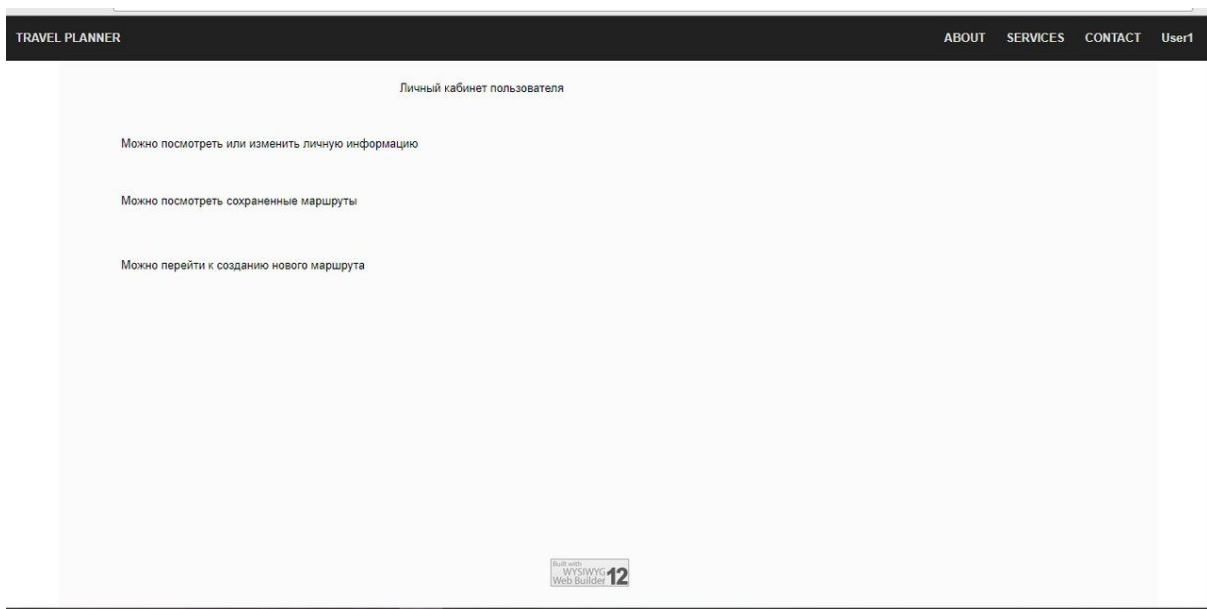
Email:
Password:
Sign in
Sign up

12

Если аккаунта нет, то по кнопке Sign up переход к странице регистрации.



После регистрации и авторизации автоматически переходим в личный кабинет.



Переходим к созданию маршрута. Для пользователя, который авторизовался, появляется функция сохранить маршрут.

