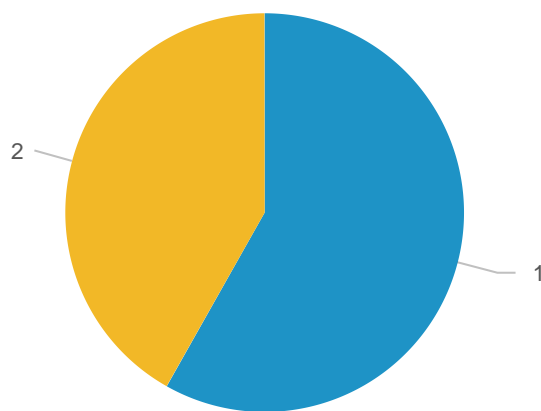


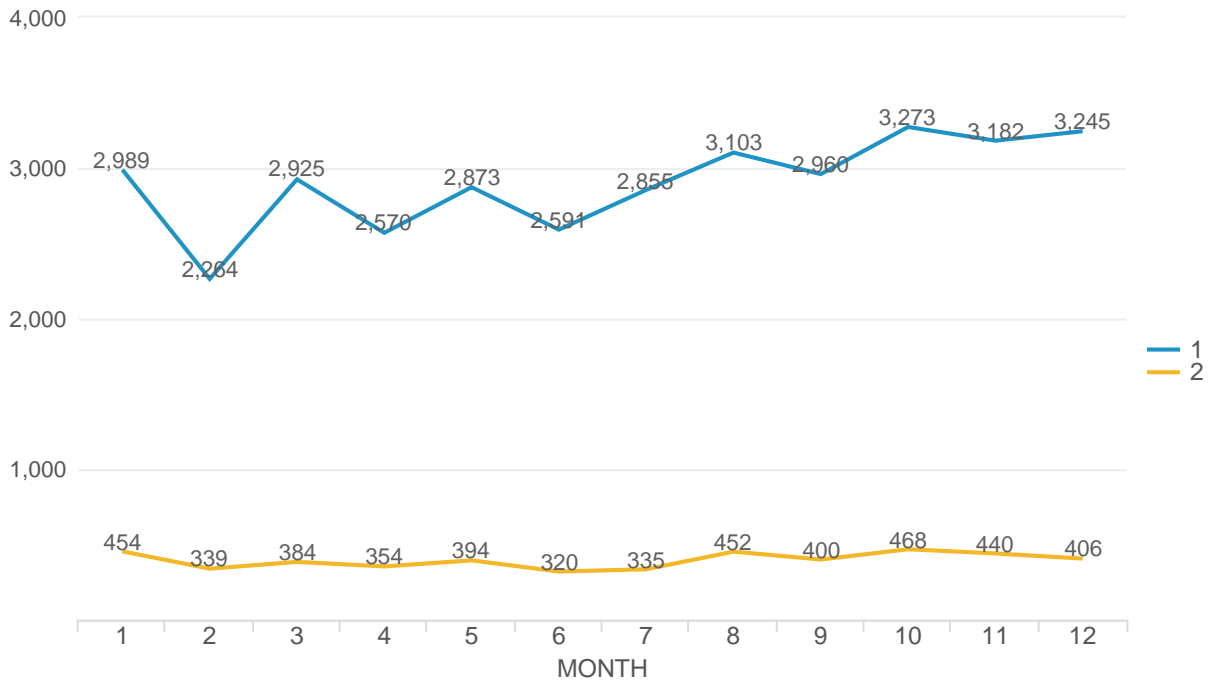
性別與年齡統計



性別與年齡統計細目

PDF export is not available for visualizations using trellis layout.

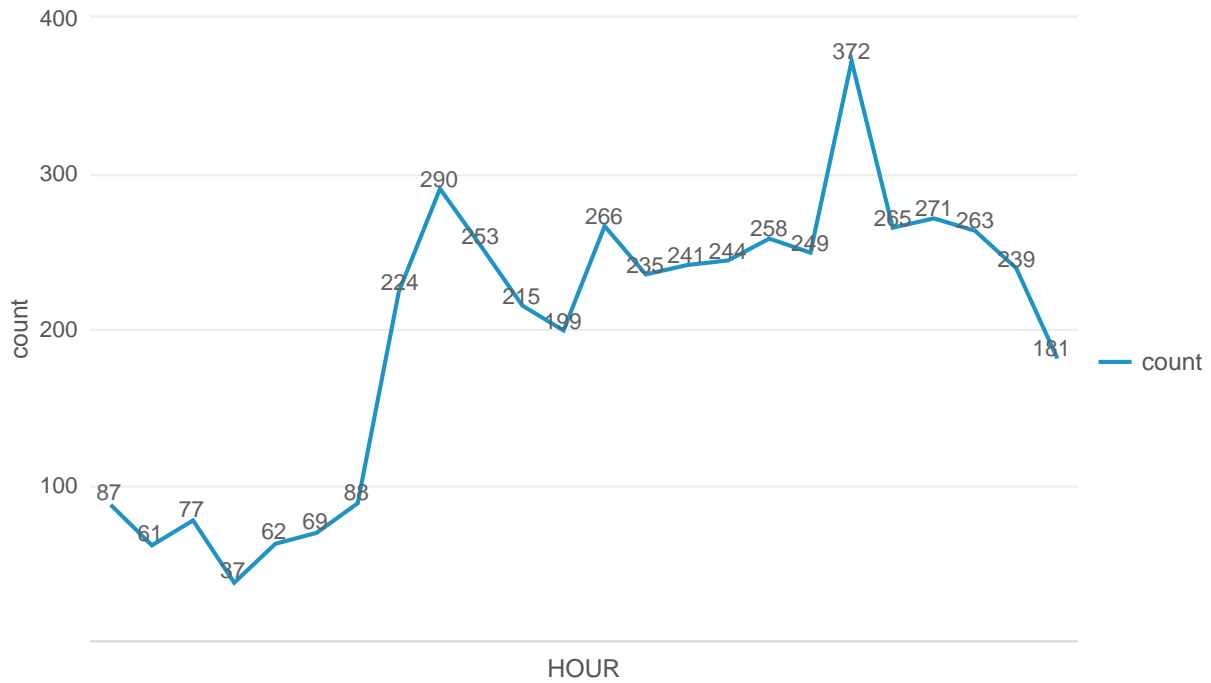
102年以酒駕為基準按月區分



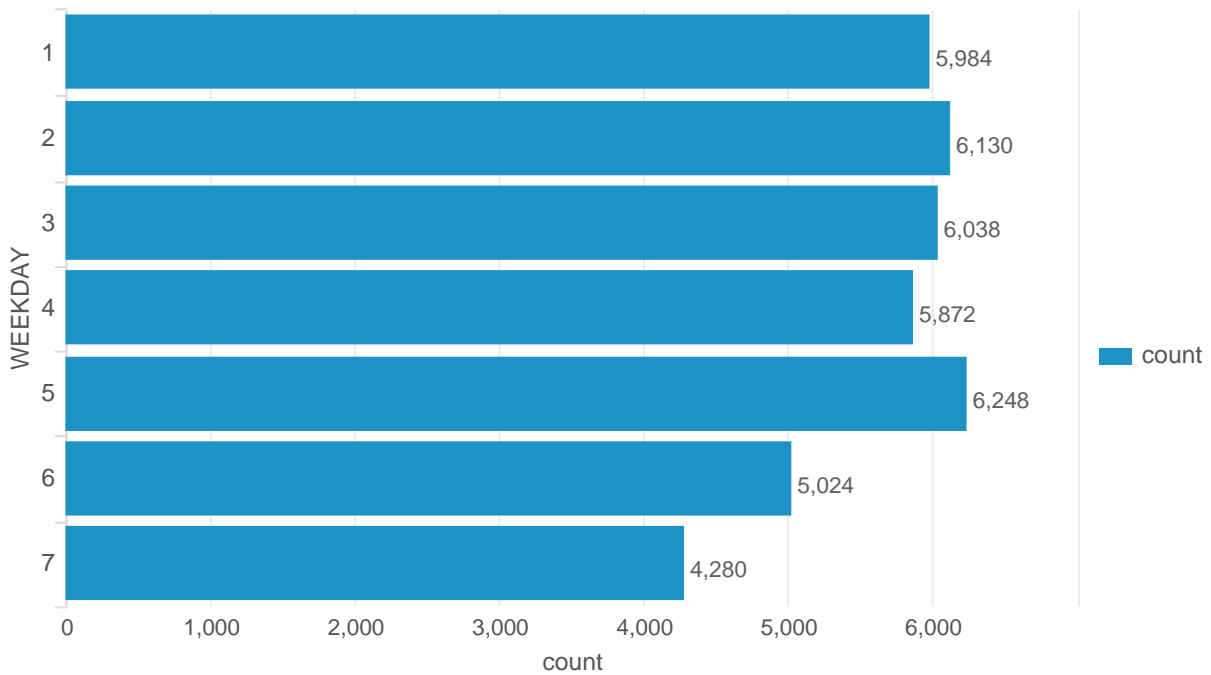
102年以酒駕為基準按月區分

PDF export is not available for visualizations using trellis layout.

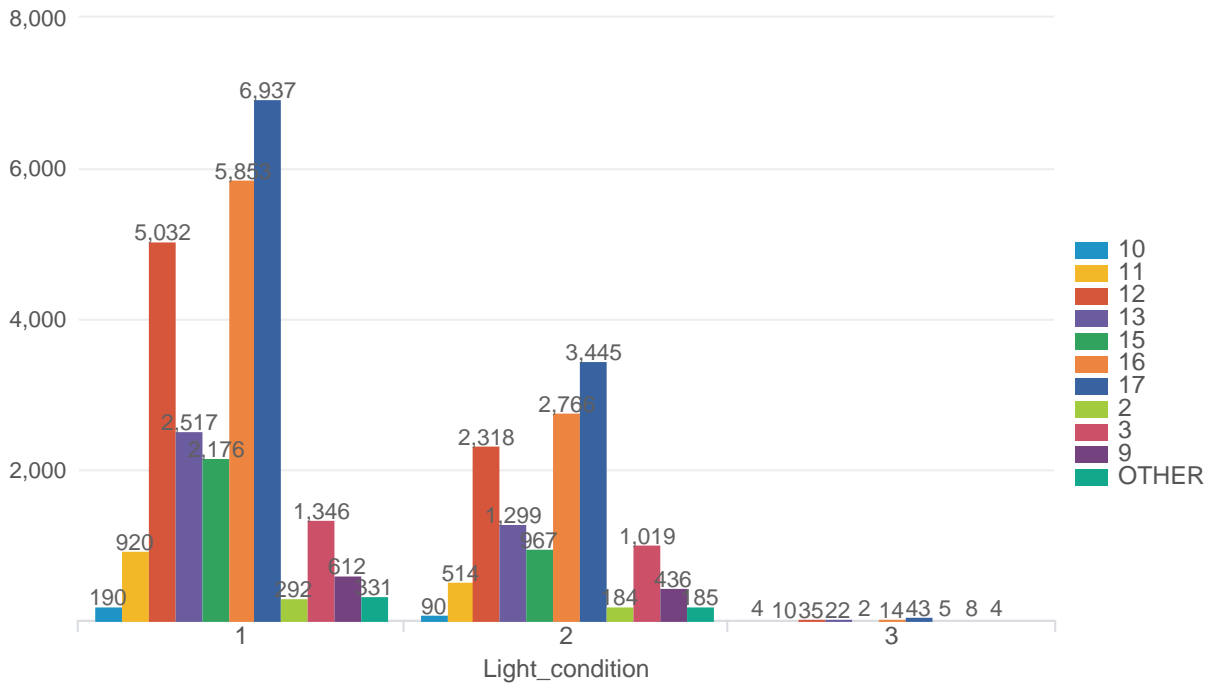
發生酒駕by小時



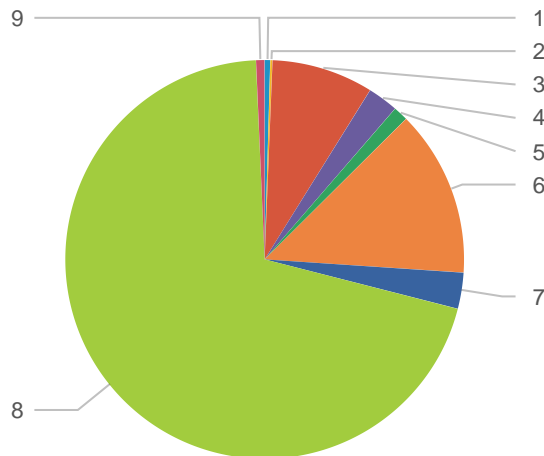
星期幾發生事故最多



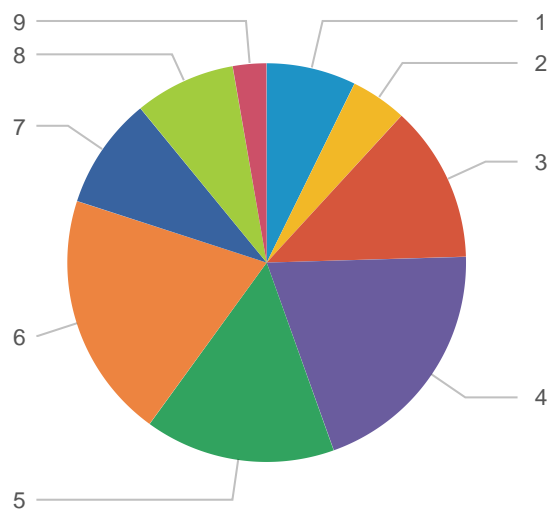
光線與事故類型



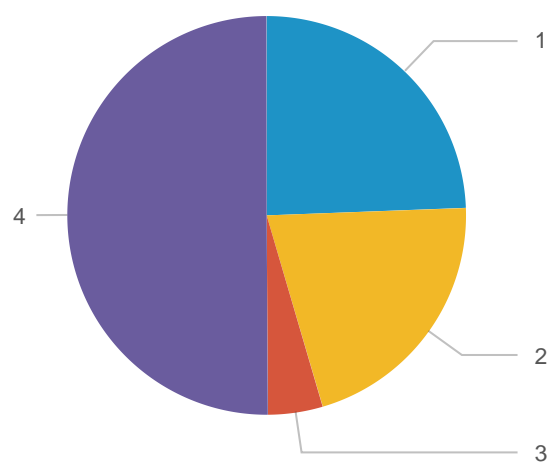
車種與酒駕



年齡層未戴安全帽



號誌燈與側撞



地區與事故類型

PDF export is not available for visualizations using trellis layout.

地區與事故類型統計資料

Distr	10	11	12	13	15	16	17	2	3	9	OTHER
100	17	145	1090	416	311	696	892	58	268	98	45
103	11	89	764	396	294	524	515	23	188	67	40
104	16	152	807	457	414	690	1782	58	221	148	70
105	19	79	443	291	277	671	625	23	182	108	39
106	10	72	704	367	529	635	733	47	205	53	54
108	23	158	575	178	113	303	236	25	202	42	30
110	28	105	653	302	440	1002	548	88	237	115	52
111	42	103	445	237	128	697	1410	21	135	146	15
112	49	298	830	489	169	1261	687	54	225	39	56
114	28	76	441	279	180	1001	1030	41	194	96	52
115	11	54	246	118	103	395	369	11	72	27	19
116	30	113	387	308	187	758	1598	32	244	113	44

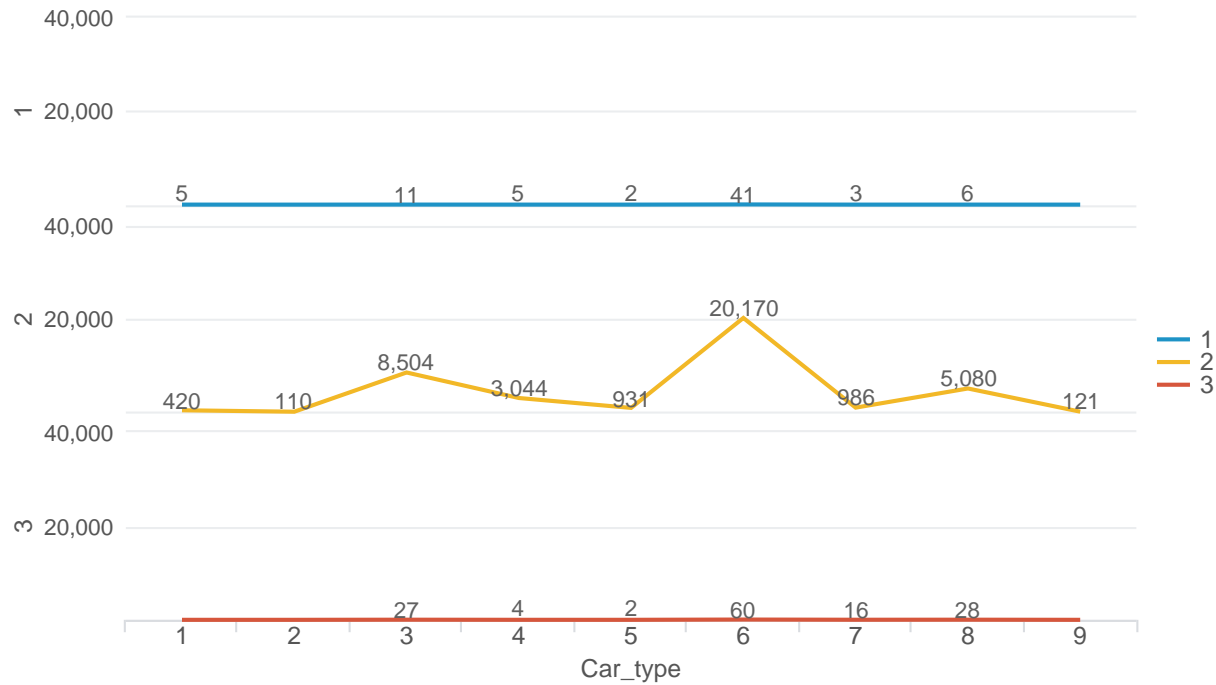
車種與事故類型

PDF export is not available for visualizations using trellis layout.

車種與事故類別

PDF export is not available for visualizations using trellis layout.

車種與道路類型



車種與時間

Car_type	10	12	14	15	16	17	18	19	8	9	OTHER
1	26	22	30	16	26	27	31	17	34	24	172
2	10	7	11	7	10	5	2	7	7	7	37
3	412	460	491	508	545	586	646	480	690	518	3206
4	187	154	144	178	143	127	127	154	228	232	1379
5	96	85	80	67	51	52	45	29	68	68	294
6	1116	1059	1041	1070	1181	1357	1398	974	1963	1339	7773
7	56	49	55	48	49	61	83	58	72	67	407
8	232	283	285	269	292	288	406	340	270	251	2198
9	7	5	5	6	5	7	7	4	7	9	59