

Instruções

Com esse teste queremos avaliar sua capacidade de resolver problemas em uma dada janela de tempo, conhecer suas decisões de arquitetura, tecnologia e organização do código.

- O mesmo teste é aplicado para desenvolvedores Junior/Pleno/Sênior. Fique à vontade para demonstrar o que sabe.

Leia o teste até o final antes de iniciar a resolução.

Crie uma aplicação que permita realizar o upload de documentos.

A aplicação deverá permitir: cadastrar, listar, visualizar, editar e excluir documentos.

Regras de negócio

- Não deve permitir cadastrar mais de um documento com mesmo título
- O título deve possuir no máximo 100 caracteres
- A descrição deve possuir no máximo 2000 caracteres
- Não deve permitir realizar o upload de arquivos dos tipos: .exe, .zip e .bat

Não é necessário

- Autenticação/Autorização

Requisitos

- React
- Responsividade

Opcionais

- Backend/banco de dados

Diferenciais

- Testes unitários com JEST e (ou) RTL
- Hooks
- Controle de estado com Context ou lib similar
- Boas práticas e Clean Code
- Paginação da listagem de documentos
- Ordenação da listagem de documentos
- Filtros da listagem de documentos
- Uso de gerenciadores de pacotes para dependências externas
- Fidelidade ao layout proposto

Entrega

- O teste deve ser entregue via GitHub; Nos enviar o link para o e-mail: rh@docspider.com.br

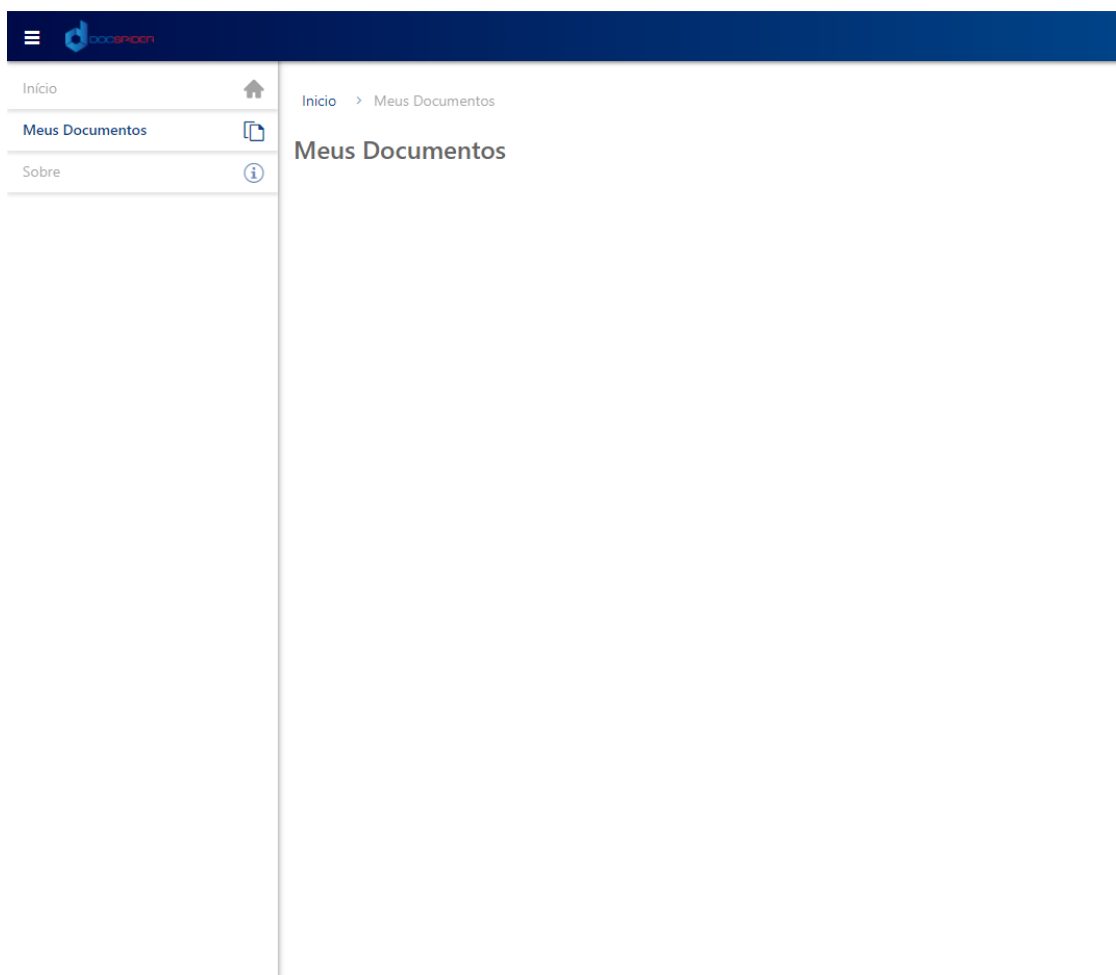
[Classificação: RESTRITA]

- **Layout**
 - A página aberta deve ser identificada no item de menu (veja imagem abaixo com item Meus Documentos “active”)
 - Comportamento: o menu terá alguns comportamentos em diferentes resoluções
 - Modo desktop e tablet serão iguais, quando fechado mostrará apenas os ícones do menu. Quando aberto, deverá empurrar o content da página.
 - Modo mobile, quando fechado o menu deverá fechar completamente, não exibindo nem os ícones do mesmo. Quando aberto, deve sobrepor a tela. Ao final deste documento, temos alguns exemplos.
- **Home**
 - Deverá exibir algum conteúdo de divulgação. Use dados fictícios e crie uma boa apresentação que venda o produto. Pode ser usado as linguagens de programação/ferramentas utilizadas neste sistema. Use sua imaginação.
- **Meus Documentos**
 - A tela de cadastro deve conter os seguintes campos: Título, Descrição, Arquivo, Nome do Arquivo.
 - A tela de listagem deve conter os seguintes campos: Título, Descrição, Nome do Arquivo, Data e Hora de Criação e também um botão para download do arquivo.
 - A tela de visualização deve exibir todos os campos e também permitir o download do arquivo e exclusão do documento;
 - A tela de edição deve permitir editar todos os campos e também permitir o download do arquivo e exclusão o documento;
- **Sobre**
 - Deverá abrir uma modal exibindo o logo da empresa e a versão do sistema (dados fictícios)

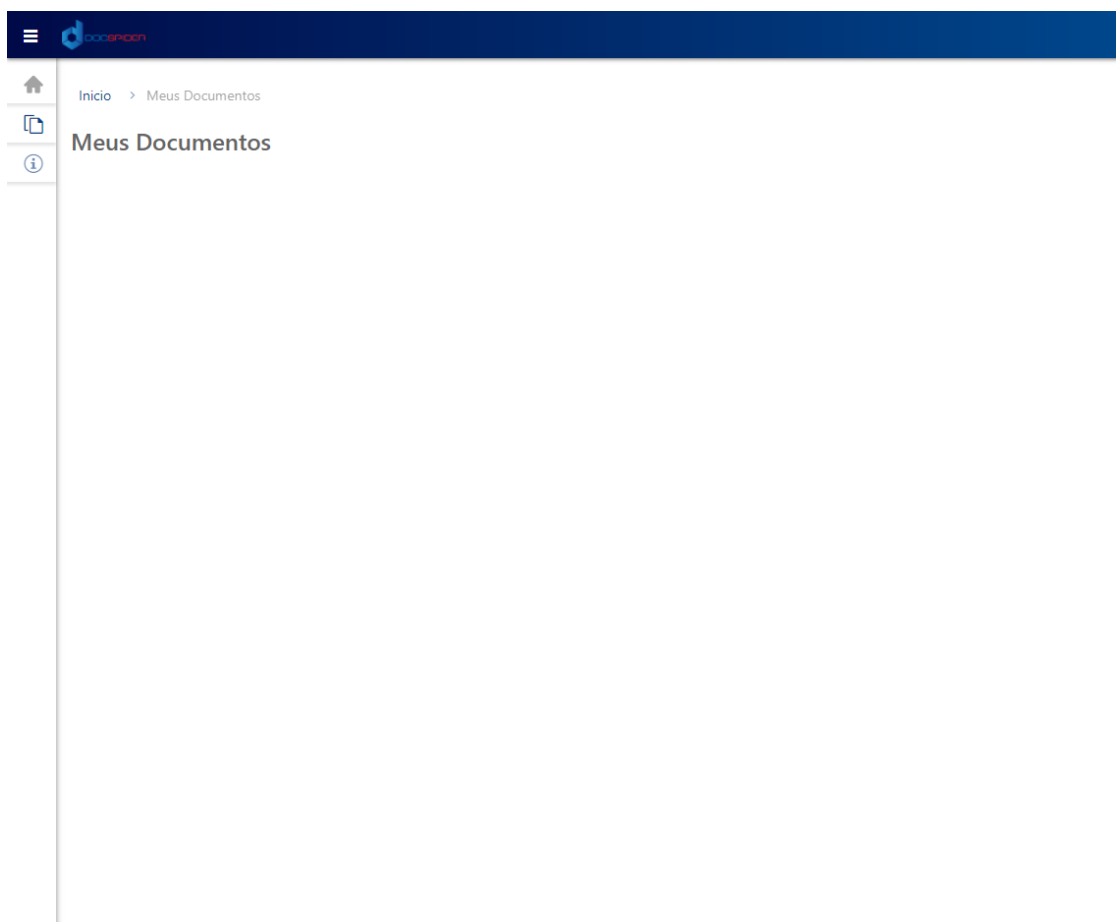
[Classificação: RESTRITA]

Layout modelo:


DESKTOP/TABLET



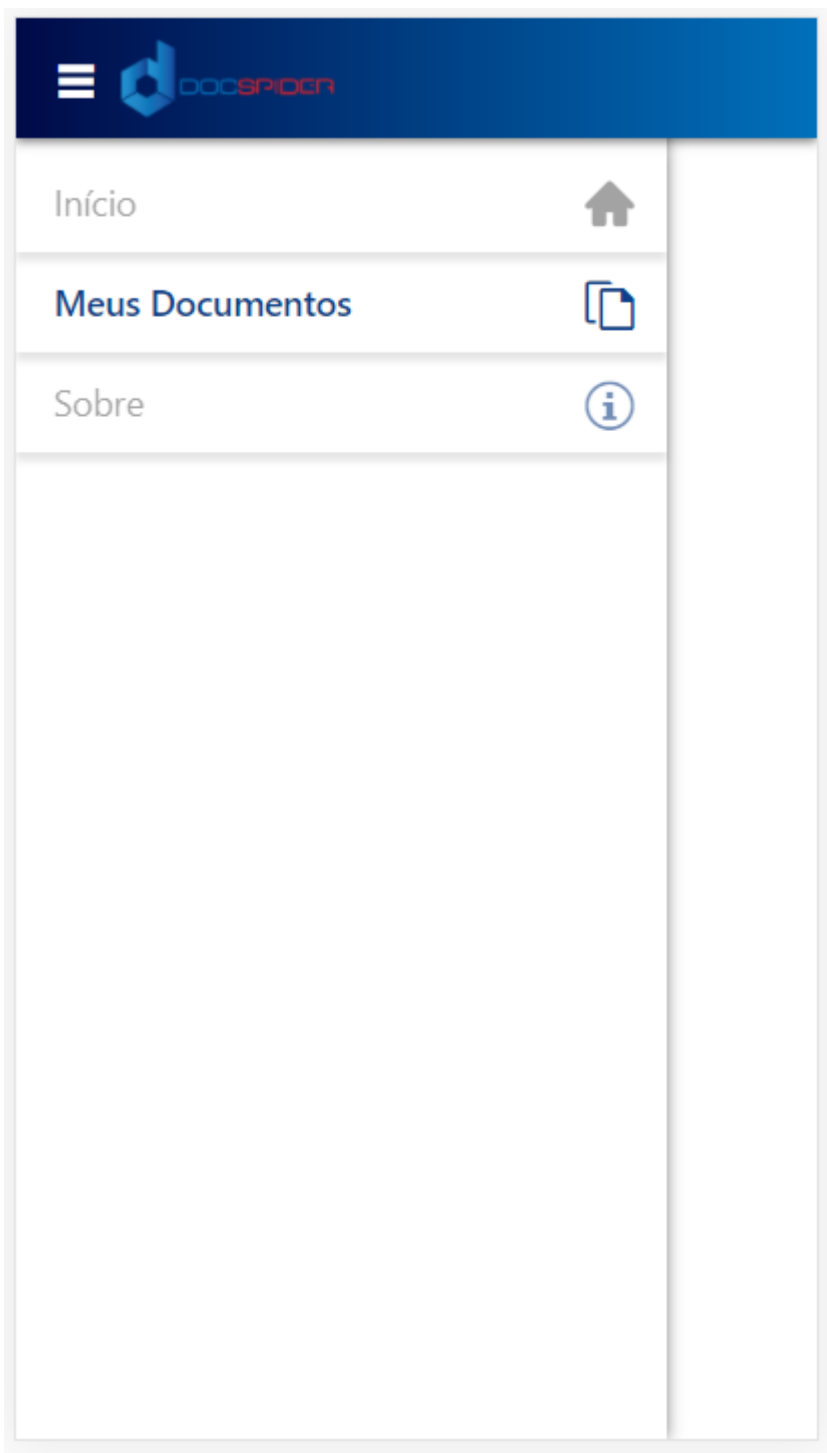
[Classificação: RESTRITA]

DESKTOP/TABLET COM SIDEBAR MENU FECHADO

[Classificação: RESTRITA]

MOBILE

[Classificação: RESTRITA]

MOBILE COM SIDEBAR MENU ABERTO

Boa sorte!

[Classificação: RESTRITA]