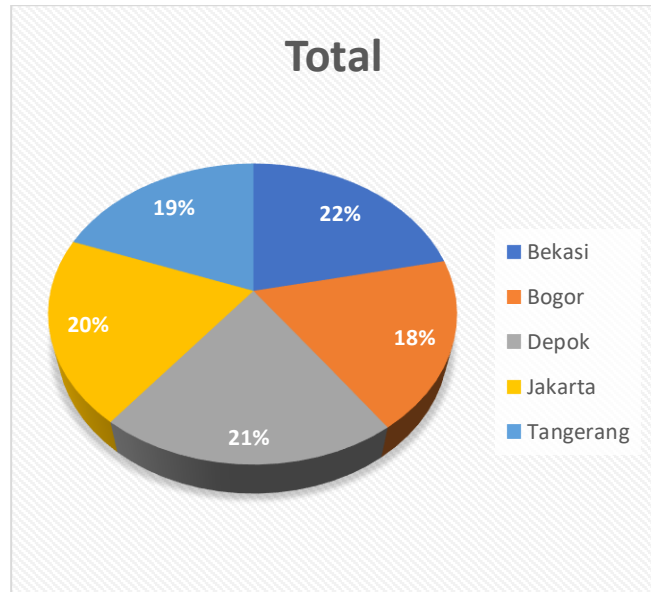


Ringkasan Dashboard

1. Data menunjukkan nama kota dan Jumlah transaksi dengan data sebagai berikut beserta grafik nya, data ini dapat dijadikan alasan pengambilan keputusan dan suply barang ke masing masing kota agar tidak terjadi death stok di bulan bulan berikutnya

Kota	Jumlah Transaksi
Bekasi	230768
Bogor	196693
Depok	218735
Jakarta	214032
Tangerang	205572
Grand Total	1065800



2. Data ini menunjukkan data Jumlah Pelanggan berdasarkan Jenis Kelamin serta dapat di filter untuk menunjukkan data berdasarkan kota dan tersinkronisasi dengan semua tabel yang ada di dashboard. Data ini dapat digunakan dalam menentukan style/gaya desain dari masing-masing produk atau promosi sesuai dengan data ketertarikan jenis kelamin berikut

Jenis Kelamin	Jumlah
Laki-laki	487
Perempuan	513
Grand Total	1000

Kota

- Bekasi
- Bogor
- Depok
- Jakarta
- Tangerang

3. Data Berikut ini menunjukkan data Penjualan berdasarkan Kategori Barang dengan adanya databar dapat memberikan perbandingan secara visual antara masing masing kategori barang. Data ini dapaat digunakan untuk mengalokasikan jumlah produksi atau orderan ke Suplier agar lebih efisien di modal dan tidak death stok di kemudian hari berdasarkan data-data di bulan sebelumnya.



Kategori Barang	Jumlah Penjualan	
AMPLOP	283502	
LAMINATING	13630	
LEM	36395	
LETTER TRAY	21205	
NAME CARD CASE HOLDER	103245	
ODNER, BOX FILE	31437	
PEMBOLONG KERTAS DAN PERPORATO	28981	
PENGGARIS	21428	
PENGHAPUS	7418	
PENSIL	27609	
POST IT	15385	
SERUTAN	33176	
SPIDOL	23511	
STABILO	25323	
STAPLER	44733	
TINTA TONER	70348	
WHITEBOARD	278474	
Grand Total	1065800	1065800

4. Data ini menunjukkan data Jumlah Transaksi berdasarkan Bulan sebagai perbandingan dibulan mana yang menunjukkan data yang bagus. Dari data ini dapat di sampaikan sebagai evaluasi kinerja marketing atau adanya event dibulan bulan tertentu sehingga penjualan meningkat, hal ini bisa dijadikan acuan promosi sesuai bulan-bulan yang memiliki penjualan tinggi dan menyusun strategi saat bulan-bulan penjualan turun

Bulan	Jumlah Transaksi
Februari	483764
Januari	545491
Maret	36545
Grand Total	1065800

5. Data ini merupakan data Penjualan berdasarkan Kategori Barang serta dapat dilakukan filtering berdasarkan jenis kelamin. Data ini menunjukkan minat pada masing-masing kategori berdasarkan jenis kelamin, dengan data ini dapat dibuat rencana jenis dan model dari masing-masing barang per kategori yang sesuai minat Laki-laki atau Perempuan, dari segi desain/tampilan juga warna agar penjualan lebih optimal.

Kategori Barang	Jumlah Transaksi
AMPLOP	283502
LAMINATING	13630
LEM	36395
LETTER TRAY	21205
NAME CARD CASE HOLDER	103245
ODNER, BOX FILE	31437
PEMBOLONG KERTAS DAN PERPORATO	28981
PENGGARIS	21428
PENGHAPUS	7418
PENSIL	27609
POST IT	15385
SERUTAN	33176
SPIDOL	23511
STABILO	25323
STAPLER	44733
TINTA TONER	70348
WHITEBOARD	278474
Grand Total	1065800

JenisKelamin



Laki-laki

Perempuan