

芸能企画団体UGP プロジェクト管理説明

<https://ugp-rdm.herokuapp.com/>

by Redmine

会員登録方法（その1）

芸能企画団体UGP プロジェクト管理

ログイン 登録する

ログイン:

パスワード:

[パスワードの再発行](#)

「登録する」
を押す

会員登録方法（その2）

[ログイン](#) [登録する](#)

芸能企画団体UGP プロジェクト管理

登録する

ログイン *

パスワード *

最低8文字の長さが必要です

パスワードの確認 *

名前 *

苗字 *

メールアドレス *

言語

Japanese (日本語) ▼

送信

1. 必須項目を入力
2. 送信を押す

会員登録方法（その3）

- 1.企画制作部部長に登録したと
報告してください。
- 2.部長が認証したら、登録完了
- 3.いざ、ログインだ！！！！

ログイン方法

ログイン 登録する

芸能企画団体UGP プロジェクト管理

A login form with a yellow background. It contains two input fields: the first is labeled 'ログイン:' and the second is labeled 'パスワード:'. Below the password field is a link that says 'パスワードの再発行'. To the right of the password field is a button labeled 'ログイン »'.

ログイン：登録時のログインID 入力

パスワード：登録時のパスワード 入力

【ログイン»】ボタンを押して、スタート！！

チケットについて

タスクを管理するのに使われます。
実施すべき作業、修正すべきバグなどの
一つ一つのタスクをプロジェクトにチケットとして登録します。
1件のタスクにつき1件のチケットを作成し、
タスクの内容・優先度・担当者・期日・進捗状況
などを記録できます。

チケットトラッキングについて

バグ：不具合報告

機能：通常のタスク

サポート：不具合修正

これらの種類をチケットで表わす

チュートリアル（1/6）



ホーム

プロジェクト一覧が
見れる場所に飛ぶ！

最近のプロジェクト

- [カレーなる一族](#) (2014/11/09 15:04)
カレーなる一族プロジェクト
- [OfficialsiteProject](#) (2014/11/09 12:48)
芸能企画団体UGP オフィシャルサイトのプロジェクト
- [SampleProject](#) (2014/11/09 12:36)
サンプルプロジェクトです。自由に使ってください。

チュートリアル（2/6）

ホーム

マイページ

プロジェクト

管理

ヘルプ

ログイン中: syougun360 個人設定 ログアウト

芸能企画団体UGP プロジェクト管理

検索: プロジェクトへ移動... ▼

プロジェクト

★ OfficialsiteProject

芸能企画団体UGP オフィシャルサイトのプロジェクト

★ SampleProject

サンプルプロジェクトです。自由に使ってください。

★ カレーなる一族

カレーなる一族プロジェクト

新しいプロジェクト | すべてのチケットを見る | すべての作業時間の記録 | すべての活動

★ マイプロジェクト

他の形式にエクスポート: Atom

プロジェクト

☐ 終了したプロジェクトを表示

適用

プロジェクト【企画】一覧

チュートリアル（3/6）



ホーム マイページ プロジェクト 管理 ヘルプ

ログイン中: syougun360 個人設定 ログアウト

芸能企画団体UGP プロジェクト管理

検索: プロジェクトへ移動... ▼

プロジェクト

新しいプロジェクト | すべてのチケットを見る | すべての作業時間の記録 | すべての活動

- ★ OfficialsiteProject
芸能企画団体UGP オフィシャルサイトのプロジェクト
- ★ SampleProject
サンプルプロジェクトです。自由に使ってください。
- ★ カレーななご
カレーなる一族プロジェクト

★ マイプロジェクト

他の形式にエクスポート: Atom

プロジェクト

☐ 終了したプロジェクトを表示

適用

SampleProjectを 押してください

Next プロジェクトホーム

チュートリアル（4/6）

The screenshot displays the 'SampleProject' dashboard. At the top, there is a navigation bar with links for Home, My Page, Project, Management, and Help. The user is logged in as 'syougun360'. Below the navigation bar, the 'SampleProject' title is followed by a search bar and a dropdown menu to move to a project. A horizontal menu contains various project management tools like Gantt Chart, Calendar, News, Documents, Wiki, Files, and Settings. The main content area is divided into two columns. The left column, titled '概要' (Overview), contains a message about the sample project and a 'チケットトラッキング' (Ticket Tracking) section with a list of items: 'バグ' (0/0), '機能' (1/1), and 'サポート' (0/0). The right column, titled '作業時間の記録' (Work Time Record), shows a clock icon and '0.00時間' (0.00 hours), with links for '時間を記録' (Record Time), '詳細' (Details), and 'レポート' (Report).

ホーム マイページ プロジェクト 管理 ヘルプ ログイン中: syougun360 個人設定 ログアウト

SampleProject

検索: プロジェクトへ移動... ▼

概要 活動 チケット 新しいチケット ガントチャート カレンダー ニュース 文書 Wiki ファイル 設定

概要

サンプルプロジェクトです。自由に使ってください。

チケットトラッキング

- バグ: 0件未完了 / 全0件
- 機能: 1件未完了 / 全1件
- サポート: 0件未完了 / 全0件

[すべてのチケットを見る](#) | [カレンダー](#) | [ガントチャート](#)

新しいサブプロジェクト 終了

作業時間の記録

0.00時間

[時間を記録](#) | [詳細](#) | [レポート](#)

プロジェクトのホーム画面
概要が見れます。

Next チケットの作り方

チュートリアル（5/6）

概要 活動 チケット 新しいチケット ガントチャート カレンダー ニュース 文書 Wiki ファイル 設定









新しいチケット

トラッカー * 機能

プライバシー ☐

題名 * 題材(タスク)

説明


B I U  C H1 H2 H3     pre   


タスクの内容


ステータス * 新規

優先度 * 通常

担当者 しょうぐん プログラマー

親チケット 

開始日 2014-11-12 


期日 

予定工数 8 時間

進捗率 0 %

ファイル

ファイル選択 選択されていません (サイズの上限: 5 MB)

チケットのウォッチャー  [ウォッチャーを検索して追加](#)

作成 連続作成 プレビュー

Next チケット一覧

チュートリアル（6/6）

概要活動チケット新しいチケットガントチャートカレンダーニュース文書Wikiファイル設定

チケット

▼ フィルタ

☒ ステータス

未完了 ▼

フィルタ追加

▶ オプション

✓ 適用

🔄 クリア

💾 保存

✓ # ▼	トラッカー	ステータス	優先度	題名	担当者	更新日
<input type="checkbox"/> 6	機能	新規	通常	題材(タスク)	しょうくん プログラマー	2014/11/12 14:35
<input type="checkbox"/> 1	機能	新規	通常	HPのプロジェクト 作りたい		2014/11/09 12:55

(1-2/2)

他の形式にエクスポート: [Atom](#) | [CSV](#) | [PDF](#)

チケット

[すべてのチケットを見る](#)

[サマリー](#)

[カレンダー](#)

[ガントチャート](#)

Next Q&A

Q&A

Q.登録したのにログインできない場合はどうすれば？

A.登録しただけでは、ログインはできないので、企画制作部部長に登録したことを報告して認証してもらってください。

Q.プロジェクトはどうすれば作れる？

A.企画制作部に認証された企画を部長が作成します。

Q.プロジェクトに参加できない場合はどうすればいい？

A.プロジェクトの管理者に言って、メンバーに入れてもらってください。

Q.Redmineの詳しい機能（用語）が知りたい場合はどうすればいい？

A.Redmineの公式サイトに載っています。<http://redmine.jp/glossary/>

**みなさん！！
プロジェクト管理をわいわい
楽しくやっていきましょう。**

**創作には欠かせないプロジェクト管理
それがRedmineである。**