

# CONTENTS

01

**프로젝트 소개**

02

**사용 언어 및 기술**

03

**구현 기능**

CONTENTS

# 01 프로젝트 소개

## 프로젝트 내용

재료를 골라서 주문할 수 있는 커스텀 샐러드를 파는 샐러드 판매 사이트

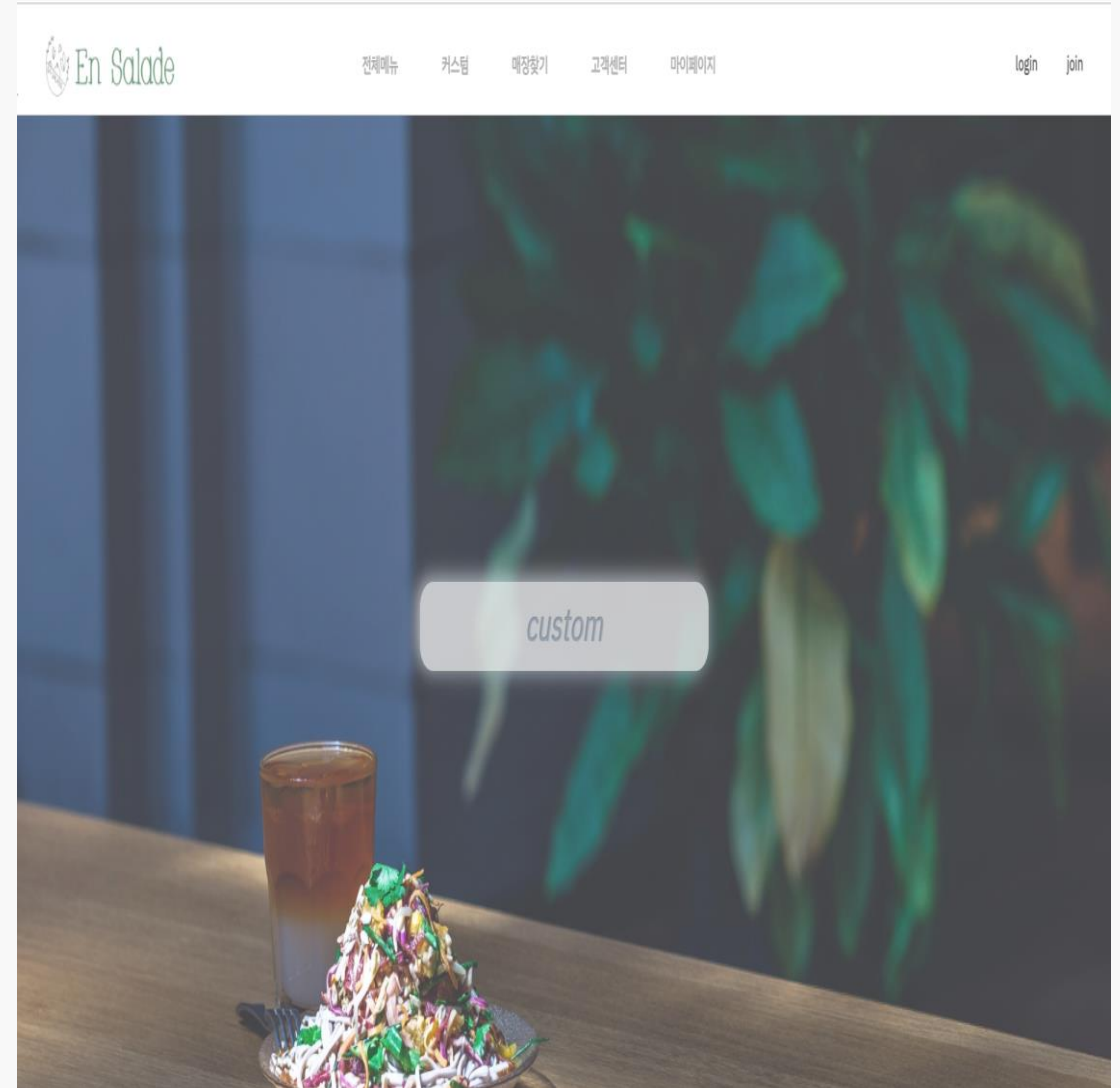
**인원** 5명

**기간** 20.09 ~ 20.10

## 맡은 역할

회원 가입 로그인, 커스텀 상품 주문 페이지,  
커뮤니티 게시판, 게시글 등록, 게시글 상세 페이지  
에서 댓글과 대댓글 구현,  
카카오 api를 이용한 지도

**주소** <https://github.com/ui0426/EnsaladTeam.git>



## 02 사용 언어

---

언어	Java , JavaScript
프레임워크	MyBatis
DBMS	Oracle
라이브러리	Ajax, JSTL, mail, JQuery

## 03 구현 기능

### Ensalad

계정 정보

아이디\*

비밀번호\*

비밀번호 재확인\*

개인 정보

이름\*

이메일\*

연락처\*

우편번호

주소

상세주소

생년월일\*

성별\* ○남자 ○여자

이용약관

✓ 전체 동의

✓ (필수) 이용약관에 동의합니다.

✓ (필수) 개인정보처리방침에 동의합니다.

가입하기

### Ensalade

로그인

아이디 입력

비밀번호 입력

로그인

아이디 찾기 비밀번호 찾기 회원가입

#### 아이디 찾기

입력해주세요

이름을 입력하세요.

이메일을 입력하세요.

요청

#### 비밀번호 찾기

입력해주세요

아이디를 입력하세요.

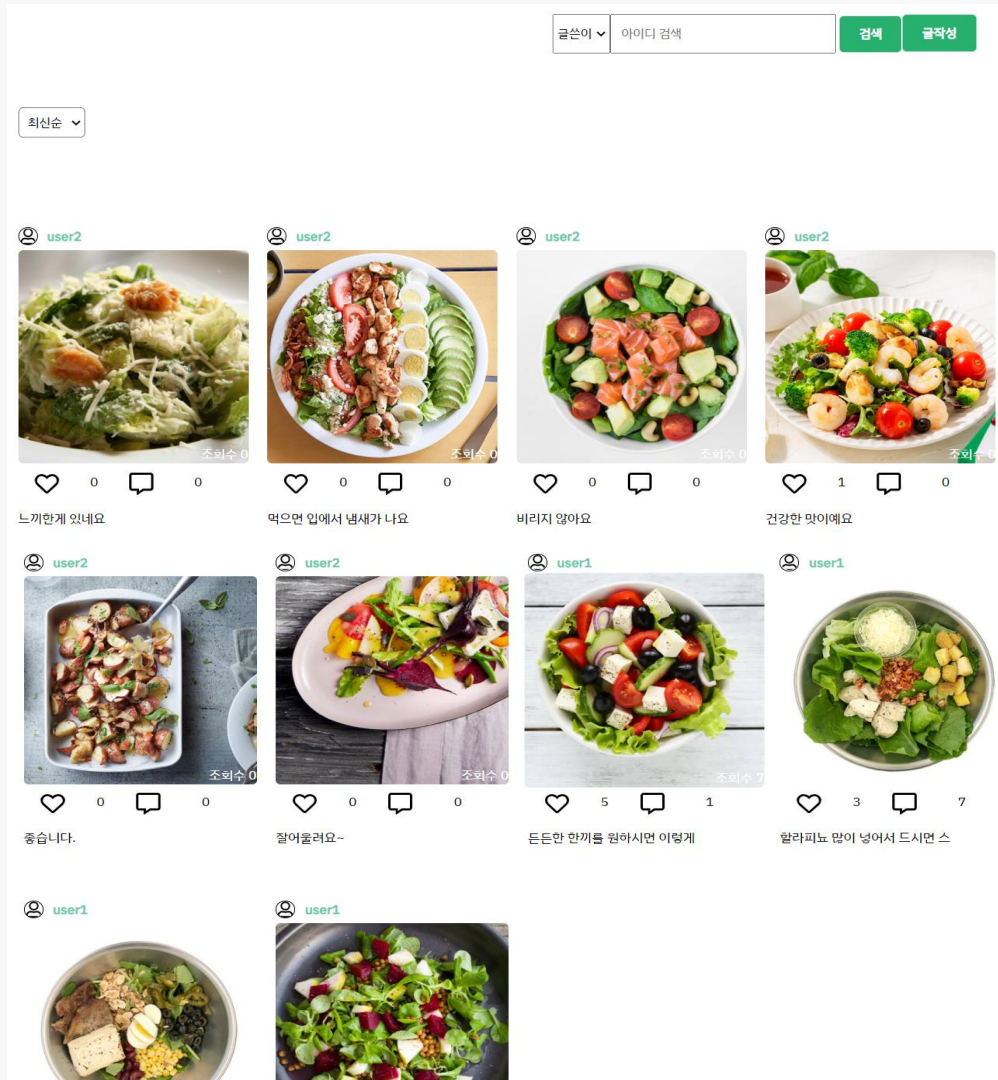
이메일을 입력하세요.

요청

### 로그인과 회원 가입

- 유효성 검사를 통한 회원 가입 구성
- 일치하는 정보가 있으면 세션을 만듦
- 이메일 인증을 통해 아이디와 비밀번호 찾기 구성

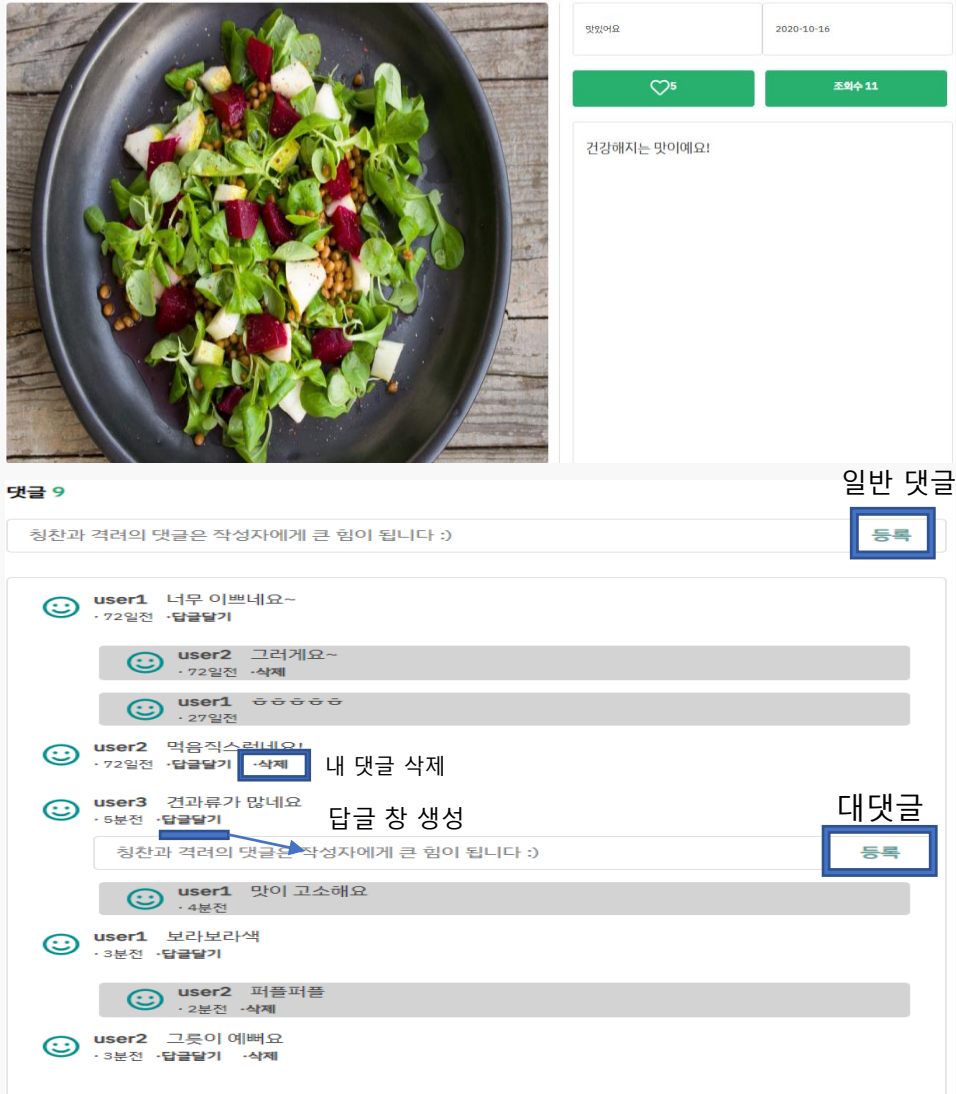
## 03 구현 기능



### 커뮤니티 공간 구성

- 작성자와 제목 내용에 대한 검색
- 최신순, 인기순으로 데이터 정렬
- 하트를 눌렀을 때 쿠키를 이용한 좋아요 개수 증가

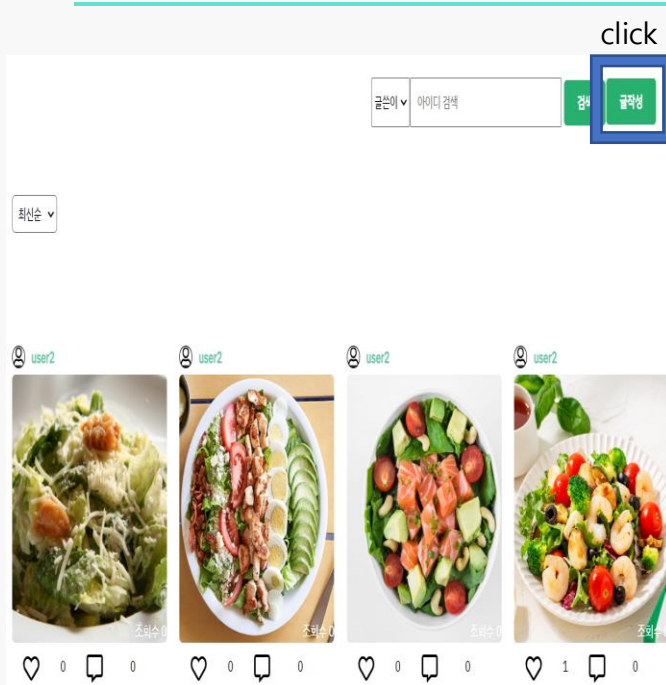
## 03 구현 기능



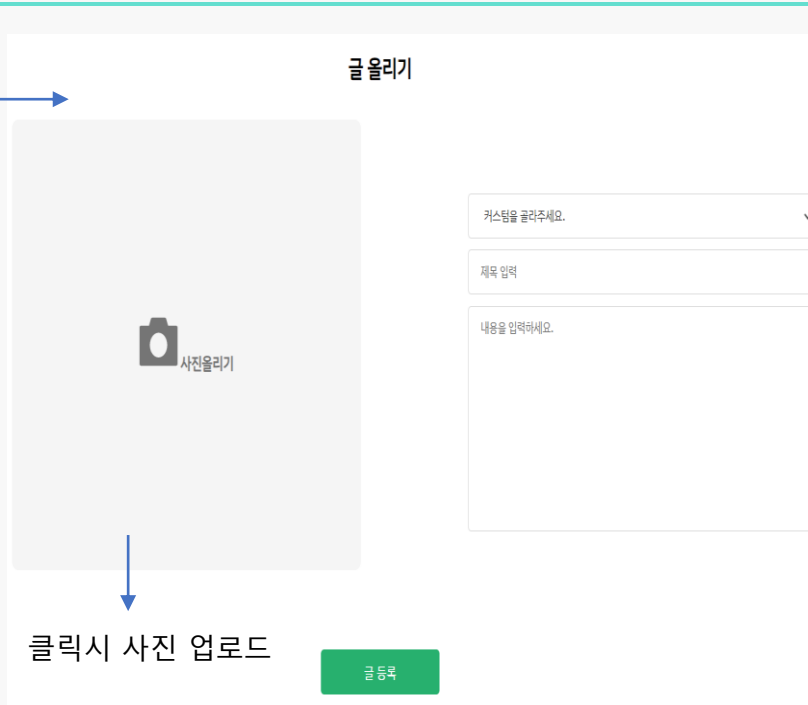
### 게시글 상세 페이지

- 좋아요와 조회수는 쿠키를 사용하여 연속으로 값이 올라가지 않도록 처리
- 댓글 목록에 댓글을 달았을 시 바로 반영될 수 있도록 Ajax처리
- 계층형 쿼리를 이용한 대댓글 구현, 내 댓글에 한해서 지울 수 있도록 삭제 버튼

## 03 구현 기능



click



클릭시 사진 업로드

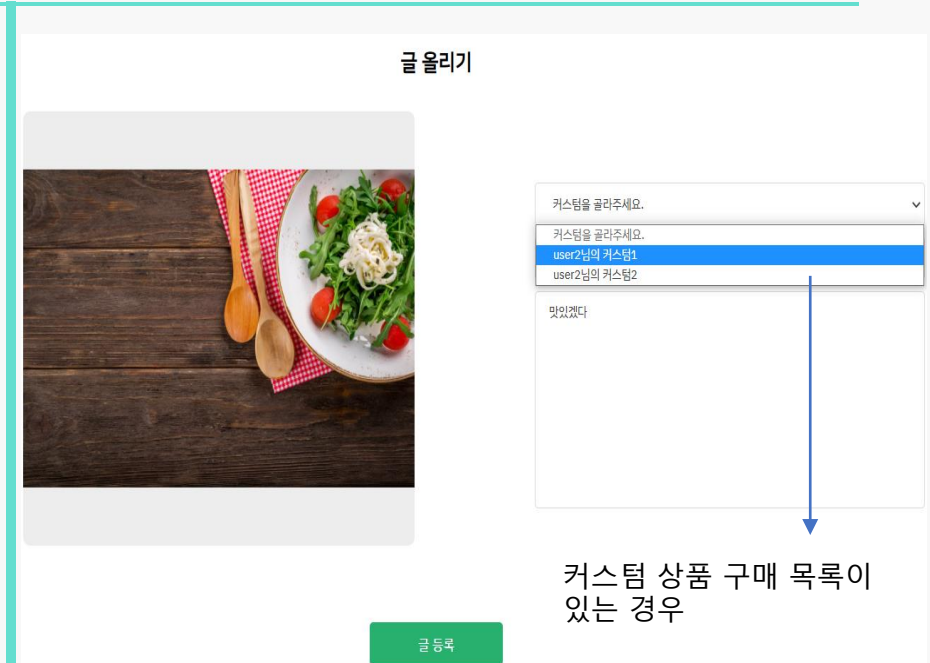
글 올리기

글 등록

게시글 작성 버튼

글 작성 화면

파일 업로드, 제목 내용을 입력하고  
게시글 작성



글 올리기

커스텀을 골라주세요.

커스텀을 골라주세요.

user2님의 커스텀1

user2님의 커스텀2

맛있겠다

커스텀 상품 구매 목록이  
있는 경우

글 등록

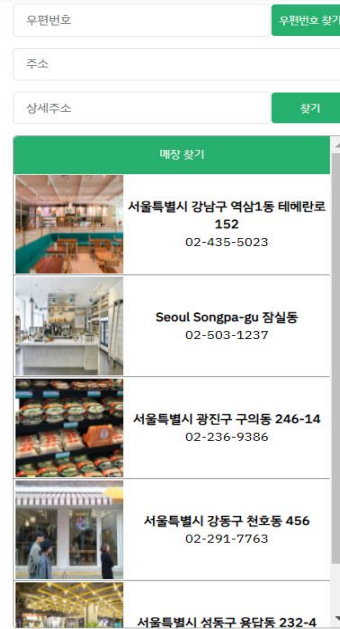
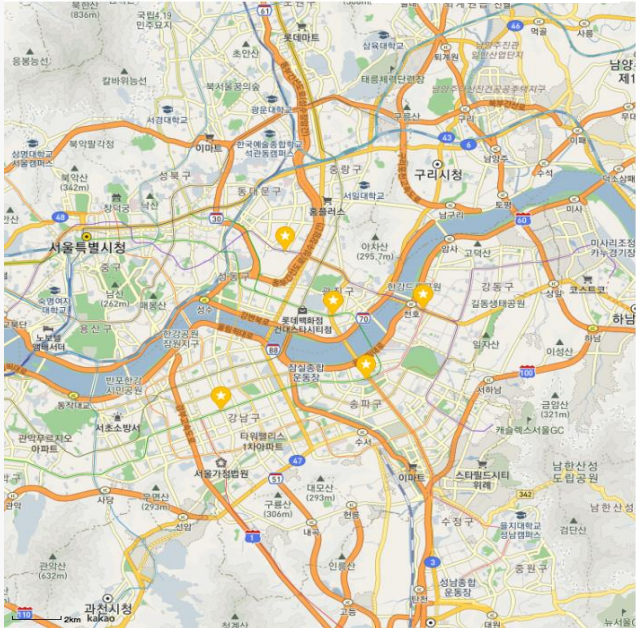
글 작성 상세

올린 파일 썸네일, 구매했던 상품  
골라서 업로드



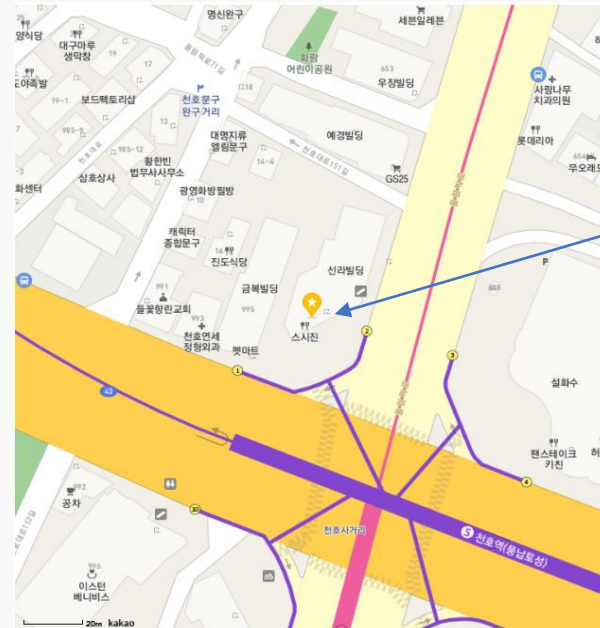
## 03 구현 기능

### 매장 찾기



### 카카오 api를 이용한 지도 구현

주소 검색 시 해당 위치로 좌표 이동



### 매장 위치 찾기

이미지를 누르면 해당 좌표로 확대되어 이동



THANK YOU -

봐주셔서 감사합니다.

010-4098-0168 :)

sehyun0168@gmail.com :)

<https://github.com/ui0426/EnsaladTeam.git> :)