



[日付]

画面設計

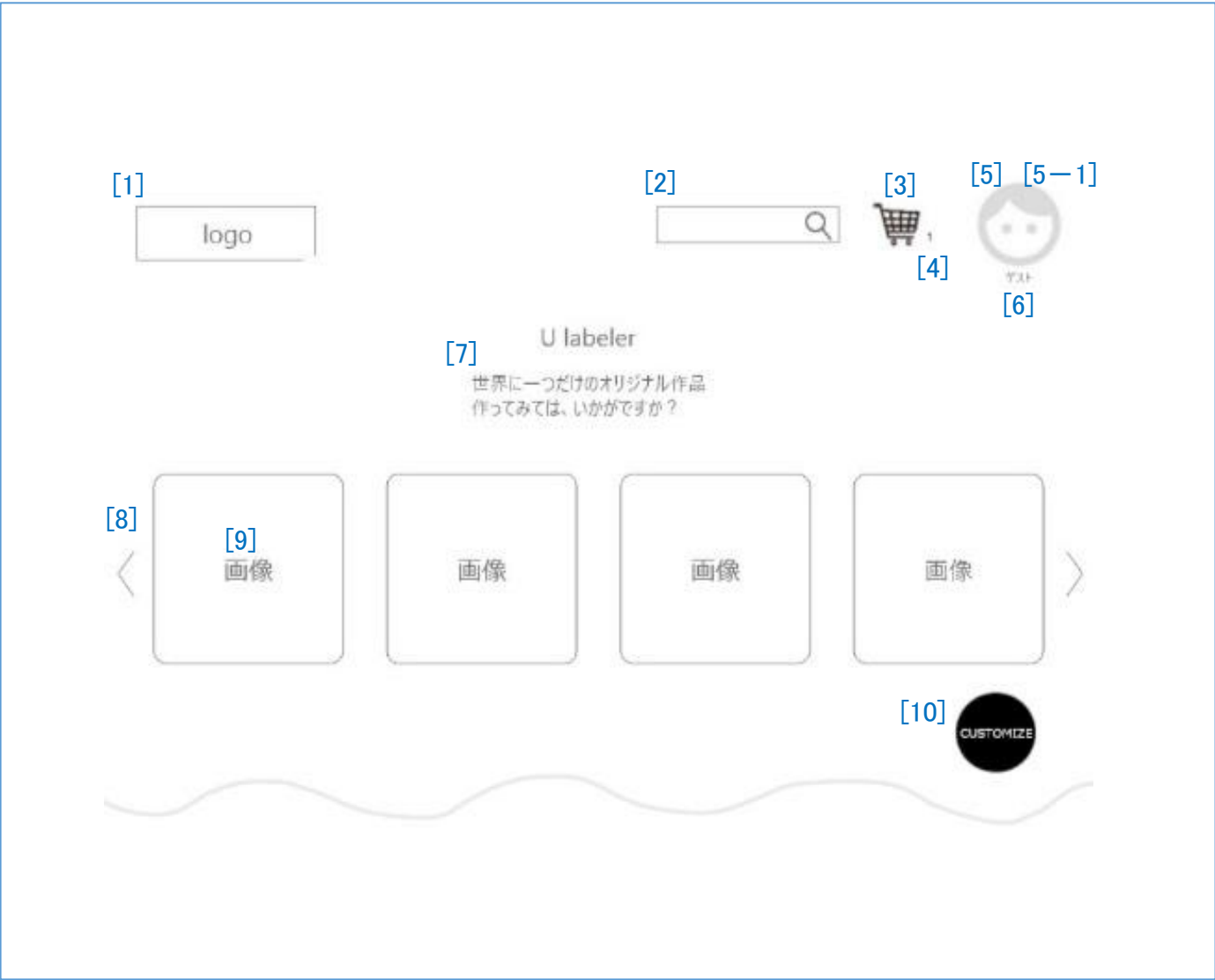
u labeler

小林昇太郎 岡本治樹 坂本流星 高橋涼大 羽田野夏喜 増森由衣 山本暉能
YONRASS

画面設計 [u labeler]

1

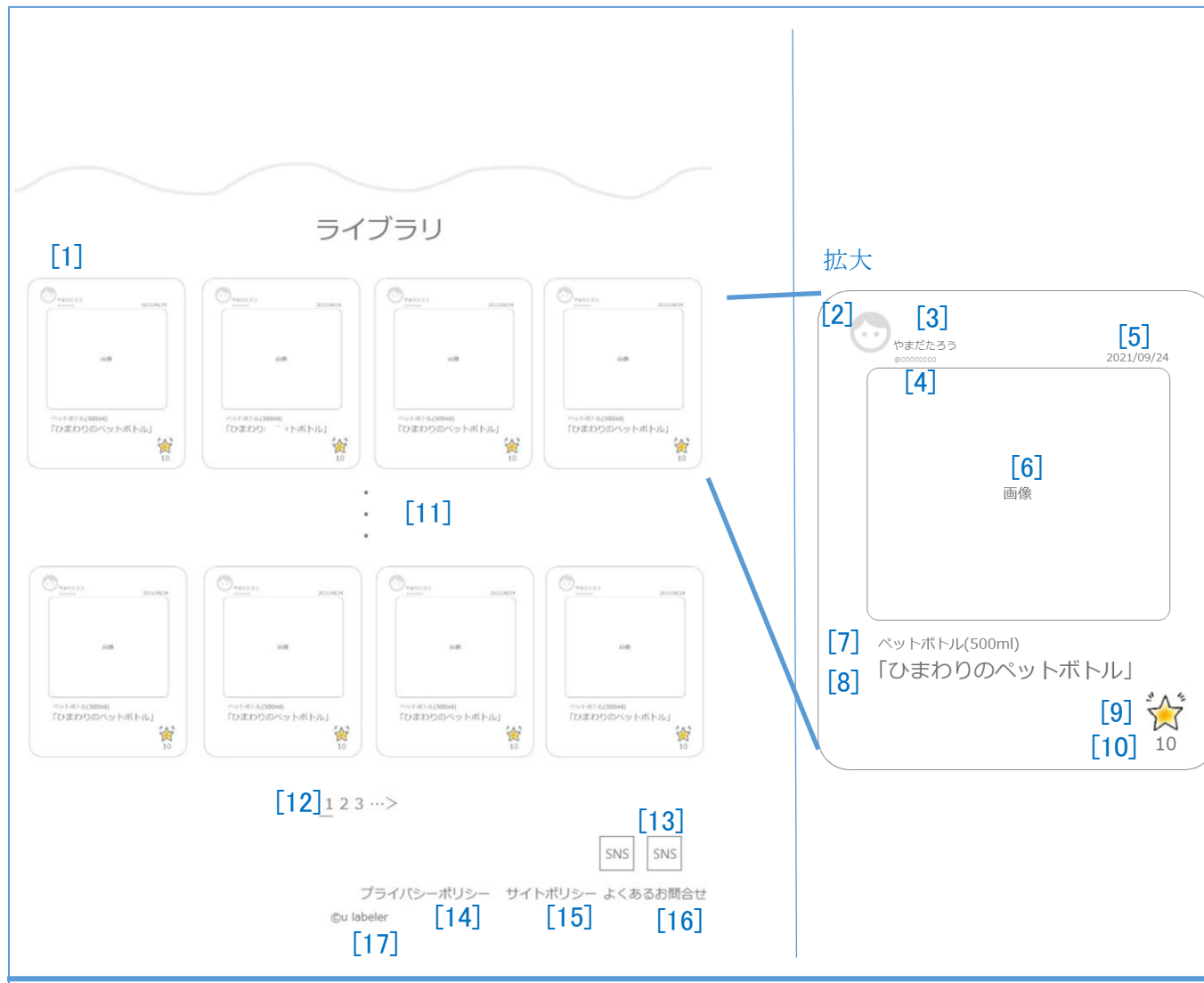
画面 ID : 1-1-1/2 画面和名 : トップページ



No	内容
1~6	ヘッダー。
1	ロゴを表示する。 クリック後、トップページへ遷移する。
2	キーワードを入力し、検索アイコンをクリック後 ・成功時 検索結果を表示する。 ・失敗時 検索エラー画面へ遷移する。
3	クリック後、カート画面へ遷移する。
4	カートに入っている商品数を表示する。
5	デフォルトのアイコンを表示する。クリック後、ログイン画面へ遷移する。ログイン後、ユーザーのアイコンを表示する。
5-1	クリック後、メニューバー画面をスライド表示する。(ログイン後)
6	デフォルトのユーザー名を表示する。ログイン後、ユーザー名を表示する。
7	サイト紹介文を表示する。
8	クリック後、素体画像が切り替わる。
9	素体画像を表示(数秒ごとに切り替え)する。クリック後、素体選択画面へ遷移する。
10	クリック後、素体選択画面へ遷移する。

目の

画面 ID : 1-1-2/2 画面和名 : トップページ



No	内容
1	作品を新着順に表示する。クリック後、作品詳細画面へ遷移する。
2	アイコンを表示する。
3	ユーザー名を表示する。
4	ユーザーIDを表示する。
5	制作日を表示する。
6	作品画像を表示する。
7	素体名を表示する。
8	作品名を表示する。
9	クリック後、お気に入り数を変更する。
10	お気に入り数を表示する。(0件の場合は非表示にする。)
11	作品を横4行・縦5列表示する。
12	次のページへ遷移する。
13	アイコンを表示する。クリック後、公式アカウントへ遷移する。
14	プライバシーポリシー画面へ遷移する。
15	サイトポリシー画面へ遷移する。
16	よくあるお問い合わせ画面へ遷移する。
17	コピーライトを表示する。
13~17	フッター。

画面 ID : 1-2 画面和名 : ログイン

ログイン

メールアドレスまたはユーザーID* :

パスワード* :

半角英数字8文字以上20文字以内

ログイン

※入力されたユーザーIDまたはパスワードが正しくありません。
ユーザーIDとパスワードを確認して、もう一度お試しください。

新規会員登録はこちら

パスワードをお忘れの方

No	内容
1	メールアドレスまたはユーザーID を入力する。
2	パスワードを入力する。
3	エラーメッセージを表示する。
4	クリック後、ログイン認証を行う。 ・成功時 トップページ画面へ遷移する。 ・失敗時 3 のエラーメッセージを表示す る。
5	新規会員登録（トップページ）画 面へ遷移する。
6	メールアドレス入力画面へ遷移す る。
7	クリック後、トップページ画面へ 遷移する。

画面 ID : 1-3 画面和名 : 新規会員登録

新規会員登録

[11]×

ユーザー名*

: [1]

15文字以内

※15文字以内で入力してください。[5]

ユーザーID*

: [2]

半角英数字15文字以内

※登録後の変更はできません。[6]

※半角数字15文字以内で入力してください。[7]

※登録済みのユーザーIDです。

メールアドレス*

: [3]

@example.co.jp

※有効なメールアドレスを入力してください。[8]

※登録済みのメールアドレスです。

パスワード*

: [4]

半角英数字8文字以上20文字以内

※半角英数字8文字以上20文字以内で入力してください。

※大文字小文字1文字以上で入力してください。[9]

[10]

登録

No	内容
1	ユーザー名を入力する。
2	ユーザーIDを入力する。
3	メールアドレスを入力する。
4	パスワードを入力する。
5	ユーザー名入力時のエラーメッセージを表示する。
6	注意書きを表示する。
7	ユーザーID入力時のエラーメッセージを表示する。
8	メールアドレス入力時のエラーメッセージを表示する。
9	パスワード入力時のエラーメッセージを表示する。
10	クリック後、新規会員登録を行う。 ・成功時 トップページ画面へ遷移する。 ・失敗時 5, 7, 8, 9 のエラーメッセージを表示する。
11	クリック後、トップページ画面へ遷移する。

画面 ID : 2 画面和名 : 検索エラー

No	内容
1	メッセージを表示する。
2	注意書きを表示する。
3	検索できる項目を表示する。


[1] 検索結果がありません

[2] キーワードをご確認ください

検索できる項目

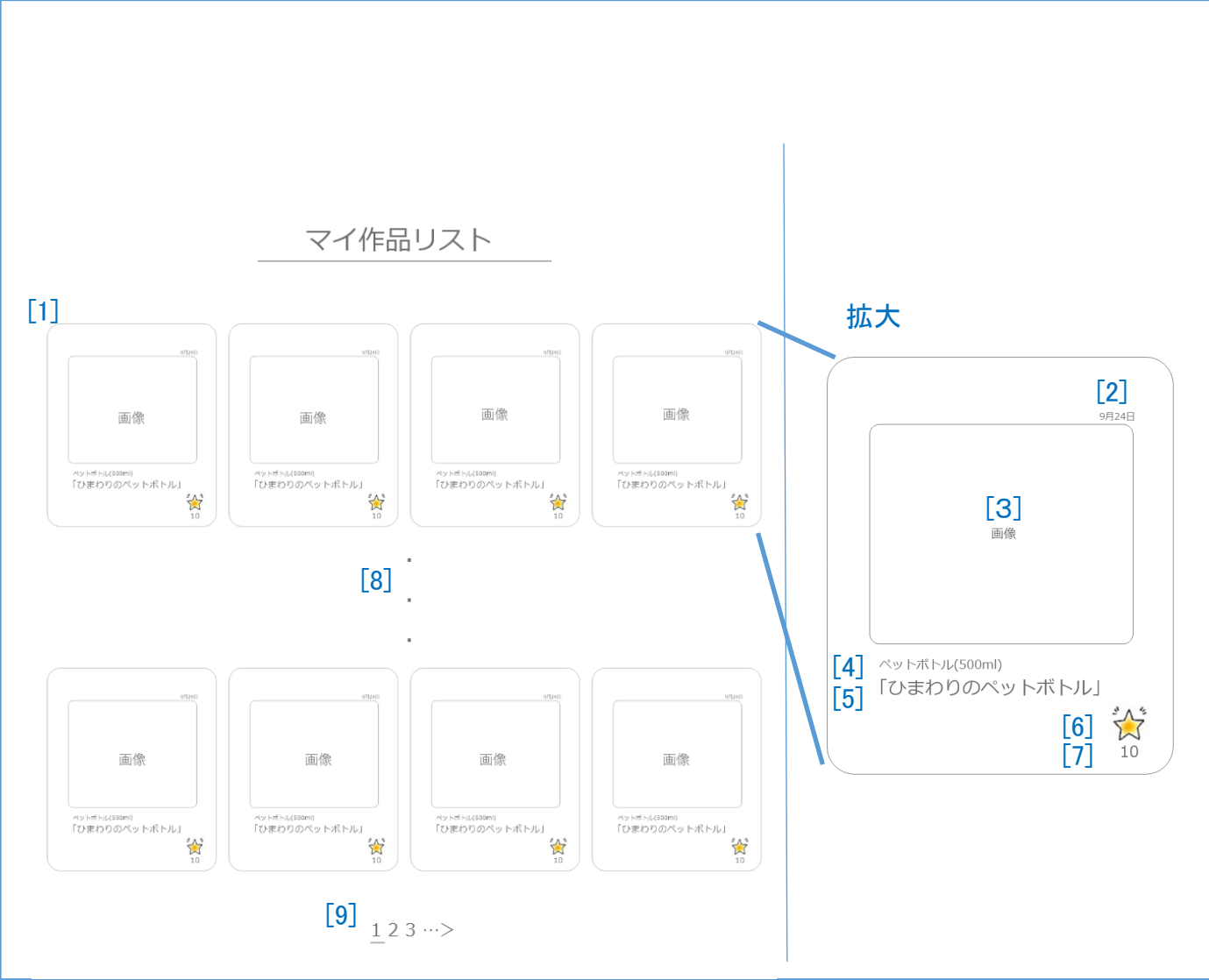
[3] ・ユーザー名 ・ユーザーID ・#ハッシュタグ

画面 ID : 3 画面和名 : メニューバー



No	内容
1	アイコンを表示する。クリック後、作者ページ画面へ遷移する。
2	ユーザー名を表示する。クリック後、作者ページ画面へ遷移する。
3	ユーザーIDを表示する。
4	マイ作品リストへ遷移する。
5	お気に入り作品リスト画面へ遷移する。
6	お気に入り作者リスト画面へ遷移する。
7	購入履歴画面へ遷移する。
8	会員情報確認画面へ遷移する。
9	メールアドレス変更画面へ遷移する。
10	パスワード変更画面（ログイン済み）へ遷移する。
11	退会（トップページ）画面へ遷移する。

画面 ID : 4 画面和名 : マイ作品リスト



No	内容
1	作品を新着順に表示する。クリック後、作品詳細(ユーザー自身)画面へ遷移する。
2	制作日を表示する。
3	作品画像を表示する。
4	素体名を表示する。
5	作品名を表示する。
6	クリック後、お気に入り数を変更する。
7	お気に入り数を表示する。(0 件の場合は非表示にする。)
8	作品を横 4 行・縦 5 列表示する。
9	次のページへ遷移する。

画面 ID : 4-1 画面和名 : マイ作品リスト (初回)

No	内容
1	メッセージを表示する。
2	クリック後、素体選択画面へ遷移する。

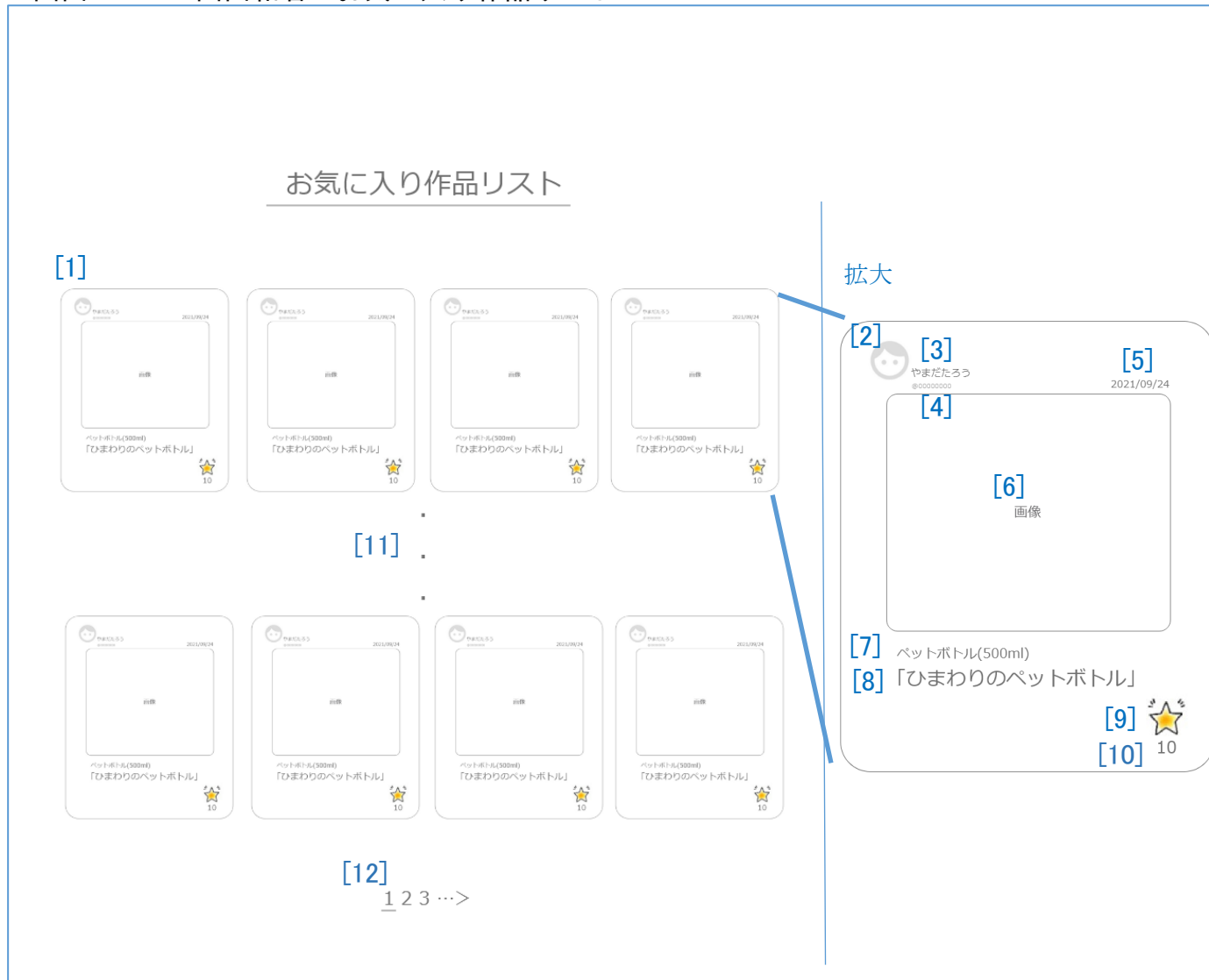
マイ作品リスト

[1]
作品がありません。
追加するには作品を作る必要があります。

[2]



画面 ID : 5 画面和名 : お気に入り作品リスト



No	内容
1	作品をお気に入りした順に表示する。クリック後、作品詳細画面へ遷移する。
2	アイコンを表示する。
3	ユーザー名を表示する。
4	ユーザーIDを表示する。
5	制作日を表示する。
6	作品画像を表示する。
7	素体名を表示する。
8	作品名を表示する。
9	クリック後、お気に入り数を変更する。
10	お気に入り数を表示する。(0件の場合は非表示にする。)
11	作品を横4行・縦5列表示する。
12	次のページへ遷移する。

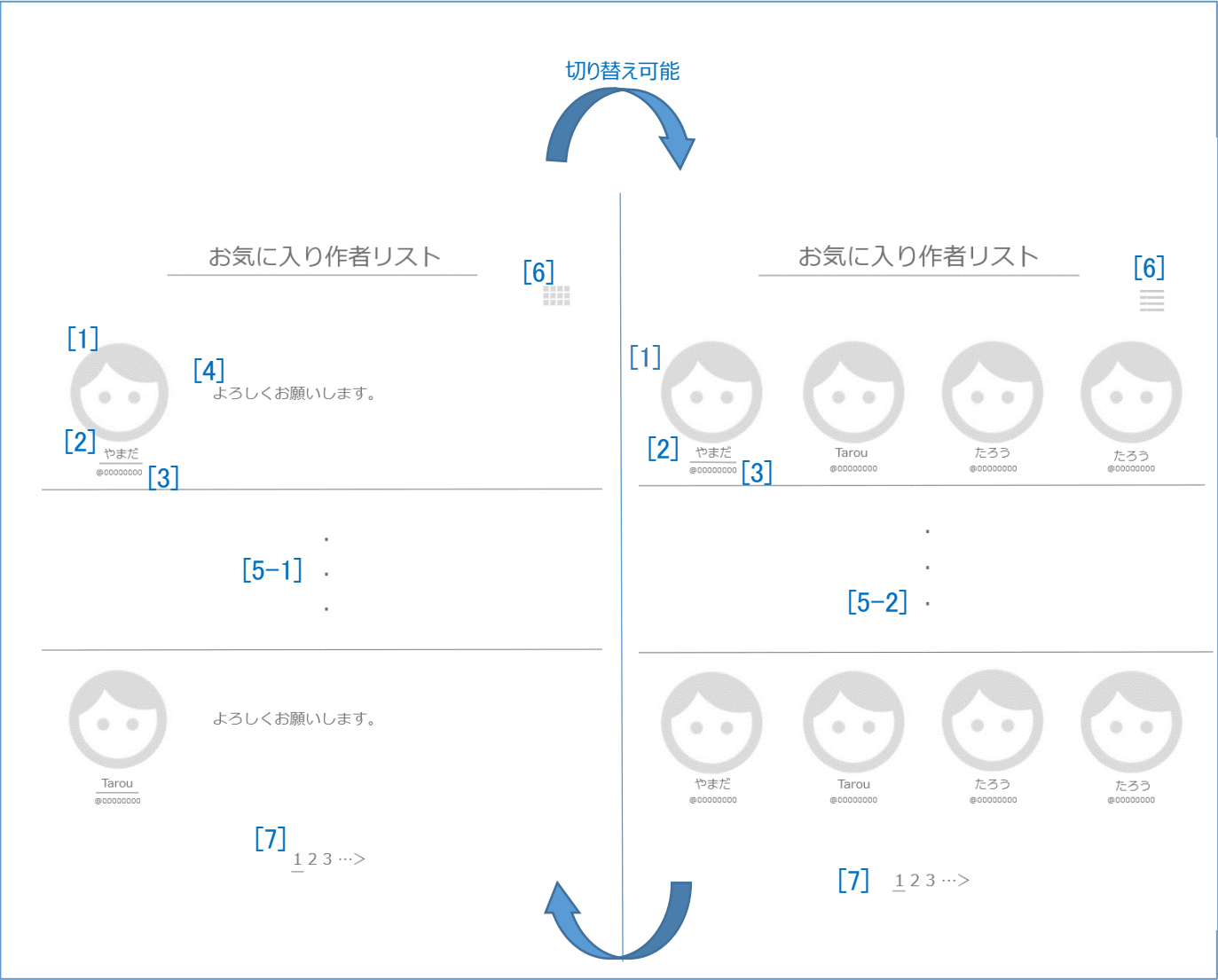
画面 ID : 5-1 画面和名 : お気に入り作品リスト(初回)

No	内容
1	メッセージを表示する

お気に入り作品リスト

[1] お気に入りに登録した作品がありません。

画面 ID : 6 画面和名 : お気に入り作者リスト



No	内容
1	アイコンを表示する。クリック後、作者ページ画面へ遷移する。
2	ユーザー名を表示する。クリック後、作者ページ画面へ遷移する。
3	ユーザーID を表示する。クリック後、作者ページ画面へ遷移する。
4	自己紹介文を表示する。
5-1	作品を縦 5 列表示する。
5-2	作品を横 4 行・縦 5 列表示する。
6	クリック後、表示が切り替わる。作品をお気に入りした順に表示する。
7	次のページへ遷移する。

画面 ID : 6-1 画面和名 : お気に入り作者リスト (初回)

No	内容
1	メッセージを表示する。

お気に入り作者リスト

[1] お気に入りに登録した作者がいません。

画面 ID : 7-1 画面和名 : 会員情報確認

会員情報確認



[2] @00000000

[3] ユーザー名 : やまだたろう

[4] 自己紹介文 : よろしくお願ひいたします。

[5] 編集

No	内容
1	アイコンを表示する。
2	ユーザーIDを表示する。
3	ユーザー名を表示する。
4	自己紹介文を表示する。 登録時は、デフォルトの自己紹介文を表示する。
5	クリック後、会員情報変更画面へ遷移する。

画面 ID : 7-2 画面和名 : 会員情報変更

会員情報変更

[1]

[1-1]

ユーザー名*

[2]

やまだたろう

※15文字以内で入力してください。[4]

自己紹介文*

[3]

よろしくお願いします。

※150文字以内で入力してください。[5]

[6]


戻る

[7]

決定

No	内容
1	アイコンを表示する。
1-1	クリック後、アイコン画像変更画面へ遷移する。
2	ユーザー名を入力する。
3	自己紹介文を入力する。
4	ユーザー名入力時のエラーメッセージを表示する。
5	自己紹介文入力時のエラーメッセージを表示する。
6	クリック後、会員情報確認画面へ遷移する。
7	クリック後、 <ul style="list-style-type: none">成功時 情報を保存し、会員情報確認画面へ遷移する。失敗時 4, 5 のエラーメッセージを表示する。

画面 ID : 7-3 画面和名 : アイコン画像変更



No	内容
1	画像をドラック&ドロップして画像をアップする。
1-1	画像を自動でトリミングして表示する。
2	クリック後、アップロードする画像ファイルを開く。
3	クリック後、会員情報変更画面へ遷移する。
4	クリック後、情報を保存し、会員情報変更画面へ遷移する。

画面 ID : 8-1 画面和名 : メールアドレス変更

現在のメールアドレス* : [1] abcd@example.co.jp

新しいメールアドレス* : [2] @example.co.jp

※有効なメールアドレスを入力してください。
※登録済みのメールアドレスです。 [4]

新しいメールアドレス（確認用）* : [3] @example.co.jp

※入力されたメールアドレスが違います。 [5]

[6] 戻る [7] 送信

No	内容
1	現在のメールアドレスを表示する。
2	新しいメールアドレスを入力する。
3	新しいメールアドレス（確認用）を入力する。
4	新しいメールアドレス入力時のエラーメッセージを表示する。
5	新しいメールアドレス（確認用）入力時のエラーメッセージを表示する。
6	クリック後、メニューバー（トップページ）画面へ遷移する。
7	クリック後、 <ul style="list-style-type: none">・成功時 新しいメールアドレスに、4桁のコードを送信し、メール送信完了画面へ遷移する。・失敗時 4, 5 のエラーメッセージを表示する。

画面 ID : 8-2 画面和名 : メール送信完了（確認コード）

[1] 入力されたメールアドレスに
確認コードを送信しました。

[2] 閉じる

No	内容
1	メッセージを表示する。
2	クリック後、確認コード画面へ遷移する。

画面 ID : 8-3 画面和名 : 確認コード入力

確認コードの入力

[1]
入力されたメールアドレスに、確認コードをお知らせする4桁の数字を送信しました。

[2]

[3]
※入力されたコードが間違えます。
※メールアドレスに送信された確認コードをお確かめの上、もう一度入力してください。

[4]

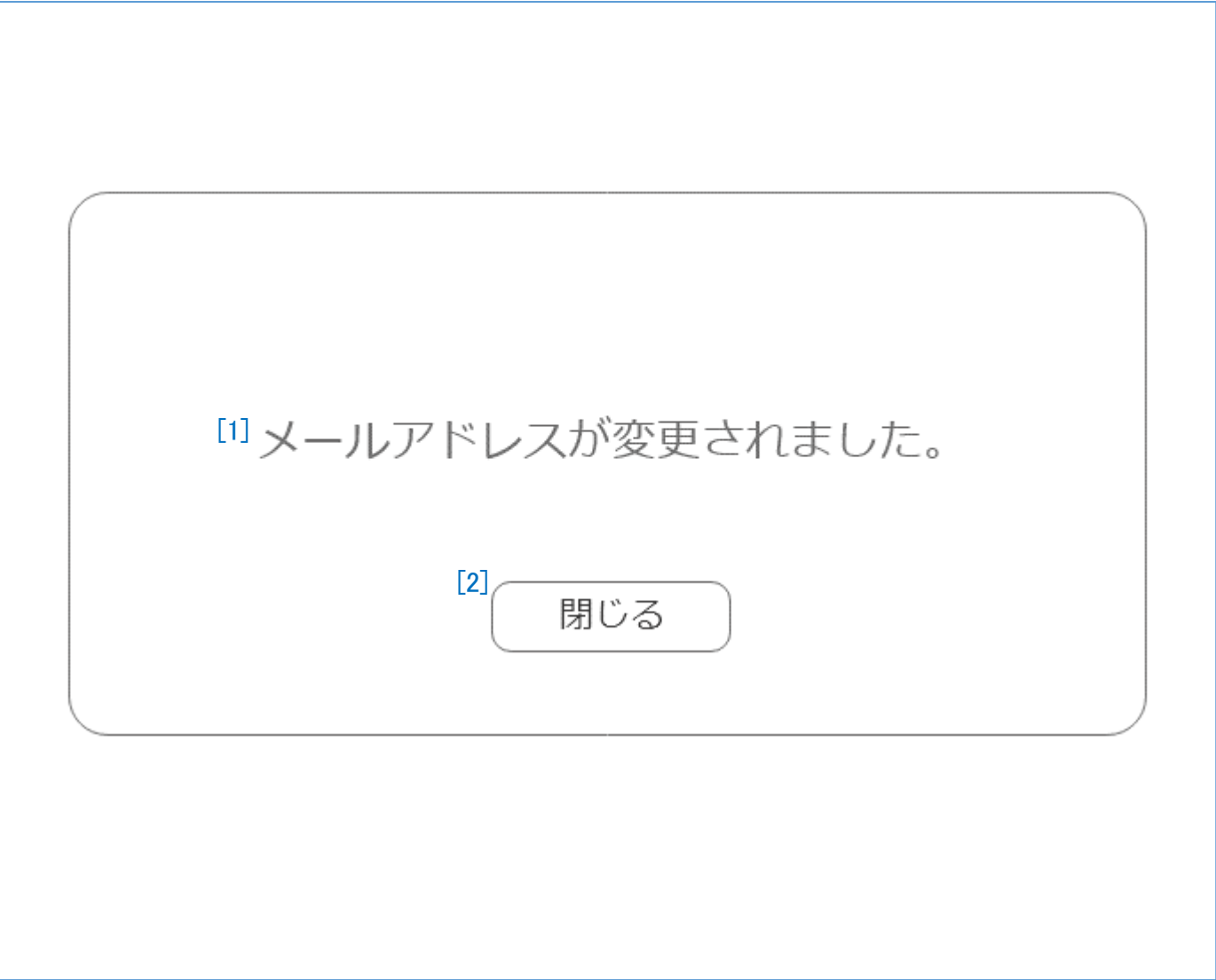
決定

No	内容
1	注意書きを表示する。
2	確認コードを入力する。
3	確認コード入力時のエラーメッセージを表示する。
4	クリック後、 <ul style="list-style-type: none">成功時 情報を保存し、メールアドレス変更完了画面へ遷移する。失敗時 3 のエラーメッセージを表示する。

最終保存日付 : 2021-12-07
改定番号 : 1201

YONRASS

画面 ID : 8-4 画面和名 : メール送信完了(パスワード変更)



No	内容
1	メッセージを表示する。
2	クリック後、トップページ画面へ遷移する。

画面 ID : 9-1 画面和名 : メールアドレス入力 (パスワード変更)

登録したメールアドレス*^[1]

@example.co.jp

※有効なメールアドレスを入力してください。^[2]

^[3]戻る

^[4]送信

No	内容
1	メールアドレスを入力する。
2	メールアドレス入力時のエラーメッセージを表示する。
3	クリック後、ログイン画面へ遷移する。
4	クリック後、 <ul style="list-style-type: none">成功時 メールアドレス先に、仮のパスワードを送信し、メール送信完了画面へ遷移する。失敗時 2 のエラーメッセージを表示する。

画面 ID : 9-2 画面和名 : メール送信完了(パスワード変更)

[1] 入力されたメールアドレスに
仮のパスワードを送信しました。

[2]

閉じる

No	内容
1	メッセージを表示する。
2	クリック後、パスワード変更画面 (ログイン未) へ遷移する。

画面 ID : 9-3-1 画面和名 : パスワード変更 (ログイン済)

現在のパスワード* : [1] 半角英数字8文字以上20文字以内
※入力されたパスワードが違います。[4]

新しいパスワード* : [2] 半角英数字8文字以上20文字以内

新しいパスワード (確認用) * : [3] 半角英数字8文字以上20文字以内
※半角英数字8文字以上20文字以内で入力してください。
※大文字小文字1文字以上で入力してください。[5]

[6] 戻る [7] 決定

No	内容
1	現在のパスワードを入力する。
2	新しいパスワードを入力する。
3	新しいパスワード (確認用) を入力する。
4	現在のパスワード入力時のエラーメッセージを表示する。
5	新しいパスワード入力時のエラーメッセージを表示する。
6	クリック後、メニューバー (トップページ) 画面へ遷移する。
7	クリック後、 <ul style="list-style-type: none">成功時 情報を保存し、パスワード変更完了画面へ遷移する。失敗時 4, 5 のエラーメッセージを表示する

画面 ID : 9-3-2 画面和名 : パスワード変更 (ログイン未)

仮のパスワード* : [1]

※入力されたパスワードが違います。[4]

新しいパスワード* : [2] 半角英数字8文字以上20文字以内

新しいパスワード (確認用) * : [3] 半角英数字8文字以上20文字以内

※半角英数字 8 文字以上20文字以内で入力してください。
※大文字小文字1文字以上で入力してください。[5]

[6] [7]

No	内容
1	仮のパスワードを入力する。
2	新しいパスワードを入力する。
3	新しいパスワード (確認用) を入力する。
4	仮のパスワード入力時のエラーメッセージを表示する。
5	新しいパスワード入力時のエラーメッセージを表示する。
6	クリック後、ログイン画面へ遷移する。
7	クリック後、 <ul style="list-style-type: none">成功時 情報を保存し、パスワード変更完了画面へ遷移する。失敗時 3, 4 のエラーメッセージを表示する。

画面 ID : 9-4 画面和名 : パスワード変更完了



No	内容
1	メッセージを表示する。
2	クリック後、トップページ画面へ遷移する。

画面 ID : 10-1 画面和名 : 購入履歴

購入履歴

[1] 注文日 : 2021/09/24

[2] 配達日 : 2021/09/30

[3] 注文番号 : 00000000000000

[4] 合計金額 : 8300円

[5]

画像

[6] 素体名 : お弁当箱 (640ml)

[7] 作品名 : ひまわりのお弁当箱

[8] カラー : #ffff00

[9] サイズ : 幅21.5×奥行き10×高さ12cm

[10] 数量 : 2

[11] 単価 : 4000

[12] 詳細

[13] 再購入

[14] :

注文日 : 2021/09/23

配達日 : 2021/09/31

注文番号 : 00000000000001

合計金額 : 16300円

画像

素体名 : お弁当箱 (640ml)

作品名 : コスモスのお弁当箱

カラー : #ffff40

サイズ : 幅21.5×奥行き10×高さ12cm

数量 : 2

単価 : 4000

詳細

再購入

画像

素体名 : お弁当箱 (640ml)

作品名 : タンポポのお弁当箱

カラー : #cccc00

サイズ : 幅21.5×奥行き10×高さ12cm

数量 : 2

単価 : 4000

詳細

再購入

[15] 1 2 3 ...>

No	内容
1	注文日を表示する。
2	配達日を表示する。
3	注文番号を表示する
4	合計金額を表示する。
5	画像を表示する。
6	素体名を表示する。
7	作品名を表示する。
8	カラーを表示する。
9	サイズを表示する。
10	商品の数を表示する。
11	商品の単価を表示する。
12	クリック後、購入履歴詳細画面へ遷移する。
13	クリック後、商品をカートに追加する。
14	購入履歴を 5 回分表示する。
15	次のページへ遷移する。

画面 ID : 10-1-1 画面和名 : 購入履歴

No	内容
1	メッセージを表示する。

購入履歴

[1] 購入履歴がありません。

画面 ID : 10-2 画面和名 : 購入履歴詳細

No	内容
1	作品画像を表示する。
2	素体名を表示する。
3	作品名を表示する。
4	カラーを表示する。
5	サイズを表示する。
6	商品の値段を表示する。
6-1	素体の単価の内訳を表示する。
7	商品の数を表示する。
8	商品の合計金額を表示する。
9	小計を表示する。
10	配送料を表示する。
11	合計金額を表示する。
12	注文日を表示する。
13	配達日を表示する。
14	配送番号を表示する。
15	注文番号を表示する。
16	配送日付を表示する。
17	名前を表示する。
18	ふりがなを表示する。
19	住所を表示する。
20	支払方法を表示する。
21	クリック後、購入履歴画面へ遷移する。

購入履歴詳細

商品

数量

合計

[1]
画像

素体名：お弁当箱 (640ml) [2]
作品名：ひまわりのお弁当箱 [3]
カラー：ffff00 [4]
サイズ：幅21.5×奥行10×高さ12cm [5]
¥1234 [6]

2 [7]

¥2,468 [8]

[6-1]

スチーブ 3個 900円
浜島 2個 500円
ラピタ 2個 500円

[9] 小計 ¥ 2,468

[10] 配送料 ¥ 300

[11] 合計 ¥ 2,768

[12] 注文日 : 2021/09/24

[13] 配達日 : 2021/09/30

[14] 配送番号 : 0000000000001

[15] 注文番号 : 0000000000001

— 配送情報 —

[16] 配送日付 : x月x日~x月xx日 10時~12時

[17] お名前 : 山田 太郎

[18] ふりがな : やまだ たろう

[19] 住所 : 〒 000-0000
神奈川県 横浜市 幻島 1-1-1

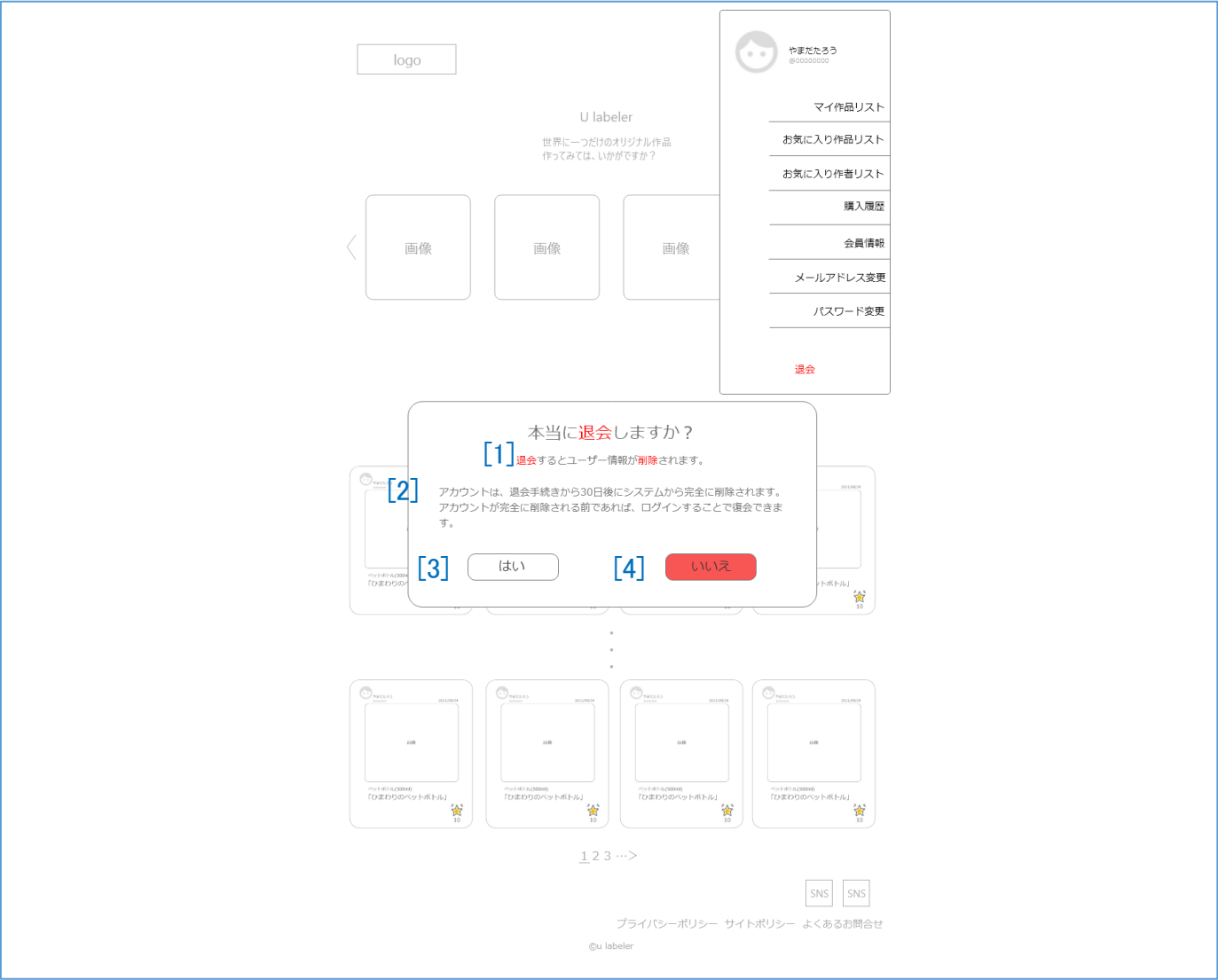
— 支払い情報 —

[20] 支払い方法 : ****-****-****-69 VISA

[21]

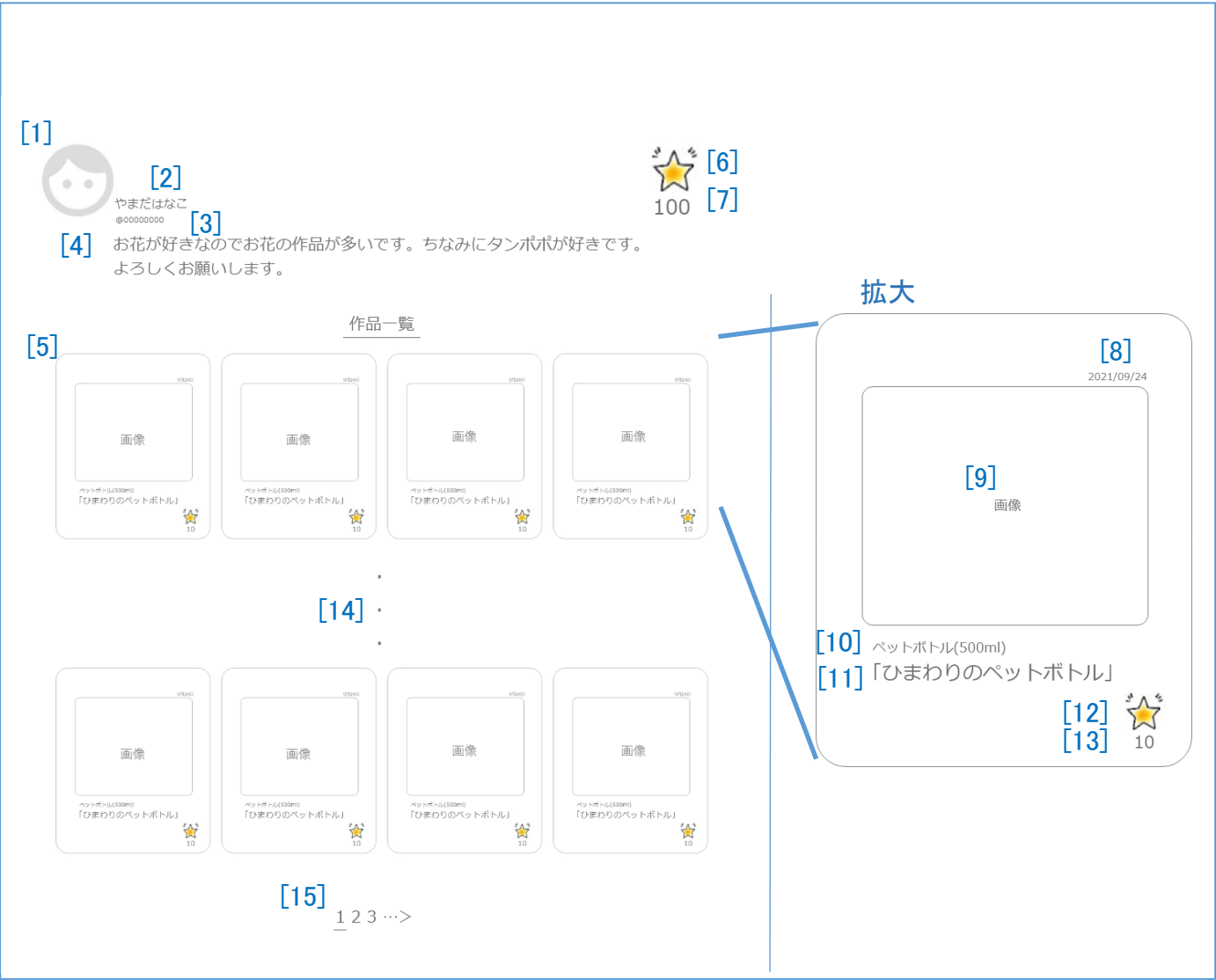
戻る

画面 ID : 11 画面和名 : 退会（メニューバー）



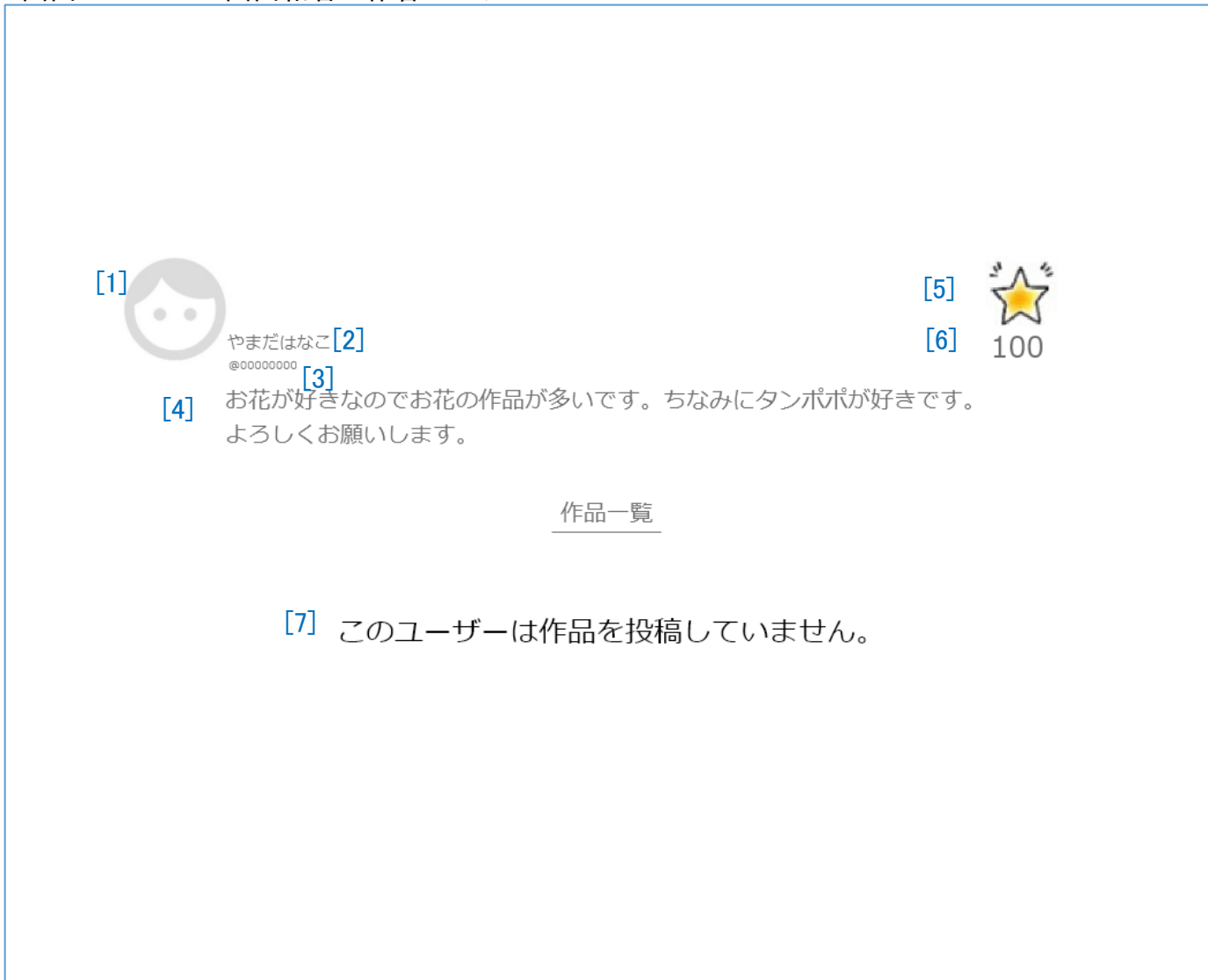
No	内容
1	退会案内文を表示する。
2	注意書きを表示する。
3	クリック後、退会手続きをして、トップページ画面へ遷移する。
4	クリック後、メニューバー（トップページ）画面へ遷移する。

画面 ID : 12 画面和名 : 作者ページ



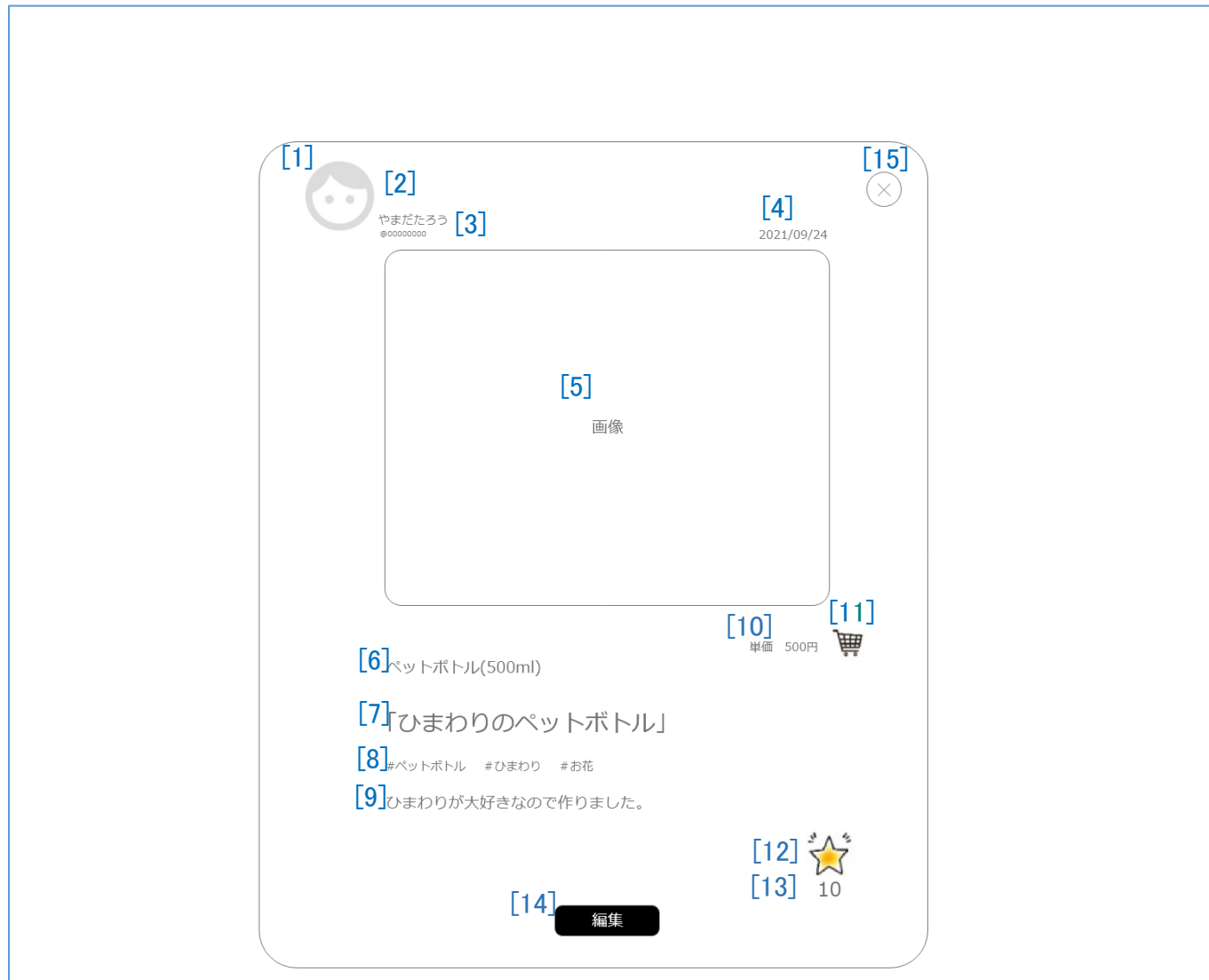
No	内容
1	アイコンを表示する。
2	ユーザー名を表示する。
3	ユーザーIDを表示する。
4	自己紹介文を表示する。
5	作品を新着順に表示する。クリック後、作品詳細画面へ遷移する。
6	クリック後、お気に入り数を変更する。
7	お気に入り数を表示する。(100件以上から表示する。)
8	制作日を表示する。
9	作品画像を表示する。
10	素体名を表示する。
11	作品名を表示する。
12	クリック後、お気に入り数を変更する。
13	お気に入り数を表示する。(0件の場合は非表示にする。)
14	作品を横4行・縦5列表示する。
15	次のページへ遷移する。

画面 ID : 12-1 画面和名 : 作者ページ



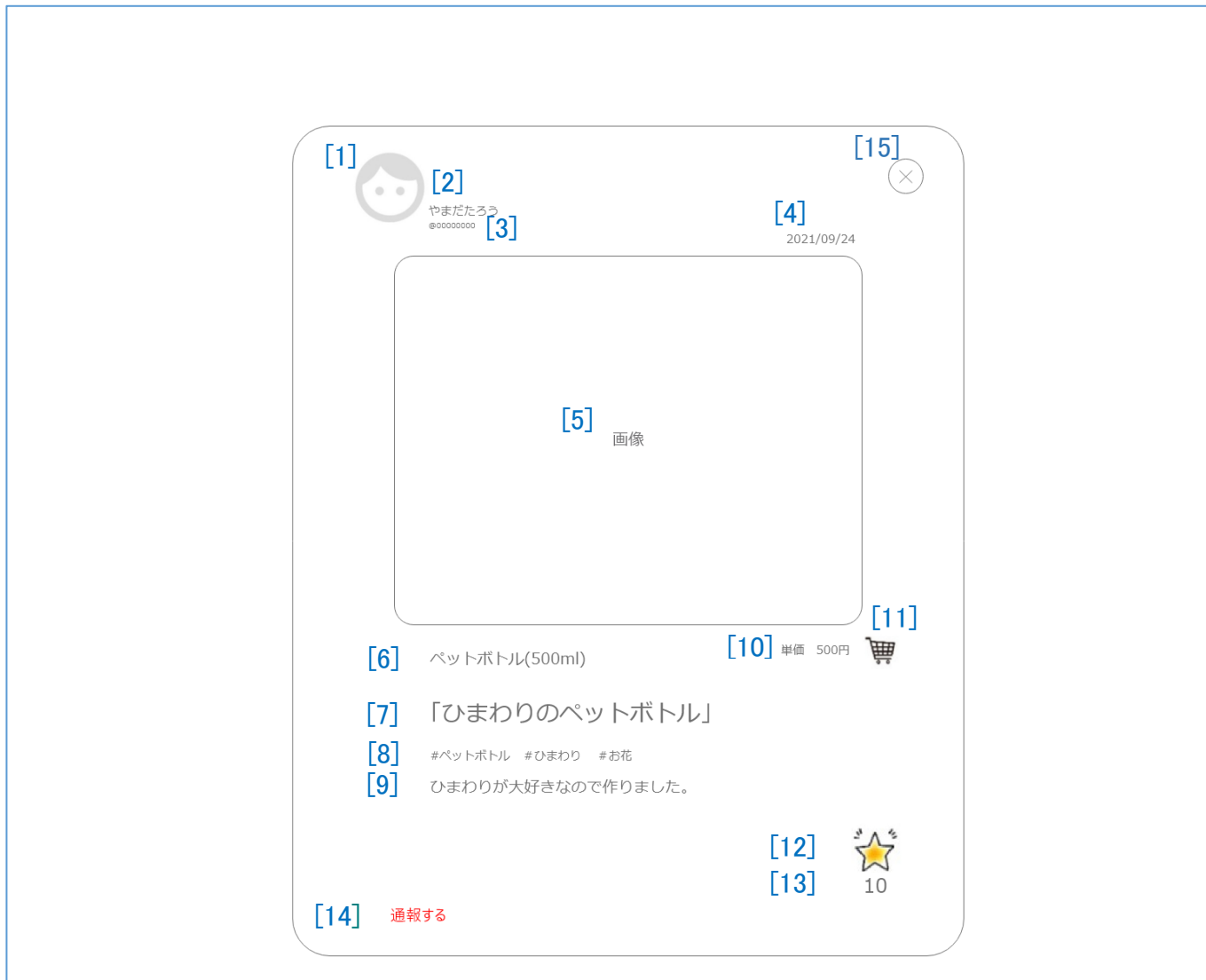
No	内容
1	アイコンを表示する。
2	ユーザー名を表示する。
3	ユーザーID を表示する。
4	自己紹介文を表示する。
5	クリック後、お気に入り数を変更する。
6	お気に入り数を表示する。(100 件以上から表示する。)
7	メッセージを表示する。

画面 ID : 13-1-1 画面和名 : 作品詳細 (ユーザー自身)



No	内容
1	アイコンを表示する。クリック後、作者ページ画面へ遷移する。
2	ユーザー名を表示する。クリック後、作者ページ画面へ遷移する。
3	ユーザーIDを表示する。クリック後、作者ページ画面へ遷移する。
4	制作日を表示する。
5	作品画像を表示する。
6	素体名を表示する。
7	作品名を表示する。
8	ハッシュタグを表示する。
9	作品説明文を表示する。
10	単価を表示する。
11	クリック後、商品をカートに追加する。
12	クリック後、お気に入り数を変更する。
13	お気に入り数を表示する。(0件の場合は非表示にする。)
14	クリック後、作品詳細設定画面へ遷移する。
15	クリック後、遷移元へ遷移する。(トップページ、マイ作品リスト、お気に入り作品リスト、作者ページ)

画面 ID : 13-1-2 画面和名 : 作品詳細 (他者)



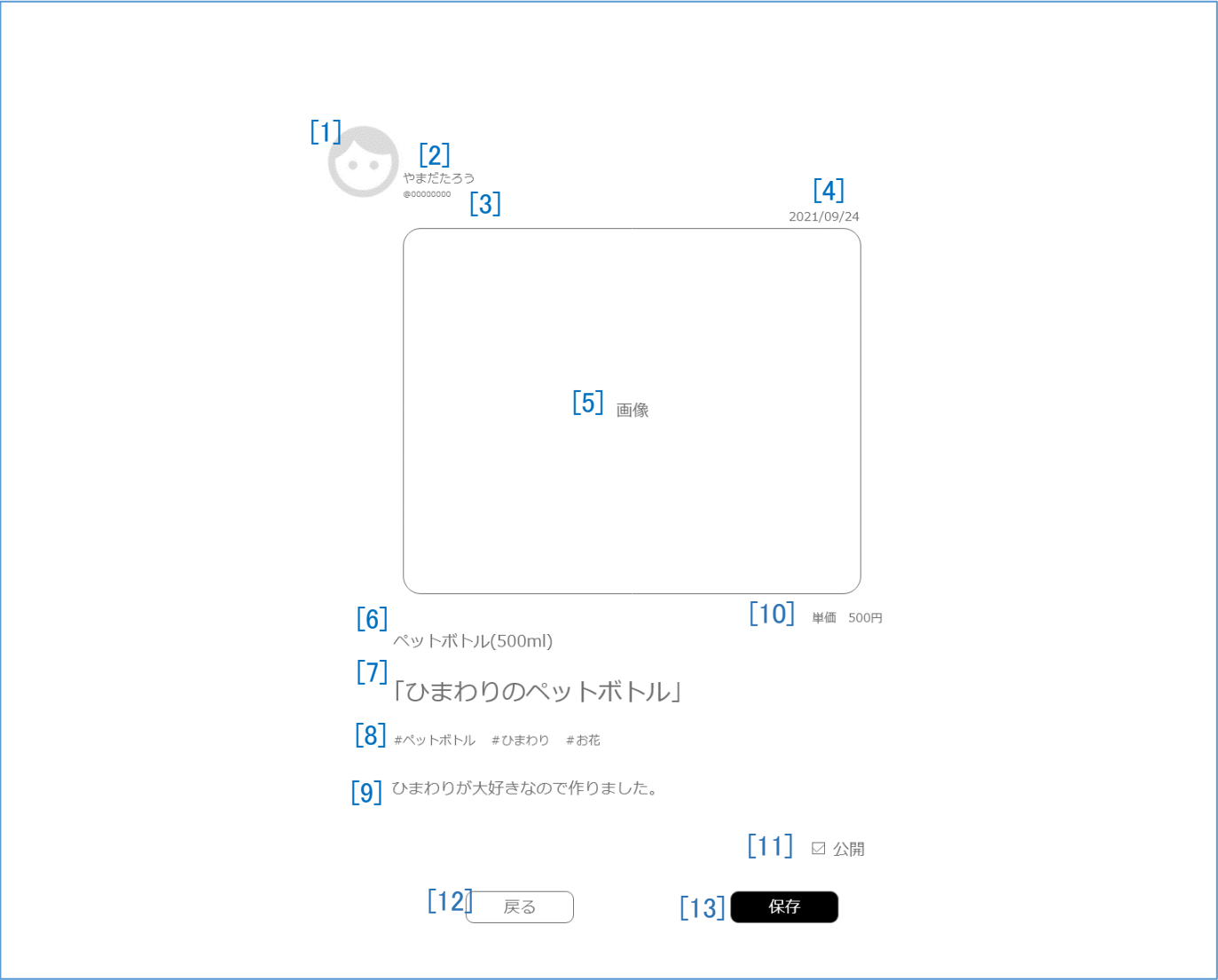
No	内容
1	アイコン表示する。クリック後、作者ページ画面へ遷移する。
2	ユーザー名表示する。クリック後、作者ページ画面へ遷移する。
3	ユーザーIDを表示する。クリック後、作者ページ画面へ遷移する。
4	制作日を表示する。
5	作品画像を表示する。
6	素体名を表示する。
7	作品名を表示する。
8	ハッシュタグを表示する。
9	作品説明文を表示する。
10	単価を表示する。
11	クリック後、商品をカートに追加する。
12	クリック後、お気に入り数を変更する。
13	お気に入り数を表示する。(0件の場合は非表示にする。)
14	クリック後、通報画面を表示する。(ログイン時のみ)
15	クリック後、遷移元へ遷移する。(トップページ、マイ作品リスト、お気に入り作品リスト、作者ページ)

No	内容
1	通報案内文を表示する。
2	通報項目を選択する。
3	通報内容を表示する。
4	通報内容を入力する。
5	通報内容入力時のエラーメッセージを表示する。
6	クリック後、通報を管理画面に送信し、作品詳細（他者）画面を表示する。
7	クリック後、作品詳細（他者）画面を表示する。

画面 ID : 14-1 画面和名 : 作品詳細設定

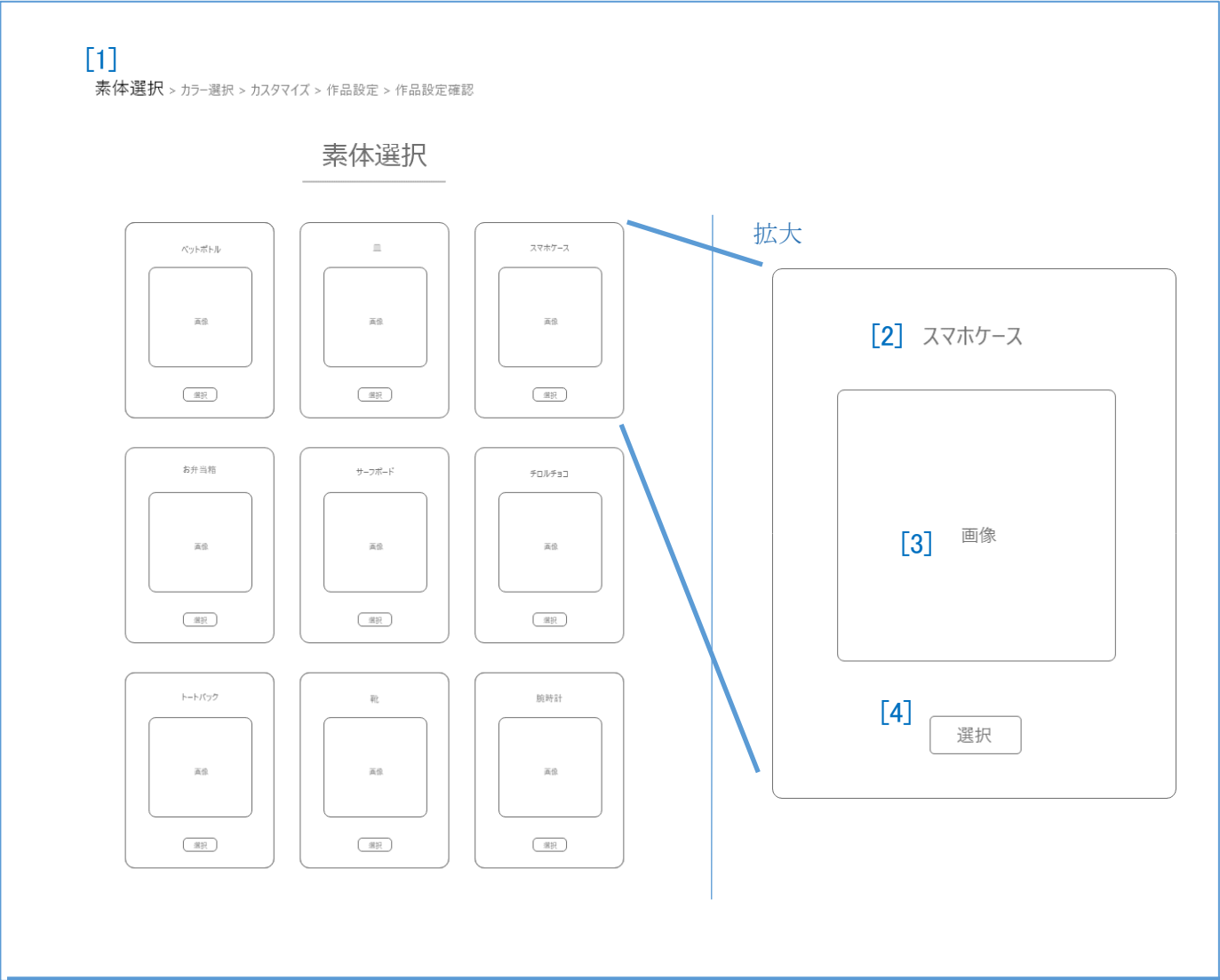
No	内容
1	アイコンを表示する。
2	ユーザー名を表示する。
3	ユーザーID を表示する。
4	制作日を表示する。
5	作品画像を表示する。
6	素体名を表示する。
7	作品名を入力する。
8	作品説明文を入力する。
9	ユーザー名入力時のエラーメッセージを表示する。
10	作品説明文入力時のエラーメッセージを表示する。
11	作品を公開するか選択する。
12	クリック後、作品詳細（ユーザー自身）画面へ遷移する。
13	クリック後、 <ul style="list-style-type: none">成功時 変更した情報を保存し、作品詳細設定確認画面へ遷移する。失敗時 9, 10 のエラーメッセージを表示する。

画面 ID : 14-2 画面和名 : 作品詳細設定確認



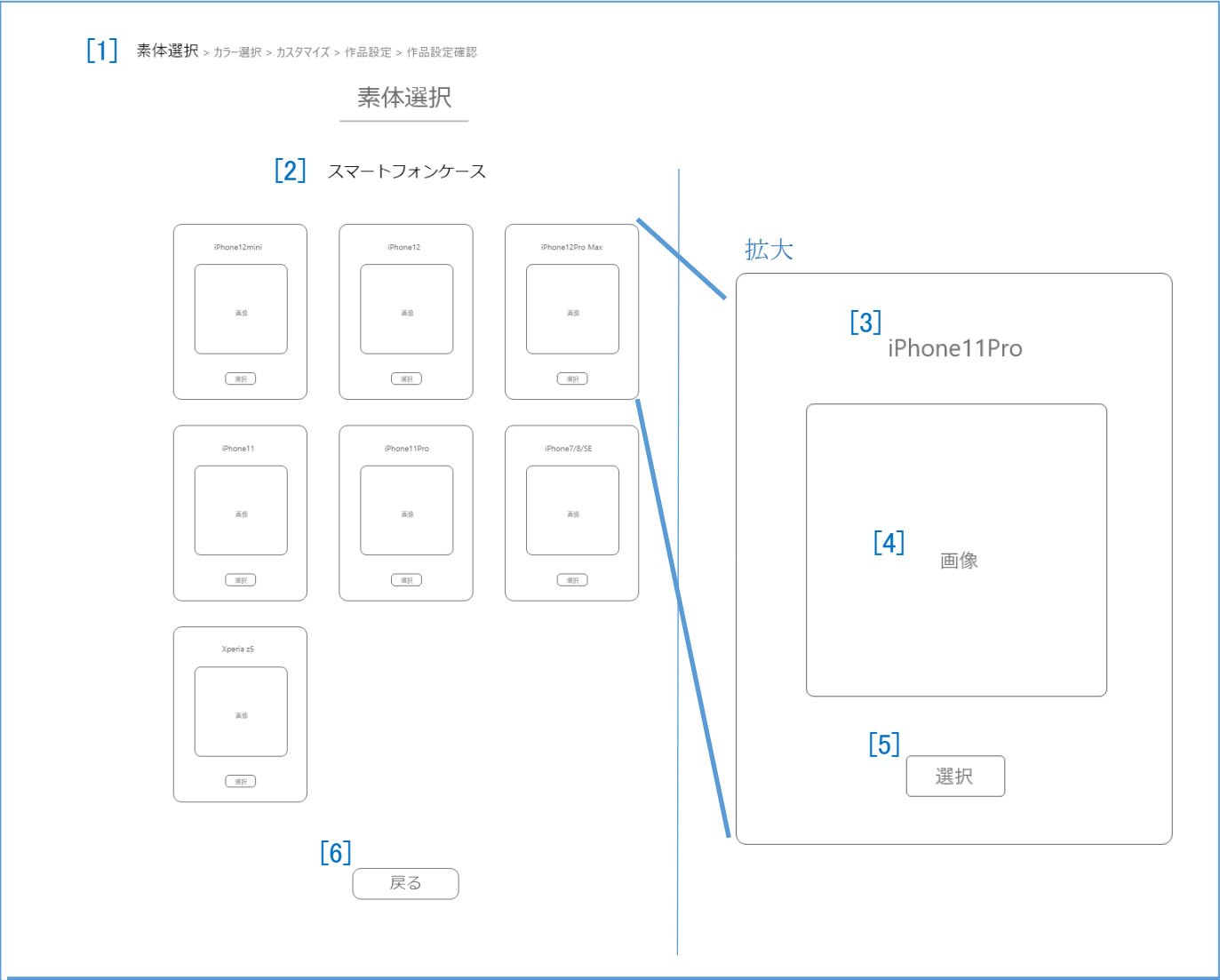
No	内容
1	アイコンを表示する。
2	ユーザー名を表示する。
3	ユーザーID を表示する。
4	制作日を表示する。
5	作品画像を表示する。
6	素体名を表示する。
7	商品名を表示する。
8	ハッシュタグを表示する。
9	作品説明文を表示する。
10	単価を表示する。
11	公開選択を表示する。
12	クリック後、作品詳細設定画面へ遷移する。
13	クリック後、情報を保存し、作品詳細(ユーザー自身)画面を表示する。

画面 ID : 15-1-1 画面和名 : 素体選択 1



No	内容
1	パンくずリストを表示する
2	素体カテゴリ名を表示する。
3	素体画像を表示する。
4	クリック後、 選択した素体の種類数に応じて遷移する。 ・1 種類→カラー選択画面へ遷移する。 ・2 種類以上→（素体選択 2）画面へ遷移する。

画面 ID : 15-1-2 画面和名 : (素体選択 2)



No	内容
1	パンくずリストを表示する
2	素体カテゴリ名を表示する。
3	素体名を表示する。
4	素体画像を表示する。
5	クリック後、情報を保存し、カラー選択画面へ遷移する。
6	クリック後、素体選択 1 画面へ遷移する。

画面 ID : 15-2 画面和名 : カラー選択



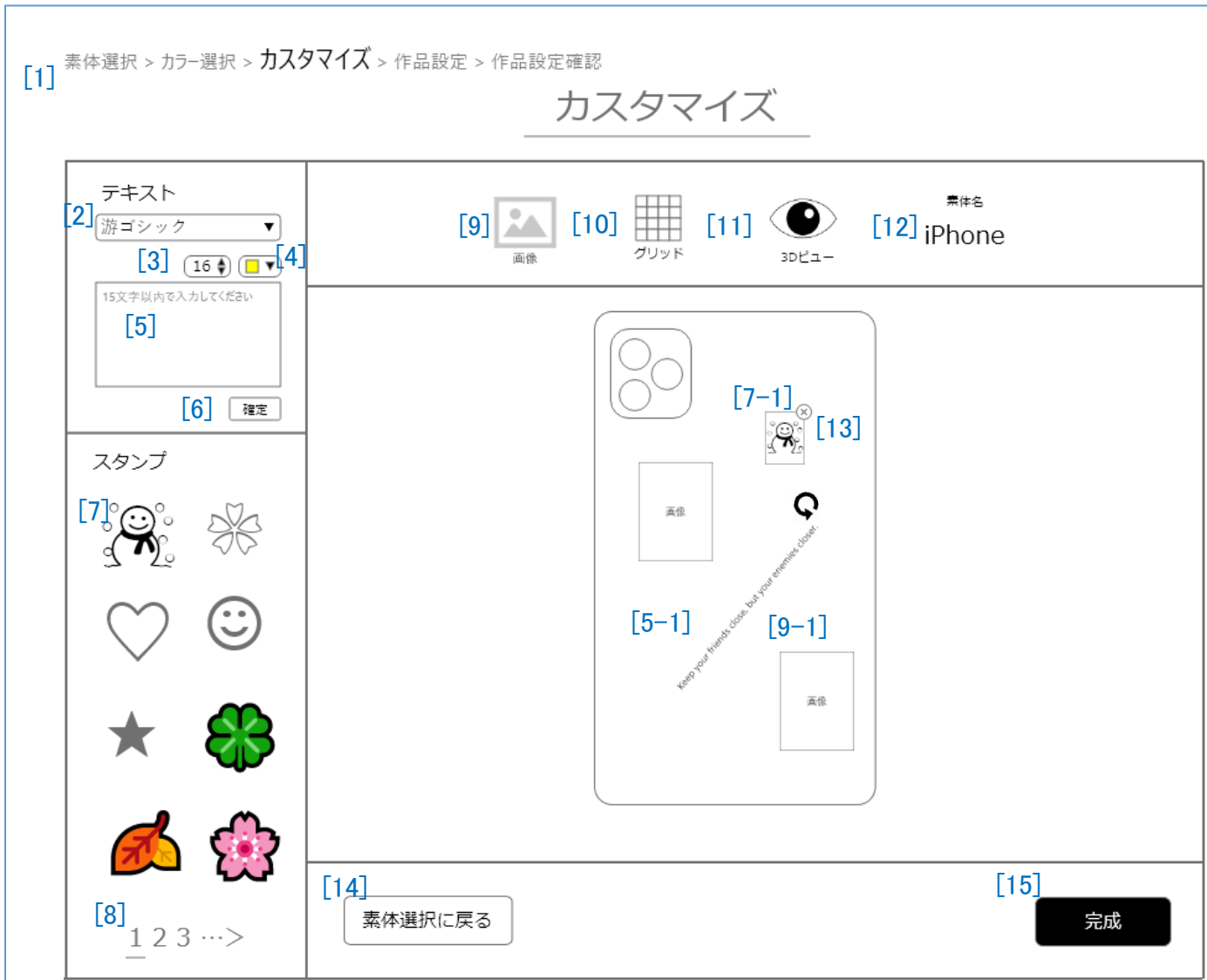
No	内容
1	パンくずリストを表示する。
2	素体画像を表示する。
3	素体名を表示する。
4	クリック後、カラーピッカー画面へ遷移する。
5	クリック後、素体選択画面へ遷移する。
6	クリック後、情報を保存し、カスタマイズ編集へ遷移する。

画面 ID : 16 画面和名 : カラーピッカー



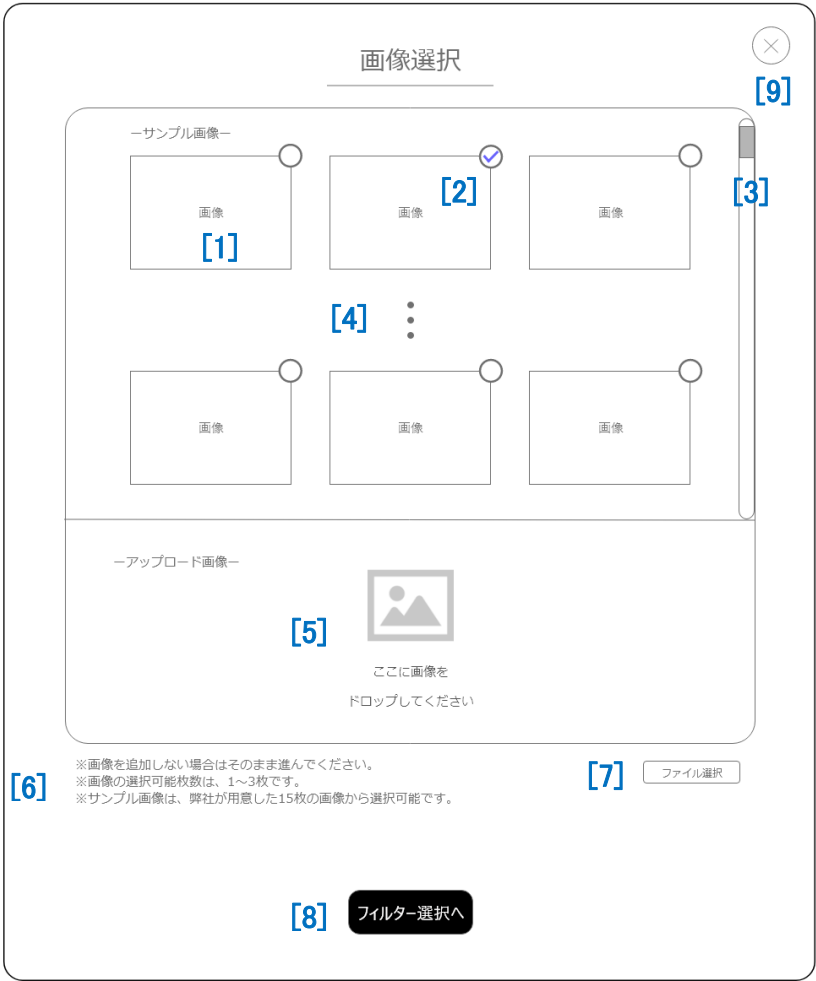
No	内容
1	カラーピッカーを表示する。
2	色相を表示する。
3	明度・彩度を表示する。
4	クリック後、カラー選択画面へ遷移する。
5	クリック後、情報を保存し、カラー選択画面へ遷移する。

画面 ID : 17-1 画面和名 : カスタマイズ編集



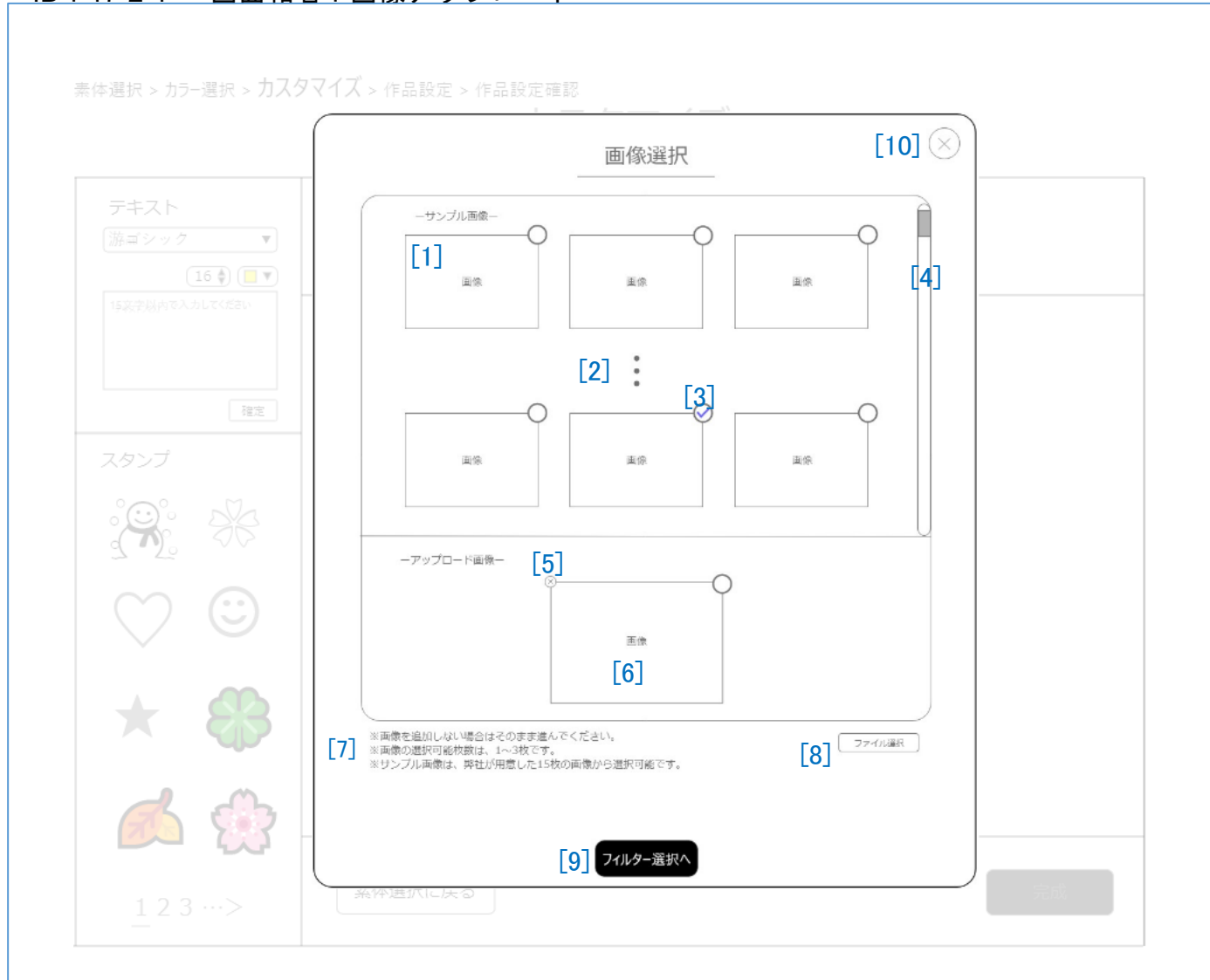
No	内容
1	パンくずリストを表示する。
2	フォントをドロップダウンメニューで表示し、選択する。 項目 游ゴシック,游明朝,ヒラギノ,メイリオ 源ノ角ゴシック,Century , Arial Noto sons Google フォント Roboto , open sans , Lato , Montserrat Oswald , source sans pro , slabo 27px/13px Raleway , PT sans , merriweather
3	フォントサイズをドロップダウンメニューで表示し、選択する。 項目 8,9,10,11,12,14,16,18,20,22,24,26,28,36,48,72
4	フォントカラーを選択する。クリック後、カラーピッカーへ遷移する
5	テキストを入力する。
5-1	テキストを表示する。 マウスオーバー時に回転操作を行う。 ドラック&ドロップで移動する。
6	クリック後、テキストがキャンバス上に出現する。
7	スタンプを横2行・縦4列表示する。クリック後、キャンバス上に出現する。
7-1	スタンプを表示する。ドラック&ドロップで移動する。
8	次のページへ遷移する。
9	画像アップロード画面へ遷移する。
9-1	アップロードした画像を表示する。ドラック&ドロップで移動する。
10	グリッドを表示する。
11	3D ビュー画面へ遷移する。
12	素体名を表示する。
13	クリック時に削除ボタンを表示する。
14	クリック後、削除（カスタマイズ編集）画面へ遷移する。
15	クリック後、情報を保存し、作品設定画面へ遷移する。

ID : 17-2 画面和名 : 画像アップロード



No	内容
1	サンプル画像を表示する。
2	画像を選択する。
3	スクロールバーを表示する。
4	サンプル画像を横 3 行・縦 5 列表示する。
5	画像をドラック&ドロップして画像をアップする。
6	注意書きを表示する。
7	クリック後、ユーザー端末のファイル選択用ダイアログを開く。
8	クリック後、情報を保存し、画像フィルター画面へ遷移する。
9	クリック後、カスタマイズ編集画面へ遷移する。

ID : 17-2-1 画面和名 : 画像アップロード



No	内容
1	サンプル画像を表示する。
2	サンプル画像を横3行・縦5列表示する
3	画像を選択する。
4	スクロールバーを表示する。
5	クリック時に削除ボタンを表示する。クリック後、画像の選択が外れ削除される。
6	アップロードした画像を表示する。
7	注意書きを表示する。
8	クリック後、ユーザー端末のファイル選択用ダイアログを開く。
9	クリック後、情報を保存し、画像フィルター画面へ遷移する。
10	クリック後、カスタマイズ編集画面へ遷移する。

画面 ID : 17-3 画面和名 : 画像フィルター選択



No	内容
1	画像にフィルターをかける。
2	フィルター名を表示する。
3	クリック後、フィルターが切り替わる。
4	クリック後、画像アップロード画面へ遷移する。
5	クリック後、情報を保存し、カスタマイズ編集画面へ遷移する。
6	クリック後、カスタマイズ編集画面へ遷移する。

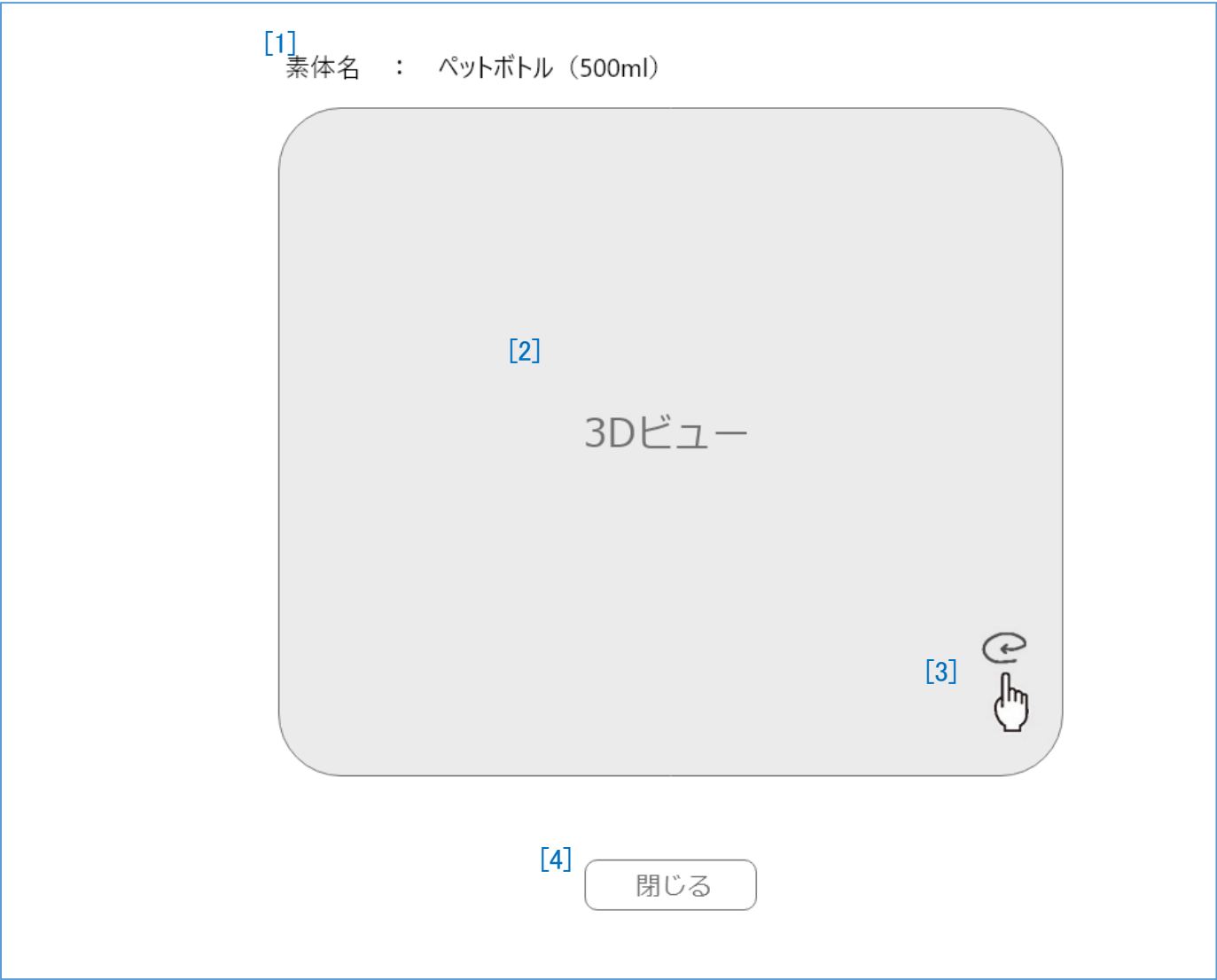
[1] 素体選択へ戻りますか？

[2] カスタマイズされた内容は保存されません。

[3] はい

[4] いいえ


画面 ID : 18 画面和名 : 3D ビュー



No	内容
1	素体名を表示する。
2	カスタマイズ後の素体を 3D で表示する。
3	マウス操作で 360 度回転する。
4	クリック後、カスタマイズ編集画面へ遷移する。

画面 ID : 19-1 画面和名 : 作品設定

[1] 素体選択 > カラー選択 > カスタマイズ > 作品設定 > 作品設定確認



[2] やまだたろう [3]
@00000000 [4]

[5] 2021/09/24

[6] 画像

[7] iPhone11Pro

作品名* [8] 20文字以内
※20文字以内で入力してください。 [10]


作品説明文* [9] 150文字以内
ハッシュタグ
※150文字以内で入力してください。
※ハッシュタグは20文字以内で入力してください。 [11]

[12] 決定

No	内容
1	パンくずリストを表示する。
2	アイコンを表示する。
3	ユーザー名を表示する。
4	ユーザーID を表示する。
5	制作日を表示する。
6	作品画像を表示する。
7	素体名を表示する。
8	作品名を入力する。
9	作品説明文を入力する。 # ハッシュタグを設定可能。
10	作品名入力時のエラーメッセージ を表示する。
11	作品説明文入力時のエラーメッセ ージを表示する。
12	クリック後、 ・ 成功時 変更した情報を保存し、作品設 定確認画面へ遷移する。 ・ 失敗時 10, 11 のエラーメッセージを表 示する。

画面 ID : 19-2 画面和名 : 作品設定確認

[1] 素体選択 > カラー選択 > カスタマイズ > 作品設定 > 作品設定確認

[2]  やまだたろう [3]
@00000000 [4] 2021/09/24 [5]

[6] 画像

単価 500円 [11]

[7] iPhone11Pro

[8] 「たんぽぽのiPhone」

[9] #ペットボトル #ひまわり #お花

[10] ひまわりが大好きなので作りました。

[12] 戻る [13] 購入確認へ

No	内容
1	パンくずリストを表示する。
2	アイコンを表示する
3	ユーザー名を表示する。
4	ユーザーID を表示する。
5	制作日を表示する。
6	作品画像を表示する。
7	素体名を表示する。
8	作品名を表示する。
9	ハッシュタグを表示する。
10	作品説明文を表示する。
11	単価を表示する。
12	クリック後、作品設定画面へ遷移する。
13	クリック後、情報を保存し、購入確認画面へ遷移する。

画面 ID : 20-1 画面和名 : カート

カート

商品	数量	合計									
<div style="border: 1px solid #ccc; padding: 10px; margin-bottom: 10px;"> <div style="display: flex; align-items: center;"> <div style="border: 1px solid #ccc; width: 80px; height: 80px; margin-right: 10px; text-align: center; line-height: 80px;">[1] 画像</div> <div> <p>素体名 : iPhone11Pro [2]</p> <p>作品名 : たんぽぽのiPhone [3]</p> <p>カラー : ffff00 [4]</p> <p>サイズ : 5.8インチ [5]</p> <p>¥2000 ▼ [6]</p> </div> </div> </div>	<div style="border: 1px solid #ccc; display: inline-block; padding: 2px 10px;">- 1 +</div> <div style="color: red; font-size: small;">削除</div>	<div style="color: blue; font-weight: bold; font-size: large;">[7]</div> <div style="color: blue; font-weight: bold; font-size: large;">[8]</div> <div style="color: blue; font-weight: bold; font-size: large;">[9]</div> ¥2000									
<div style="border: 1px solid #ccc; padding: 10px;"> <div style="display: flex; align-items: center;"> <div style="border: 1px solid #ccc; width: 80px; height: 80px; margin-right: 10px; text-align: center; line-height: 80px;">[6-1] 画像</div> <div> <p>素体名 : お弁当箱 (640ml)</p> <p>作品名 : ひまわりのお弁当箱</p> <p>カラー : ffff00</p> <p>サイズ : 幅21.5×奥行き10×高さ12cm</p> <p>¥2000 ▼</p> </div> </div> <div style="margin-top: 10px;"> <table border="1" style="width: 100%; border-collapse: collapse; font-size: x-small;"> <tr><td>スタンプ</td><td>3個</td><td>200円</td></tr> <tr><td>画像</td><td>2枚</td><td>400円</td></tr> <tr><td>フィルタ</td><td>2個</td><td>200円</td></tr> </table> </div> </div>	スタンプ	3個	200円	画像	2枚	400円	フィルタ	2個	200円	<div style="border: 1px solid #ccc; display: inline-block; padding: 2px 10px;">- 1 +</div> <div style="color: red; font-size: small;">削除</div>	<div style="color: blue; font-weight: bold; font-size: large;">[10]</div> <div style="color: blue; font-weight: bold; font-size: large;">[11]</div> ¥2000
スタンプ	3個	200円									
画像	2枚	400円									
フィルタ	2個	200円									

[12] ショッピングを続ける

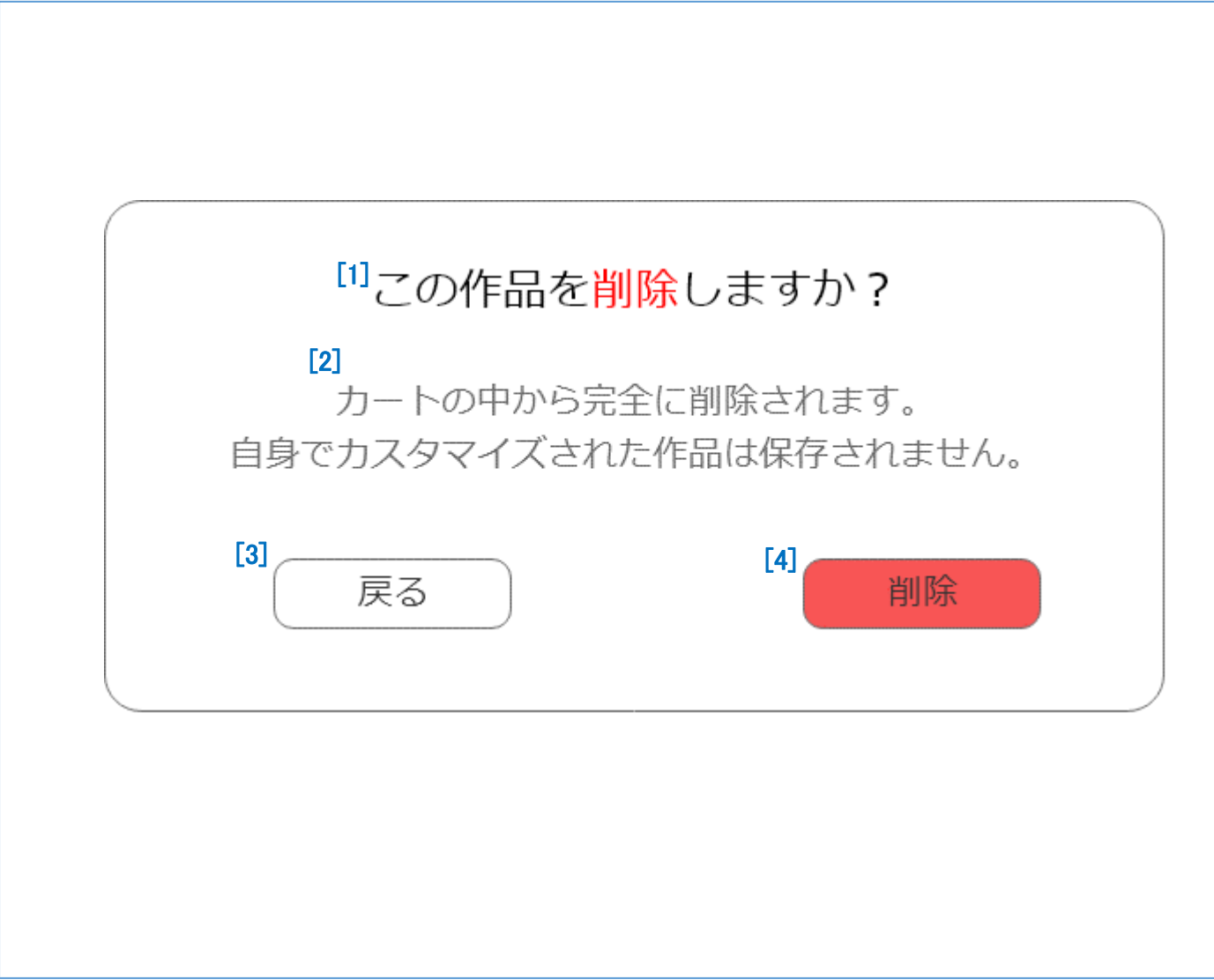
[10] 合計 : 2

[11] 合計 : ¥4000

[13] 購入手続へ

No	内容
1	作品画像を表示する。
2	素体名を表示する。
3	作品名を表示する。
4	素体のカラーを表示する。
5	素体のサイズを表示する。
6	素体の単価を表示する。
6-1	素体の単価の内訳を表示する。
7	素体の購入個数を表示する。 (個数の変動可能)
8	クリック後、削除 (カート) 画面を表示する。
9	商品の合計単価を表示する。
10	カート内すべての商品合計個数を表示する。
11	カート内すべての商品合計金額を表示する。
12	クリック後、トップページ画面へ遷移する。
13	クリック後、購入確認画面へ遷移する。

画面 ID : 20-2 画面和名 : 削除（カート）



No	内容
1	削除案内文を表示する。
2	注意書きを表示する。
3	クリック後、カート画面へ遷移する。
4	クリック後、削除手続きをして、カート画面へ遷移する。

画面 ID : 21-1 画面和名 : 購入確認

購入確認画面

商品	数量	合計
<div> <div>[1]</div> <div>画像</div> </div> <div> 素体名: iPhone11Pro 作品名: たんぽぽのiPhone カラー: ffff00 サイズ: 5.8インチ ¥2000 ▼ </div> <div> <div>[6]</div> <div>[6-1]</div> </div>	1	¥2,000
<div> <div>[2]</div> <div>画像</div> </div> <div> 素体名: お弁当箱 (640ml) 作品名: ひまわりのお弁当 カラー: ffff00 サイズ: 幅21.5×奥行10×高さ12cm ¥2000 ▼ </div> <div> <div>[3]</div> <div>[4]</div> <div>[5]</div> </div>	1	¥2,000
<div>[9]</div> <div>小計</div>		¥4,000
<div>[10]</div> <div>配送料</div>		¥300
<div>[11]</div> <div>合計</div>		¥4,300

— 配送情報 —

[12]

配送日付 : x月x日~x月x日 10時~12時

編集

— 支払い情報 —

[14]

お名前 : 山田 太郎

ふりがな : やまだ たろう

住所 : 〒 000-0000 神奈川県 横浜市 鶴見区 1-1-1

編集

[16]

戻る

[17]

購入

No	内容
1	作品画像を表示する。
2	素体名を表示する。
3	作品名を表示する。
4	素体のカラーを表示する。
5	素体のサイズを表示する。
6	商品の値段を表示する。
6-1	素体の単価の内訳を表示する。
7	商品の数を表示する。
8	商品の合計金額を表示する。
9	小計を表示する。
10	配送料を表示する。
11	合計金額を表示する。
12	配送日付を表示する。
13	住所を表示する。
14	支払い方法を表示する。
15	編集ボタンを表示する。
16	クリック後、カート画面へ遷移する。
17	クリック後、 <ul style="list-style-type: none"> ・ Pay Pay 選択時 <div>『Pay Pay 決済』(外部サイト)へ遷移する。支払処理正常完了後</div> ・ クレジットカード選択時 <div>購入完了画面へ遷移する。</div>

画面 ID : 21-1-1 画面和名 : 購入確認

購入確認画面

商品	数量	合計
<div style="display: flex; align-items: flex-start;"> <div style="border: 1px solid #ccc; width: 50px; height: 50px; margin-right: 10px; text-align: center; line-height: 50px;">[1] 画像</div> <div> <p>素体名: iPhone11Pro [2] 作品名: たんぽぽのiPhone [3] カラー: ffff00 [4] サイズ: 5.8インチ [5] ￥2000 [6]</p> </div> </div>	1 [7]	¥2,000 [8]
<div style="display: flex; align-items: flex-start;"> <div style="border: 1px solid #ccc; width: 50px; height: 50px; margin-right: 10px; text-align: center; line-height: 50px;">[6-1] 画像</div> <div> <p>素体名: お弁当箱 (640ml) 作品名: ひまわりのお弁当 カラー: ffff00 サイズ: 幅21.5×奥行き10×高さ12cm ￥2000 ▼</p> <div style="border: 1px solid #ccc; padding: 2px; font-size: 0.8em;"> フォント 20pt 100円 フォント 20pt 100円 フォント 20pt 100円 フォント 20pt 100円 </div> </div> </div>	1	¥2,000
[9] 小計		¥4,000
[10] 配送料		¥300
[11] 合計		¥4,300

— 配送情報 —

[12] 配送日付 : x月x日~x月xx日 10時~12時 編集

[13] 住所設定をしてください* 編集 [15]

— 支払い情報 —

[14] お支払い設定をしてください* 編集

[16] 戻る

[17] 購入

No	内容
1	作品画像を表示する。
2	素体名を表示する。
3	作品名を表示する。
4	素体のカラーを表示する。
5	素体のサイズを表示する。
6	商品の値段を表示する。
6-1	素体の単価の内訳を表示する。
7	商品の数を表示する。
8	商品の合計金額を表示する。
9	小計を表示する。
10	配送料を表示する。
11	合計金額を表示する。
12	配送日付を表示する。
13	住所を表示する。
14	支払方法を表示する。
15	編集ボタンを表示する。
16	クリック後、カート画面へ遷移する。
17	クリック後、 <ul style="list-style-type: none"> Pay Pay 選択時 <div>『Pay Pay 決済』(外部サイト)へ遷移する。支払処理正常完了後</div> クレジットカード選択時 <div>購入完了画面へ遷移する。</div>

画面 ID : 21-2-1 画面和名 : 住所選択

住所選択

お名前* [1] : 姓 名

ふりがな* [2] : 姓 名

住所* [3] 〒 - 住所検索 [4]

[5] 郵便番号検索 [6]

[7]

[8]

[9]

[10] 過去の住所①

お名前 : 山田 太郎

ふりがな : やまだ たろう

メールアドレス : example.co.jp

住所 : 〒 000-0000
神奈川県 横浜市 幻島 1-1-1

[11] ☐ 選択

⋮ [12]

お名前 : 山田 花子

ふりがな : やまだ はなこ

メールアドレス : example.co.jp

住所 : 〒 000-0000
神奈川県 横浜市 幻島 1-1-1

[13] ☐ 選択

[14] 戻る 決定

No	内容
1	名前を入力する。
2	ふりがなを入力する。
3	郵便番号を入力する。
4	クリック後、住所を自動入力する。
5	都道府県をドロップダウンメニューで表示し、選択する。
6	クリック後、郵便番号を検索し、自動入力する。
7	市区町村を入力する。
8	番地を入力する。
9	建物名、部屋番号を入力する。
10	過去の住所を表示する。
11	過去の住所を選択する。
12	3 件表示する。
13	クリック後、購入確認画面へ遷移する。
14	クリック後、 <ul style="list-style-type: none"> 成功時 情報を保存し、購入確認画面へ遷移する。 失敗時 4 のエラーメッセージを表示する。

画面 ID : 21-2-1-1 画面和名 : 住所選択

住所選択

お名前* [1] : 姓 名

ふりがな* [2] : 姓 名

住所* [3] 〒 - [4]

[5] ▼ [6]

[7]

[8]

[9]

[10] [11]

No	内容
1	名前を入力する。
2	ふりがなを入力する。
3	郵便番号を入力する。
4	クリック後、住所を自動入力する。
5	都道府県をドロップダウンメニューで表示し、選択する。
6	クリック後、郵便番号を検索し、自動入力する。
7	市区町村を入力する。
8	番地を入力する。
9	建物名、部屋番号を入力する。
10	クリック後、購入確認画面へ遷移する。
11	クリック後、 <ul style="list-style-type: none"> 成功時 情報を保存し、購入確認画面へ遷移する。 失敗時 4 のエラーメッセージを表示する。

画面 ID : 21-2-2 画面和名 : 支払方法選択

支払方法選択

[1] ☐ PayPay
☒ クレジットカード

ご利用になるクレジットカードの情報を
お間違いのないように入力してください。

ご利用可能なクレジットカード

[2]







カード名義人* [3]

カード番号* [4] - - -

カード有効期限* [5] 月 (month) 年 (year) [6]

セキュリティコード* : [7] ☐ 保存 [8]

[9] 過去のクレジットカード

カード名義人 : TAROU YAMADA

カード番号 : **** - **** - **** - **69

カード有効期限 : 0 1 月 (month) 2 3 年 (year)

[10] ☐ 選択

[11]

[12]

No	内容
1	支払方法の選択を表示する。
2	利用可能なクレジットカードを表示する。
3	カード名義を入力する。
4	カード番号を入力する。
5	カード有効期限(月)をドロップダウンメニューで表示し、選択する。 項目内容 ・01 ⋮ ・12
6	カード有効期限(年)をドロップダウンメニューで表示し、選択する。 項目内容 ・2021 ⋮ ・2040
7	セキュリティコードを入力する。
8	クレジットカード情報を保存する。
9	登録したクレジットカード情報を表示する。
10	登録したクレジットカード情報を選択し、4,5,6 に情報を反映する。
11	クリック後、購入確認画面へ遷移する。
12	クリック後、 ・成功時 情報を保存し、購入確認画面へ遷移する。 ・失敗時 3 のエラーメッセージを保存する。

画面 ID : 21-2-2-1 画面和名 : 支払方法選択

支払方法選択

[1] ☐ PayPay

☒ クレジットカード

ご利用になるクレジットカードの情報を
お間違いのないように入力してください。

ご利用可能なクレジットカード

[2]

VISA

MasterCard

JCB

AMEX

Diners Club

カード名義人* [3]

カード番号* [4] - - -

カード有効期限* [5] [6]

セキュリティコード* [7]

[8] ☐ 保存

[9]

[10]

No	内容
1	支払方法の選択を表示する。
2	利用可能なクレジットカードを表示する。
3	カード名義を入力する。
4	カード番号を入力する。
5	カード有効期限(月)をドロップダウンメニューで表示し、選択する。 項目内容 ・01 ・ ・12
6	カード有効期限(年)をドロップダウンメニューで表示し、選択する。 項目内容 ・2021 ・ ・2040
7	セキュリティコードを入力する。
8	クレジットカード情報を保存する。
9	クリック後、購入確認画面へ遷移する。
10	クリック後、 ・成功時 情報を保存し、購入確認画面へ遷移する。 ・失敗時 3 のエラーメッセージを保存する。

画面 ID : 21-2-3 画面和名 : お届け日選択

お届け日選択

配送方法	お届け予定日	配送料
<div>[1] <input checked="" type="radio"/> 指定なし</div>	<div>[2] 8月19日～8月22日発送予定</div>	<div>[3] なし</div>
<div>[4] <input type="radio"/> 日時指定</div>	<div>[5] <div>指定なし ▼</div> [6] <div>8時～12時 ▼</div></div>	<div>なし</div>
<div>[7] <input type="radio"/> 即日配送</div>	<div>[8] <div>8月18日 (水) 指定なし</div></div>	<div>¥300</div>

[9] 戻る

[10] 決定

No	内容
1	配送予定を表示する。
2	発送予定日を表示する。
3	配送料を表示する。
4	日時指定選択を表示する。
5	日付選択可能日を表示する。 カレンダーを表示する。
6	配送時間をドロップダウンメニューで表示し、選択する。 項目内容 ・ 8 時～12 時 ・ 14 時～16 時 ・ 16 時～18 時 ・ 18 時～20 時 ・ 19 時～21 時
7	即日配達選択を表示する。
8	即日配達予定日を表示する。
9	クリック後、購入確認画面へ遷移する。
10	クリック後、情報を保存し、購入確認画面へ遷移する。

外部サイト 画面和名 : Pay Pay

支払い金額

924円

オーダーID
1

PayPayアプリで
QRコードをスキャンして支払い



PayPay

PayPayに登録した携帯電話でログイン

登録済みの携帯電話番号

パスワード

[パスワードをお忘れですか？](#)

ログイン

画面 ID : 22 画面和名 : 購入完了

[1] ご購入ありがとうございました

ご注文いただいた〇個のご商品は〇日後にご自宅にお届けします。

またのご来店を心よりお待ちしております。

商品	数量	合計
<div> <div>[2] 画像</div> <div> 素体名 : iPhone11Pro [3] 作品名 : たんぽぽのiPhone [4] カラー : ffff00 [5] サイズ : 5.8インチ ¥2000 ▼ [7] </div> <div> [7-1] スタンプ 2個 100円 チェスト 2個 100円 画布 2枚 400円 フィルター 2個 200円 </div> </div>	1 [8]	¥2,000 [9]
[10] 小計		¥ 2,000
[11] 配送料		¥300
[12] 合計		¥ 2,300

— 配送情報 —

[13] 配送日付 : x月x日~x月xx日 10時~12時
 [14] お名前 : 山田 太郎
 [15] ふりがな : やまだ たろう
 [16] 住所 : 〒 000-0000
 神奈川県 横浜市 幻島 1-1-1

— 支払い情報 —

[17] 支払い方法 : **** *69 VISA

No	内容
1	感謝テキストを表示する。
2	作品画像を表示する。
3	素体名を表示する。
4	作品名を表示する。
5	素体の色を表示する。
6	素体の大きさを表示する。
7	商品の値段を表示する。
7-1	素体の単価の内訳を表示する
8	商品の数を表示する。
9	商品の合計金額を表示する。
10	小計を表示する。
11	配送料を表示する。
12	合計金額を表示する。
13	配送日付を表示する。
14	名前を表示する。
15	ふりがなを表示する。
16	住所を表示する。
17	支払方法を表示する。

画面 ID : 23 画面和名 : よくある質問

よくある質問

[1] ◦ 配達に関して

[2] Q. 会員情報で事前に登録した住所ではない場所にお届け指定したいのですが、指定方法がわかりません。

[3] A. ご注文の際にご入力いただけます。

◦ 作品に関して

◦ 注文カートに関して

◦ ご注文の取り消しに関して

・
・
・

◦ 会員情報に関して

[4] お問い合わせ

No	内容
1	質問カテゴリを一覧表示する。
2	よくある質問を表示する。
3	回答を表示する。
4	クリック後、 ログインしている場合、会員問い合わせ画面へ遷移する。 ログインしていない場合、非会員問い合わせ画面へ遷移する。

画面 ID : 24-1-1 画面和名 : 会員お問い合わせ

お問い合わせ

[1] お名前 : やまだたろう

[2] ユーザーID : 00000001

[3] メールアドレス : @example.co.jp

[4] お問い合わせ項目* : カスタマイズについて

※選択してください。[6]

[5] お問い合わせ内容* : 記入してください。

※1000文字以内で入力してください。[7]

[8] 決定

No	内容
1	ユーザー名を表示する。
2	ユーザーIDを表示する。
3	メールアドレスを表示する。
4	お問い合わせ項目を選択する。 選択項目をドロップダウンメニューで表示し、ラジオボタンで選択する。 項目内容 ・カスタマイズについて ・個人情報について ・配送について ・購入について ・商品について ・その他について
5	お問い合わせ内容を入力する。
6	お問い合わせ項目選択時のエラーメッセージを表示する。
7	お問い合わせ内容入力時のエラーメッセージを表示する。
8	クリック後、 ・成功時 情報を保存し、お問い合わせ確認画面へ遷移する。 ・失敗時 6,7 のエラーメッセージを表示する。

画面 ID : 24-1-2 画面和名 : 非会員問い合わせ

お問い合わせ

お名前*

[1]
: 記入してください。

メールアドレス*

[2]
: @example.co.jp

※有効なメールアドレスを入力してください。[5]

お問い合わせ項目*

[3]
: カスタマイズについて ▼

※選択してください。[6]

お問い合わせ内容*

[4]
: 記入してください。

※1000文字以内で入力してください。[7]

[8]

決定

No	内容
1	名前を入力する。
2	メールアドレスを入力する。
3	お問い合わせ項目を入力する。 選択項目をドロップダウンメニューで表示し、ラジオボタンで選択する。 項目内容 ・カスタマイズについて ・個人情報について ・配送について ・購入について ・商品について ・その他について
4	お問い合わせ内容を入力する。
5	メールアドレス入力時のエラーメッセージを表示する。
6	お問い合わせ項目選択時のエラーメッセージを表示する。
7	お問い合わせ内容入力時のエラーメッセージを表示する。
8	クリック後、 ・成功時 情報を保存し、お問い合わせ確認画面へ遷移する。 ・失敗時 5, 6, 7 のエラーメッセージを表示する。

画面 ID : 24-2 画面和名 : お問い合わせ内容確認

お問い合わせ内容確認

[1]お名前

:

やまだたろう

[2]メールアドレス

:

@example.co.jp

[3]お問い合わせ項目

:

商品について

[4]お問い合わせ内容

:

プレゼント包装はお願いできますか。

[5]

送信

No	内容
1	お名前を表示する。
2	メールアドレスを表示する。
3	お問い合わせ項目を表示する。
4	お問い合わせ内容を表示する。
5	お問い合わせ完了画面へ遷移する。

画面 ID : 24-3 画面和名 : お問い合わせ完了

お問い合わせ送信完了

[1] お問い合わせありがとうございました。

[2]

確認のため、入力されたメールアドレスに自動返信メールを送信させていただきました。
内容の確認後、担当者よりご連絡をさせていただきます。

一週間たっても担当者よりご連絡がない場合は、送信エラーの可能性ありますので
お手数ではございますが、再度ご連絡いただきますようお願いいたします。

No	内容
1	感謝テキストを表示する。
2	メッセージを表示する。

画面 ID : 25 画面和名 : プライバシーポリシー

No	内容
1	項目番号を表示する。
2	説明文を表示する。

プライバシーポリシー

- [1]

1. 当社は、すべての事業で取扱う個人情報および従業員等の個人情報の取扱いに関し、
- [2]

個人情報の保護に関する法律（以下「法」といいます。）その他関連法令、国が定める指針その他の規範を遵守いたします。さらに、日本工業規格「個人情報保護マネジメントシステム要求事項」JIS Q15001）に準拠した個人情報保護マネジメントシステムを策定し、個人情報を保護いたします。
- ・

・

・
6. 当社は、社会情勢・環境の変化を踏まえて、継続的に個人情報保護に関する個人情報保護マネジメントシステムを見直し、個人情報保護への取り組みを改善していきます。

画面 ID : 26 画面和名 : サイトポリシー



No	内容
1	注意書きを表示する。
2	項目を表示する。
3	説明文を表示する。