

ENG/ESP version

You can play around with the prototype versions of the font by downloading "Times New Sergal.ttf" and installing it. Then go into a text file and select the Times New Sergal font, which is located typically directly underneath Times New Roman spelled out with the sergal lettering (or a bunch of scribbles, depending on how you look at it)

The letters this font uses for the sergal language are:

Y, S, T, D, R, Q, K, G, M, L, N, H, E, W, I, O, A, "


y, s, t, d, r, q, k, g, m, l, n, h, e, w, i, o, a, '


SOME LETTERS ARE LOOSE PHONETIC VALUES, AND ARE NOT EXACTLY PRONOUNCED AS THEIR ENGLISH COUNTERPARTS. IF YOU CAN NOT TYPE A LETTER IN THIS FONT, IT IS NOT IN THE SERGAL SCRIPT AS OF NOW

Using the font (EN):

The prototype version of the English/Latin keyboard types sideways, then is to be edited the right way once put into charts, pictures, or web pages. To type initial letters, type a capitalized letter that closest matches the sound in English. To type a medial or final letter, leave it uncapitalized.

-Ex with font:

M = 

m = 

Fonts that edit the unicode input (Arabic and Traditional Mongolian scripts) are much harder to code for because it effectively doubles the amount of characters you have to edit and customize to fit eachother. However, this would be more accurate to the look and feel of the script I'm trying to go for. Feedback is always welcome, regardless of if it's just your opinion or if it's help with the language itself. The text beside the examples on the Font Example.png files is not jibberish, try and read it!

You can go to the [/r/SergalLanguage](https://www.reddit.com/r/SergalLanguage) subreddit and post about it there!

-Mace

Haz clic sobre la fuente "Times New Sergal.ttf" e instalarla. Luego ingresa a un editor de texto y selecciona la fuente ***Times New Sergal***, que generalmente se encuentra debajo

ENG/ESP version

de **Times New Roman**, donde este deletrea un montón de garabatos (o como quieras verlos).



Las fuentes para el idioma Sergal son:

Mayúsculas	Y	S	T	D	R	Q	K	G	M	L	N	H	E	W	I	O	A
Minúsculas	y	s	t	d	r	q	k	g	m	l	n	h	e	w	i	o	a

NOTA: ALGUNAS LETRAS TIENEN VALORES FONÉTICOS PERDIDOS Y NO SE PRONUNCIAN EXACTAMENTE COMO SUS CONTRAPARTES EN INGLÉS. SI NO PUEDES ESCRIBIR UNA LETRA EN ESTA FUENTE, NO ESTÁ EN ESCRITURA SERGAL POR AHORA.


REGLAS DE USO


Esta es la versión de prototipo del teclado en inglés/latín se escribe de lado, luego debes editarlo la manera correcta una



vez que se coloca en gráficos, imágenes o páginas web (como se muestra en las figuras). Para escribir letras iniciales, escriba una letra en mayúscula que más se asemeje al sonido en inglés. Para escribir una letra intermedia o final, déjalas sin mayúsculas.

Por ejemplo:

~ M = 

~ m = 

Las fuentes que editan la entrada Unicode (guiones árabes y mongoles tradicionales) son mucho más difíciles de codificar porque duplican efectivamente la cantidad de caracteres que tiene que editar y personalizar para que se ajusten entre sí. Sin embargo, esto sería más preciso para la apariencia del guion que se trata de obtener.

Los comentarios siempre son bienvenidos, independientemente de si es solo su opinión o si es ayuda con el lenguaje en sí.