

# Plano de Saúde Pet da Petlove

## Portfólio

---

Versão reduzida  
OUT/24\_V2



# Planos de saúde pet

**Uma vida  
mais longa e  
saudável para  
o seu filho de  
quatro patas.**

- ✓ Coparticipação: valores fixos e pagos diretos na rede credenciada
- ✓ Descontos progressivos para pets adicionais
- ✓ Sem necessidade de declaração de saúde, sem bloqueio por doenças pré-existentes, sem fidelidade e sem limite de idade
- ✓ Mensalidade fixa, independente de raça, espécie ou idade
- ✓ Descontos e frete grátis em mais de 15.000 produtos no site da Petlove




# Plano de saúde pet

petlove

UMA PARCERIA  
**Porto**

Todos os planos possuem microchipagem grátis, frete grátis no site da Petlove e coparticipação.



## Petlove Leve

O mais em conta


- ✓ Consultas generalistas
- ✓ Vacinas simples
- ✓ Exames laboratoriais básicos



## Petlove Tranquilo

Para cuidados de rotina


- ✓ Coberturas do Plano Leve
- +
- ✓ Consultas generalistas
- ✓ Vacinas obrigatórias
- ✓ Exames simples e de imagem



## Petlove Ideal

Melhor custo benefício

- ✓ Coberturas do Plano Tranquilo
- +
- ✓ Consulta com especialista
- ✓ Cirurgia, anestesia e internação



## Petlove Essencial

Mais cobertura

- ✓ Coberturas do Plano Ideal
- +
- ✓ Fisioterapia e acupuntura
- ✓ Exames complexos



## Petlove Completo

Mais limite anual

- ✓ Coberturas do Plano Essencial
- +
- ✓ Rede premium
- ✓ Maior quantidade de procedimentos anuais

Consulte disponibilidade por região e condições. Consulte coparticipação e carência dos planos e procedimentos.



Mensalidades

Região Sudeste

Descontos progressivos\*:

- 10% no segundo pet
- 20% no terceiro pet
- 30% no quarto pet ou mais

Todos os planos possuem coparticipação

Cidade	Petlove Leve	Petlove Tranquilo	Petlove Ideal	Petlove Essencial	Petlove Completo
ARARAQUARA	R\$ 19,90	-	-	-	-
BAURU	R\$ 19,90	R\$ 49,90	-	-	-
BELO HORIZONTE	R\$ 19,90	R\$ 49,90	R\$ 109,90	R\$ 199,90	R\$ 329,90
BRAGANÇA PAULISTA	R\$ 19,90	R\$ 49,90	R\$ 99,90	-	-
CAMPINAS	R\$ 19,90	R\$ 49,90	R\$ 129,90	R\$ 179,90	R\$ 299,90
POÇOS DE CALDAS	R\$ 19,90	R\$ 49,90	R\$ 109,90	-	-
FRANCA	R\$ 19,90	R\$ 49,90	R\$ 119,90	-	-
INDAIATUBA	R\$ 19,90	R\$ 49,90	R\$ 99,90	R\$ 179,90	R\$ 299,90
ITU	R\$ 19,90	-	-	-	-
JUIZ DE FORA	R\$ 19,90	R\$ 49,90	R\$ 109,90	-	-
JUNDIAÍ	R\$ 19,90	R\$ 49,90	R\$ 99,90	-	-
LIMEIRA	R\$ 19,90	R\$ 49,90	R\$ 129,90	-	-
MOGI GUAÇU	R\$ 19,90	R\$ 39,90	-	-	-
PETRÓPOLIS E TERESÓPOLIS	R\$ 29,90	R\$ 69,90	R\$ 129,90	-	-
PIRACICABA	R\$ 19,90	R\$ 49,90	R\$ 99,90	-	-
PRESIDENTE PRUDENTE	R\$ 19,90	R\$ 49,90	R\$ 129,90	-	-
RIBEIRÃO PRETO	R\$ 19,90	R\$ 49,90	R\$ 99,90	-	-
RIO CLARO	R\$ 19,90	-	-	-	-
RIO DE JANEIRO	R\$ 29,90	R\$ 69,90	R\$ 149,90	R\$ 235,90	R\$ 390,90
SANTOS	R\$ 19,90	R\$ 49,90	R\$ 99,90	R\$ 179,90	R\$ 299,90
SÃO CARLOS	R\$ 19,90	-	-	-	-
SÃO JOSÉ DO RIO PRETO	R\$ 19,90	R\$ 49,90	R\$ 99,90	-	-
SÃO JOSÉ DOS CAMPOS	R\$ 19,90	R\$ 49,90	R\$ 99,90	-	-
SÃO PAULO E REGIÃO	R\$ 19,90	R\$ 49,90	R\$ 99,90	R\$ 179,90	R\$ 299,90
SOROCABA	R\$ 19,90	R\$ 49,90	R\$ 99,90	-	-
TAUBATÉ	R\$ 19,90	R\$ 49,90	R\$ 129,90	-	-
UBERABA	R\$ 19,90	-	-	-	-
UBERLÂNDIA	R\$ 19,90	R\$ 49,90	R\$ 99,90	R\$ 179,90	R\$ 299,90
VILA VELHA	R\$ 19,90	R\$ 49,90	R\$ 99,90	-	-
VITÓRIA	R\$ 19,90	R\$ 49,90	R\$ 99,90	-	-
VOLTA REDONDA	R\$ 19,90	-	-	-	-

Frete grátis

Brindes exclusivos

15% a 25% OFF

Frete grátis

Brindes exclusivos

\*Quando todos os pets estiverem no portfólio Petlove. \*\*Adicional de uma única cobrança de R\$ 5,00 por mês, exclusivo para clientes do plano de saúde pet da Petlove. Válido para novos planos. Tabela válida até 31/10/2024 ou conforme atualização de tabela vigente.

Acrescente R\$5 à mensalidade e aproveite o Clube de Descontos\*\*



Mensalidades

Região SUL

Descontos progressivos\*:

- 10% no segundo pet
- 20% no terceiro pet
- 30% no quarto pet ou mais

Todos os planos possuem coparticipação

Cidade	Petlove Leve	Petlove Tranquilo	Petlove Ideal	Petlove Essencial	Petlove Completo
ARAPONGAS	R\$ 19,90	R\$ 49,90	-	-	-
BALNEÁRIO CAMBORIÚ	R\$ 19,90	R\$ 39,90	R\$ 119,90	-	-
BLUMENAU	R\$ 19,90	R\$ 49,90	R\$ 119,90	-	-
CASCADEL	R\$ 19,90	R\$ 49,90	R\$ 99,90	-	-
CAXIAS DO SUL E REGIÃO	R\$ 19,90	R\$ 49,90	R\$ 99,90	-	-
CHAPECÓ	R\$ 19,90	-	-	-	-
CURITIBA	R\$ 19,90	R\$ 39,90	R\$ 89,90	R\$ 179,90	R\$ 299,90
FLORIANÓPOLIS	R\$ 29,90	R\$ 69,90	R\$ 149,90	R\$ 235,90	R\$ 390,90
FOZ DO IGUAÇU	R\$ 19,90	R\$ 49,90	R\$ 99,90	-	-
ITAJAÍ	R\$ 19,90	R\$ 39,90	R\$ 119,90	-	-
JOINVILLE	R\$ 19,90	R\$ 39,90	R\$ 119,90	-	-
LONDRINA	R\$ 19,90	R\$ 49,90	R\$ 99,90	R\$ 179,90	R\$ 299,90
MARINGÁ	R\$ 19,90	R\$ 49,90	R\$ 99,90	-	-
PASSO FUNDO	R\$ 19,90	R\$ 39,90	R\$ 104,90	-	-
PELOTAS	R\$ 19,90	R\$ 49,90	R\$ 99,90	-	-
PONTA GROSSA	R\$ 19,90	-	-	-	-
PORTO ALEGRE	R\$ 19,90	R\$ 49,90	R\$ 119,90	R\$ 214,90	R\$ 359,90
SANTA MARIA	R\$ 19,90	R\$ 49,90	R\$ 119,90	R\$ 214,90	R\$ 359,90

 Frete grátis

 Brindes exclusivos

 15% a 25% OFF

 Frete grátis

 Brindes exclusivos

Acrescente R\$5 à mensalidade e aproveite o Clube de Descontos\*\*

\*Quando todos os pets estiverem no portfólio Petlove. \*\*Adicional de uma única cobrança de R\$ 5,00 por mês, exclusivo para clientes do plano de saúde pet da Petlove. Válido para novos planos. Tabela válida até 31/10/2024 ou conforme atualização de tabela vigente.





**Mensalidades**

**Região**

**NORDESTE**

**Descontos**

**progressivos\*:**

- 10% no segundo pet
- 20% no terceiro pet
- 30% no quarto pet ou mais

Todos os planos possuem coparticipação

<div><div>petlove</div><div>UMA PARCERIA</div><div>Porto</div></div>					
Cidade	Petlove Leve	Petlove Tranquilo	Petlove Ideal	Petlove Essencial	Petlove Completo
ARACAJU	R\$ 19,90	R\$ 49,90	R\$ 119,90	-	-
FEIRA DE SANTANA	R\$ 19,90	R\$ 49,90	R\$ 119,90	-	-
FORTALEZA	R\$ 19,90	R\$ 39,90	R\$ 99,90	-	-
JOÃO PESSOA	R\$ 19,90	R\$ 49,90	R\$ 99,90	-	-
MACEIÓ	R\$ 19,90	R\$ 49,90	R\$ 99,90	-	-
NATAL	R\$ 19,90	R\$ 49,90	R\$ 109,90	-	-
RECIFE	R\$ 19,90	R\$ 49,90	R\$ 99,90	R\$ 179,90	R\$ 299,90
SALVADOR	R\$ 19,90	R\$ 49,90	R\$ 99,90	-	-
SÃO LUIS/MA	R\$ 19,90	R\$ 39,90	R\$ 109,90	-	-
TERESINA	R\$ 19,90	R\$ 39,90	R\$ 99,90		
<div><div>Frete grátis</div><div>Brindes exclusivos</div><div>15% a 25% OFF</div><div>Frete grátis</div><div>Brindes exclusivos</div></div>					
<p>*Quando todos os pets estiverem no portfólio Petlove. **Adicional de uma única cobrança de R\$ 5,00 por mês, exclusivo para clientes do plano de saúde pet da Petlove. Válido para novos planos. Tabela válida até 31/10/2024 ou conforme atualização de tabela vigente.</p>					

Acrescente R\$5 à mensalidade e aproveite o Clube de Descontos\*\*



**Acrescente R\$5 à mensalidade e aproveite o Clube de Descontos\*\***

♥ Frete grátis ♥ Brindes exclusivos ♥ 15% a 25% OFF ♥ Frete grátis ♥ Brindes exclusivos

# Coberturas e Carências

Coberturas, carências e valores variam de acordo com a região, plano. Exemplo:

Coberturas	Petlove Leve	Petlove Tranquilo	Petlove Ideal	Petlove Essencial	Petlove Completo	Carência
Consulta Generalista	✓	✓	✓	✓	✓	45 d
Consulta Pet Home	✓	✓	✓	✓	✓	45 d
Vacina (Polivalente, Antirrábica)	✓	✓	✓	✓	✓	45 d
Vacina Bordertella	-	✓	✓	✓	✓	45 d
Exames laboratoriais simples (Hemograma, Bioquímicos e outros)	✓	✓	✓	✓	✓	45 d
Exames laboratoriais complexos (Histopatológicos, imunológicos, etc.)	-	✓	✓	✓	✓	60 d
Exames de imagem (Ultrassom e Radiografia)	-	✓	✓	✓	✓	60 d
Consulta Especialista (Cardiologista, oftalmologista, dermatologista, outros)	-	-	✓	✓	✓	60 d
Exames cardiológicos (Eletrocardiograma, ecocardiograma, pressão arterial e outros)	-	-	✓	✓	✓	60 d
Cirurgias	-	-	✓	✓	✓	120 d
Internação	-	-	✓	✓	✓	120 d
Castração	-	-	✓	✓	✓	120 d
Cremação*	-	✓	✓	✓	✓	90 d
Exames de alta complexidade (Endoscopia, ressonância e tomografia)	-	-	-	✓	✓	120 d
Fisioterapia	-	-	-	✓	✓	60 d
Acupuntura	-	-	-	✓	✓	60 d
Rede Premium** (Hospitais Vet Quality, Pet Pillow, Dr. Hato)	-	-	-	-	✓	-

Todos os planos possuem coparticipação

Solicite ao seu consultor as tabelas, como a de coparticipação.



# Limites

Os limites variam de acordo com o plano. Exemplo:

Coberturas	Petlove Leve	Petlove Tranquilo	Petlove Ideal	Petlove Essencial	Petlove Completo
Consulta Generalista	Ilimitado	Ilimitado	Ilimitado	Ilimitado	Ilimitado
Consulta Pet Home	4	Ilimitado	Ilimitado	Ilimitado	Ilimitado
Vacina (Quádrupla, Polivalente, Antirrábica e Bordetella)	-	SIM	De acordo com calendário vacinal	De acordo com calendário vacinal	De acordo com calendário vacinal
Vacina (Raiva, Polivalente, Quádrupla)	3	SIM	SIM	SIM	SIM
Exames laboratoriais usuais Ex.: Hemograma, Bioquímicos e outros	10 (limite do grupo)	15 (limite do grupo)	20 (limite do grupo)	20 (limite do grupo)	40 (limite do grupo)
Exames laboratoriais complexos Ex.: Histopatológicos, imunológicos e outros	-	10 (limite do grupo)	15 (limite do grupo)	15 (limite do grupo)	25 (limite do grupo)
Exames de imagem Ex.: Ultrassom e Radiografia	-	5	7	7	12
Consulta Especialista Ex.: Cardiologista, oftalmologista, dermatologista e outros	-	-	3	3	7
Exames cardiológicos	-	-	2	2	5
Cirurgias	-	-	3 (limite do grupo)	3 (limite do grupo)	7 (limite do grupo)
Internação	-	-	10	10	20
Castração	-	-	1	1	1
Exames de alta complexidade Ex.: Tomografia, Ressonância e Endoscopia	-	-	-	1 (limite do grupo)	4 (limite do grupo)
Fisioterapia	-	-	-	10	15
Acupuntura	-	-	-	10	15
Rede premium* (Hospitais Vet Quality, Pet Pillow, Dr. Hato)	-	-	-	-	SIM
Cremação**	-	1	1	1	1

Todos os planos possuem coparticipação

Solicite ao seu consultor as tabelas, como a de coparticipação. \* Disponível apenas para a cidade de SP

# Benefícios

Válido para todos os planos



## Microchipagem gratuita

Uma forma moderna, eficaz e segura de identificar o pet. Ele substitui a carteirinha de vacinação e facilita a identificação dos dados do tutor.



## Atendimento a domicílio

A rede credenciada conta com profissionais que atendem os pets em casa. Assim, os animais podem ser cuidados no conforto do lar, sem estresse.



## Localizador Pet gratuito

A tag localizadora é adicionada à coleira com os dados do tutor para facilitar o contato caso o pet se perca.



## Especialistas\*\*

Neurologistas, dermatologistas, fisioterapeutas, oftalmologistas, ortopedistas, anestesiologistas e endocrinologistas e outros especialistas também atendem pelo plano.



## Plantão 24h

Os clientes contam com clínicas veterinárias 24h\*, para que os pets sejam atendidos sempre.



## Somente as melhores clínicas

Todos os atendimentos são avaliados pelos clientes e apenas as clínicas mais bem avaliadas permanecem em nossa rede.

\* Conforme disponibilidade da clínica

\*\* A partir do plano Ideal.

# Benefícios

Válido para todos os planos

- ✓ 15% de desconto de hospedagem na DogHero\*
- ✓ Até 25% de desconto\*\* em todo o site da Petlove

Ativação feita através do [link](#)

\* As hospedagens precisam ser de, no mínimo, R\$ 200,00 (1 uso por CPF). \*\* O desconto não é válido para compra recorrente; pedidos com valor limite de R\$ 500,00. \*\*\* Compras (de serviços) acima de R\$198,00 podem ser parceladas em 2 vezes sem juros. Parcela mínima de R\$100,00 (máximo de 10 parcelas).



Planos de Saúde para pet

# Formas de pagamento

## Mensal

- Cartão de Crédito

## ANUAL

Com **10% de desconto** no valor do plano:

- Pix
- Boleto
- Cartão de Crédito

## E mais!

**Cartão Porto Bank**  
tem desconto **mensal**  
de **10%**

## E mais!

- Pagamento com **Pix** ou  
**Boleto: +2%** de desconto.  
ou
- Pagamento com **Cartão**  
**Porto Bank: +10%** de  
desconto.





# Microchipagem

**Por que  
microchipar o  
pet?**



**Entenda:**

- ✓ **Simple**s como aplicação de uma vacina
- ✓ **Moderna e eficaz** identificação do pet e do tutor
- ✓ **Registro de histórico de saúde** do pet em um só lugar
- ✓ **Imperceptível**
- ✓ **É grátis no seu plano**

**Importante !**

**As carências dos planos iniciam após a microchipagem do pet**



# Carência

Caso o pet necessite realizar algum procedimento antes do período de carência, há a possibilidade de compra e antecipação.



É possível simular valor estimado de antecipação.

petlove<sup>♥</sup>

UMA PARCERIA

 **Porto**



**Fale Conosco!**