

---

Evaluación de la exposición de Rodrigo García Peñafort y Gustavo Santana:  
«Aspectos de sistemas operativos en los dispositivos IoT»

---

## Results

### Survey 951915

---

Number of records in this query:	8
Total records in survey:	8
Percentage of total:	100.00%

---

### Summary for G01Q01(SQ002)[Originalidad del tema]

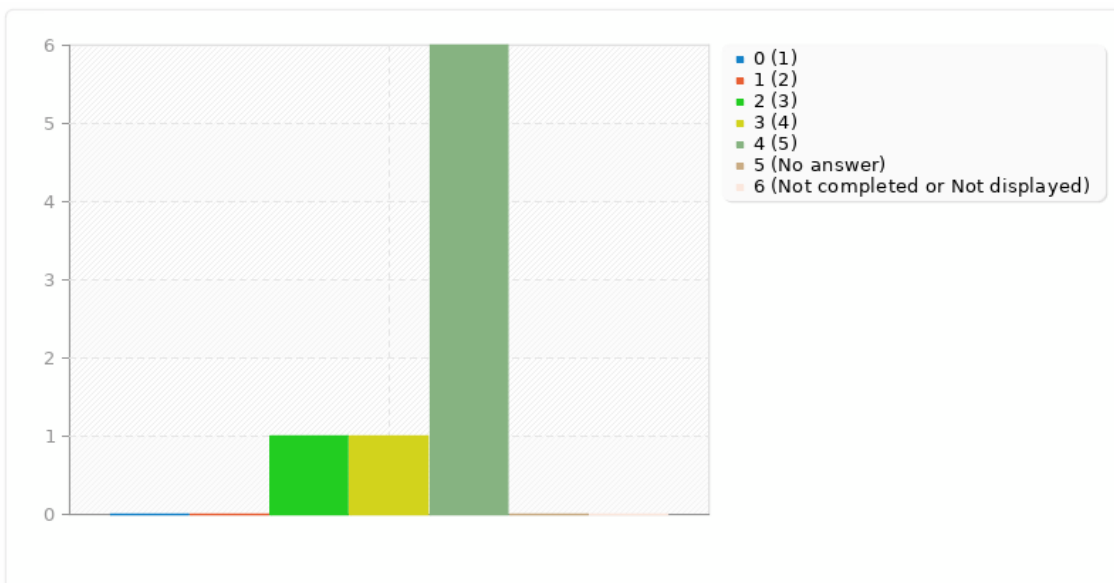
¿Cómo evalúas la exposición en los siguientes aspectos? 1 = muy malo, 2 = malo, 3 = regular, 4 = bueno, 5 = excelente

Answer	Count	Percentage	Sum
1 (1)	0	0.00%	0.00%
2 (2)	0	0.00%	
3 (3)	1	12.50%	12.50%
4 (4)	1	12.50%	
5 (5)	6	75.00%	87.50%
No answer	0	0.00%	0.00%
Not completed or Not displayed	0	0.00%	0.00%
Arithmetic mean	4.63		
Standard deviation	0.74		
Sum (Answers)	8	100.00%	100.00%
Number of cases		0%	

---

### Summary for G01Q01(SQ002)[Originalidad del tema]

¿Cómo evalúas la exposición en los siguientes aspectos? 1 = muy malo, 2 = malo, 3 = regular, 4 = bueno, 5 = excelente



---

### Summary for G01Q01(SQ003)[Nivel adecuado para la clase]

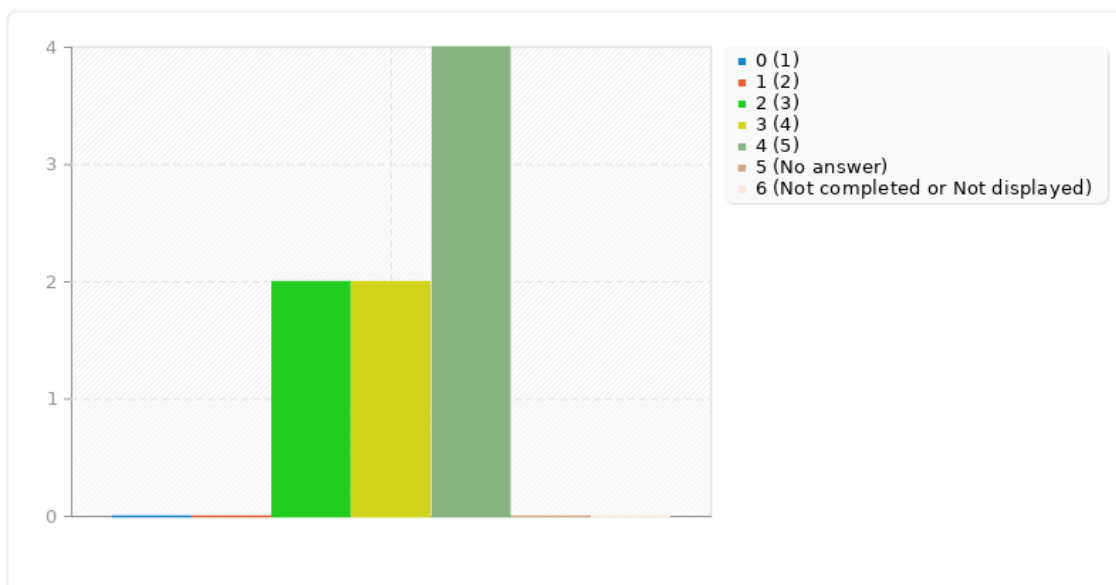
¿Cómo evalúas la exposición en los siguientes aspectos? 1 = muy malo, 2 = malo, 3 = regular, 4 = bueno, 5 = excelente

Answer	Count	Percentage	Sum
1 (1)	0	0.00%	0.00%
2 (2)	0	0.00%	
3 (3)	2	25.00%	25.00%
4 (4)	2	25.00%	
5 (5)	4	50.00%	75.00%
No answer	0	0.00%	0.00%
Not completed or Not displayed	0	0.00%	0.00%
Arithmetic mean	4.25		
Standard deviation	0.89		
Sum (Answers)	8	100.00%	100.00%
Number of cases		0%	

---

### Summary for G01Q01(SQ003)[Nivel adecuado para la clase]

¿Cómo evalúas la exposición en los siguientes aspectos? 1 = muy malo, 2 = malo, 3 = regular, 4 = bueno, 5 = excelente



---

### Summary for G01Q01(SQ004)[Relevancia para la materia]

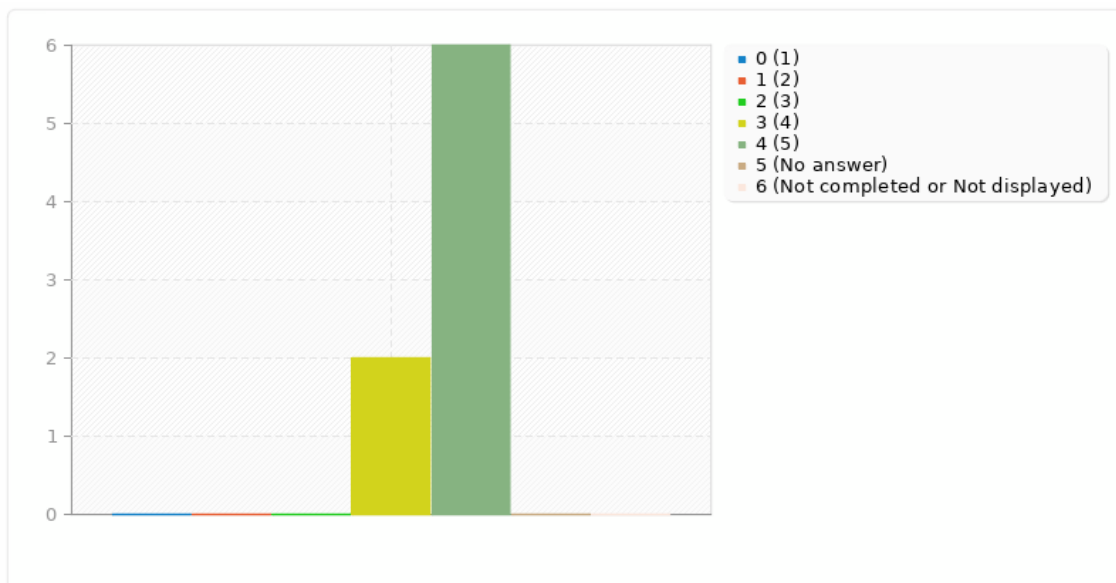
¿Cómo evalúas la exposición en los siguientes aspectos? 1 = muy malo, 2 = malo, 3 = regular, 4 = bueno, 5 = excelente

Answer	Count	Percentage	Sum
1 (1)	0	0.00%	0.00%
2 (2)	0	0.00%	
3 (3)	0	0.00%	0.00%
4 (4)	2	25.00%	
5 (5)	6	75.00%	100.00%
No answer	0	0.00%	0.00%
Not completed or Not displayed	0	0.00%	0.00%
Arithmetic mean	4.75		
Standard deviation	0.46		
Sum (Answers)	8	100.00%	100.00%
Number of cases		0%	

---

### Summary for G01Q01(SQ004)[Relevancia para la materia]

¿Cómo evalúas la exposición en los siguientes aspectos? 1 = muy malo, 2 = malo, 3 = regular, 4 = bueno, 5 = excelente



---

### Summary for G01Q01(SQ005)[Claridad en la presentación]

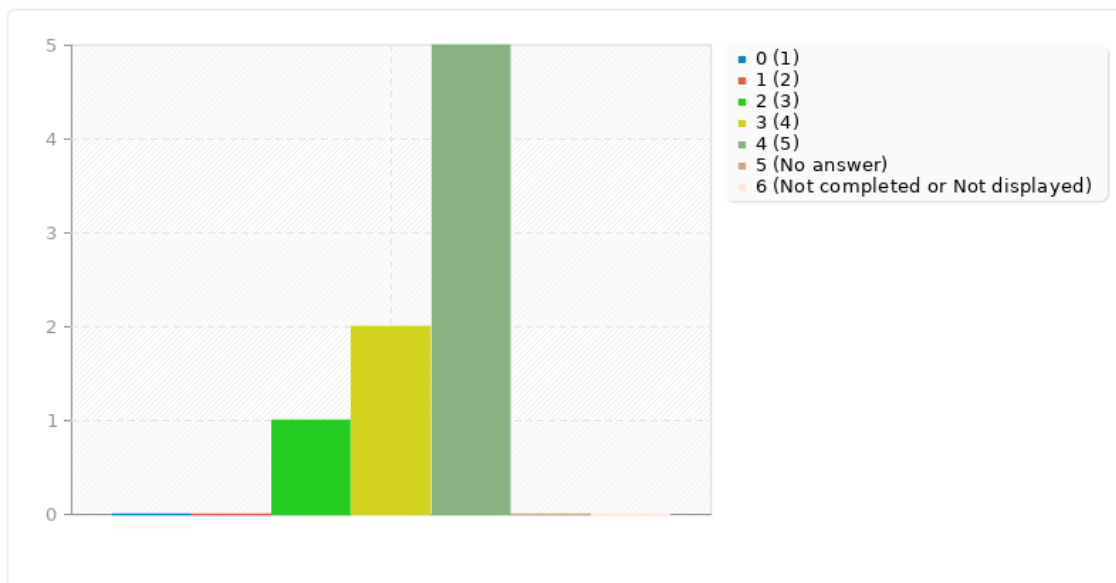
¿Cómo evalúas la exposición en los siguientes aspectos? 1 = muy malo, 2 = malo, 3 = regular, 4 = bueno, 5 = excelente

Answer	Count	Percentage	Sum
1 (1)	0	0.00%	0.00%
2 (2)	0	0.00%	
3 (3)	1	12.50%	12.50%
4 (4)	2	25.00%	
5 (5)	5	62.50%	87.50%
No answer	0	0.00%	0.00%
Not completed or Not displayed	0	0.00%	0.00%
Arithmetic mean	4.5		
Standard deviation	0.76		
Sum (Answers)	8	100.00%	100.00%
Number of cases		0%	

---

### Summary for G01Q01(SQ005)[Claridad en la presentación]

¿Cómo evalúas la exposición en los siguientes aspectos? 1 = muy malo, 2 = malo, 3 = regular, 4 = bueno, 5 = excelente



---

### Summary for G01Q01(SQ006)[Presencia como expositor]

¿Cómo evalúas la exposición en los siguientes aspectos? 1 = muy malo, 2 = malo, 3 = regular, 4 = bueno, 5 = excelente

---

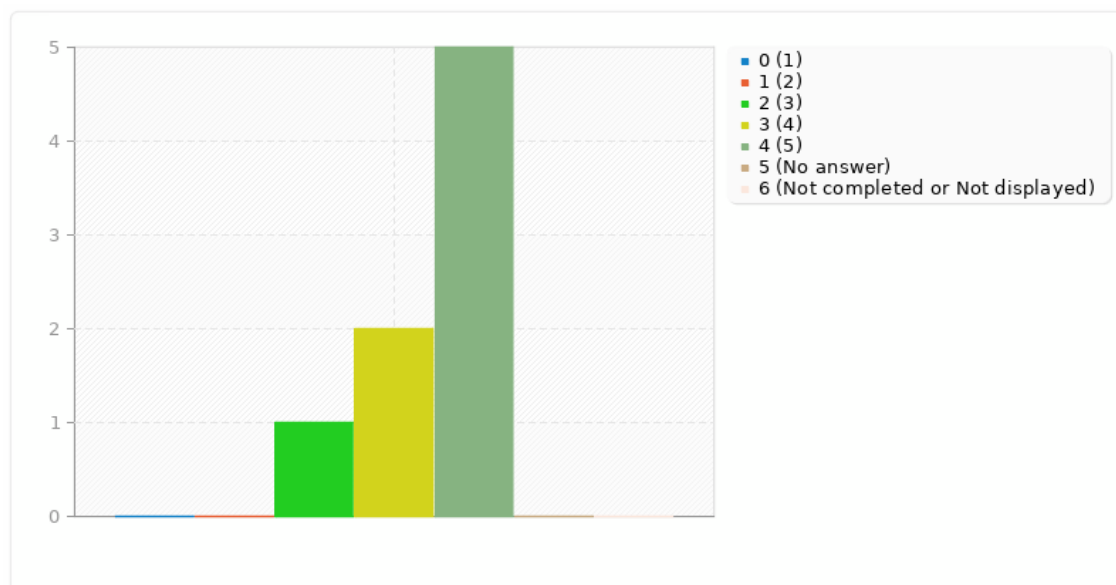
Answer	Count	Percentage	Sum
1 (1)	0	0.00%	0.00%
2 (2)	0	0.00%	
3 (3)	1	12.50%	12.50%
4 (4)	2	25.00%	
5 (5)	5	62.50%	87.50%
No answer	0	0.00%	0.00%
Not completed or Not displayed	0	0.00%	0.00%
Arithmetic mean	4.5		
Standard deviation	0.76		
Sum (Answers)	8	100.00%	100.00%
Number of cases		0%	

---

### Summary for G01Q01(SQ006)[Presencia como expositor]

¿Cómo evalúas la exposición en los siguientes aspectos? 1 = muy malo, 2 = malo, 3 = regular, 4 = bueno, 5 = excelente

---



Summary for G01Q02

¿Tienes algún comentario adicional que hacerle?

Answer	Count	Percentage
Answer	0	0.00%
No answer	8	100.00%
Not completed or Not displayed	0	0.00%

ID	Response
----	----------

Summary for G01Q02

¿Tienes algún comentario adicional que hacerle?

