

# Manual de Usuario

Este manual de usuario ha sido redactado por alumnos/as-trabajadores/as de la Escuela Taller "Servicios a la Comunidad" durante la realización de la obra del modulo "Desarrollo de aplicaciones con tecnologías web". Todo error que pueda observar en este documento queda advertido a partir de aquí, esperamos su comprensión y le deseamos una agradable visita por nuestra página web.

Pd: Algunas imágenes aquí presentadas pueden estar redimensionadas con respecto a la versión web para la correcta presentación de este documento.

Dividiremos este manual de usuario en secciones diferenciadas que se puedan comparar a la distribución de la página para que quede contemplado en cada sección aquí escrita el buen uso y funcionamiento de todas y cada una de las ventanas pertenecientes a la web.

## Índice

- [Inicio.](#)
- [Equipo.](#)
- [Alumnado.](#)
- [Instalaciones.](#)
- [Proyecto.](#)
- [Programación.](#)
- [Formación adicional.](#)
- [Obra, 2ª Fase.](#)
- [Comic.](#)
- [Mapa web.](#)
- [Agenda.](#)
- [PRL / Igualdad.](#)

## Inicio

Según entramos a la página podemos observar esta pantalla, en la que hay contenido un navegador, para poder interactuar con él, se debe pasar el ratón o el cursor por encima, una vez hecho esto, se abrirá un desplegable con la vertical hacia el inferior de la pagina; Sin sacar el cursor de la sección del navegador, lo deslizamos hacia el segundo desplegable, una vez hayamos realizado esta acción, podremos hacer clic sobre la sección deseada, y acceder al contenido que queremos ver.

# Manual de usuario



Inmediatamente después observamos una portada con imágenes representativas de cada uno de los módulos que integran esta Escuela Taller, pueden parecer estáticas, pero contienen un efecto mediante el cual automáticamente van cambiando con el tiempo sin necesidad de intervención del propio usuario, también podemos observar el nombre del centro en la parte superior de dicha portada, el cual, tiene un efecto con el que se irá desplazando hacia el inferior con el movimiento de la ventana hasta que llegue al final de la propia portada.



Si continuamos descendiendo por la misma página, nos encontraremos una pequeña ventana que ocupa todo el ancho de la pantalla, esta tiene contenido cuatro recuadros en los que, si pasamos el ratón/cursor perderán la opacidad que tienen diseñados y el texto que contienen se vera de una manera más legible.



Sucesivamente observamos una serie de imágenes que corresponden al alumnado de la propia escuela taller, estas se encuentran en blanco y negro, pero esto no es debido a que hayan cargado mal o que ni siquiera lo hayan hecho, es un efecto que desaparecerá según pasemos el cursor por encima, al igual que un pequeño efecto de aumentado.

# Manual de usuario

## Nuestra Gente



Ya para finalizar podemos observar en el pie de página dos secciones, la primera contiene las entidades que patrocinan este programa formativo, mientras que la segunda se destina a guardar información de contacto, los certificados de accesibilidad y el acceso al mapeado web como al manual.



## Entidades



C/ Río de Oro, nº 15B 33209-Gijón  
Tlfno. 985 18 16 13

Validaciones  
Accesibilidad: AAA

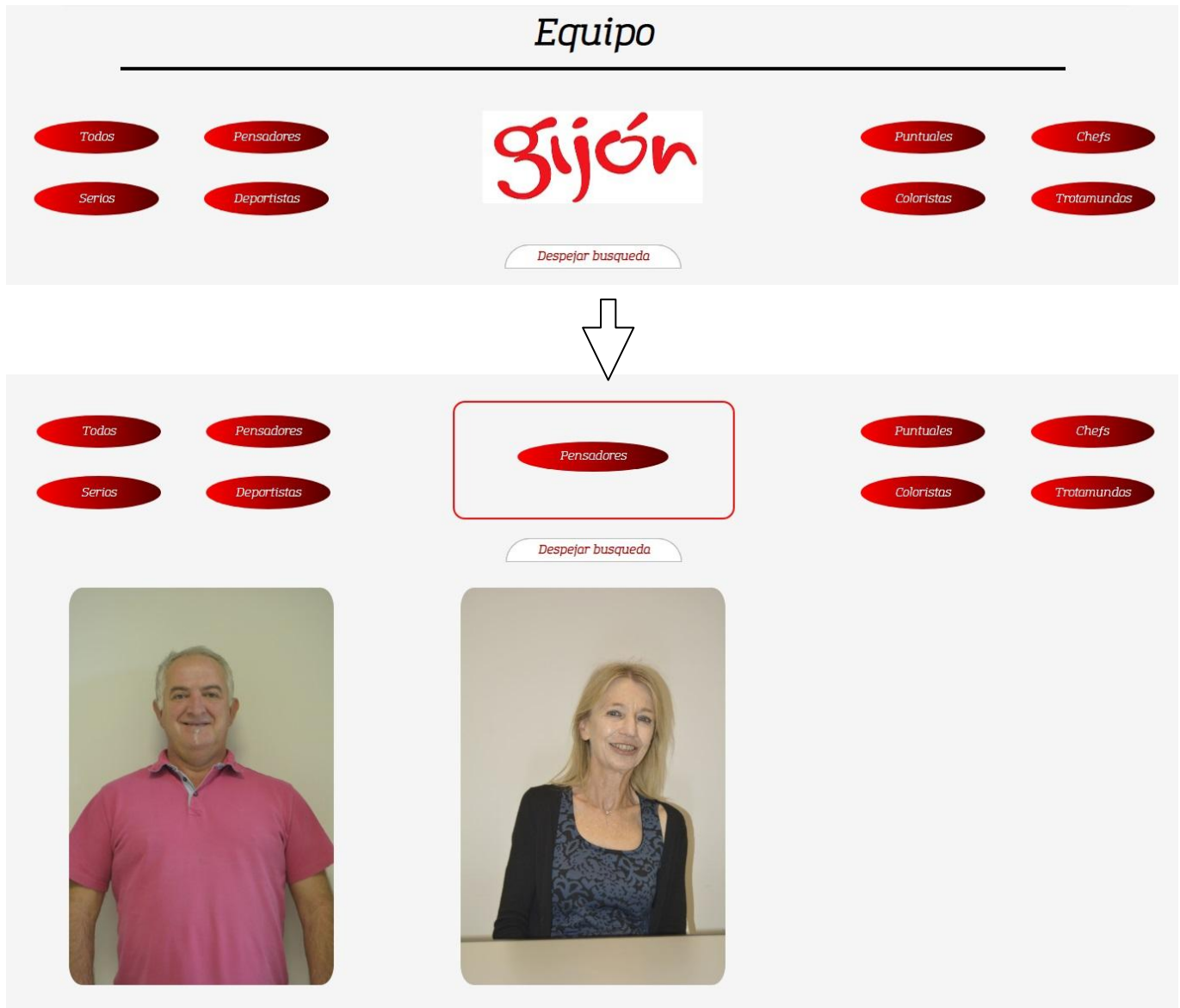
Mapa Web  
Manual de usuario

© E.T. "Servicios a la comunidad" - Módulo Web 2020

Powered by 000webhost

## Equipo

En esta página web podemos observar según entramos que mantenemos el navegador y el pie de página que teníamos en la página de inicio, así que ya podemos deducir que la página tiene una distribución fija y una parte dinámica que irá cambiando, que en este caso, va a ser la que vamos a comentar. El fin de esta página es agrupar al equipo docente de esta escuela taller y añadirle un sistema de clasificación por etiquetas, una vez estemos ya en la web, observaremos unas etiquetas agrupadas en la parte superior junto con un campo en el que depositarlas para realizar la búsqueda por esa característica, una vez se haya arrastrado la etiqueta escogida al campo indicado, en el inferior de la página se cargarán todos los docentes que hayan elegido definirse por esa etiqueta, también hay un botón que permite despejar el campo de búsqueda y volver a cargar la totalidad del equipo docente.



Como detalle, esta página ha sido realizada siguiendo tecnologías de Ajax y XML, y tiene un funcionamiento de recogida de datos del servidor, ¿qué quiere decir esto?, que cuando seleccionamos una etiqueta, los datos que van a ser cargados no están implícitos en la propia página web, si no que nos son transferidos por un fichero XML externo. El uso de esta tecnología es algo adecuado porque en un futuro, cuando se realicen otras páginas, no siempre tendremos los datos/ficheros de antemano, así que conocer este método es algo positivo para nuestra formación.

## Alumnado

Según entremos en esta sección veremos cuatro grandes apartados que dividen todos los módulos, para poder acceder a cualquiera de ellos, solo deberemos clicar con el cursor encima del que queramos acceder, y seremos redirigidos a cualquier sección especificada.



**Confección  
de  
Páginas Web**

**Promoción  
Turística**

**Atención  
Sociosanitaria**

**Grabación  
de  
Datos**

Una vez hayamos accedido a la sección deseada, podremos observar una serie de imágenes y un espacio vacío situado a la izquierda, para poder ampliar cualquier imagen solo debemos seleccionarlo con el ratón/cursor y automáticamente esta imagen se mostrara en dicho espacio. Sucesivamente, cuando se haya seleccionado cualquier imagen, esta se mostrara en el espacio correspondiente, situado a la izquierda de la pagina, para que el usuario pueda navegar con mayor comodidad, se ha desarrollado una flecha-botón que solo aparecerá cuando pases el ratón por encima de la imagen ampliada, la finalidad de esta es simple, sirve exclusivamente para retroceder en el historial del propio navegador.



## Instalaciones

Cuando entramos a la pagina, podemos observar que hay tres bloques diferenciados de información, de los cuales, dos de ellos son dinámicos, ¿qué quiere decir esto?, que interactuaran con el propio usuario a la hora de darle la información deseada; El primer bloque consta de cinco apartados en los que ha sido dividido el centro. Para poder acceder a ellos solo hay que seleccionarlos mediante el uso del cursor, para poder trasladar nuestra búsqueda a otra sección, necesitamos clicar en ella, e inmediatamente se cerrara el apartado que estuviésemos viendo para que la nueva sección se abra automáticamente. Se ha formateado la página para que solo se pueda abrir una pestaña al mismo tiempo.

### Instalaciones

*Confección Páginas Web*

*Promoción Turística*


*Grabación de Datos*

*Atención Sociosanitaria*

*Espacios Comunes*



*Confección Páginas Web*



*Promoción Turística*

*Grabación de Datos*

*Atención Sociosanitaria*

*Espacios Comunes*

## Proyecto

Esta sección de la página ha sido dedicada a desarrollar las múltiples actividades que desarrollaran los alumnos-trabajadores de esta Escuela Taller, tanto en el periodo formativo, como en el destinado a obra real, también podemos observar en un lateral información común en lo referente a esta Escuela Taller, dentro de cada apartado podemos observar una pestaña que tiene como referencia "Certificados", si hacemos selección en ella mediante nuestro cursor nos desplegará unos impresos oficiales correspondientes a dicho módulo con información más específica y detallada sobre sus contenidos.

### Proyecto

#### Módulos:

#### Atención Sociosanitaria



Este módulo colaborará con las siguientes entidades sin ánimo de lucro:

- COCEMFE-Asturias (Fundación: Iniciativas para la discapacidad).
- Asociación una Ciudad para Todos.
- Asociación Asistencial Residencia 3ª Edad "Cimadevilla".
- ASPACE (Asociación de ayuda a personas con parálisis cerebral).
- Fundación SILOE.



Certificados




#### Información:

**Duración:** 12 Meses

**Fecha de Inicio:** 01/10/2019

**Fecha de Finalización:** 30/09/2020

**Cursos:** 4 Cursos

**Alumnado:** 36 Alumnos

#### Promoción Turística



Este módulo desarrolla su actividad en distintas dependencias del Ayto. de Gijón:

- Información.
- Museo de las Termas Romanas de Campo Valdés.
- Parque Arqueológico - Natural de la Campa Torres.
- Fundación Municipal de Cultura - Departamento Artes Escénicas.
- Fundación Municipal de Cultura - Departamento de Museos.

En donde realizan labores de atención al público, gestión de documentación.




Llegados a este punto, si quisiésemos saber la información contenida en dicho certificado solo tendríamos que clicar en él, y se abrirá un modelo de visualización completo del documento.

### Proyecto


#### Módulos:

#### Atención Sociosanitaria





Este módulo colaborará con las siguientes entidades sin ánimo de lucro:

- COCEMFE-Asturias (Fundación: Iniciativas para la discapacidad).
- Asociación una Ciudad para Todos.
- Asociación Asistencial Residencia 3ª Edad "Cimadevilla".
- ASPACE (Asociación de ayuda a personas con parálisis cerebral).
- Fundación SILOE.



Certificados

#### Información:

**Duración:** 12 Meses


**Fecha de Inicio:** 01/10/2019

**Fecha de Finalización:** 30/09/2020

**Cursos:** 4 Cursos

**Alumnado:** 36 Alumnos

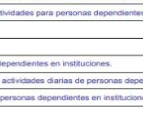
#### Promoción Turística



Este módulo desarrolla su actividad en distintas dependencias del Ayto. de Gijón:

- Información.
- Museo de las Termas Romanas de Campo Valdés.
- Parque Arqueológico - Natural de la Campa Torres.
- Fundación Municipal de Cultura - Departamento Artes Escénicas.
- Fundación Municipal de Cultura - Departamento de Museos.

En donde realizan labores de atención al público, gestión de documentación.





### Programación

Cuando entremos a esta página observamos cuatro secciones, una por cada módulo, para poder interactuar con ellas necesitamos seleccionarlas mediante el cursor.



Una vez selecciones la deseada, se abrirá en el propio contenedor un desplegable que contiene toda la información correspondiente al modulo dividida en unidades formativas, al usuario solo se le presentan los iconos y la oportunidad de clicar en el deseado.



Una vez haya completado el paso anterior, se le presentara la información requerida como desplegable del mismo contenedor, también se le presentara la opción de descargar dicho documento en .PDF o en .DOCX y por ultimo también se le dará la opción de despejar su búsqueda y volver al estado inicial del contenedor.



The screenshot shows a PDF document titled 'MF0950\_2.pdf' with page number '1 / 12'. The document is a certificate of professional qualification for the course 'CONFECCIÓN Y PUBLICACIÓN DE PÁGINAS WEB' (Code: IFCD0110, Hours: 560, Level: 2). It details the didactic planning for the module 'CONSTRUCCIÓN DE PÁGINAS WEB' (Code: MF0950\_2, Hours: 210). The objective is to create web pages using markup languages and web tools, meeting accessibility and usability criteria. The module is divided into units, with Unit 1 (UA1) titled 'Creación de páginas web con el lenguaje de marcas' (Code: UF1302, Hours: 80). Unit 1 includes specific objectives (C1, CE1.1, CE1.2) related to identifying web structures and using markup languages.

Descargar .docx      Atrás      Visualizar .pdf

## Formación adicional

Dentro de la formación impartida a cada modulo, el programa de las escuelas taller también contempla ampliar dicha formación con cursos complementarios, orientados a la actividad laboral a desarrollar por los alumnos/trabajadores, este apartado de la pagina web solo expone los contenidos de dichos cursos impartidos durante el proceso formativo, no son dinámicos, así que no tiene mayor funcionalidad que informar de los mismos.

The image displays two additional training modules. The first module, 'Inglés orientado al sector de las TIC', features a circular logo with the US and UK flags and the word 'English'. It lists objectives such as adapting grammar and vocabulary, using specific sector terminology, and presenting projects. The duration is 26 August to 6 September, and the module is 'Confección de Páginas Web'. The second module, 'Manipulador/a de alimentos, alergias e intolerancias alimentarias', features a circular logo showing hands being washed. It lists objectives related to food contamination, food safety, and hygiene. The duration is 3 to 10 September, and the module is 'Atención Sociosanitarias'.

**Inglés orientado al sector de las TIC**

- Estructuras gramaticales y vocabulario adaptadas a nivel del participante.
- Vocabulario específico del sector TIC (Tecnologías de la Información y la Comunicación)
- Redacción de un documento de inglés (correos electrónicos, pliegos de condiciones técnicas, etc.)
- Presentar un proyecto en una reunión con claridad.
- Escuchar y reformular.
- Resolución de problemas técnicos.
- Toma de decisiones.

Duración: 26 Agosto - 6 Septiembre.  
Módulo: Confección de Páginas Web

**Manipulador/a de alimentos, alergias e intolerancias alimentarias**

- Alteración y contaminación de los alimentos. Fuentes de contaminación.
- Factores determinantes del desarrollo de microorganismos.
- Intoxicaciones alimentarias.
- Condiciones Higiénico Sanitarias de las instalaciones, maquinaria y utillaje. Normativa vigente.
- Limpieza y desinfección
- Personal: Higiene, hábitos y salud.
- Autocontrol. Análisis de peligros y puntos de control críticos y guías de prácticas correctas de higiene
- Alergias e intolerancias alimentarias

Duración: 3 - 10 Septiembre.  
Módulo: Atención Sociosanitarias

## Obra, 2ª Fase

Cuando entramos en esta página se nos presentaran cuatro álbumes de imágenes que contendrán fotografías de los módulos durante el proceso de obra en 2ª fase, cuando la pagina este cargada, con un efecto de persiana se desplegaran los nombres de los módulos encima de su correspondiente álbum, para poder hacer uso del mismo, solo hay que seleccionarlo con el cursor y se nos presentara un visualizador personalizado que recorra todas las fotos contenidas en dicho álbum.

## Manual de usuario

El visualizador ha sido formateado para poder avanzar y retroceder dentro del propio álbum, y para que te permita salir a la página de obra.

*Promoción Turística*

*Confección de Páginas Web*

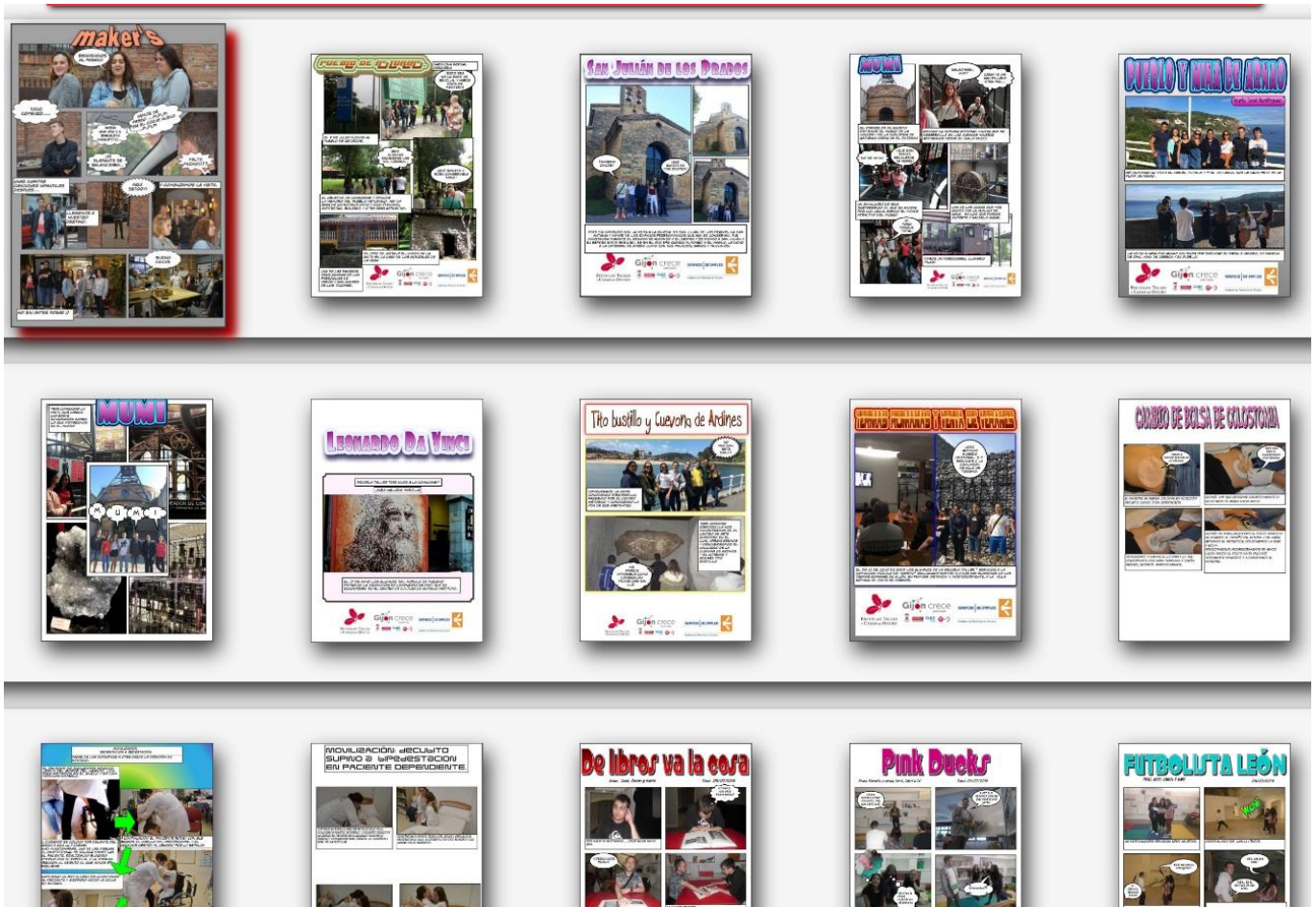
*Atención Sociosanitaria*

*Grabación de Datos*



## Comic

Incluida en la página web hay una sección referente a los comics realizados por diversos alumnos del propio centro, dichos comics fueron realizados mediante un programa, adquirido especialmente para esta ocasión. Para poder emplazar dichos documentos en la pagina se ha diseñado una presentación de documentos dinámica en filas que pasaremos a observar en la siguiente imagen.



La parte dinámica de esta página consiste en un visualizador de .PDF que se activara cuando seleccionemos el comic deseado.

## Mapa web

Como toda página web que se precie, para facilitar la usabilidad de la misma, disponemos de un mapeado de la web que te permite acceder fácilmente a cualquier contenido que se encuentre alojado en la pagina, cada apartado se encuentra en una sección dentro del mapeado que puede ser desplegada para acceder a sus correspondientes subsecciones.



	<b>Inicio</b>
<ul style="list-style-type: none"><li>• <a href="#">Equipo</a></li><li>• <a href="#">Alumnado</a></li><li>• <a href="#">Instalaciones</a></li><li>• <a href="#">Proyecto</a></li></ul>	
	<b>Agenda</b>
	<b>Formación</b>
	<b>Obra</b>
<ul style="list-style-type: none"><li>• <a href="#">2 FASE</a></li><li>• <a href="#">3 FASE</a></li></ul>	
	<b>Prácticas</b>
	<b>Innovación</b>
	<b>Acceso restringido</b>

## Agenda

Inicio	Agenda	Formación	Obra	Prácticas	Innovación	Acceso restringido
Mayo 2019	Junio 2019	Julio 2019	Septiembre 2019	Noviembre 2019	Diciembre 2019	

Junio 2019						
Lun	Mar	Mie	Jue	Vie	Sab	Dom
					1	2
3	4	5	6	7	8	9
10	11	12	13	14	15	16
17	18	19	20	21	22	23
24	25	26	27	28	29	

- **Fecha: Lunes 03/06**  
*Oficina de Información Juvenil. "Gestionando lo que comparto"*
- **Fecha: Martes 04/06**  
*OIJ "Anticoncepción, ITS, salud sexual"*
- **Fecha: Jueves 06/06**  
*Laboral Centro de Arte y Creación Industrial. "Cómics Digital"*
- **Fecha: Jueves 13/06**  
*Laboral Centro de Arte y Creación Industrial. "Stop-motion"*
- **Fecha: Viernes 21/06**  
*Exposición "Experiencia de realidad virtual". Escuela de Comercio*
- **Fecha: Viernes 28/06**  
*Exposición fotográfica "Violencia de género". CC Antiguo Instituto*



Como todo centro formativo que se precie, esta escuela taller aboga por la creación de oportunidades a nivel de calle y por el reciclaje y la continua formación de sus estudiantes en un mundo que está en constante cambio, debido a esto se realizan numerosas visitas guiadas a distintos centros de actividades culturales, tanto en el ámbito social y de actualidad, como del ámbito específico y relativo a las correspondientes materias impartidas.

En coalición a lo dicho anteriormente, se ha realizado un registro y seguimiento de las actividades complementarias que han realizado los alumnos de esta escuela taller durante su proceso formativo, se han agrupado por meses y en este momento se les presenta a cualquier usuario de la página web.

Como se puede observar, se ha mantenido un estilo minimalista que conserve el espíritu del resto de la página, mantiene un calendario en el lado izquierdo de la pantalla mientras que el lado derecho enumera las actividades realizadas durante el mes marcado, ambas partes no son interactivas y su presentación es meramente informativa.

### PRL / Igualdad

*Fecha de Inicio : 15-01-2020 // Fecha Final : 11-03-2020*

*36 Personas*

*Unidades :*

- 1\_Conceptos básicos en torno a la igualdad de oportunidades entre mujeres y hombres*
- 2\_Acciones para promover la igualdad de oportunidades entre mujeres y hombres desde los organismos internacionales*
- 3\_Políticas para la igualdad de oportunidades entre mujeres y hombres en nuestro país*
- 4\_Análisis de la situación socioeconómica de las mujeres en nuestro país*
- 5\_Comunicación: introducción a la comunicación no sexista*
- 6\_Violencia de género*

*Grupo 3. (Escuela Taller Servicios a la Comunidad)*

*18 Personas*

*Del 27 de enero a 7 de febrero de 2020.*

*- Módulo de Promoción Turística*

*De 8:00h a 11:00h.*

*- Módulo de Páginas y aplicaciones Web*

*Grupo 4. (Escuela Taller Servicios a la Comunidad)*

*18 Personas*

*De 27 de enero a 7 de febrero de 2020.*

*- Módulo de Grabación de Datos*

*De 12.30h a 15.30h.*

*- Módulo de Atención Sociosanitaria*

## Manual de usuario

---

Incluidas dentro del ámbito de formación que contempla el navegador de esta página, podemos observar dos desplegables que se han denominado como PRL e Igualdad, vienen a definir sendos cursos realizados para la prevención de riesgos laborales y para el fomento de la igualdad de género, ambas secciones no son interactivas, y su propósito es meramente informativo.

Actualmente, estos son los contenidos que se puede encontrar cualquier usuario que visite esta página web, y este es el manual que le permitirá conocer los entresijos de la propia página, agradecemos que se haya tomado la molestia de leer este manual y le deseamos una feliz visita a nuestra página web.

Atte.: Los alumnos/as del modulo de "Confección y publicación web".