

## *Manual Intranet – Interfaz Docente*

### Contenido:

1. Acceso.
2. Contenido **INTRANET** - Interfaz Docente.
  - 2.1 Mi Perfil.
  - 2.2 Datos Personales.
  - 2.3 Registro de Notas.
  - 2.4 Subida de Archivos.

#### 1.1 Acceso:

El acceso a la intranet se da a través de algún navegador Web (de preferencia Google Chrome), para ingresar antes debe dirigirse a la Página Web de la **Universidad peruana de Integración Global** (<http://www.upig.edu.pe>), puede hacer eso digitando la dirección en la barra de direcciones de su navegador como se muestra a continuación:



A continuación se verá en la página web de la Universidad Peruana de Integración Global, luego deberá acceder a la intranet, nos dirigimos hacia la parte izquierda del menú de la página, hasta encontrarnos con la opción que dice INTRANET.



Dar click (presione el botón izquierdo de su mouse o ratón) y se desplazará un submenú de ingreso en el cual seleccionará la opción ( **Docente** ), el cual lo direccionará a la intranet y que presenta un cuadro en el cual deberá escribir el **USUARIO** que le fue asignado, respetando el uso de mayúsculas y minúsculas, su **CONTRASEÑA**.

BIENVENIDO A NUESTRA INTRANET.

Al ingresar a la Intranet Ud. podrá acceder a una serie de servicios personales e institucionales con la finalidad de estar siempre informado de los acontecimientos académicos de nuestra universidad.

**¿Qué puedes hacer aquí?**

- VER INFORMACIÓN ACADEMICA
- COMPARTIR INFORMACIÓN
- MATERIALES DE TRABAJO
- Y MUCHO MAS.

**USUARIO**

**CONTRASEÑA**

[olvide mi contraseña ?](#)

[Escríbele al webmaster](#) | Teléfono de Informes: 275-0500 | [Política de privacidad](#)

\* Una vez ingresados estos datos correctamente solo resta teclear (ENTER ↵) para poder acceder a la intranet, todo esto se realiza en una página que tiene la siguiente apariencia.

### 2.1 Contenido **INTRANET** – Interfaz Docente:

**Mi Perfil**

SISTEMA DE UPIG DOCENTE

172.16.1.62:8087/SGAWEB/faces/Docente/index.xhtml

Universidad Peruana de Integración Global  
"Excelencia Académica para un Mundo Globalizado"

AGUIRRE GONZALES, AIDA AGONZALE


**Datos Personales**

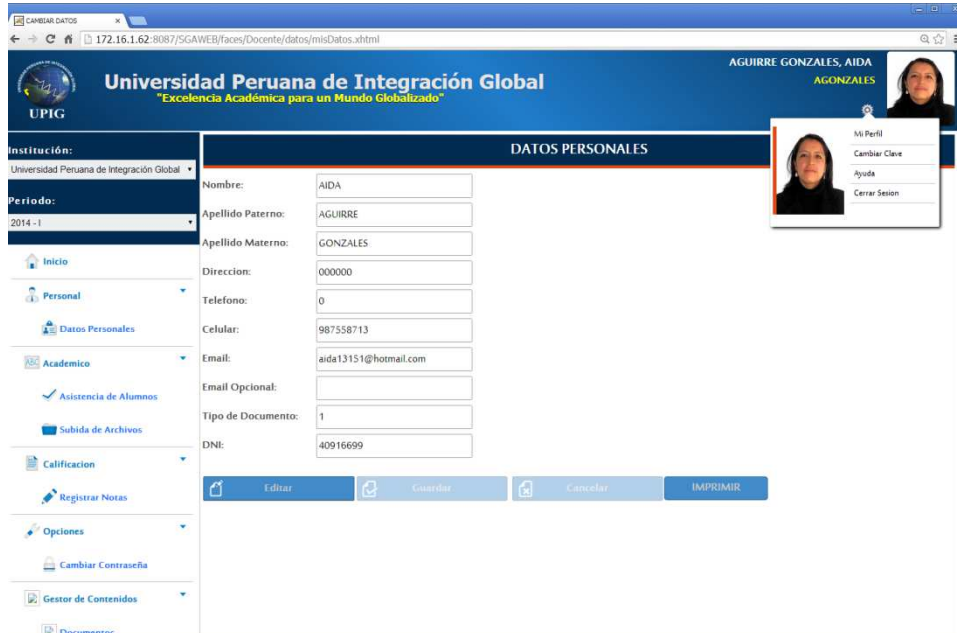
**Registro de notas**

**Subida de Archivos**

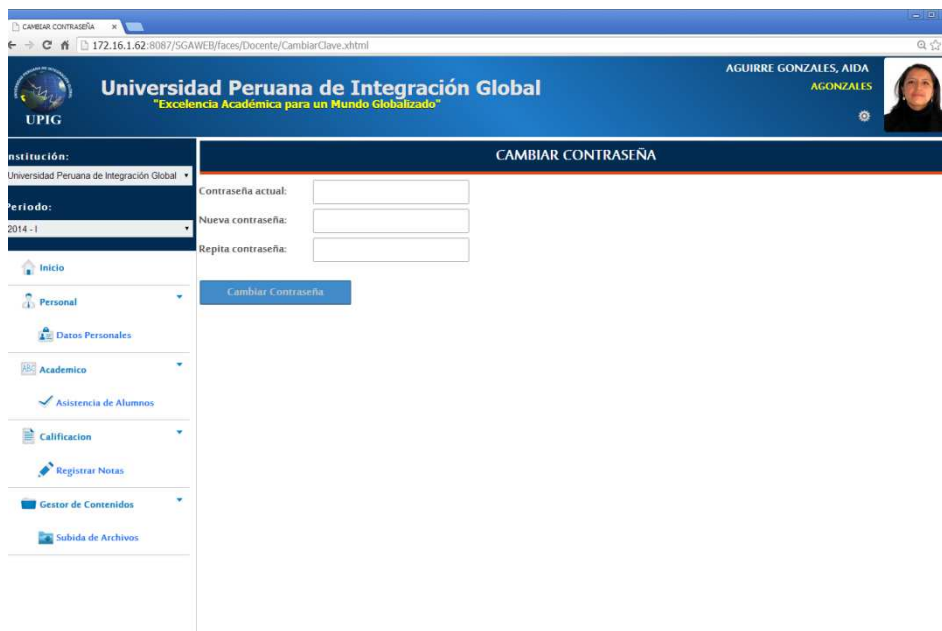
**Subida de Archivos**

## 2.1 Mi Perfil

Al ingresar a la intranet podremos observar en la parte superior un botón  el cual al presionar nos permite Modificar Información Personal, Cambio de Clave y Ayuda la cual se encuentra debajo de la opción My Perfil.



- En mi Perfil usted podrá subir su foto como ingresar datos personales, Con el botón editar Usted podrá editar y/o actualizar su información y Después dar clic al botón Guardar.



- En [Cambiar su contraseña](#) usted debe ingresar su contraseña actual e ingresar una nueva para hacer valido la modificación dar clic al botón Cambiar Contraseña.