



# PANDUAN SIKOM PRESISI



INFOGRAFIS



KOMPETENSI SDM  
PBJ



MODUL  
PEMBELAJARAN



REPORT DATA

DESIGNED BY

BAGJEMEN ROADA

# SOFTWARE USER MANUAL

## **SIKOM PRESISI**

Proses Penggunaan Aplikasi dan Penjelasan Fungsi Fitur



**01 Oktober 2024**

## DAFTAR ISI

DAFTAR ISI .....	iii
PENDAHULUAN .....	iv
A. LANDING PAGE.....	1
1. HOME .....	1
2. INFO GRAFIS .....	2
3. KONTAK.....	2
4. LOGIN.....	2
B. PROSES KOMPETENSI .....	3
1. KELOLA DATA ADMIN .....	3
2. KELOLA DATA USER.....	4
3. PROSES PEMILIHAN KOMPETENSI.....	5
4. VERIFIKASI BERKAS.....	6
5. HASIL KOMPETENSI .....	6
6. UPLOAD SERTIFIKAT .....	6
C. PEMBELAJARAN.....	7
1. MENGELOLA MODULE PEMBELAJARAN .....	7
2. MEMBUAT BANK SOAL.....	7
3. PRETEST .....	8
4. HASIL PRETEST .....	8
D. REPORT .....	9
1. REKAP KOMPETENSI MABES.....	9
2. REKAP KOMPETENSI POLDA.....	9
3. DATA SDM KOMPETENSI.....	10
4. ANALISIS DATA KOMPETENSI .....	10

# **PENDAHULUAN**

Sikom Presisi adalah Aplikasi Untuk Mengelola, Memonitor, dan Meningkatkan Kompetensi Sumber Daya Manusia di Bidang Pengadaan Barang dan Jasa (PBJ) Polri.

# PROSES PENGGUNAAN SIKOM PRESISI

## A. LANDING PAGE

### 1. HOME

Home adalah sebuah halaman yang menampilkan informasi tentang apa itu sikom presisi dan beberapa keunggulannya



## Fitur Sikompresisi

- |   |  |  |
|---|--|--|
|  <b>Kualitas Terjamin</b><br>Materi dan uji kompetensi yang berkualitas tinggi dan terpercaya.   |  <b>Support 24 Jam</b><br>Tim dukungan siap membantu Anda dengan pertanyaan dan masalah.                                    |  <b>Efisien</b><br>Penghematan waktu dengan proses yang cepat dan efisien.               |
|  <b>Keamanan Data</b><br>Keamanan data Anda terjamin dengan teknologi enkripsi terbaru.          |  <b>Fleksibilitas</b><br>Akses layanan dari mana saja dan kapan saja dengan fleksibilitas penuh.                            |  <b>Jaringan Luas</b><br>Konektivitas dengan berbagai mitra dan profesional di industri. |
|  <b>Pengarsipan Mudah</b><br>Pengarsipan dokumen dan data secara terorganisir dan mudah diakses. |  <b>Module Pembelajaran</b><br>Pembelajaran online memudahkan akses, efisien, dan peningkatan kompetensi SDM berkelanjutan. |  <b>Analitik</b><br>Dapatkan wawasan dan analisis mendalam tentang performa Anda.        |

## 2. INFO GRAFIS

Info Grafis adalah halaman yang menampilkan grafik Data SDM Kompetensi yang ada di Sikom Presisi.



## 3. KONTAK

Kontak adalah halaman yang menampilkan informasi kontak admin siada presisi yang bisa dihubungi oleh user manapun.

Contact Us

Address  
Jl. Raya Bekasi Timur No. 86  
Jakarta Timur

Phone  
08567631314

Email Us  
bajjemini@gmail.com

Open Hours  
Our working time is 24 hours

Your Name  
Your Email  
Subject  
Message  
Send Message

## 4. LOGIN

Terdapat beberapa role yang bisa melakukan login pada siada presisi diantaranya adalah Super Admin, Admin Polda/Mabes dan User. Siada Presisi mempunyai satu halaman admin yang bisa diakses oleh semua role.

SISTEM INFORMASI KOMPETENSI SDM PBJ POLRI

Email  
Enter email

Password  
Enter password

☐ Remember me

Log In

## B. PROSES KOMPETENSI

### 1. KELOLA DATA ADMIN

Proses Pertama yang harus dilakukan oleh Super Admin adalah mengelola data Admin Polda/Mabes. Pada menu ini Super Admin bisa menambahkan, Mengubah dan Menghapus data Admin Polda/Mabes.

**ADMIN**

User Management / Admin

**Data Admin**  
Berikut ini adalah data admin

[+ Add Admin](#)

Show 10 entries

No	Role	Name	Pangkat	NRP/NIP	jabatan	Mabes/Polda	Satker/Polres	No
1	Super Admin	Super Admin Slog	IPTU	-	-	MABES POLRI	SLOG POLRI	
2	Admin Polda	ADMIN POLDA METRO JAYA	-	-	-	METRO JAYA		
3	Admin Polda	ADMIN POLDA JAWA BARAT	-	-	-	JAWA BARAT		
4	Admin Polda	ADMIN POLDA JAWA TENGAH	-	-	-	JAWA TENGAH		
5	Admin Polda	ADMIN POLDA DAERAH ISTIMEWA YOGYAKARTA	-	-	-	DAERAH ISTIMEWA YOGYAKARTA		
6	Admin Polda	ADMIN POLDA JAWA TIMUR	-	-	-	JAWA TIMUR		
7	Admin Polda	ADMIN POLDA ACEH	-	-	-	ACEH		
8	Admin Polda	ADMIN POLDA SUMATERA UTARA	-	-	-	SUMATERA UTARA		
9	Admin Polda	ADMIN POLDA SUMATERA BARAT	-	-	-	SUMATERA BARAT		
10	Admin Polda	ADMIN POLDA RIAU	-	-	-	RIAU		

Showing 1 to 10 of 93 entries

Previous 1 2 3 4 5 10 Next

2024 © SSOM POLRI - Markas Besar Kepolisian Republik Indonesia

Develop by Biro Ada B/J Slog Poli

**ADMIN**

User Management / Admin

**Data Admin**  
Berikut ini adalah data admin

[+ Add Admin](#)

Show 10 entries

Mabes/Polda	Satker/Polres	No HP	Email	NIK	Action
MABES POLRI	SLOG POLRI	-	admin@mail.com	-	<a href="#">Edit</a> <a href="#">Delete</a>
METRO JAYA		-	metrojaya@mail.com	-	<a href="#">Edit</a> <a href="#">Delete</a>
JAWA BARAT		-	jawabarat@mail.com	-	<a href="#">Edit</a> <a href="#">Delete</a>
JAWA TENGAH		-	jawatengah@mail.com	-	<a href="#">Edit</a> <a href="#">Delete</a>
DAERAH ISTIMEWA YOGYAKARTA		-	daerahistimewayogyakarta@mail.com	-	<a href="#">Edit</a> <a href="#">Delete</a>
JAWA TIMUR		-	jawatimur@mail.com	-	<a href="#">Edit</a> <a href="#">Delete</a>
ACEH		-	aceh@mail.com	-	<a href="#">Edit</a> <a href="#">Delete</a>
SUMATERA UTARA		-	sumaterautara@mail.com	-	<a href="#">Edit</a> <a href="#">Delete</a>
SUMATERA BARAT		-	sumaterabarat@mail.com	-	<a href="#">Edit</a> <a href="#">Delete</a>
RIAU		-	riau@mail.com	-	<a href="#">Edit</a> <a href="#">Delete</a>

Showing 1 to 10 of 93 entries

Previous 1 2 3 4 5 10 Next

2024 © SSOM POLRI - Markas Besar Kepolisian Republik Indonesia

Develop by Biro Ada B/J Slog Poli



## 2. KELOLA DATA USER

Proses selanjutnya bisa dilakukan oleh Admin Polda/Mabes yaitu mengelola data anggotanya masing-masing yang akan melakukan kompetensi. Pada proses ini Admin Polda/Mabes Bisa mendaftarkan anggotanya dengan cara Add User.

**SISTEM INFORMASI KOMPETENSI SDM PBJ POLRI**

Super Admin Blog

**USER**

Filter Data User

Wilayah:

**Data User**

Berikut ini adalah data user:

Show: 10 entries

No	Name	Pangkat	NIP/NIP	Jabatan	Mabes/Prodes	Satker/Polres	No HP	Action
1	DENI SETIYAN, SH, MT	KOMPOL	78041366	KASI GUNBARAJUR SUBOT TATIB OTGAKKUM	MABES POLRI	KORLANTAS POLRI	0822456789	edit
2	FIRMASH HERMAWAN, S.Sos.	IPDA	8302780	SHAYANGRASA ADAMTBAS PENYUSUS SUBSAGA BAKREMBEN	MABES POLRI	KORLANTAS POLRI		FIRMASH
3	KUNCORO RIZKI, SE	IPDA	83030523	SHY ADMINISTRASI PENYUSUS BAKTK	MABES POLRI	KORLANTAS POLRI	0822456789	KUNCOR
4	PSAPTO DWANANTO, SPH, MPd	KOMPOL	7805002	PALRI JABSTER BAKTK	MABES POLRI	KORLANTAS POLRI	0822456789	PSAPTO
5	YOSRY DANI PUTRO, ST, MT	KOMPOL	841866	PALRI JABSTER BAKTK	MABES POLRI	KORLANTAS POLRI	0822456789	YOSRY

Showing 1 to 5 of 5 entries

**SISTEM INFORMASI KOMPETENSI SDM PBJ POLRI**

Super Admin Blog

**USER**

Filter Data User

Wilayah:

**Data User**

Berikut ini adalah data user:

Show: 10 entries

No	Email PISDM	NIP	Pendidikan	Pengangkatan	Action
1	den@gmail.com		Magister (S2)	<input type="button" value="Lihat detail data"/>	<input type="button" value="Buat Keputusan"/> <input type="button" value="Kompetensi"/> <input type="button" value="Edit"/> <input type="button" value="Delete"/>
2	al.com		Sarjana (S1)	<input type="button" value="Lihat detail data"/>	<input type="button" value="Buat Keputusan"/> <input type="button" value="Kompetensi"/> <input type="button" value="Edit"/> <input type="button" value="Delete"/>
3	al.com	024567890123456	Sarjana (S1)	<input type="button" value="Lihat detail data"/>	<input type="button" value="Buat Keputusan"/> <input type="button" value="Kompetensi"/> <input type="button" value="Edit"/> <input type="button" value="Delete"/>
4	il.com	034567891234	Magister (S2)	<input type="button" value="Lihat detail data"/>	<input type="button" value="Buat Keputusan"/> <input type="button" value="Kompetensi"/> <input type="button" value="Edit"/> <input type="button" value="Delete"/>
5	com	03456789	Magister (S2)	<input type="button" value="Lihat detail data"/>	<input type="button" value="Buat Keputusan"/> <input type="button" value="Kompetensi"/> <input type="button" value="Edit"/> <input type="button" value="Delete"/>

Showing 1 to 5 of 5 entries



### 3. PROSES PEMILIHAN KOMPETENSI

Ada dua cara pemilihan kompetensi yaitu untuk User yang datanya belum ada di aplikasi Sikom Presisi, dan user yang datanya sudah ada di aplikasi Sikom Presisi. Proses pemilihan kompetensi untuk User yang datanya belum ada pada aplikasi Sikom Presisi akan memilih jenis kompetensi pada saat Add User, sedangkan User yang datanya sudah ada di aplikasi Sikom Presisi bisa memilih kompetensi pada menu kompetensi.

The screenshot shows the 'Add User' form in the Sikom Presisi application. The form is titled 'Add User' and has a blue header. It contains a 'Uji Kompetensi' section with a dropdown menu labeled '==Pilih Uji Kompetensi=='. The dropdown is open, showing options: 'Level/Dasar', 'POKJA', 'PP', 'PPK Tipe C', and 'PPK Tipe A'. There are also fields for 'Periode' (labeled '==Pilih Periode=='), 'Tanggal Terbit' (labeled '==Pilih Periode=='), and 'Level/Dasar'. A 'Save' button is at the bottom right.

The screenshot shows the 'Add Kompetensi' form in the Sikom Presisi application. The form is titled 'Add Kompetensi' and has a blue header. It contains a 'Periode' dropdown, a 'Jenis Uji Kompetensi' dropdown, and a 'Nomor Sertifikat' field. The 'Jenis Uji Kompetensi' dropdown is open, showing options: 'Level/Dasar', 'PP', 'PPK Tipe A', 'PPK Tipe B', and 'PPK Tipe C'. There are also fields for 'Tanggal Terbit', 'Masa Selesai Sertifikat', and 'Sertifikat'. A 'Save' button is at the bottom right.

#### 4. VERIFIKASI BERKAS

Proses selanjutnya adalah verifikasi berkas yang dilakukan oleh Super Admin



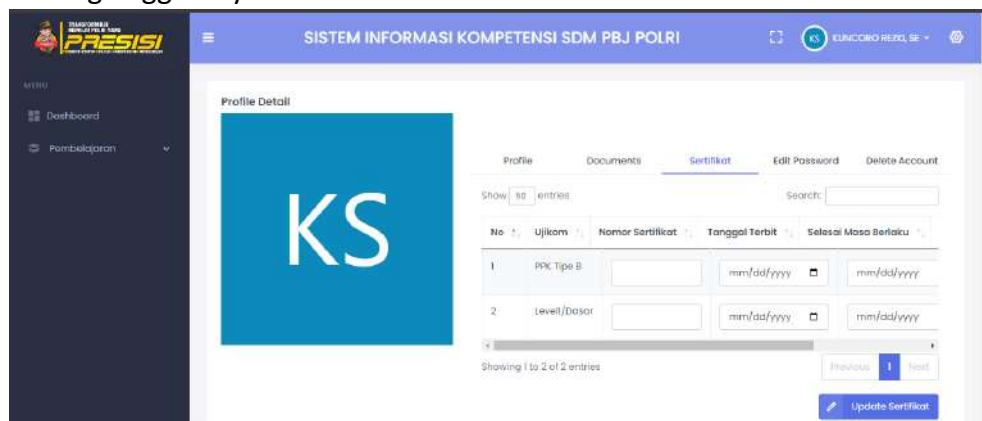
#### 5. HASIL KOMPETENSI

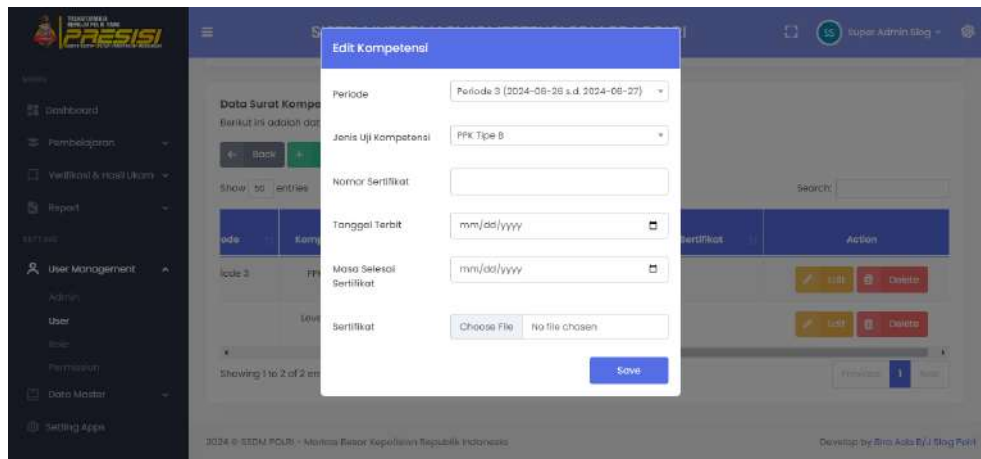
Setelah mendapatkan hasil kompetensi dari LKPP Super Admin bisa langsung mengubah status hasil kompetensi masing-masing User



#### 6. UPLOAD SERTIFIKAT

User yang dinyatakan lulus pada kompetensi yang dia ikuti bisa melakukan upload sertifikat pada menu profile. Atau Admin Polda/Mabes bisa upload sertifikat masing-masing anggotanya.





## C. PEMBELAJARAN

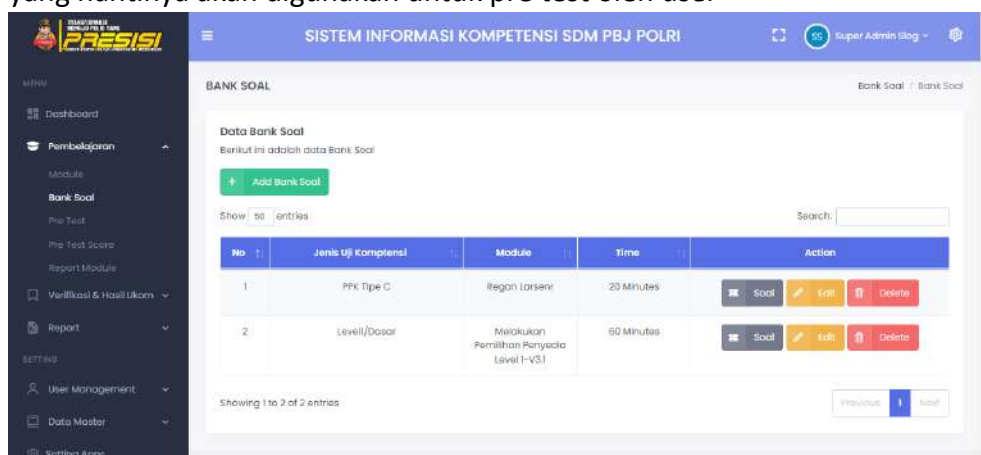
### 1. MENGELOLA MODULE PEMBELAJARAN

Untuk melatih pembelajaran User sebelum melakukan uji kompetensi Super Admin bisa kelola Module untuk bahan latihan bagi user yang akan mengikuti uji kompetensi. Module tersebut nantinya bisa di download oleh user untuk dipelajari terlebih dahulu.



### 2. MEMBUAT BANK SOAL

Setelah mengelola module pembelajaran Super Admin bisa mengelola Bank Soal yang nantinya akan digunakan untuk pre test oleh user



### 3. PRETEST

User bisa memanfaatkan fitur pre test untuk melatih kemampuan yang dimilikinya. Caranya yaitu cukup dengan pilih pre test yang ingin diikuti lalu klik “Mulai Ujian”. Selanjutnya User diharuskan menjawab semua pertanyaan dengan waktu yang telah ditentukan oleh Super Admin



### 4. HASIL PRETEST

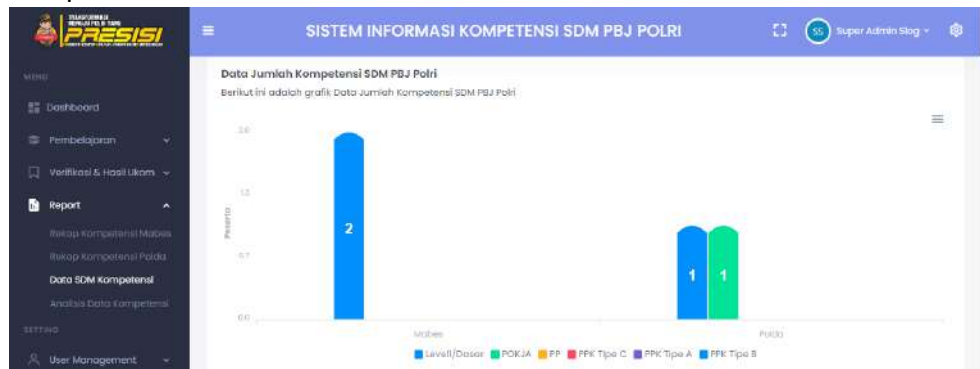
Setelah selesai mengerjakan pre test user akan mendapatkan hasil dari pre test yang telah dia kerjakan secara langsung. User juga bisa melihat jawaban yang benar sebagai bahan pembelajaran.





### 3. DATA SDM KOMPETENSI

Data SDM Kompetensi ini menampilkan user yang telah memiliki sertifikat kompetensi



**Data Jumlah Kompetensi SDM PBJ Polri**  
Berikut ini adalah Table Data Jumlah Kompetensi SDM PBJ Polri

Export

Show 10 entries

NO	NAMA	PANGKAT	NRP/MP	JABATAN	KESATUAN
KORLANTAS POLRI					
1	JOSEP DANI PUTRO, ST, MT	KOMPOL (Polri)	84181668	PAUR JARISTEK BAGTIK	
2	PRAPTO DWYANTO, Spol, MPD	KOMPOL (Polri)	71010002	PAUR JARISTEK BAGTIK	
3	IRIMASH HERMAWAN, S.Sos	IPDA (Polri)	8302059	BHAYANGKARA ADMITRASI PENYELAA SUBBASA BAGRENNIN	
4	KUNCORO REDIK, SE	IPDA (Polri)	89030523	BHY ADMINISTRASI PENYELAA BAGTIK	
5	DENI SETIAWAN, SH, MT	KOMPOL (Polri)	78040246	KASI GUNRAMKOR SUBDIT TATIB DITGANKUM	
SUMATERA BARAT					

### 4. ANALISIS DATA KOMPETENSI

Analisis data Kompetensi adalah report untuk membandingkan antara kebutuhan dari Polri dan User yang telah memiliki sertifikat

