


E-BILLET Tour Eiffel

NON MODIFIABLE
NON REMBOURSABLE
NO CHANGE
NO REFUND



341232010012854364

SOMMET ASCENSEUR

05/02/23 12:00

Oksana Klein

Type : adulte

Prix total TTC : 28,30€

Date d'achat : 24/01/2023 à 20:02

TR : 61955a47247544aeaea0f63dbd093554

Achat n° : 232010087230



1/3

COMMENT UTILISER VOTRE E-TICKET ?

How to use your e-ticket ?

- Imprimez intégralement votre billet sur feuille A4 blanche, vierge, recto, ou présentez-le sur votre téléphone. Le code-barre doit être lisible.
Either print out the full ticket on a white A4 size paper, on first side, or display it on your phone. The bar code must be readable.
- Votre billet est nominatif et ne peut être ni cédé ni revendu.
Your ticket is personal and cannot be given nor sold.
- Les pièces d'identité et justificatifs tarifaires (âge, handicap) sont requis.
For reduced fare (age, disability), visitors are required to show proof of eligibility (ID and other legal document).
- Merci de conserver votre billet tout au long de la visite.
Please keep your ticket throughout the visit.
- Le sommet n'est pas accessible aux personnes à mobilité réduite.
The summit is not open to persons with reduced mobility.
- La tour Eiffel ne dispose pas de consigne (en particulier pour les poussettes, trottinettes, bagages, etc.).
The Eiffel Tower doesn't provide lockers (particularly for strollers, scooters, luggage...).

ACCÈS AU MONUMENT

How to come to the Tower



Tour Eiffel, Champ-de-Mars, 75007, PARIS


METRO



RER



BUS



CONDITIONS GENERALES D'ACCÈS

Access general terms

- Merci de respecter strictement l'heure de visite. / Visitors must arrive at the time indicated on their ticket.
- En cas de retard client, l'accès à la visite n'est pas garanti. / Access is not guaranteed in case of late arrival.
- Les entrées sont situées dans les jardins : merci de prévoir 15 à 20 minutes pour les contrôles de sécurité. / Entrances are located in the gardens: please allow 15 to 20 minutes for security checks.
- Présentez-vous à l'entrée "Visiteurs munis de billets" (drapeau vert pour l'ascenseur) / Please go to the "Visitors with tickets" lines (green flags for lift access)
- Certains objets sont interdits à la Tour. Merci de consulter notre règlement de visite : <http://tiny.cc/reglement-tour-eiffel> / Specific items are not allowed at the Tower. Please check our rules of visit on our website: <http://tiny.cc/rule-visit>
- La SETE se réserve le droit de différer ou annuler les visites en cas d'événement impactant l'exploitation. / SETE reserves the right to delay or cancel visits in case of unexpected events impacting our normal operations.
- Notre service clients : 09 69 36 27 07 (prix d'un appel local vers un poste fixe en France métropolitaine) du lundi au samedi de 9h00 à 17h00 ou par mail: serviceclients@toureiffel.paris / Our customer service: +33 (0)9 69 36 27 07 (price of a local call from a landline in France, Monday to Saturday from 9:00am to 5:00pm) and by email : serviceclients@toureiffel.paris



CONNECTEZ-VOUS AU WIFI
DE LA TOUR EIFFEL

_WiFi_Tour_Eiffel


NOUS AIMONS LA TOUR EIFFEL ET LE CHAMP- DE-MARS.
GARDONS-LES PROPRES !



WE LOVE THE EIFFEL TOWER AND THE CHAMP-DE-MARS.
LET'S KEEP THEM CLEAN

E-BILLET Tour Eiffel

NON MODIFIABLE
NON REMBOURSABLE
NO CHANGE
NO REFUND



341232010012854463

SOMMET ASCENSEUR

05/02/23 12:00

Christopher Alexander

Type : adulte

Prix total TTC : 28,30€

Date d'achat : 24/01/2023 à 20:02

TR : 61955a47247544aeaea0f63dbd093554

Achat n° : 232010087230



2/3

COMMENT UTILISER VOTRE E-TICKET ?

How to use your e-ticket ?

- Imprimez intégralement votre billet sur feuille A4 blanche, vierge, recto, ou présentez-le sur votre téléphone. Le code-barre doit être lisible.
Either print out the full ticket on a white A4 size paper, on first side, or display it on your phone. The bar code must be readable.
- Votre billet est nominatif et ne peut être ni cédé ni revendu.
Your ticket is personal and cannot be given nor sold.
- Les pièces d'identité et justificatifs tarifaires (âge, handicap) sont requis.
For reduced fare (age, disability), visitors are required to show proof of eligibility (ID and other legal document).
- Merci de conserver votre billet tout au long de la visite.
Please keep your ticket throughout the visit.
- Le sommet n'est pas accessible aux personnes à mobilité réduite.
The summit is not open to persons with reduced mobility.
- La tour Eiffel ne dispose pas de consigne (en particulier pour les poussettes, trottinettes, bagages, etc.).
The Eiffel Tower doesn't provide lockers (particularly for strollers, scooters, luggage...).

ACCÈS AU MONUMENT

How to come to the Tower



Tour Eiffel, Champ-de-Mars, 75007, PARIS

METRO



Trocadéro

RER




Bir-Hakeim

Champ-de-Mars

Tour Eiffel

BUS



Monttessuy

Tour Eiffel

Tour Eiffel

Champ-de-Mars

CONDITIONS GENERALES D'ACCÈS

Access general terms

- Merci de respecter strictement l'heure de visite. / Visitors must arrive at the time indicated on their ticket.
- En cas de retard client, l'accès à la visite n'est pas garanti. / Access is not guaranteed in case of late arrival.
- Les entrées sont situées dans les jardins : merci de prévoir 15 à 20 minutes pour les contrôles de sécurité. / Entrances are located in the gardens: please allow 15 to 20 minutes for security checks.
- Présentez-vous à l'entrée "Visiteurs munis de billets" (drapeau vert pour l'ascenseur) / Please go to the "Visitors with tickets" lines (green flags for lift access)
- Certains objets sont interdits à la Tour. Merci de consulter notre règlement de visite : <http://tiny.cc/reglement-tour-eiffel> / Specific items are not allowed at the Tower. Please check our rules of visit on our website: <http://tiny.cc/rule-visit>
- La SETE se réserve le droit de différer ou annuler les visites en cas d'événement impactant l'exploitation. / SETE reserves the right to delay or cancel visits in case of unexpected events impacting our normal operations.
- Notre service clients : 09 69 36 27 07 (prix d'un appel local vers un poste fixe en France métropolitaine) du lundi au samedi de 9h00 à 17h00 ou par mail: serviceclients@toureiffel.paris / Our customer service: +33 (0)9 69 36 27 07 (price of a local call from a landline in France, Monday to Saturday from 9:00am to 5:00pm) and by email: serviceclients@toureiffel.paris



CONNECTEZ-VOUS AU WIFI
DE LA TOUR EIFFEL

_WiFi_Tour_Eiffel


NOUS AIMONS LA TOUR EIFFEL ET LE CHAMP- DE-MARS.
GARDONS-LES PROPRES !



WE LOVE THE EIFFEL TOWER AND THE CHAMP-DE-MARS.
LET'S KEEP THEM CLEAN

E-BILLET Tour Eiffel

NON MODIFIABLE
NON REMBOURSABLE
NO CHANGE
NO REFUND



341232010012854547

SOMMET ASCENSEUR

05/02/23 12:00

Michelle Garon

Type : adulte

Prix total TTC : 28,30€

Date d'achat : 24/01/2023 à 20:02

TR : 61955a47247544aeaea0f63dbd093554

Achat n° : 232010087230



3/3

COMMENT UTILISER VOTRE E-TICKET ?

How to use your e-ticket ?

- Imprimez intégralement votre billet sur feuille A4 blanche, vierge, recto, ou présentez-le sur votre téléphone. Le code-barre doit être lisible.
Either print out the full ticket on a white A4 size paper, on first side, or display it on your phone. The bar code must be readable.
- Votre billet est nominatif et ne peut être ni cédé ni revendu.
Your ticket is personal and cannot be given nor sold.
- Les pièces d'identité et justificatifs tarifaires (âge, handicap) sont requis.
For reduced fare (age, disability), visitors are required to show proof of eligibility (ID and other legal document).
- Merci de conserver votre billet tout au long de la visite.
Please keep your ticket throughout the visit.
- Le sommet n'est pas accessible aux personnes à mobilité réduite.
The summit is not open to persons with reduced mobility.
- La tour Eiffel ne dispose pas de consigne (en particulier pour les poussettes, trottinettes, bagages, etc.).
The Eiffel Tower doesn't provide lockers (particularly for strollers, scooters, luggage...).

ACCÈS AU MONUMENT

How to come to the Tower



Tour Eiffel, Champ-de-Mars, 75007, PARIS


METRO



RER



BUS



CONDITIONS GENERALES D'ACCÈS

Access general terms

- Merci de respecter strictement l'heure de visite. / Visitors must arrive at the time indicated on their ticket.
- En cas de retard client, l'accès à la visite n'est pas garanti. / Access is not guaranteed in case of late arrival.
- Les entrées sont situées dans les jardins : merci de prévoir 15 à 20 minutes pour les contrôles de sécurité. / Entrances are located in the gardens: please allow 15 to 20 minutes for security checks.
- Présentez-vous à l'entrée "Visiteurs munis de billets" (drapeau vert pour l'ascenseur) / Please go to the "Visitors with tickets" lines (green flags for lift access)
- Certains objets sont interdits à la Tour. Merci de consulter notre règlement de visite : <http://tiny.cc/reglement-tour-eiffel> / Specific items are not allowed at the Tower. Please check our rules of visit on our website: <http://tiny.cc/rule-visit>
- La SETE se réserve le droit de différer ou annuler les visites en cas d'événement impactant l'exploitation. / SETE reserves the right to delay or cancel visits in case of unexpected events impacting our normal operations.
- Notre service clients : 09 69 36 27 07 (prix d'un appel local vers un poste fixe en France métropolitaine) du lundi au samedi de 9h00 à 17h00 ou par mail : serviceclients@toureiffel.paris / Our customer service: +33 (0)9 69 36 27 07 (price of a local call from a landline in France, Monday to Saturday from 9:00am to 5:00pm) and by email : serviceclients@toureiffel.paris



CONNECTEZ-VOUS AU WIFI
DE LA TOUR EIFFEL

_WiFi_Tour_Eiffel

NOUS AIMONS LA TOUR EIFFEL ET LE CHAMP- DE-MARS.
GARDONS-LES PROPRES !



WE LOVE THE EIFFEL TOWER AND THE CHAMP-DE-MARS.
LET'S KEEP THEM CLEAN