

II – PRESENTATION GENERALE DU BUDGET	II
BUDGET – RECAPITULATION PAR GROUPES FONCTIONNELS	C

SECTION	Pour mémoire, budget précédent (1)	Restes à réaliser N-1	Propositions nouvelles	Vote de l'assemblée	TOTAL (RAR N-1 + VOTE)
---------	------------------------------------	-----------------------	------------------------	---------------------	---------------------------

AP VOTEES	1 406 873 000,00		1 817 648 000,00	1 817 648 000,00	1 817 648 000,00
Dont dépenses imprévues (950)	5 000 000,00		5 000 000,00	5 000 000,00	5 000 000,00
AE VOTEES	1 206 601 000,00		1 351 094 000,00	1 351 094 000,00	1 351 094 000,00
Dont dépenses imprévues (952)	5 000 000,00		5 000 000,00	5 000 000,00	5 000 000,00

DEPENSES D'INVESTISSEMENT	0,00	0,00	3 926 800 000,00	3 926 800 000,00	3 926 800 000,00
90 Opérations ventilées	0,00	0,00	1 564 400 000,00	1 564 400 000,00	1 564 400 000,00
- en AP/CP (2)	0,00	0,00	1 337 000 000,00	1 337 000 000,00	1 337 000 000,00
- hors AP/CP (2)	0,00	0,00	227 400 000,00	227 400 000,00	227 400 000,00
Dont opérations pour comptes de tiers	0,00	0,00	0,00	0,00	0,00
92 Opérations non ventilées	0,00	0,00	2 362 400 000,00	2 362 400 000,00	2 362 400 000,00
001 Solde exécution invest. reporté	0,00		0,00	0,00	0,00
RECETTES D'INVESTISSEMENT	0,00	0,00	3 926 800 000,00	3 926 800 000,00	3 926 800 000,00
90 Opérations ventilées	0,00	0,00	501 900 000,00	501 900 000,00	501 900 000,00
- Recettes affectées	0,00	0,00	501 900 000,00	501 900 000,00	501 900 000,00
- Financement par le tiers de l'opération confiée à la collectivité	0,00	0,00	0,00	0,00	0,00
92 Opérations non ventilées (sauf 922-1068)	0,00	0,00	2 469 447 000,00	2 469 447 000,00	2 469 447 000,00
954 Produit des cessions d'immobilisations	0,00	0,00	0,00	0,00	0,00
951 Virement de la section de fonctionnement	0,00		955 453 000,00	955 453 000,00	955 453 000,00
922-1068 Excédents de fonctionnement capitalisés	0,00		0,00	0,00	0,00
001 Solde exécution invest. reporté	0,00		0,00	0,00	0,00
DEPENSES DE FONCTIONNEMENT	0,00	0,00	5 212 200 000,00	5 212 200 000,00	5 212 200 000,00
93 Services ventilés	0,00	0,00	2 639 446 000,00	2 639 446 000,00	2 639 446 000,00
- en AE/CP	0,00	0,00	1 357 948 323,00	1 357 948 323,00	1 357 948 323,00
- hors AE/CP	0,00	0,00	1 281 497 677,00	1 281 497 677,00	1 281 497 677,00
94 Services communs non ventilés	0,00	0,00	1 617 301 000,00	1 617 301 000,00	1 617 301 000,00
953 Virement à la section d'investissement	0,00		955 453 000,00	955 453 000,00	955 453 000,00
002 Résultat de fonctionnement reporté	0,00		0,00	0,00	0,00
RECETTES DE FONCTIONNEMENT	0,00	0,00	5 212 200 000,00	5 212 200 000,00	5 212 200 000,00
93 Services ventilés	0,00	0,00	251 160 000,00	251 160 000,00	251 160 000,00
94 Services communs non ventilés	0,00	0,00	4 961 040 000,00	4 961 040 000,00	4 961 040 000,00
002 Résultat de fonctionnement reporté	0,00		0,00	0,00	0,00

(1) Voir état I-B pour la comparaison par rapport au budget précédent.

(2) Y compris les opérations pour compte de tiers.

II – PRESENTATION GENERALE DU BUDGET						II
BUDGET – RECAPITULATION PAR GROUPE FONCTIONNELS (suite 1)						C

SECTION	DONT Fonction 0 Services généraux (hors gestion des fonds européens)	DONT Fonction 0-5 Gestion des fonds européens	DONT Fonction 1 Sécurité	DONT Fonction 2 Enseign.,form. professionnelle, apprent.	DONT Fonction 3 Cult., vie soc., jeun., sports, loisirs	DONT Fonction 4 Santé et action sociale (hors APA et RSA)
---------	---	--	--------------------------------	--	--	--

AP VOTEES	27 148 000,00	59 900 000,00	0,00	521 110 000,00	176 335 000,00	18 691 000,00
Dont dépenses imprévues (950)	5 000 000,00					
AE VOTEES	48 280 000,00	17 047 000,00	0,00	557 659 000,00	63 260 000,00	7 100 000,00
Dont dépenses imprévues (952)	5 000 000,00					

DEPENSES D'INVESTISSEMENT	2 388 400 000,00	314 400 000,00	0,00	388 000 000,00	77 000 000,00	11 000 000,00
90 Opérations ventilées	26 000 000,00	314 400 000,00	0,00	388 000 000,00	77 000 000,00	11 000 000,00
- en AP/CP (2)	26 000 000,00	152 000 000,00	0,00	388 000 000,00	77 000 000,00	11 000 000,00
- hors AP/CP (2)	0,00	162 400 000,00	0,00	0,00	0,00	0,00
Dont opérations pour comptes de tiers	0,00	0,00	0,00	0,00	0,00	0,00
92 Opérations non ventilées	2 362 400 000,00					
001 Solde exécution invest. reporté	0,00					
RECETTES D'INVESTISSEMENT	3 424 900 000,00	361 496 000,00	0,00	100 732 000,00	2 704 000,00	250 000,00
90 Opérations ventilées	0,00	361 496 000,00	0,00	100 732 000,00	2 704 000,00	250 000,00
- Recettes affectées	0,00	361 496 000,00	0,00	100 732 000,00	2 704 000,00	250 000,00
- Financement par le tiers de l'opération confiée à la collectivité	0,00	0,00	0,00	0,00	0,00	0,00
92 Opérations non ventilées (sauf 922-1068)	2 469 447 000,00					
954 Produit des cessions d'immobilisations	0,00					
951 Virement de la section de fonctionnement	955 453 000,00					
922-1068 Excédents de fonctionnement capitalisés	0,00					
001 Solde exécution invest. reporté	0,00					
DEPENSES DE FONCTIONNEMENT	2 740 795 000,00	80 000 000,00	0,00	831 290 000,00	71 247 000,00	3 988 000,00

SECTION	DONT Fonction 0 Services généraux (hors gestion des fonds européens)	DONT Fonction 0-5 Gestion des fonds européens	DONT Fonction 1 Sécurité	DONT Fonction 2 Enseign.,form. professionnelle, apprent.	DONT Fonction 3 Cult., vie soc., jeun., sports, loisirs	DONT Fonction 4 Santé et action sociale (hors APA et RSA)
93 Services ventilés	168 041 000,00	80 000 000,00	0,00	831 290 000,00	71 247 000,00	3 988 000,00
- en AE/CP	38 997 500,00	66 415 000,00	0,00	524 290 000,00	62 010 000,00	3 710 000,00
- hors AE/CP	129 043 500,00	13 585 000,00	0,00	307 000 000,00	9 237 000,00	278 000,00
94 Services communs non ventilés	1 617 301 000,00					
953 Virement à la section d'investissement	955 453 000,00					
002 Résultat de fonctionnement reporté	0,00					
RECETTES DE FONCTIONNEMENT	4 972 413 000,00	69 055 000,00	0,00	37 790 000,00	439 000,00	0,00
93 Services ventilés	11 373 000,00	69 055 000,00	0,00	37 790 000,00	439 000,00	0,00
94 Services communs non ventilés	4 961 040 000,00					
002 Résultat de fonctionnement reporté	0,00					

(1) Voir état I-B pour la comparaison par rapport au budget précédent.

(2) Y compris les opérations pour compte de tiers.

II – PRESENTATION GENERALE DU BUDGET							II
BUDGET – RECAPITULATION PAR GROUPES FONCTIONNELS (suite 2)							C

SECTION	DONT Fonction 4-3 APA	DONT Fonction 4-4 RSA / Régularisations de RMI	DONT Fonction 5 Aménagement des territoires et habitat	DONT Fonction 6 Action économique	DONT Fonction 7 Environnement	DONT Fonction 8 Transports	DONT Fonction 9 Fonction en réserve
---------	-----------------------------	--	---	---	-------------------------------------	----------------------------------	---

AP VOTEES		0,00	182 319 000,00	293 200 000,00	59 871 000,00	479 074 000,00	
Dont dépenses imprévues (950)							
AE VOTEES	0,00	0,00	16 220 000,00	103 720 000,00	24 480 000,00	513 328 000,00	
Dont dépenses imprévues (952)							

DEPENSES D'INVESTISSEMENT		0,00	176 000 000,00	212 000 000,00	27 000 000,00	333 000 000,00	
90 Opérations ventilées		0,00	176 000 000,00	212 000 000,00	27 000 000,00	333 000 000,00	
- en AP/CP (2)		0,00	176 000 000,00	212 000 000,00	27 000 000,00	268 000 000,00	
- hors AP/CP (2)		0,00	0,00	0,00	0,00	65 000 000,00	
Dont opérations pour comptes de tiers		0,00	0,00	0,00	0,00	0,00	
92 Opérations non ventilées							
001 Solde exécution invest. reporté							
RECETTES D'INVESTISSEMENT		0,00	3 500 000,00	15 882 000,00	36 000,00	17 300 000,00	
90 Opérations ventilées		0,00	3 500 000,00	15 882 000,00	36 000,00	17 300 000,00	
- Recettes affectées		0,00	3 500 000,00	15 882 000,00	36 000,00	0,00	
- Financement par le tiers de l'opération confiée à la collectivité		0,00	0,00	0,00	0,00	0,00	
92 Opérations non ventilées (sauf 922-1068)							
954 Produit des cessions d'immobilisations							
951 Virement de la section de fonctionnement							
922-1068 Excédents de fonctionnement capitalisés							
001 Solde exécution invest. reporté							
DEPENSES DE FONCTIONNEMENT	0,00	0,00	12 818 000,00	88 951 000,00	32 742 000,00	1 350 369 000,00	
93 Services ventilés (dont APA et RSA)	0,00	0,00	12 818 000,00	88 951 000,00	32 742 000,00	1 350 369 000,00	
- en AE/CP	0,00	0,00	12 285 000,00	84 951 000,00	32 742 000,00	532 547 823,00	
- hors AE/CP	0,00	0,00	533 000,00	4 000 000,00	0,00	817 821 177,00	

SECTION	DONT Fonction 4-3 APA	DONT Fonction 4-4 RSA / Régularisations de RMI	DONT Fonction 5 Aménagement des territoires et habitat	DONT Fonction 6 Action économique	DONT Fonction 7 Environnement	DONT Fonction 8 Transports	DONT Fonction 9 Fonction en réserve
94 Services communs non ventilés							
953 Virement à la section d'investissement							
002 Résultat de fonctionnement reporté							
RECETTES DE FONCTIONNEMENT	0,00	0,00	1 605 000,00	11 237 000,00	2 179 000,00	117 482 000,00	
93 Services ventilés	0,00	0,00	1 605 000,00	11 237 000,00	2 179 000,00	117 482 000,00	
94 Services communs non ventilés							
002 Résultat de fonctionnement reporté							

(1) Voir état I-B pour la comparaison par rapport au budget précédent.
(2) Y compris les opérations pour compte de tiers.

II – PRESENTATION GENERALE DU BUDGET	II
EQUILIBRE FINANCIER DU BUDGET – INVESTISSEMENT	D1

OPERATIONS REELLES (1) (RAR N-1 + Vote de l'exercice)

CHAPITRES	DEPENSES	RECETTES
90 Opérations ventilées	1 564 400 000,00	501 900 000,00
900 Services généraux	26 000 000,00	0,00
900-5 Gestion des fonds européens	314 400 000,00	361 496 000,00
901 Sécurité	0,00	0,00
902 Enseign.,form. professionnelle, apprent.	388 000 000,00	100 732 000,00
903 Cult., vie soc., jeun., sports, loisirs	77 000 000,00	2 704 000,00
904 Santé et action sociale (hors RSA)	11 000 000,00	250 000,00
904-4 RSA	0,00	0,00
905 Aménagement des territoires et habitat	176 000 000,00	3 500 000,00
906 Action économique	212 000 000,00	15 882 000,00
907 Environnement	27 000 000,00	36 000,00
908 Transports	333 000 000,00	17 300 000,00
909 Fonction en réserve		
92 Opérations non ventilées	312 100 000,00	610 746 000,00
921 Taxes non affectées	0,00	64 000 000,00
922 Dotations et participations (sauf 1068)	0,00	84 300 000,00
923 Dettes et autres opérations financières	312 100 000,00	462 446 000,00
95 Chapitres de prévision sans réalisation		0,00
954 Produit des cessions d'immobilisations		0,00
TOTAL	I 1 876 500 000,00	II 1 112 646 000,00

OPERATIONS D'ORDRE

925 Opérations patrimoniales	328 300 000,00	328 300 000,00
926 Transferts entre les sections (2)	1 722 000 000,00	1 530 401 000,00
951 Virement de la section de fonctionnement		955 453 000,00
TOTAL	III 2 050 300 000,00	IV 2 814 154 000,00

AUTOFINANCEMENT DE L'EXERCICE = R(926 + 951) - D926 :.....	763 854 000,00
---	-----------------------

001 Solde exécution invest. reporté (3)	V 0,00	VI 0,00
922 – 1068 Excédents de fonctionnement capitalisés		VII 0,00

TOTAL DE LA SECTION	I + III + V	3 926 800 000,00	II + IV + VI + VII	3 926 800 000,00
---------------------	-------------	------------------	--------------------	------------------

- (1) Y compris les opérations relatives au rattachement et les opérations d'ordre semi-budgétaires.
- (2) Les comptes 15, 29, 39, 49 et 59 peuvent figurer dans le détail du chapitre si la collectivité a opté pour le régime des provisions budgétaires, conformément aux dispositions législatives et réglementaires applicables.
- (3) Inscrire en cas de reprise du résultat de l'exercice précédent (après vote du compte administratif ou si reprise anticipée du résultat).

II – PRESENTATION GENERALE DU BUDGET	II
EQUILIBRE FINANCIER DU BUDGET – FONCTIONNEMENT	D2

OPERATIONS REELLES (1) (RAR N-1 + Vote de l'exercice)

CHAPITRES	DEPENSES	RECETTES
93 Services ventilés	2 639 446 000,00	251 160 000,00
930 Services généraux	168 041 000,00	11 373 000,00
930-5 Gestion des fonds européens	80 000 000,00	69 055 000,00
931 Sécurité	0,00	0,00
932 Enseign.,form. professionnelle, apprent.	831 290 000,00	37 790 000,00
933 Cult., vie soc., jeun., sports, loisirs	71 247 000,00	439 000,00
934 Santé et action sociale (hors APA et RSA / Régularisations de RMI)	3 988 000,00	0,00
934-3 APA	0,00	0,00
934-4 RSA / Régularisations de RMI	0,00	0,00
935 Aménagement des territoires et habitat	12 818 000,00	1 605 000,00
936 Action économique	88 951 000,00	11 237 000,00
937 Environnement	32 742 000,00	2 179 000,00
938 Transports	1 350 369 000,00	117 482 000,00
939 Fonction en réserve		
94 Services communs non ventilés	86 900 000,00	3 239 040 000,00
940 Impositions directes	3 400 000,00	130 300 000,00
941 Autres impôts et taxes	0,00	2 933 800 000,00
942 Dotations et participations	0,00	164 100 000,00
943 Opérations financières	80 000 000,00	10 800 000,00
944 Frais de fonctionnement groupes d'élus	2 000 000,00	40 000,00
945 Provisions et autres opérations mixtes (2)	1 500 000,00	0,00
TOTAL	I 2 726 346 000,00	II 3 490 200 000,00

OPERATIONS D'ORDRE

946 Transferts entre les sections (2)	1 530 401 000,00	1 722 000 000,00
947 Transferts à l'intérieur de la section	0,00	0,00
953 Virement à la section d'investissement	955 453 000,00	
TOTAL	III 2 485 854 000,00	IV 1 722 000 000,00

AUTOFINANCEMENT DEGAGE = D(946 + 953) - R946 :..... 763 854 000,00

002 Résultat de fonctionnement reporté (3)	V 0,00	VI 0,00
--	--------	---------

TOTAL DE LA SECTION	I + III + V	5 212 200 000,00	II + IV + VI	5 212 200 000,00
---------------------	-------------	------------------	--------------	------------------

- (1) Y compris les opérations relatives au rattachement et les opérations d'ordre semi-budgétaires.
- (2) Les comptes 68 et 78 peuvent alimenter le chapitre 945 ou le chapitre 946 selon que la collectivité applique le régime des provisions semi-budgétaires ou budgétaires, conformément aux dispositions législatives et réglementaires afférentes.
- (3) Inscrire en cas de reprise du résultat de l'exercice précédent (après vote du compte administratif ou si reprise anticipée du résultat).

II – PRESENTATION GENERALE DU BUDGET					II
BALANCE GENERALE – DEPENSES					E1

	INVESTISSEMENT	Pour mémoire, budget précédent (1)	RAR N-1	Propositions nouvelles (2)	Vote de l'assemblée	TOTAL (Vote + RAR N-1)
Dépenses d'investissement – Total		0,00	0,00	3 926 800 000,00	3 926 800 000,00	3 926 800 000,00
Sous total des opérations réelles et mixtes		0,00	0,00	1 876 500 000,00	1 876 500 000,00	1 876 500 000,00
10	Dotations, fonds divers et réserves	0,00	0,00	41 800 000,00	41 800 000,00	41 800 000,00
13	Subventions d'investissement (sauf 018)	0,00	0,00	182 546,06	182 546,06	182 546,06
16	Emprunts et dettes assimilées (hors 1688)	0,00	0,00	313 250 000,00	313 250 000,00	313 250 000,00
18	Cpte de liaison : affectation (BA,régie)	0,00	0,00	0,00	0,00	0,00
20	Immobilisations incorporelles (sauf 204 et 018)	0,00	0,00	10 495 577,00	10 495 577,00	10 495 577,00
204	Subventions d'équipement versées (sauf 018) (4)	0,00	0,00	1 107 241 207,35	1 107 241 207,35	1 107 241 207,35
21	Immobilisations corporelles (sauf 018)	0,00	0,00	85 634 653,12	85 634 653,12	85 634 653,12
22	Immobilisations reçues en affectation (sauf 018)	0,00	0,00	0,00	0,00	0,00
23	Immobilisations en cours (sauf 2324 et 018)	0,00	0,00	302 017 689,55	302 017 689,55	302 017 689,55
26	Participations et créances rattachées	0,00	0,00	15 000 000,00	15 000 000,00	15 000 000,00
27	Autres immobilisations financières (sauf 018)	0,00	0,00	878 326,92	878 326,92	878 326,92
018	RSA	0,00	0,00	0,00	0,00	0,00
45	Chapitre d'opérations pour compte de tiers	0,00	0,00	0,00	0,00	0,00
Sous total des opérations d'ordre		0,00		2 050 300 000,00	2 050 300 000,00	2 050 300 000,00
040	Opérations ordre transf. entre sections (3)	0,00		1 722 000 000,00	1 722 000 000,00	1 722 000 000,00
041	Opérations patrimoniales	0,00		328 300 000,00	328 300 000,00	328 300 000,00
001	Solde exécution invest. reporté	0,00			0,00	0,00

(1) Voir état I-B pour la comparaison par rapport au budget précédent.

(2) Propositions formulées par le président pour l'exercice N.

(3) Les comptes 15, 29, 39, 49 et 59 peuvent figurer dans le détail du chapitre si la collectivité a opté pour le régime des provisions budgétaires, conformément aux dispositions législatives et réglementaires applicables.

(4) Le chapitre 204 « Subventions d'équipement versées » est un chapitre globalisé regroupant les comptes 204 et 2324.

II – PRESENTATION GENERALE DU BUDGET						II
BALANCE GENERALE – DEPENSES						E1
	FONCTIONNEMENT	Pour mémoire, budget précédent (1)	RAR N-1	Propositions nouvelles (2)	Vote de l'assemblée	TOTAL (Vote + RAR N-1)
Dépenses de fonctionnement – Total		0,00	0,00	5 212 200 000,00	5 212 200 000,00	5 212 200 000,00
Sous total des opérations réelles et mixtes		0,00	0,00	2 726 346 000,00	2 726 346 000,00	2 726 346 000,00
011	Charges à caractère général (hors 016 et 017)	0,00	0,00	551 646 356,30	551 646 356,30	551 646 356,30
012	Charges de personnel et frais assimilés (hors 016 et 017)	0,00	0,00	419 646 500,00	419 646 500,00	419 646 500,00
014	Atténuations de produits	0,00	0,00	173 321 177,00	173 321 177,00	173 321 177,00
65	Autres charges de gestion courante (sauf 6586, 016 et 017)	0,00	0,00	1 498 381 966,70	1 498 381 966,70	1 498 381 966,70
6586	Frais fonctionnement des groupes d'élus	0,00	0,00	2 000 000,00	2 000 000,00	2 000 000,00
66	Charges financières	0,00	0,00	79 850 000,00	79 850 000,00	79 850 000,00
67	Charges spécifiques (hors 016 et 017)	0,00	0,00	0,00	0,00	0,00
68	Dotations aux provisions, dépréciations (semi-budgétaires) (hors 016 et 017)	0,00		1 500 000,00	1 500 000,00	1 500 000,00
016	APA	0,00	0,00	0,00	0,00	0,00
017	RSA / Régularisations de RMI	0,00	0,00	0,00	0,00	0,00
Sous total des opérations d'ordre		0,00		2 485 854 000,00	2 485 854 000,00	2 485 854 000,00
042	Opérations ordre transf. entre sections (3)	0,00		1 530 401 000,00	1 530 401 000,00	1 530 401 000,00
043	Opérations ordre intérieur de la section	0,00		0,00	0,00	0,00
023	Virement à la section d'investissement	0,00		955 453 000,00	955 453 000,00	955 453 000,00
002	Résultat de fonctionnement reporté	0,00			0,00	0,00

(1) Voir état I-B pour la comparaison par rapport au budget précédent.

(2) Propositions formulées par le président pour l'exercice N.

(3) Les comptes 68 peuvent figurer dans le détail du chapitre si la collectivité a opté pour le régime des provisions budgétaires, conformément aux dispositions législatives et réglementaires applicables.

II – PRESENTATION GENERALE DU BUDGET						II
BALANCE GENERALE – RECETTES						E2

	INVESTISSEMENT	Pour mémoire, budget précédent (1)	RAR N-1	Propositions nouvelles (2)	Vote de l'assemblée	TOTAL (Vote + RAR N-1)
Recettes d'investissement – Total		0,00	0,00	3 926 800 000,00	3 926 800 000,00	3 926 800 000,00
Sous total des opérations réelles et mixtes		0,00	0,00	1 112 646 000,00	1 112 646 000,00	1 112 646 000,00
10	Dotations, fonds divers et réserves (sauf 1068)	0,00	0,00	133 000 000,00	133 000 000,00	133 000 000,00
13	Subventions d'investissement (sauf 018)	0,00	0,00	500 973 000,00	500 973 000,00	500 973 000,00
16	Emprunts et dettes assimilées (hors 1688)	0,00	0,00	462 446 000,00	462 446 000,00	462 446 000,00
18	Cpte de liaison : affectation (BA,régie)	0,00	0,00	0,00	0,00	0,00
20	Immobilisations incorporelles (sauf 204 et 018) (3)	0,00	0,00	0,00	0,00	0,00
204	Subventions d'équipement versées (sauf 018) (3) (5)	0,00	0,00	90 000,00	90 000,00	90 000,00
21	Immobilisations corporelles (sauf 018) (3)	0,00	0,00	225 000,00	225 000,00	225 000,00
22	Immobilisations reçues en affectation (sauf 018) (3)	0,00	0,00	0,00	0,00	0,00
23	Immobilisations en cours (sauf 2324 et 018) (3)	0,00	0,00	1 067 000,00	1 067 000,00	1 067 000,00
26	Participations et créances rattachées	0,00	0,00	0,00	0,00	0,00
27	Autres immobilisations financières (sauf 018)	0,00	0,00	14 845 000,00	14 845 000,00	14 845 000,00
45	Chapitres d'opérations pour compte de tiers	0,00	0,00	0,00	0,00	0,00
018	RSA	0,00	0,00	0,00	0,00	0,00
024	Produits des cessions d'immobilisations	0,00	0,00	0,00	0,00	0,00
Sous total des opérations d'ordre		0,00		2 814 154 000,00	2 814 154 000,00	2 814 154 000,00
040	Opérations ordre transf. entre sections (4)	0,00		1 530 401 000,00	1 530 401 000,00	1 530 401 000,00
041	Opérations patrimoniales	0,00		328 300 000,00	328 300 000,00	328 300 000,00
021	Virement de la section de fonctionnement	0,00		955 453 000,00	955 453 000,00	955 453 000,00
1068	Excédents de fonctionnement capitalisés	0,00		0,00	0,00	0,00
001	Solde exécution invest. reporté	0,00			0,00	0,00

(1) Voir état I-B pour la comparaison par rapport au budget précédent.

(2) Propositions formulées par le président pour l'exercice N.

(3) Exceptionnellement, les chapitres 20, 204, 21, 22 et 23 sont en recettes réelles en cas de réduction ou d'annulation de mandats donnant lieu à reversement.

(4) Les comptes 15, 29, 39, 49 et 59 peuvent figurer dans le détail du chapitre si la collectivité a opté pour le régime des provisions budgétaires, conformément aux dispositions législatives et réglementaires applicables.

(5) Le chapitre 204 « Subventions d'équipement versées » est un chapitre globalisé regroupant les comptes 204 et 2324.

II – PRESENTATION GENERALE DU BUDGET						II
BALANCE GENERALE – RECETTES						E2
	FONCTIONNEMENT	Pour mémoire, budget précédent (1)	RAR N-1	Propositions nouvelles (2)	Vote de l'assemblée	TOTAL (Vote + RAR N-1)
Recettes de fonctionnement – Total		0,00	0,00	5 212 200 000,00	5 212 200 000,00	5 212 200 000,00
Sous total des opérations réelles et mixtes		0,00	0,00	3 490 200 000,00	3 490 200 000,00	3 490 200 000,00
70	Prod. services, domaine, ventes diverses	0,00	0,00	43 283 000,00	43 283 000,00	43 283 000,00
73	Impôts et taxes (sauf 731)	0,00	0,00	2 230 116 000,00	2 230 116 000,00	2 230 116 000,00
731	Fiscalité locale	0,00	0,00	883 100 000,00	883 100 000,00	883 100 000,00
74	Dotations et participations (sauf 016 et 017)	0,00	0,00	296 110 000,00	296 110 000,00	296 110 000,00
75	Autres produits de gestion courante (sauf 016 et 017)	0,00	0,00	17 796 000,00	17 796 000,00	17 796 000,00
76	Produits financiers	0,00	0,00	13 800 000,00	13 800 000,00	13 800 000,00
77	Produits spécifiques (sauf 016 et 017)	0,00	0,00	0,00	0,00	0,00
78	Reprises amort., dépréciations, prov. (semi-budgétaires) (sauf 016 et 017)	0,00		0,00	0,00	0,00
013	Atténuations de charges (sauf 016 et 017)	0,00	0,00	5 995 000,00	5 995 000,00	5 995 000,00
016	APA	0,00	0,00	0,00	0,00	0,00
017	RSA / Régularisations de RMI	0,00	0,00	0,00	0,00	0,00
Sous total des opérations d'ordre		0,00		1 722 000 000,00	1 722 000 000,00	1 722 000 000,00
042	Opérations ordre transf. entre sections (3)	0,00		1 722 000 000,00	1 722 000 000,00	1 722 000 000,00
043	Opérations ordre intérieur de la section	0,00		0,00	0,00	0,00
002	Résultat de fonctionnement reporté	0,00		0,00	0,00	0,00

(1) Voir état I-B pour la comparaison par rapport au budget précédent.

(2) Propositions formulées par le président pour l'exercice N.

(3) Les comptes 78 peuvent figurer dans le détail du chapitre si la collectivité a opté pour le régime des provisions budgétaires, conformément aux dispositions législatives et réglementaires applicables.

II – PRESENTATION GENERALE DU BUDGET					II
BUDGET – RECAPITULATION PAR GROUPES FONCTIONNELS					C

SECTION	Pour mémoire, budget précédent (1)	Restes à réaliser N-1	Propositions nouvelles	Vote de l'assemblée	TOTAL (RAR N-1 + VOTE)
---------	------------------------------------	-----------------------	------------------------	---------------------	---------------------------

AP VOTEES	177 541 188,00		461 993 950,54	461 993 950,54	461 993 950,54
Dont dépenses imprévues (950)	5 000 000,00		5 000 000,00	5 000 000,00	5 000 000,00
AE VOTEES	912 836 260,29		780 716 009,76	780 716 009,76	780 716 009,76
Dont dépenses imprévues (952)	5 000 000,00		5 000 000,00	5 000 000,00	5 000 000,00

DEPENSES D'INVESTISSEMENT	0,00	0,00	1 086 807 321,91	1 086 807 321,91	1 086 807 321,91
90 Opérations ventilées	0,00	0,00	615 359 804,91	615 359 804,91	615 359 804,91
- en AP/CP (2)	0,00	0,00	615 338 804,91	615 338 804,91	615 338 804,91
- hors AP/CP (2)	0,00	0,00	21 000,00	21 000,00	21 000,00
Dont opérations pour comptes de tiers	0,00	0,00	1 378 220,00	1 378 220,00	1 378 220,00
92 Opérations non ventilées	0,00	0,00	471 447 517,00	471 447 517,00	471 447 517,00
001 Solde exécution invest. reporté	0,00		0,00	0,00	0,00
RECETTES D'INVESTISSEMENT	0,00	0,00	1 086 807 321,91	1 086 807 321,91	1 086 807 321,91
90 Opérations ventilées	0,00	0,00	149 867 674,77	149 867 674,77	149 867 674,77
- Recettes affectées	0,00	0,00	149 867 674,77	149 867 674,77	149 867 674,77
- Financement par le tiers de l'opération confiée à la collectivité	0,00	0,00	0,00	0,00	0,00
92 Opérations non ventilées (sauf 922-1068)	0,00	0,00	872 765 337,46	872 765 337,46	872 765 337,46
954 Produit des cessions d'immobilisations	0,00	0,00	0,00	0,00	0,00
951 Virement de la section de fonctionnement	0,00		64 174 309,68	64 174 309,68	64 174 309,68
922-1068 Excédents de fonctionnement capitalisés	0,00		0,00	0,00	0,00
001 Solde exécution invest. reporté	0,00		0,00	0,00	0,00
DEPENSES DE FONCTIONNEMENT	0,00	0,00	1 675 266 188,17	1 675 266 188,17	1 675 266 188,17
93 Services ventilés	0,00	0,00	1 106 338 330,49	1 106 338 330,49	1 106 338 330,49
- en AE/CP	0,00	0,00	789 004 729,09	789 004 729,09	789 004 729,09
- hors AE/CP	0,00	0,00	317 333 601,40	317 333 601,40	317 333 601,40
94 Services communs non ventilés	0,00	0,00	504 753 548,00	504 753 548,00	504 753 548,00
953 Virement à la section d'investissement	0,00		64 174 309,68	64 174 309,68	64 174 309,68
002 Résultat de fonctionnement reporté	0,00		0,00	0,00	0,00
RECETTES DE FONCTIONNEMENT	0,00	0,00	1 675 266 188,17	1 675 266 188,17	1 675 266 188,17
93 Services ventilés	0,00	0,00	136 183 766,17	136 183 766,17	136 183 766,17
94 Services communs non ventilés	0,00	0,00	1 539 082 422,00	1 539 082 422,00	1 539 082 422,00
002 Résultat de fonctionnement reporté	0,00		0,00	0,00	0,00

(1) Voir état I-B pour la comparaison par rapport au budget précédent.

(2) Y compris les opérations pour compte de tiers.

II – PRESENTATION GENERALE DU BUDGET						II
BUDGET – RECAPITULATION PAR GROUPES FONCTIONNELS (suite 1)						C

SECTION	DONT Fonction 0 Services généraux (hors gestion des fonds européens)	DONT Fonction 0-5 Gestion des fonds européens	DONT Fonction 1 Sécurité	DONT Fonction 2 Enseign.,form. professionnelle, apprent.	DONT Fonction 3 Cult., vie soc., jeun., sports, loisirs	DONT Fonction 4 Santé et action sociale (hors APA et RSA)
---------	---	--	--------------------------------	--	--	--

AP VOTEES	12 878 000,00	0,00	0,00	150 928 232,00	15 516 155,00	300 000,00
Dont dépenses imprévues (950)	5 000 000,00					
AE VOTEES	22 378 231,00	0,00	0,00	274 090 938,00	27 797 215,00	518 000,00
Dont dépenses imprévues (952)	5 000 000,00					

DEPENSES D'INVESTISSEMENT	486 287 573,69	78 462 849,77	0,00	187 561 965,09	20 227 546,83	1 686 564,34
90 Opérations ventilées	14 840 056,69	78 462 849,77	0,00	187 561 965,09	20 227 546,83	1 686 564,34
- en AP/CP (2)	14 819 056,69	78 462 849,77	0,00	187 561 965,09	20 227 546,83	1 686 564,34
- hors AP/CP (2)	21 000,00	0,00	0,00	0,00	0,00	0,00
Dont opérations pour comptes de tiers	0,00	0,00	0,00	1 378 220,00	0,00	0,00
92 Opérations non ventilées	471 447 517,00					
001 Solde exécution invest. reporté	0,00					
RECETTES D'INVESTISSEMENT	937 149 647,14	78 462 849,77	0,00	51 586 427,00	0,00	0,00
90 Opérations ventilées	210 000,00	78 462 849,77	0,00	51 586 427,00	0,00	0,00
- Recettes affectées	210 000,00	78 462 849,77	0,00	51 586 427,00	0,00	0,00
- Financement par le tiers de l'opération confiée à la collectivité	0,00	0,00	0,00	0,00	0,00	0,00
92 Opérations non ventilées (sauf 922-1068)	872 765 337,46					
954 Produit des cessions d'immobilisations	0,00					
951 Virement de la section de fonctionnement	64 174 309,68					
922-1068 Excédents de fonctionnement capitalisés	0,00					
001 Solde exécution invest. reporté	0,00					
DEPENSES DE FONCTIONNEMENT	676 901 625,03	10 027 811,17	0,00	432 785 216,68	28 213 027,99	567 504,55

SECTION	DONT Fonction 0 Services généraux (hors gestion des fonds européens)	DONT Fonction 0-5 Gestion des fonds européens	DONT Fonction 1 Sécurité	DONT Fonction 2 Enseign.,form. professionnelle, apprent.	DONT Fonction 3 Cult., vie soc., jeun., sports, loisirs	DONT Fonction 4 Santé et action sociale (hors APA et RSA)
93 Services ventilés	107 973 767,35	10 027 811,17	0,00	432 785 216,68	28 213 027,99	567 504,55
- en AE/CP	18 926 817,35	10 027 811,17	0,00	261 782 178,68	27 932 027,99	567 504,55
- hors AE/CP	89 046 950,00	0,00	0,00	171 003 038,00	281 000,00	0,00
94 Services communs non ventilés	504 753 548,00					
953 Virement à la section d'investissement	64 174 309,68					
002 Résultat de fonctionnement reporté	0,00					
RECETTES DE FONCTIONNEMENT	1 561 197 317,00	10 027 811,17	0,00	66 115 720,00	811 833,00	0,00
93 Services ventilés	22 114 895,00	10 027 811,17	0,00	66 115 720,00	811 833,00	0,00
94 Services communs non ventilés	1 539 082 422,00					
002 Résultat de fonctionnement reporté	0,00					

(1) Voir état I-B pour la comparaison par rapport au budget précédent.

(2) Y compris les opérations pour compte de tiers.

II – PRESENTATION GENERALE DU BUDGET							II
BUDGET – RECAPITULATION PAR GROUPES FONCTIONNELS (suite 2)							C

SECTION	DONT Fonction 4-3 APA	DONT Fonction 4-4 RSA / Régularisations de RMI	DONT Fonction 5 Aménagement des territoires et habitat	DONT Fonction 6 Action économique	DONT Fonction 7 Environnement	DONT Fonction 8 Transports	DONT Fonction 9 Fonction en réserve
---------	-----------------------------	--	---	---	-------------------------------------	----------------------------------	---

AP VOTEES		0,00	19 740 917,00	98 941 024,00	25 973 933,54	137 715 689,00	
Dont dépenses imprévues (950)							
AE VOTEES	0,00	0,00	7 430 734,00	47 472 713,76	15 635 700,00	385 392 478,00	
Dont dépenses imprévues (952)							

DEPENSES D'INVESTISSEMENT		0,00	58 646 537,68	78 439 604,33	34 961 759,81	140 532 920,37	
90 Opérations ventilées		0,00	58 646 537,68	78 439 604,33	34 961 759,81	140 532 920,37	
- en AP/CP (2)		0,00	58 646 537,68	78 439 604,33	34 961 759,81	140 532 920,37	
- hors AP/CP (2)		0,00	0,00	0,00	0,00	0,00	
Dont opérations pour comptes de tiers		0,00	0,00	0,00	0,00	0,00	
92 Opérations non ventilées							
001 Solde exécution invest. reporté							
RECETTES D'INVESTISSEMENT		0,00	641 983,00	16 204 500,00	0,00	2 761 915,00	
90 Opérations ventilées		0,00	641 983,00	16 204 500,00	0,00	2 761 915,00	
- Recettes affectées		0,00	641 983,00	16 204 500,00	0,00	2 761 915,00	
- Financement par le tiers de l'opération confiée à la collectivité		0,00	0,00	0,00	0,00	0,00	
92 Opérations non ventilées (sauf 922-1068)							
954 Produit des cessions d'immobilisations							
951 Virement de la section de fonctionnement							
922-1068 Excédents de fonctionnement capitalisés							
001 Solde exécution invest. reporté							
DEPENSES DE FONCTIONNEMENT	0,00	0,00	6 942 873,76	51 443 636,68	14 967 506,41	453 416 985,90	
93 Services ventilés (dont APA et RSA)	0,00	0,00	6 942 873,76	51 443 636,68	14 967 506,41	453 416 985,90	
- en AE/CP	0,00	0,00	6 796 207,76	49 943 636,68	14 880 006,41	398 148 538,50	
- hors AE/CP	0,00	0,00	146 666,00	1 500 000,00	87 500,00	55 268 447,40	

SECTION	DONT Fonction 4-3 APA	DONT Fonction 4-4 RSA / Régularisations de RMI	DONT Fonction 5 Aménagement des territoires et habitat	DONT Fonction 6 Action économique	DONT Fonction 7 Environnement	DONT Fonction 8 Transports	DONT Fonction 9 Fonction en réserve
94 Services communs non ventilés							
953 Virement à la section d'investissement							
002 Résultat de fonctionnement reporté							
RECETTES DE FONCTIONNEMENT	0,00	0,00	240 416,00	245 000,00	895 000,00	35 733 091,00	
93 Services ventilés	0,00	0,00	240 416,00	245 000,00	895 000,00	35 733 091,00	
94 Services communs non ventilés							
002 Résultat de fonctionnement reporté							

(1) Voir état I-B pour la comparaison par rapport au budget précédent.

(2) Y compris les opérations pour compte de tiers.

II – PRESENTATION GENERALE DU BUDGET	II
EQUILIBRE FINANCIER DU BUDGET – INVESTISSEMENT	D1

OPERATIONS REELLES (1) (RAR N-1 + Vote de l'exercice)

CHAPITRES	DEPENSES	RECETTES
90 Opérations ventilées	615 359 804,91	149 867 674,77
900 Services généraux	14 840 056,69	210 000,00
900-5 Gestion des fonds européens	78 462 849,77	78 462 849,77
901 Sécurité	0,00	0,00
902 Enseign., form. professionnelle, apprent.	187 561 965,09	51 586 427,00
903 Cult., vie soc., jeun., sports, loisirs	20 227 546,83	0,00
904 Santé et action sociale (hors RSA)	1 686 564,34	0,00
904-4 RSA	0,00	0,00
905 Aménagement des territoires et habitat	58 646 537,68	641 983,00
906 Action économique	78 439 604,33	16 204 500,00
907 Environnement	34 961 759,81	0,00
908 Transports	140 532 920,37	2 761 915,00
909 Fonction en réserve		
92 Opérations non ventilées	88 500 000,00	343 211 337,46
921 Taxes non affectées	0,00	0,00
922 Dotations et participations (sauf 1068)	0,00	34 007 157,00
923 Dettes et autres opérations financières	88 500 000,00	309 204 180,46
95 Chapitres de prévision sans réalisation		0,00
954 Produit des cessions d'immobilisations		0,00
TOTAL	I 703 859 804,91	II 493 079 012,23

OPERATIONS D'ORDRE

925 Opérations patrimoniales	74 700 000,00	74 700 000,00
926 Transferts entre les sections (2)	308 247 517,00	454 854 000,00
951 Virement de la section de fonctionnement		64 174 309,68
TOTAL	III 382 947 517,00	IV 593 728 309,68

AUTOFINANCEMENT DE L'EXERCICE = R(926 + 951) - D926 :..... 210 780 792,68

001 Solde exécution invest. reporté (3)	V 0,00	VI 0,00
922 – 1068 Excédents de fonctionnement capitalisés		VII 0,00

TOTAL DE LA SECTION	I + III + V	1 086 807 321,91	II + IV + VI + VII	1 086 807 321,91
---------------------	-------------	------------------	--------------------	------------------

- (1) Y compris les opérations relatives au rattachement et les opérations d'ordre semi-budgétaires.
- (2) Les comptes 15, 29, 39, 49 et 59 peuvent figurer dans le détail du chapitre si la collectivité a opté pour le régime des provisions budgétaires, conformément aux dispositions législatives et réglementaires applicables.
- (3) Inscrire en cas de reprise du résultat de l'exercice précédent (après vote du compte administratif ou si reprise anticipée du résultat).

II – PRESENTATION GENERALE DU BUDGET	II
EQUILIBRE FINANCIER DU BUDGET – FONCTIONNEMENT	D2

OPERATIONS REELLES (1) (RAR N-1 + Vote de l'exercice)

CHAPITRES	DEPENSES	RECETTES
93 Services ventilés	1 106 338 330,49	136 183 766,17
930 Services généraux	107 973 767,35	22 114 895,00
930-5 Gestion des fonds européens	10 027 811,17	10 027 811,17
931 Sécurité	0,00	0,00
932 Enseign.,form. professionnelle, apprent.	432 785 216,68	66 115 720,00
933 Cult., vie soc., jeun., sports, loisirs	28 213 027,99	811 833,00
934 Santé et action sociale (hors APA et RSA / Régularisations de RMI)	567 504,55	0,00
934-3 APA	0,00	0,00
934-4 RSA / Régularisations de RMI	0,00	0,00
935 Aménagement des territoires et habitat	6 942 873,76	240 416,00
936 Action économique	51 443 636,68	245 000,00
937 Environnement	14 967 506,41	895 000,00
938 Transports	453 416 985,90	35 733 091,00
939 Fonction en réserve		
94 Services communs non ventilés	49 899 548,00	1 230 834 905,00
940 Impositions directes	0,00	42 500 000,00
941 Autres impôts et taxes	1 320 000,00	1 114 983 263,00
942 Dotations et participations	0,00	71 151 642,00
943 Opérations financières	44 650 000,00	1 800 000,00
944 Frais de fonctionnement groupes d'élus	1 129 548,00	0,00
945 Provisions et autres opérations mixtes (2)	2 800 000,00	400 000,00
TOTAL	I 1 156 237 878,49	II 1 367 018 671,17

OPERATIONS D'ORDRE

946 Transferts entre les sections (2)	454 854 000,00	308 247 517,00
947 Transferts à l'intérieur de la section	0,00	0,00
953 Virement à la section d'investissement	64 174 309,68	
TOTAL	III 519 028 309,68	IV 308 247 517,00

AUTOFINANCEMENT DEGAGE = D(946 + 953) - R946 :..... 210 780 792,68

002 Résultat de fonctionnement reporté (3)	V 0,00	VI 0,00
--	--------	---------

TOTAL DE LA SECTION	I + III + V	1 675 266 188,17	II + IV + VI	1 675 266 188,17
---------------------	-------------	------------------	--------------	------------------

- (1) Y compris les opérations relatives au rattachement et les opérations d'ordre semi-budgétaires.
- (2) Les comptes 68 et 78 peuvent alimenter le chapitre 945 ou le chapitre 946 selon que la collectivité applique le régime des provisions semi-budgétaires ou budgétaires, conformément aux dispositions législatives et réglementaires afférentes.
- (3) Inscrire en cas de reprise du résultat de l'exercice précédent (après vote du compte administratif ou si reprise anticipée du résultat).

II – PRESENTATION GENERALE DU BUDGET					II
BALANCE GENERALE – DEPENSES					E1

	INVESTISSEMENT	Pour mémoire, budget précédent (1)	RAR N-1	Propositions nouvelles (2)	Vote de l'assemblée	TOTAL (Vote + RAR N-1)
Dépenses d'investissement – Total		0,00	0,00	1 086 807 321,91	1 086 807 321,91	1 086 807 321,91
Sous total des opérations réelles et mixtes		0,00	0,00	703 859 804,91	703 859 804,91	703 859 804,91
10	Dotations, fonds divers et réserves	0,00	0,00	0,00	0,00	0,00
13	Subventions d'investissement (sauf 018)	0,00	0,00	0,00	0,00	0,00
16	Emprunts et dettes assimilées (hors 1688)	0,00	0,00	88 500 000,00	88 500 000,00	88 500 000,00
18	Cpte de liaison : affectation (BA,régie)	0,00	0,00	0,00	0,00	0,00
20	Immobilisations incorporelles (sauf 204 et 018)	0,00	0,00	13 705 899,55	13 705 899,55	13 705 899,55
204	Subventions d'équipement versées (sauf 018) (4)	0,00	0,00	434 745 052,06	434 745 052,06	434 745 052,06
21	Immobilisations corporelles (sauf 018)	0,00	0,00	22 478 818,02	22 478 818,02	22 478 818,02
22	Immobilisations reçues en affectation (sauf 018)	0,00	0,00	0,00	0,00	0,00
23	Immobilisations en cours (sauf 2324 et 018)	0,00	0,00	108 782 977,84	108 782 977,84	108 782 977,84
26	Participations et créances rattachées	0,00	0,00	33 968 837,44	33 968 837,44	33 968 837,44
27	Autres immobilisations financières (sauf 018)	0,00	0,00	300 000,00	300 000,00	300 000,00
018	RSA	0,00	0,00	0,00	0,00	0,00
45	Chapitre d'opérations pour compte de tiers	0,00	0,00	1 378 220,00	1 378 220,00	1 378 220,00
Sous total des opérations d'ordre		0,00		382 947 517,00	382 947 517,00	382 947 517,00
040	Opérations ordre transf. entre sections (3)	0,00		308 247 517,00	308 247 517,00	308 247 517,00
041	Opérations patrimoniales	0,00		74 700 000,00	74 700 000,00	74 700 000,00
001	Solde exécution invest. reporté	0,00			0,00	0,00

(1) Voir état I-B pour la comparaison par rapport au budget précédent.

(2) Propositions formulées par le président pour l'exercice N.

(3) Les comptes 15, 29, 39, 49 et 59 peuvent figurer dans le détail du chapitre si la collectivité a opté pour le régime des provisions budgétaires, conformément aux dispositions législatives et réglementaires applicables.

(4) Le chapitre 204 « Subventions d'équipement versées » est un chapitre globalisé regroupant les comptes 204 et 2324.

II – PRESENTATION GENERALE DU BUDGET						II
BALANCE GENERALE – DEPENSES						E1
	FONCTIONNEMENT	Pour mémoire, budget précédent (1)	RAR N-1	Propositions nouvelles (2)	Vote de l'assemblée	TOTAL (Vote + RAR N-1)
Dépenses de fonctionnement – Total		0,00	0,00	1 675 266 188,17	1 675 266 188,17	1 675 266 188,17
Sous total des opérations réelles et mixtes		0,00	0,00	1 156 237 878,49	1 156 237 878,49	1 156 237 878,49
011	Charges à caractère général (hors 016 et 017)	0,00	0,00	316 919 620,98	316 919 620,98	316 919 620,98
012	Charges de personnel et frais assimilés (hors 016 et 017)	0,00	0,00	216 286 137,33	216 286 137,33	216 286 137,33
014	Atténuations de produits	0,00	0,00	18 034 196,40	18 034 196,40	18 034 196,40
65	Autres charges de gestion courante (sauf 6586, 016 et 017)	0,00	0,00	557 346 913,67	557 346 913,67	557 346 913,67
6586	Frais fonctionnement des groupes d'élus	0,00	0,00	1 129 538,00	1 129 538,00	1 129 538,00
66	Charges financières	0,00	0,00	43 630 000,00	43 630 000,00	43 630 000,00
67	Charges spécifiques (hors 016 et 017)	0,00	0,00	91 472,11	91 472,11	91 472,11
68	Dotations aux provisions, dépréciations (semi-budgétaires) (hors 016 et 017)	0,00		2 800 000,00	2 800 000,00	2 800 000,00
016	APA	0,00	0,00	0,00	0,00	0,00
017	RSA / Régularisations de RMI	0,00	0,00	0,00	0,00	0,00
Sous total des opérations d'ordre		0,00		519 028 309,68	519 028 309,68	519 028 309,68
042	Opérations ordre transf. entre sections (3)	0,00		454 854 000,00	454 854 000,00	454 854 000,00
043	Opérations ordre intérieur de la section	0,00		0,00	0,00	0,00
023	Virement à la section d'investissement	0,00		64 174 309,68	64 174 309,68	64 174 309,68
002	Résultat de fonctionnement reporté	0,00			0,00	0,00

(1) Voir état I-B pour la comparaison par rapport au budget précédent.

(2) Propositions formulées par le président pour l'exercice N.

(3) Les comptes 68 peuvent figurer dans le détail du chapitre si la collectivité a opté pour le régime des provisions budgétaires, conformément aux dispositions législatives et réglementaires applicables.

II – PRESENTATION GENERALE DU BUDGET					II
BALANCE GENERALE – RECETTES					E2

	INVESTISSEMENT	Pour mémoire, budget précédent (1)	RAR N-1	Propositions nouvelles (2)	Vote de l'assemblée	TOTAL (Vote + RAR N-1)
Recettes d'investissement – Total		0,00	0,00	1 086 807 321,91	1 086 807 321,91	1 086 807 321,91
Sous total des opérations réelles et mixtes		0,00	0,00	493 079 012,23	493 079 012,23	493 079 012,23
10	Dotations, fonds divers et réserves (sauf 1068)	0,00	0,00	25 000 000,00	25 000 000,00	25 000 000,00
13	Subventions d'investissement (sauf 018)	0,00	0,00	141 870 331,77	141 870 331,77	141 870 331,77
16	Emprunts et dettes assimilées (hors 1688)	0,00	0,00	309 204 180,46	309 204 180,46	309 204 180,46
18	Cpte de liaison : affectation (BA,régie)	0,00	0,00	0,00	0,00	0,00
20	Immobilisations incorporelles (sauf 204 et 018) (3)	0,00	0,00	0,00	0,00	0,00
204	Subventions d'équipement versées (sauf 018) (3) (5)	0,00	0,00	3 904 500,00	3 904 500,00	3 904 500,00
21	Immobilisations corporelles (sauf 018) (3)	0,00	0,00	0,00	0,00	0,00
22	Immobilisations reçues en affectation (sauf 018) (3)	0,00	0,00	0,00	0,00	0,00
23	Immobilisations en cours (sauf 2324 et 018) (3)	0,00	0,00	0,00	0,00	0,00
26	Participations et créances rattachées	0,00	0,00	12 900 000,00	12 900 000,00	12 900 000,00
27	Autres immobilisations financières (sauf 018)	0,00	0,00	200 000,00	200 000,00	200 000,00
45	Chapitres d'opérations pour compte de tiers	0,00	0,00	0,00	0,00	0,00
018	RSA	0,00	0,00	0,00	0,00	0,00
024	Produits des cessions d'immobilisations	0,00	0,00	0,00	0,00	0,00
Sous total des opérations d'ordre		0,00		593 728 309,68	593 728 309,68	593 728 309,68
040	Opérations ordre transf. entre sections (4)	0,00		454 854 000,00	454 854 000,00	454 854 000,00
041	Opérations patrimoniales	0,00		74 700 000,00	74 700 000,00	74 700 000,00
021	Virement de la section de fonctionnement	0,00		64 174 309,68	64 174 309,68	64 174 309,68
1068	Excédents de fonctionnement capitalisés	0,00		0,00	0,00	0,00
001	Solde exécution invest. reporté	0,00			0,00	0,00

(1) Voir état I-B pour la comparaison par rapport au budget précédent.

(2) Propositions formulées par le président pour l'exercice N.

(3) Exceptionnellement, les chapitres 20, 204, 21, 22 et 23 sont en recettes réelles en cas de réduction ou d'annulation de mandats donnant lieu à reversement.

(4) Les comptes 15, 29, 39, 49 et 59 peuvent figurer dans le détail du chapitre si la collectivité a opté pour le régime des provisions budgétaires, conformément aux dispositions législatives et réglementaires applicables.

(5) Le chapitre 204 « Subventions d'équipement versées » est un chapitre globalisé regroupant les comptes 204 et 2324.

II – PRESENTATION GENERALE DU BUDGET					II
BALANCE GENERALE – RECETTES					E2

	FONCTIONNEMENT	Pour mémoire, budget précédent (1)	RAR N-1	Propositions nouvelles (2)	Vote de l'assemblée	TOTAL (Vote + RAR N-1)
	Recettes de fonctionnement – Total	0,00	0,00	1 675 266 188,17	1 675 266 188,17	1 675 266 188,17
	Sous total des opérations réelles et mixtes	0,00	0,00	1 367 018 671,17	1 367 018 671,17	1 367 018 671,17
70	Prod. services, domaine, ventes diverses	0,00	0,00	2 674 058,00	2 674 058,00	2 674 058,00
73	Impôts et taxes (sauf 731)	0,00	0,00	740 394 598,00	740 394 598,00	740 394 598,00
731	Fiscalité locale	0,00	0,00	444 883 263,00	444 883 263,00	444 883 263,00
74	Dotations et participations (sauf 016 et 017)	0,00	0,00	156 159 361,17	156 159 361,17	156 159 361,17
75	Autres produits de gestion courante (sauf 016 et 017)	0,00	0,00	19 592 391,00	19 592 391,00	19 592 391,00
76	Produits financiers	0,00	0,00	1 800 000,00	1 800 000,00	1 800 000,00
77	Produits spécifiques (sauf 016 et 017)	0,00	0,00	0,00	0,00	0,00
78	Reprises amort., dépréciations, prov. (semi-budgétaires) (sauf 016 et 017)	0,00		400 000,00	400 000,00	400 000,00
013	Atténuations de charges (sauf 016 et 017)	0,00	0,00	1 115 000,00	1 115 000,00	1 115 000,00
016	APA	0,00	0,00	0,00	0,00	0,00
017	RSA / Régularisations de RMI	0,00	0,00	0,00	0,00	0,00
	Sous total des opérations d'ordre	0,00		308 247 517,00	308 247 517,00	308 247 517,00
042	Opérations ordre transf. entre sections (3)	0,00		308 247 517,00	308 247 517,00	308 247 517,00
043	Opérations ordre intérieur de la section	0,00		0,00	0,00	0,00
002	Résultat de fonctionnement reporté	0,00		0,00	0,00	0,00

(1) Voir état I-B pour la comparaison par rapport au budget précédent.

(2) Propositions formulées par le président pour l'exercice N.

(3) Les comptes 78 peuvent figurer dans le détail du chapitre si la collectivité a opté pour le régime des provisions budgétaires, conformément aux dispositions législatives et réglementaires applicables.



AUTORISATION D'ENGAGEMENT (1)		Chapitre(s)	Publié le	Montant
Numéro	Libellé			
12000020-2024-1	[12000020-2024-1] - Soutien aux parcours des apprentis	932		16 929 989,00
12000022-2024-1	[12000022-2024-1] - Soutien aux partenariats développement de l'apprentissage	932		100 000,00
12000023-2024-1	[12000023-2024-1] - Communication dév apprentissag	932		100 000,00
13000001-2024-1	[13000001-2024-1] - Financement des établissements sanitaire s publics	932		85 695 716,00
13000002-2024-3	[13000002-2024-3] - Financement des établissements sanitaire s privés	932		19 729 121,00
13000005-2024-1	[13000005-2024-1] - Financement des établissements filière s ociale	932		22 989 264,00
13000008-2024-1	[13000008-2024-1] - Bourses étudiants filières sanitaire et social BESS	932		46 445 158,00
13000009-2024-1	[13000009-2024-1] - Autres aides individuelles	932		645 000,00
22200001-2024-1	[22200001-2024-1] - Dotation Globale de Fonctionnement	932		107 265 553,00
22200002-2024-1	[22200002-2024-1] - Transports des internes et demis pension naires	932		710 000,00
22200005-2024-1	[22200005-2024-1] - Contrats et marchés région pour le fonct ionnement des EPLE	932		70 268 200,00
22200006-2024-1	[22200006-2024-1] - Emploi aidés	932		3 370 000,00
22200007-2024-1	[22200007-2024-1] - Accompagnement des contrats aidés	932		231 660,00
22200009-2024-1	[22200009-2024-1] - Participer au service de restauration (j e mange local, petit déj,FPSHR)	932		2 310 000,00
22200012-2024-4	[22200012-2024-4] - Equipements pédagogiques des EPLE	932		800 000,00
22200013-2024-4	[22200013-2024-4] - Equipements restauration scolaire	932		1 150 000,00
22200501-2024-2	[22200501-2024-2] - Opérations immobilières HDF - Lycées pub lics	932		400 000,00
22200502-2024-1	[22200502-2024-1] - Maintenance programmée - Lycées publics	932		4 500 000,00
22200503-2024-1	[22200503-2024-1] - Travaux urgents non programmables - Lycé es publics	932		2 350 000,00
22200504-2024-2	[22200504-2024-2] - Sureté - Lycées publics	932		911 500,00
22200505-2024-1	[22200505-2024-1] - Charges d'exploitation - Lycées publics	932		1 050 000,00
22300001-2024-1	[22300001-2024-1] - Forfaits régionaux d'Externat	932		50 600 000,00
22400504-2024-2	[22400504-2024-2] - Sureté - Cités Mixtes	932		97 000,00
23000001-2024-1	[23000001-2024-1] - Soutien aux établissements d'enseignemen t supérieur	932		1 679 000,00
23000006-2024-1	[23000006-2024-1] - Contrats étudiants	932		1 920 000,00
23000007-2024-1	[23000007-2024-1] - Initiatives étudiantes	932		150 000,00
23000009-2024-1	[23000009-2024-1] - Parcours et Réussite en Etudes Longues P REL +PEI	932		1 500 000,00
23000010-2024-1	[23000010-2024-1] - Bourse MERMOZ	932		5 000 000,00
23000012-2024-1	[23000012-2024-1] - Aide aux étudiants à définir	932		2 280 000,00
25400001-2024-1	[25400001-2024-1] - Soutien régional aux transition professionnelle	932		2 000 000,00
26000001-2024-1	[26000001-2024-1] - Worldskills	932		800 000,00
28000001-2024-1	[28000001-2024-1] - Dispositifs d'aide à la scolarité	932		110 000,00
28000003-2024-1	[28000003-2024-1] - Actions éducatives Forfait	932		2 900 000,00
28000004-2024-4	[28000004-2024-4] - Soutien aux projets d'éducation	932		726 000,00
28000007-2024-1	[28000007-2024-1] - Evénements Information et Orientation	932		816 000,00
28000010-2024-1	[28000010-2024-1] - Gestion carte génération Hauts de France	932		1 000 000,00
28000011-2024-1	[28000011-2024-1] - Aides individuelles carte génération HdF	932		16 500 000,00
28000012-2024-1	[28000012-2024-1] - Aides complémentaires aux lycéens	932		500 000,00
28000013-2024-1	[28000013-2024-1] - Espace Numérique de Travail	932		1 610 000,00
28000014-2024-1	[28000014-2024-1] - Accompagnement aux usages des TIC	932		2 090 000,00
28000015-2024-1	[28000015-2024-1] - Accompagnement projets innovants et expé rimentaux	932		590 000,00
28800001-2024-1	[28800001-2024-1] - Sécurisation des parcours	932		450 000,00
31100101-2024-1	[31100101-2024-1] - Secteur artistique professionnel - operateurs structurants	933		42 264 752,00

AUTORISATION D'ENGAGEMENT (1)		Chapitre(s)	Publié le	Montant
Numéro	Libellé		ID : 059-200053742-20231219-202301559-BF	
31100102-2024-1	[31100102-2024-1] - Vitalité artistique soutien a la création	933		960 946,00
31100103-2024-1	[31100103-2024-1] - Vitalite artistique developpement et structuration	933		558 568,00
31100104-2024-1	[31100104-2024-1] - Aides ciblées Secteur artistique professionnel	933		384 778,00
31100105-2024-1	[31100105-2024-1] - Appels a projets - Secteur artistique professionnel	933		285 000,00
31100201-2024-1	[31100201-2024-1] - Habitants et leurs espaces de vie operateurs structurants	933		34 655 520,00
31100202-2024-1	[31100202-2024-1] - Vitalite artistique Developpement culturel	933		3 102 410,00
31100203-2024-1	[31100203-2024-1] - Vitalite artistique Education artistique et culturelle	933		635 496,00
31100204-2024-1	[31100204-2024-1] - Aides ciblees pour les habitants dans leurs espaces de vie	933		3 324 320,00
31100205-2024-1	[31100205-2024-1] - Appels à projets pour les habitants dans leurs espaces de vie	933		562 500,00
31200202-2024-1	[31200202-2024-1] - Inventaire	933		63 500,00
32000001-2024-1	[32000001-2024-1] - Manifestations sportives	933		1 356 250,00
32000002-2024-1	[32000002-2024-1] - Clubs de haut niveau	933		8 226 341,00
32000005-2024-1	[32000005-2024-1] - Centres de formation clubs professionnel s	933		280 000,00
32000009-2024-1	[32000009-2024-1] - Partenariats ligues et comités régionaux	933		1 522 345,00
32000011-2024-2	[32000011-2024-2] - Sport Santé	933		60 000,00
32000013-2024-1	[32000013-2024-1] - Accompagnement des sportifs de haut nive au	933		433 000,00
32000015-2024-2	[32000015-2024-2] - Projets de performance fédéraux	933		690 000,00
32000016-2024-2	[32000016-2024-2] - Profession sport	933		61 500,00
32000018-2024-1	[32000018-2024-1] - Athlètes en pôle et en formation CREPS	933		300 000,00
32000020-2024-2	[32000020-2024-2] - Participation statutaire - Sports	933		1 545 644,00
32000021-2024-2	[32000021-2024-2] - Participation au fonctionnement des équi pements sportifs régionaux	933		608 100,00
33800001-2024-1	[33800001-2024-1] - Aide individuelle au permis de conduire	933		5 000 000,00
33800003-2024-1	[33800003-2024-1] - Conseil régional des jeunes	933		124 000,00
34800001-2024-1	[34800001-2024-1] - Actions lutte contre l illettrisme	933		356 000,00
34800002-2024-2	[34800002-2024-2] - Soutien aux associations caritatives	933		690 000,00
41200001-2024-1	[41200001-2024-1] - Prévention santé	934		2 350 000,00
41200002-2024-1	[41200002-2024-1] - Démographie médicale recherche	934		1 050 000,00
41200003-2024-1	[41200003-2024-1] - Observation santé	934		400 000,00
52000006-2024-3	[52000006-2024-3] - Politique de la ville 2024 2030	935		2 900 000,00
53000003-2024-1	[53000003-2024-1] - Parcs Naturels Régionaux	937		1 600 000,00
53000004-2024-1	[53000004-2024-1] - Participation statutaire	937		7 100 000,00
54000007-2024-1	[54000007-2024-1] - Conseillers FAIR	935		1 371 490,00
55000001-2024-1	[55000001-2024-1] - Développement des ports - Littoral	935		725 000,00
56000014-2024-1	[56000014-2024-1] - Réseaux Régional Télécommunication	935		3 901 600,00
57000001-2024-2	[57000001-2024-2] - Infrastructures numériques	935		810 000,00
57000002-2024-2	[57000002-2024-2] - Tiers lieux numériques	935		330 000,00
57000003-2024-2	[57000003-2024-2] - Usages et innovations numériques dans les territoires	935		227 300,00
58000001-2024-3	[58000001-2024-3] - Information des jeunes	933		260 000,00
58000005-2024-3	[58000005-2024-3] - Chantier Jeune Bénévole (CJBE)	933		80 000,00
58000007-2024-2	[58000007-2024-2] - Soutien aux projets des jeunes (CLAP)	933		470 000,00
58000010-2024-3	[58000010-2024-3] - Appel à Projets Permanent 4T et actions de lutte contre l illettrisme (4TIL)	933		1 150 000,00
58000015-2024-2	[58000015-2024-2] - Emplois associatifs (EMAC - CREAP)	933		880 000,00
58000016-2024-4	[58000016-2024-4] - Têtes de réseaux associatifs (COTR)	933		900 000,00

AUTORISATION D'ENGAGEMENT (1)		Chapitre(s)	
Numéro	Libellé		
58000017-2024-3	[58000017-2024-3] - Structures d'accompagnement territorial	933	236 000,00
58000018-2024-3	[58000018-2024-3] - Formation des bénévoles (FOBE)	933	350 000,00
58000019-2024-2	[58000019-2024-2] - Soutien aux initiatives associatives inn ovantes (INOV)	933	320 000,00
58000020-2024-2	[58000020-2024-2] - Participation des Jeunes	933	80 000,00
58000021-2024-1	[58000021-2024-1] - Lutte contre les violences faites aux fe mmes	933	310 000,00
58000022-2024-1	[58000022-2024-1] - Soutien aux organisations syndicales	933	241 534,00
58000024-2024-1	[58000024-2024-1] - Hauts de France en fête (Hdff)	933	1 000 000,00
61000001-2024-1	[61000001-2024-1] - Nouveaux modèles économiques et de consommation	936	2 130 000,00
63120001-2024-1	[63120001-2024-1] - Initiatives bas carbone	936	320 000,00
63120002-2024-1	[63120002-2024-1] - Contrepartie FEADER	936	635 000,00
63120003-2024-1	[63120003-2024-1] - Soutien à la filière équine	936	826 000,00
63200004-2024-1	[63200004-2024-1] - Aide au recrutement de séniors	936	450 000,00
63200006-2024-2	[63200006-2024-2] - Volet régional de France 2030 Filières	936	50 000,00
63200007-2024-1	[63200007-2024-1] - Volet régional de F2030 Idemo	936	50 000,00
63200008-2024-1	[63200008-2024-1] - Pôles de compétitivité et filières	936	11 670 000,00
63200009-2024-1	[63200009-2024-1] - Plate forme de transferts technologiques	936	1 795 241,00
63200010-2024-1	[63200010-2024-1] - Parcs d'innovation	936	2 000 000,00
63200011-2024-1	[63200011-2024-1] - Salons numériques	936	320 000,00
63200012-2024-1	[63200012-2024-1] - Animation écosystème HDFID	936	2 300 000,00
63200013-2024-1	[63200013-2024-1] - Entrepreneuriat innovant	936	170 000,00
63200014-2024-1	[63200014-2024-1] - Transformation-Facteur humain	936	180 000,00
63200015-2024-1	[63200015-2024-1] - Promotion et accueil d'investisseurs NFI	936	2 908 500,00
71000006-2024-1	[71000006-2024-1] - Stratégies régionales et territoriales	937	1 175 790,00
71000010-2024-1	[71000010-2024-1] - Favoriser écocitoyenneté active pour la nature	937	1 083 000,00
71000011-2024-1	[71000011-2024-1] - Efficacite energetique, ENRR Energie Renouvelable et Recuperation	937	1 481 300,00
76000005-2024-2	[76000005-2024-2] - Agir en faveur des écosystèmes	937	2 171 000,00
76000006-2024-1	[76000006-2024-1] - Structurer la connaissance sur la biodiv ersité	937	985 000,00
76000008-2024-1	[76000008-2024-1] - Réseau écologique NATURA 2000	937	625 000,00
78000004-2024-1	[78000004-2024-1] - Prévention inondations et protection ressource eau	937	240 000,00
80000001-2024-1	[80000001-2024-1] - Etudes Générales transports expertise	938	200 000,00
81100001-2024-1	[81100001-2024-1] - Convention TER	938	491 121 516,00
81100002-2024-1	[81100002-2024-1] - ETER	938	160 000,00
81300002-2024-1	[81300002-2024-1] - Informatique - Transports scolaires	938	119 807,00
81300010-2024-1	[81300010-2024-1] - Subventions AOM gratuité du transport de s lycéens	938	5 700 000,00
81800002-2024-1	[81800002-2024-1] - FidéliTER	938	450 000,00
82800001-2024-2	[82800001-2024-2] - Véloroutes Voies Vertes	938	70 000,00
88100001-2024-1	[88100001-2024-1] - Participation statutaire aéroport	938	128 400,00
88300001-2024-5	[88300001-2024-5] - Aménagement infrastructures fluviales	938	693 000,00
88500001-2024-1	[88500001-2024-1] - Participation statutaire multimodal	938	737 500,00
88600001-2024-1	[88600001-2024-1] - Exploitation maintenance des ports	938	8 046 550,00
88600002-2024-1	[88600002-2024-1] - Développement des ports - Domaine	938	4 382 397,28
88600003-2024-1	[88600003-2024-1] - Aménagement des ports	938	100 000,00
88800002-2024-1	[88800002-2024-1] - Mobilité inclusive	938	350 000,00

AUTORISATION D'ENGAGEMENT (1)		Chapitre(s)	Publié le	Montant
Numéro	Libellé			
92000001-2024-1	[92000001-2024-1] - Grand projets structurants recherche	936	ID : 059-200053742-20231219-202301559-BF	6 000 000,00
92000002-2024-2	[92000002-2024-2] - Contractualisation universités et OR	936		1 500 000,00
92000003-2024-3	[92000003-2024-3] - Allocations Recherche	936		8 650 000,00
92000005-2024-2	[92000005-2024-2] - Soutien aux projets de recherche	936		750 000,00
92000006-2024-2	[92000006-2024-2] - Soutien aux projets thématiques ou structurants	936		550 000,00
92000009-2024-5	[92000009-2024-5] - Accueil chercheurs (STARS)	936		600 000,00
92000010-2024-2	[92000010-2024-2] - Colloques et manifestations - Recherche	936		200 000,00
92000011-2024-3	[92000011-2024-3] - Expertise et communication - Recherche	936		100 000,00
93000001-2024-1	[93000001-2024-1] - Animation des filières halieutiques	936		600 000,00
93000002-2024-2	[93000002-2024-2] - Aides aux entreprises du secteur de la pêche maritime et de l'aquaculture	936		700 000,00
93000005-2024-1	[93000005-2024-1] - Financement d'événement	936		50 000,00
93000006-2024-1	[93000006-2024-1] - Recherche-Développement halieutique	936		100 000,00
93000007-2024-1	[93000007-2024-1] - Accueil, accompagnement et suivi des JA	936		1 080 000,00
93000008-2024-4	[93000008-2024-4] - Accompagnement des agriculteurs en difficulté	936		454 000,00
93000010-2024-1	[93000010-2024-1] - Plan agro-écologie	936		2 181 000,00
93000013-2024-2	[93000013-2024-2] - Pôle d'accompagnement bio	936		1 022 497,00
93000016-2024-1	[93000016-2024-1] - Soutien Valorisation Production Agricole et Approvisionnement local	936		1 152 000,00
93000017-2024-2	[93000017-2024-2] - Accompagnement de la diversification	936		732 750,00
93000019-2024-2	[93000019-2024-2] - Promotion des produits de qualité	936		1 041 000,00
93000020-2024-2	[93000020-2024-2] - Aide à la certification SIQO	936		45 000,00
93000022-2024-1	[93000022-2024-1] - Animation et accompagnement des filières d'élevages	936		768 708,00
93000025-2024-2	[93000025-2024-2] - Manifestations, salons agricoles	936		200 000,00
93000033-2024-1	[93000033-2024-1] - Animation et accompagnement de la filière forestière	936		550 000,00
94000003-2024-1	[94000003-2024-1] - Plateformes Proch'emploi	936		2 655 445,00
94000005-2024-1	[94000005-2024-1] - Sensibilisation	936		1 130 000,00
94000006-2024-1	[94000006-2024-1] - Chéquier starter	936		9 090 000,00
94000008-2024-1	[94000008-2024-1] - ARDAN	936		180 000,00
94000015-2024-1	[94000015-2024-1] - Starter ESS	936		3 600 000,00
94000016-2024-1	[94000016-2024-1] - Innovation Sociale	936		460 000,00
94000023-2024-2	[94000023-2024-2] - Investissements au profit de l'innovation	936		50 000,00
94000026-2024-1	[94000026-2024-1] - Détection et accompagnement individuel des entreprises	936		1 165 000,00
94000028-2024-1	[94000028-2024-1] - Accompagnement collectif des entreprises en missions et salons	936		900 000,00
94000029-2024-1	[94000029-2024-1] - Internationalisation des filières d'avenir	936		190 000,00
94000032-2024-1	[94000032-2024-1] - Aide au transport au particulier (ATP)	936		15 500 000,00
94000033-2024-1	[94000033-2024-1] - Aide à la garde d'enfant (AGE)	936		850 000,00
94000034-2024-2	[94000034-2024-2] - Booster financement-Prêt	936		50 000,00
94000046-2024-1	[94000046-2024-1] - Expertises	936		300 000,00
94000047-2024-1	[94000047-2024-1] - PLIE	936		1 357 573,00
94000054-2024-1	[94000054-2024-1] - Contractualisation territoire/AAP Territoires	936		360 000,00
94000060-2024-1	[94000060-2024-1] - Fonds d'aide aux plans de formation des entreprises DVRH	936		3 500 000,00
94000061-2024-1	[94000061-2024-1] - AAP ESS	936		500 000,00
94000064-2024-1	[94000064-2024-1] - Accompagnement à l'international des entreprises artisanales	936		400 000,00
94000066-2024-1	[94000066-2024-1] - Animation des dynamiques -Innovation sociale	936		696 000,00

AUTORISATION D'ENGAGEMENT (1)		Chapitre(s)	Publié le	Montant
Numéro	Libellé			
94000069-2024-2	[94000069-2024-2] - Booster Artisans Commerçants Accompagnement conseil développement	936	ID : 059-200053742-20231219-202301559-BF	1 790 000,00
94000074-2024-1	[94000074-2024-1] - Booster-Digitalisation des entreprises	936		200 000,00
94000076-2024-1	[94000076-2024-1] - Espace Information Formation	936		1 526 000,00
94000077-2024-1	[94000077-2024-1] - Accompagnement à la transformation des entreprises	936		1 022 357,00
94000078-2024-1	[94000078-2024-1] - Dispositif Centre-ville Centre-Bourg	936		700 000,00
94000081-2024-1	[94000081-2024-1] - Promotion et qualification projets TRI	936		658 910,00
94000085-2024-2	[94000085-2024-2] - AAP innovation collaborative process industriel	936		50 000,00
94000094-2024-1	[94000094-2024-1] - Evénements expertises	936		30 000,00
94000095-2024-1	[94000095-2024-1] - Soutien aux métiers d'art	936		500 000,00
95000001-2024-2	[95000001-2024-2] - FRIT - Destinations touristiques	936		900 000,00
95000003-2024-1	[95000003-2024-1] - Organismes Régionnaux Marketing territorial	936		7 673 080,00
95000004-2024-1	[95000004-2024-1] - ATTRACTIVITE	936		1 421 400,00
95000005-2024-1	[95000005-2024-1] - Devoir de mémoire	936		150 000,00
TOTAL				1 552 811 455,95

« AE de dépenses imprévues » (2)	952	5 000 000,00
---	------------	---------------------

TOTAL GENERAL	1 557 811 455,95
----------------------	-------------------------

(1) Il s'agit des AE nouvelles qui sont votées lors de la séance d'adoption du budget. Cela concerne des AE relatives à de nouveaux engagements pluriannuels mais également des AE modifiant un stock d'AE existant.

(2) L'assemblée peut voter des AE de « dépenses imprévues ». Leur montant est limité à 2 % des dépenses réelles de la section correspondante. En fin d'exercice, ces AE sont automatiquement annulées si elles n'ont pas été engagées.



II – PRESENTATION GENERALE DU BUDGET

BUDGET – RECAPITULATION PAR GROUPES FONCTIONNELS

SECTION	Pour mémoire, budget précédent (1)	Restes à réaliser N-1	Propositions nouvelles	Vote de l'assemblée	TOTAL (RAR N-1 + VOTE)
AP VOTEES	639 634 582,15		1 117 113 387,91	1 117 113 387,91	1 117 113 387,91
Dont dépenses imprévues (950)	5 000 000,00		5 000 000,00	5 000 000,00	5 000 000,00
AE VOTEES	1 734 832 183,13		1 557 811 455,95	1 557 811 455,95	1 557 811 455,95
Dont dépenses imprévues (952)	5 000 000,00		5 000 000,00	5 000 000,00	5 000 000,00
DEPENSES D'INVESTISSEMENT	2 198 711 491,82	0,00	2 841 545 823,97	2 841 545 823,97	2 841 545 823,97
90 Opérations ventilées	1 228 107 274,80	0,00	1 658 766 463,51	1 658 766 463,51	1 658 766 463,51
- en AP/CP (2)	1 172 151 254,25	0,00	1 589 004 904,03	1 589 004 904,03	1 589 004 904,03
- hors AP/CP (2)	55 956 020,55	0,00	69 761 559,48	69 761 559,48	69 761 559,48
Dont opérations pour comptes de tiers	13 035 000,00	0,00	2 500 000,00	2 500 000,00	2 500 000,00
92 Opérations non ventilées	970 604 217,02	0,00	1 182 779 360,46	1 182 779 360,46	1 182 779 360,46
001 Solde exécution invest. reporté	0,00		0,00	0,00	0,00
RECETTES D'INVESTISSEMENT	2 198 711 491,82	0,00	2 841 545 823,97	2 841 545 823,97	2 841 545 823,97
90 Opérations ventilées	626 854 126,35	0,00	1 074 758 106,17	1 074 758 106,17	1 074 758 106,17
- Recettes affectées	620 494 126,35	0,00	1 066 958 106,17	1 066 958 106,17	1 066 958 106,17
- Financement par le tiers de l'opération confiée à la collectivité	6 360 000,00	0,00	7 800 000,00	7 800 000,00	7 800 000,00
92 Opérations non ventilées (sauf 922-1068)	1 308 593 415,18	0,00	1 469 639 955,55	1 469 639 955,55	1 469 639 955,55
954 Produit des cessions d'immobilisations	3 363 200,00	0,00	3 227 650,00	3 227 650,00	3 227 650,00
951 Virement de la section de fonctionnement	259 900 750,29		293 920 112,25	293 920 112,25	293 920 112,25
922-1068 Excédents de fonctionnement capitalisés	0,00		0,00	0,00	0,00
001 Solde exécution invest. reporté	0,00		0,00	0,00	0,00
DEPENSES DE FONCTIONNEMENT	3 628 658 079,70	0,00	3 762 817 831,58	3 762 817 831,58	3 762 817 831,58
93 Services ventilés	2 610 483 227,37	0,00	2 589 883 019,11	2 589 883 019,11	2 589 883 019,11
- en AE/CP	1 747 612 801,35	0,00	1 683 751 982,41	1 683 751 982,41	1 683 751 982,41
- hors AE/CP	862 870 426,02	0,00	906 131 036,70	906 131 036,70	906 131 036,70
94 Services communs non ventilés	758 274 102,04	0,00	879 014 700,22	879 014 700,22	879 014 700,22
953 Virement à la section d'investissement	259 900 750,29		293 920 112,25	293 920 112,25	293 920 112,25
002 Résultat de fonctionnement reporté	0,00		0,00	0,00	0,00
RECETTES DE FONCTIONNEMENT	3 628 658 079,70	0,00	3 762 817 831,58	3 762 817 831,58	3 762 817 831,58
93 Services ventilés	427 303 602,02	0,00	382 635 075,25	382 635 075,25	382 635 075,25
94 Services communs non ventilés	3 201 354 477,68	0,00	3 380 182 756,33	3 380 182 756,33	3 380 182 756,33
002 Résultat de fonctionnement reporté	0,00		0,00	0,00	0,00

(1) Voir état I-B pour la comparaison par rapport au budget précédent.

(2) Y compris les opérations pour compte de tiers.

II – PRESENTATION GENERALE DU BUDGET**BUDGET – RECAPITULATION PAR GROUPES FONCTIONNELS (suite 1)****C**

SECTION	DONT Fonction 0 Services généraux (hors gestion des fonds européens)	DONT Fonction 0-5 Gestion des fonds européens	DONT Fonction 1 Sécurité	DONT Fonction 2 Enseign.,form. professionnelle, apprent.	DONT Fonction 3 Cult., vie soc., jeun., sports, loisirs	DONT Fonction 4 Santé et action sociale (hors APA et RSA)
---------	---	--	--------------------------------	--	--	--

AP VOTEES	12 945 563,91	0,00	0,00	237 764 437,00	56 040 000,00	5 000 000,00
Dont dépenses imprévues (950)	5 000 000,00					
AE VOTEES	10 442 113,67	0,00	0,00	775 867 727,00	114 328 504,00	3 800 000,00
Dont dépenses imprévues (952)	5 000 000,00					


DEPENSES D'INVESTISSEMENT	1 199 977 084,62	398 335 692,47	0,00	212 892 464,43	51 084 180,53	5 000 000,00
90 Opérations ventilées	17 197 724,16	398 335 692,47	0,00	212 892 464,43	51 084 180,53	5 000 000,00
- en AP/CP (2)	12 084 454,16	336 575 402,99	0,00	211 969 464,43	49 889 180,53	5 000 000,00
- hors AP/CP (2)	5 113 270,00	61 760 289,48	0,00	923 000,00	1 195 000,00	0,00
Dont opérations pour comptes de tiers	0,00	0,00	0,00	1 300 000,00	0,00	0,00
92 Opérations non ventilées	1 182 779 360,46					
001 Solde exécution invest. reporté	0,00					
RECETTES D'INVESTISSEMENT	1 768 809 717,80	398 335 692,47	0,00	134 431 555,57	1 200 002,00	0,00
90 Opérations ventilées	2 022 000,00	398 335 692,47	0,00	134 431 555,57	1 200 002,00	0,00
- Recettes affectées	2 022 000,00	398 335 692,47	0,00	127 291 555,57	540 002,00	0,00
- Financement par le tiers de l'opération confiée à la collectivité	0,00	0,00	0,00	7 140 000,00	660 000,00	0,00
92 Opérations non ventilées (sauf 922-1068)	1 469 639 955,55					
954 Produit des cessions d'immobilisations	3 227 650,00					
951 Virement de la section de fonctionnement	293 920 112,25					
922-1068 Excédents de fonctionnement capitalisés	0,00					
001 Solde exécution invest. reporté	0,00					
DEPENSES DE FONCTIONNEMENT	1 426 400 382,24	183 498 645,74	0,00	981 169 851,51	114 455 800,00	3 900 000,00

Envoyé en préfecture le 19/12/2023

Reçu en préfecture le 19/12/2023

Publié le

ID : 059-200053742-20231219-202301559-BF



DONT Fonction 3
Cult., vie soc., jeun., sports, loisirs

DONT Fonction 4
Santé et action sociale

SECTION	DONT Fonction 0 Services généraux (hors gestion des fonds européens)	DONT Fonction 0-5 Gestion des fonds européens	DONT Fonction 1 Sécurité	DONT Fonction 2 Enseign.,form. professionnelle, apprent.	DONT Fonction 3 Cult., vie soc., jeun., sports, loisirs	DONT Fonction 4 Santé et action sociale (hors APA et RSA)
93 Services ventilés	253 465 569,77	183 498 645,74	0,00	981 169 851,51	114 455 800,00	3 900 000,00
- en AE/CP	6 138 673,07	174 048 645,74	0,00	734 222 826,51	110 419 330,00	3 900 000,00
- hors AE/CP	247 326 896,70	9 450 000,00	0,00	246 947 025,00	4 036 470,00	0,00
94 Services communs non ventilés	879 014 700,22					
953 Virement à la section d'investissement	293 920 112,25					
002 Résultat de fonctionnement reporté	0,00					
RECETTES DE FONCTIONNEMENT	3 392 684 228,33	183 498 645,74	0,00	115 626 950,21	406 653,00	0,00
93 Services ventilés	12 501 472,00	183 498 645,74	0,00	115 626 950,21	406 653,00	0,00
94 Services communs non ventilés	3 380 182 756,33					
002 Résultat de fonctionnement reporté	0,00					

(1) Voir état I-B pour la comparaison par rapport au budget précédent.
(2) Y compris les opérations pour compte de tiers.

II – PRESENTATION GENERALE DU BUDGET**BUDGET – RECAPITULATION PAR GROUPES FONCTIONNELS (suite 2)****II****C**

SECTION	DONT Fonction 4-3 APA	DONT Fonction 4-4 RSA / Régularisations de RMI	DONT Fonction 5 Aménagement des territoires et habitat	DONT Fonction 6 Action économique	DONT Fonction 7 Environnement	DONT Fonction 8 Transports	DONT Fonction 9 Fonction en réserve
---------	-----------------------------	--	---	---	-------------------------------------	----------------------------------	---

AP VOTEES		0,00	55 974 000,00	124 044 600,00	11 771 000,00	613 573 787,00	
Dont dépenses imprévues (950)							
AE VOTEES	0,00	0,00	10 265 390,00	114 387 461,00	16 461 090,00	512 259 170,28	
Dont dépenses imprévues (952)							

DEPENSES D'INVESTISSEMENT		0,00	90 465 509,67	124 223 002,00	13 456 483,45	746 111 406,80	
90 Opérations ventilées		0,00	90 465 509,67	124 223 002,00	13 456 483,45	746 111 406,80	
- en AP/CP (2)		0,00	90 465 509,67	124 023 002,00	13 456 483,45	745 541 406,80	
- hors AP/CP (2)		0,00	0,00	200 000,00	0,00	570 000,00	
Dont opérations pour comptes de tiers		0,00	0,00	1 200 000,00	0,00	0,00	
92 Opérations non ventilées							
001 Solde exécution invest. reporté							
RECETTES D'INVESTISSEMENT		0,00	540 000,00	20 762 885,60	17 889,00	517 448 081,53	
90 Opérations ventilées		0,00	540 000,00	20 762 885,60	17 889,00	517 448 081,53	
- Recettes affectées		0,00	540 000,00	20 762 885,60	17 889,00	517 448 081,53	
- Financement par le tiers de l'opération confiée à la collectivité		0,00	0,00	0,00	0,00	0,00	
92 Opérations non ventilées (sauf 922-1068)							
954 Produit des cessions d'immobilisations							
951 Virement de la section de fonctionnement							
922-1068 Excédents de fonctionnement capitalisés							
001 Solde exécution invest. reporté							
DEPENSES DE FONCTIONNEMENT	0,00	0,00	14 039 495,83	91 077 828,44	16 972 552,67	931 303 275,15	
93 Services ventilés (dont APA et RSA)	0,00	0,00	14 039 495,83	91 077 828,44	16 972 552,67	931 303 275,15	
- en AE/CP	0,00	0,00	14 029 495,83	90 225 828,44	16 934 552,67	533 832 630,15	
- hors AE/CP	0,00	0,00	10 000,00	852 000,00	38 000,00	397 470 645,00	

(2) Y compris les opérations pour compte de tiers.



II – PRESENTATION GENERALE DU BUDGET

EQUILIBRE FINANCIER DU BUDGET – INVESTISSEMENT

OPERATIONS REELLES (1) (RAR N-1 + Vote de l'exercice)

CHAPITRES	DEPENSES	RECETTES
90 Opérations ventilées	1 658 766 463,51	1 074 758 106,17
900 Services généraux	17 197 724,16	2 022 000,00
900-5 Gestion des fonds européens	398 335 692,47	398 335 692,47
901 Sécurité	0,00	0,00
902 Enseign., form. professionnelle, apprent.	212 892 464,43	134 431 555,57
903 Cult., vie soc., jeun., sports, loisirs	51 084 180,53	1 200 002,00
904 Santé et action sociale (hors RSA)	5 000 000,00	0,00
904-4 RSA	0,00	0,00
905 Aménagement des territoires et habitat	90 465 509,67	540 000,00
906 Action économique	124 223 002,00	20 762 885,60
907 Environnement	13 456 483,45	17 889,00
908 Transports	746 111 406,80	517 448 081,53
909 Fonction en réserve		
92 Opérations non ventilées	363 118 360,46	698 434 955,55
921 Taxes non affectées	0,00	0,00
922 Dotations et participations (sauf 1068)	0,00	32 506 700,00
923 Dettes et autres opérations financières	363 118 360,46	665 928 255,55
95 Chapitres de prévision sans réalisation		3 227 650,00
954 Produit des cessions d'immobilisations		3 227 650,00
TOTAL	I 2 021 884 823,97	II 1 776 420 711,72

OPERATIONS D'ORDRE

925 Opérations patrimoniales	30 000 000,00	30 000 000,00
926 Transferts entre les sections (2)	789 661 000,00	741 205 000,00
951 Virement de la section de fonctionnement		293 920 112,25
TOTAL	III 819 661 000,00	IV 1 065 125 112,25

AUTOFINANCEMENT DE L'EXERCICE = R(926 + 951) - D926 :..... 245 464 112,25

001 Solde exécution invest. reporté (3)	V 0,00	VI 0,00
922 – 1068 Excédents de fonctionnement capitalisés		VII 0,00


TOTAL DE LA SECTION	I + III + V	2 841 545 823,97	II + IV + VI + VII
---------------------	-------------	------------------	--------------------

Envoyé en préfecture le 19/12/2023


Reçu en préfecture le 19/12/2023

Publié le 2 841 545 823,97

ID : 059-200053742-20231219-202301559-BF



- (1) Y compris les opérations relatives au rattachement et les opérations d'ordre semi-budgétaires.
- (2) Les comptes 15, 29, 39, 49 et 59 peuvent figurer dans le détail du chapitre si la collectivité a opté pour le régime des provisions budgétaires, conformément aux dispositions législatives et réglementaires applicables.
- (3) Inscrire en cas de reprise du résultat de l'exercice précédent (après vote du compte administratif ou si reprise anticipée du résultat).



II – PRESENTATION GENERALE DU BUDGET

EQUILIBRE FINANCIER DU BUDGET – FONCTIONNEMENT

OPERATIONS REELLES (1) (RAR N-1 + Vote de l'exercice)

CHAPITRES	DEPENSES	RECETTES
93 Services ventilés	2 589 883 019,11	382 635 075,25
930 Services généraux	253 465 569,77	12 501 472,00
930-5 Gestion des fonds européens	183 498 645,74	183 498 645,74
931 Sécurité	0,00	0,00
932 Enseign.,form. professionnelle, apprent.	981 169 851,51	115 626 950,21
933 Cult., vie soc., jeun., sports, loisirs	114 455 800,00	406 653,00
934 Santé et action sociale (hors APA et RSA / Régularisations de RMI)	3 900 000,00	0,00
934-3 APA	0,00	0,00
934-4 RSA / Régularisations de RMI	0,00	0,00
935 Aménagement des territoires et habitat	14 039 495,83	3 891 994,00
936 Action économique	91 077 828,44	2 263 432,50
937 Environnement	16 972 552,67	30 660,00
938 Transports	931 303 275,15	64 415 267,80
939 Fonction en réserve		
94 Services communs non ventilés	137 809 700,22	2 590 521 756,33
940 Impositions directes	0,00	56 017 460,00
941 Autres impôts et taxes	2 200 000,00	2 264 992 496,33
942 Dotations et participations	0,00	260 511 800,00
943 Opérations financières	130 186 563,77	6 500 000,00
944 Frais de fonctionnement groupes d'élus	1 776 136,45	0,00
945 Provisions et autres opérations mixtes (2)	3 647 000,00	2 500 000,00
TOTAL	I 2 727 692 719,33	II 2 973 156 831,58

OPERATIONS D'ORDRE

946 Transferts entre les sections (2)	741 205 000,00	789 661 000,00
947 Transferts à l'intérieur de la section	0,00	0,00
953 Virement à la section d'investissement	293 920 112,25	
TOTAL	III 1 035 125 112,25	IV 789 661 000,00

AUTOFINANCEMENT DEGAGE = D(946 + 953) - R946 :.....

245 464 112,25

002 Résultat de fonctionnement reporté (3)	V 0,00	VI 0,00
--	--------	---------

II – PRESENTATION GENERALE DU BUDGET					II
BUDGET – RECAPITULATION PAR GROUPES FONCTIONNELS					C

SECTION	Pour mémoire, budget précédent (1)	Restes à réaliser N-1	Propositions nouvelles	Vote de l'assemblée	TOTAL (RAR N-1 + VOTE)
---------	------------------------------------	-----------------------	------------------------	---------------------	---------------------------

AP VOTEES	0,00		1 424 751 859,00	1 424 751 859,00	1 424 751 859,00
Dont dépenses imprévues (950)	0,00		15 000 000,00	15 000 000,00	15 000 000,00
AE VOTEES	0,00		1 796 015 247,00	1 796 015 247,00	1 796 015 247,00
Dont dépenses imprévues (952)	0,00		15 000 000,00	15 000 000,00	15 000 000,00

DEPENSES D'INVESTISSEMENT	0,00	0,00	2 703 924 625,18	2 703 924 625,18	2 703 924 625,18
90 Opérations ventilées	0,00	0,00	1 117 774 048,00	1 117 774 048,00	1 117 774 048,00
- en AP/CP (2)	0,00	0,00	1 117 729 048,00	1 117 729 048,00	1 117 729 048,00
- hors AP/CP (2)	0,00	0,00	45 000,00	45 000,00	45 000,00
Dont opérations pour comptes de tiers	0,00	0,00	2 500 000,00	2 500 000,00	2 500 000,00
92 Opérations non ventilées	0,00	0,00	1 586 150 577,18	1 586 150 577,18	1 586 150 577,18
001 Solde exécution invest. reporté	0,00		0,00	0,00	0,00
RECETTES D'INVESTISSEMENT	0,00	0,00	2 703 924 625,18	2 703 924 625,18	2 703 924 625,18
90 Opérations ventilées	0,00	0,00	348 092 000,00	348 092 000,00	348 092 000,00
- Recettes affectées	0,00	0,00	335 092 000,00	335 092 000,00	335 092 000,00
- Financement par le tiers de l'opération confiée à la collectivité	0,00	0,00	13 000 000,00	13 000 000,00	13 000 000,00
92 Opérations non ventilées (sauf 922-1068)	0,00	0,00	2 176 074 718,18	2 176 074 718,18	2 176 074 718,18
954 Produit des cessions d'immobilisations	0,00	0,00	0,00	0,00	0,00
951 Virement de la section de fonctionnement	0,00		179 757 907,00	179 757 907,00	179 757 907,00
922-1068 Excédents de fonctionnement capitalisés	0,00		0,00	0,00	0,00
001 Solde exécution invest. reporté	0,00		0,00	0,00	0,00
DEPENSES DE FONCTIONNEMENT	0,00	0,00	3 385 682 991,00	3 385 682 991,00	3 385 682 991,00
93 Services ventilés	0,00	0,00	2 066 283 625,00	2 066 283 625,00	2 066 283 625,00
- en AE/CP	0,00	0,00	1 581 209 418,00	1 581 209 418,00	1 581 209 418,00
- hors AE/CP	0,00	0,00	485 074 207,00	485 074 207,00	485 074 207,00
94 Services communs non ventilés	0,00	0,00	1 139 641 459,00	1 139 641 459,00	1 139 641 459,00
953 Virement à la section d'investissement	0,00		179 757 907,00	179 757 907,00	179 757 907,00
002 Résultat de fonctionnement reporté	0,00		0,00	0,00	0,00
RECETTES DE FONCTIONNEMENT	0,00	0,00	3 385 682 991,00	3 385 682 991,00	3 385 682 991,00
93 Services ventilés	0,00	0,00	140 449 688,00	140 449 688,00	140 449 688,00
94 Services communs non ventilés	0,00	0,00	3 245 233 303,00	3 245 233 303,00	3 245 233 303,00
002 Résultat de fonctionnement reporté	0,00		0,00	0,00	0,00

(1) Voir état I-B pour la comparaison par rapport au budget précédent.

(2) Y compris les opérations pour compte de tiers.

II – PRESENTATION GENERALE DU BUDGET						II
BUDGET – RECAPITULATION PAR GROUPE FONCTIONNELS (suite 1)						C

SECTION	DONT Fonction 0 Services généraux (hors gestion des fonds européens)	DONT Fonction 0-5 Gestion des fonds européens	DONT Fonction 1 Sécurité	DONT Fonction 2 Enseign.,form. professionnelle, apprent.	DONT Fonction 3 Cult., vie soc., jeun., sports, loisirs	DONT Fonction 4 Santé et action sociale (hors APA et RSA)
---------	---	--	--------------------------------	--	--	--

AP VOTEES	30 000 000,00	0,00	0,00	290 512 500,00	41 378 100,00	975 000,00
Dont dépenses imprévues (950)	15 000 000,00					
AE VOTEES	72 465 853,00	0,00	0,00	647 332 476,00	79 030 307,00	3 942 000,00
Dont dépenses imprévues (952)	15 000 000,00					

DEPENSES D'INVESTISSEMENT	1 606 357 662,18	126 115 000,00	0,00	310 300 138,00	38 259 762,00	780 000,00
90 Opérations ventilées	20 207 085,00	126 115 000,00	0,00	310 300 138,00	38 259 762,00	780 000,00
- en AP/CP (2)	20 207 085,00	126 115 000,00	0,00	310 300 138,00	38 259 762,00	780 000,00
- hors AP/CP (2)	0,00	0,00	0,00	0,00	0,00	0,00
Dont opérations pour comptes de tiers	0,00	0,00	0,00	2 500 000,00	0,00	0,00
92 Opérations non ventilées	1 586 150 577,18					
001 Solde exécution invest. reporté	0,00					
RECETTES D'INVESTISSEMENT	2 355 832 625,18	114 670 000,00	0,00	90 924 000,00	5 220 000,00	0,00
90 Opérations ventilées	0,00	114 670 000,00	0,00	90 924 000,00	5 220 000,00	0,00
- Recettes affectées	0,00	114 670 000,00	0,00	80 924 000,00	5 220 000,00	0,00
- Financement par le tiers de l'opération confiée à la collectivité	0,00	0,00	0,00	10 000 000,00	0,00	0,00
92 Opérations non ventilées (sauf 922-1068)	2 176 074 718,18					
954 Produit des cessions d'immobilisations	0,00					
951 Virement de la section de fonctionnement	179 757 907,00					
922-1068 Excédents de fonctionnement capitalisés	0,00					
001 Solde exécution invest. reporté	0,00					
DEPENSES DE FONCTIONNEMENT	1 538 649 272,00	63 749 000,00	0,00	812 003 053,00	78 629 603,00	3 935 000,00

SECTION	DONT Fonction 0 Services généraux (hors gestion des fonds européens)	DONT Fonction 0-5 Gestion des fonds européens	DONT Fonction 1 Sécurité	DONT Fonction 2 Enseign.,form. professionnelle, apprent.	DONT Fonction 3 Cult., vie soc., jeun., sports, loisirs	DONT Fonction 4 Santé et action sociale (hors APA et RSA)
93 Services ventilés	219 249 906,00	63 749 000,00	0,00	812 003 053,00	78 629 603,00	3 935 000,00
- en AE/CP	56 571 331,00	32 749 000,00	0,00	553 502 768,00	68 554 787,00	3 935 000,00
- hors AE/CP	162 678 575,00	31 000 000,00	0,00	258 500 285,00	10 074 816,00	0,00
94 Services communs non ventilés	1 139 641 459,00					
953 Virement à la section d'investissement	179 757 907,00					
002 Résultat de fonctionnement reporté	0,00					
RECETTES DE FONCTIONNEMENT	3 247 264 855,00	36 850 000,00	0,00	43 373 000,00	2 110 000,00	0,00
93 Services ventilés	2 031 552,00	36 850 000,00	0,00	43 373 000,00	2 110 000,00	0,00
94 Services communs non ventilés	3 245 233 303,00					
002 Résultat de fonctionnement reporté	0,00					

(1) Voir état I-B pour la comparaison par rapport au budget précédent.

(2) Y compris les opérations pour compte de tiers.

II – PRESENTATION GENERALE DU BUDGET							II
BUDGET – RECAPITULATION PAR GROUPES FONCTIONNELS (suite 2)							C

SECTION	DONT Fonction 4-3 APA	DONT Fonction 4-4 RSA / Régularisations de RMI	DONT Fonction 5 Aménagement des territoires et habitat	DONT Fonction 6 Action économique	DONT Fonction 7 Environnement	DONT Fonction 8 Transports	DONT Fonction 9 Fonction en réserve
---------	-----------------------------	--	---	---	-------------------------------------	----------------------------------	---

AP VOTEES		0,00	40 855 014,00	181 468 000,00	38 150 000,00	801 413 245,00	
Dont dépenses imprévues (950)							
AE VOTEES	0,00	0,00	13 065 500,00	155 882 500,00	34 915 000,00	789 381 611,00	
Dont dépenses imprévues (952)							

DEPENSES D'INVESTISSEMENT		0,00	67 586 238,00	214 237 022,00	33 335 000,00	306 953 803,00	
90 Opérations ventilées		0,00	67 586 238,00	214 237 022,00	33 335 000,00	306 953 803,00	
- en AP/CP (2)		0,00	67 586 238,00	214 192 022,00	33 335 000,00	306 953 803,00	
- hors AP/CP (2)		0,00	0,00	45 000,00	0,00	0,00	
Dont opérations pour comptes de tiers		0,00	0,00	0,00	0,00	0,00	
92 Opérations non ventilées							
001 Solde exécution invest. reporté							
RECETTES D'INVESTISSEMENT		0,00	0,00	31 235 000,00	150 000,00	105 893 000,00	
90 Opérations ventilées		0,00	0,00	31 235 000,00	150 000,00	105 893 000,00	
- Recettes affectées		0,00	0,00	28 235 000,00	150 000,00	0,00	
- Financement par le tiers de l'opération confiée à la collectivité		0,00	0,00	3 000 000,00	0,00	0,00	
92 Opérations non ventilées (sauf 922-1068)							
954 Produit des cessions d'immobilisations							
951 Virement de la section de fonctionnement							
922-1068 Excédents de fonctionnement capitalisés							
001 Solde exécution invest. reporté							
DEPENSES DE FONCTIONNEMENT	0,00	0,00	11 705 476,00	114 353 480,00	28 465 000,00	734 193 107,00	
93 Services ventilés (dont APA et RSA)	0,00	0,00	11 705 476,00	114 353 480,00	28 465 000,00	734 193 107,00	
- en AE/CP	0,00	0,00	11 705 476,00	111 353 480,00	28 465 000,00	714 372 576,00	
- hors AE/CP	0,00	0,00	0,00	3 000 000,00	0,00	19 820 531,00	

SECTION	DONT Fonction 4-3 APA	DONT Fonction 4-4 RSA / Régularisations de RMI	DONT Fonction 5 Aménagement des territoires et habitat	DONT Fonction 6 Action économique	DONT Fonction 7 Environnement	DONT Fonction 8 Transports	DONT Fonction 9 Fonction en réserve
94 Services communs non ventilés							
953 Virement à la section d'investissement							
002 Résultat de fonctionnement reporté							
RECETTES DE FONCTIONNEMENT	0,00	0,00	0,00	1 982 000,00	3 648 560,00	50 454 576,00	
93 Services ventilés	0,00	0,00	0,00	1 982 000,00	3 648 560,00	50 454 576,00	
94 Services communs non ventilés							
002 Résultat de fonctionnement reporté							

(1) Voir état I-B pour la comparaison par rapport au budget précédent.

(2) Y compris les opérations pour compte de tiers.

II – PRESENTATION GENERALE DU BUDGET	II
EQUILIBRE FINANCIER DU BUDGET – INVESTISSEMENT	D1

OPERATIONS REELLES (1) (RAR N-1 + Vote de l'exercice)

CHAPITRES	DEPENSES	RECETTES
90 Opérations ventilées	1 117 774 048,00	348 092 000,00
900 Services généraux	20 207 085,00	0,00
900-5 Gestion des fonds européens	126 115 000,00	114 670 000,00
901 Sécurité	0,00	0,00
902 Enseign.,form. professionnelle, apprent.	310 300 138,00	90 924 000,00
903 Cult., vie soc., jeun., sports, loisirs	38 259 762,00	5 220 000,00
904 Santé et action sociale (hors RSA)	780 000,00	0,00
904-4 RSA	0,00	0,00
905 Aménagement des territoires et habitat	67 586 238,00	0,00
906 Action économique	214 237 022,00	31 235 000,00
907 Environnement	33 335 000,00	150 000,00
908 Transports	306 953 803,00	105 893 000,00
909 Fonction en réserve		
92 Opérations non ventilées	271 125 000,00	750 623 037,00
921 Taxes non affectées	0,00	0,00
922 Dotations et participations (sauf 1068)	0,00	60 600 000,00
923 Dettes et autres opérations financières	271 125 000,00	690 023 037,00
95 Chapitres de prévision sans réalisation		0,00
954 Produit des cessions d'immobilisations		0,00
TOTAL	I 1 388 899 048,00	II 1 098 715 037,00

OPERATIONS D'ORDRE

925 Opérations patrimoniales	439 410 583,18	439 410 583,18
926 Transferts entre les sections (2)	875 614 994,00	986 041 098,00
951 Virement de la section de fonctionnement		179 757 907,00
TOTAL	III 1 315 025 577,18	IV 1 605 209 588,18

AUTOFINANCEMENT DE L'EXERCICE = R(926 + 951) - D926 :..... 290 184 011,00

001 Solde exécution invest. reporté (3)	V 0,00	VI 0,00
922 – 1068 Excédents de fonctionnement capitalisés		VII 0,00

TOTAL DE LA SECTION	I + III + V	2 703 924 625,18	II + IV + VI + VII	2 703 924 625,18
---------------------	-------------	------------------	--------------------	------------------

- (1) Y compris les opérations relatives au rattachement et les opérations d'ordre semi-budgétaires.
- (2) Les comptes 15, 29, 39, 49 et 59 peuvent figurer dans le détail du chapitre si la collectivité a opté pour le régime des provisions budgétaires, conformément aux dispositions législatives et réglementaires applicables.
- (3) Inscrire en cas de reprise du résultat de l'exercice précédent (après vote du compte administratif ou si reprise anticipée du résultat).

II – PRESENTATION GENERALE DU BUDGET	II
EQUILIBRE FINANCIER DU BUDGET – FONCTIONNEMENT	D2

OPERATIONS REELLES (1) (RAR N-1 + Vote de l'exercice)

CHAPITRES	DEPENSES	RECETTES
93 Services ventilés	2 066 283 625,00	140 449 688,00
930 Services généraux	219 249 906,00	2 031 552,00
930-5 Gestion des fonds européens	63 749 000,00	36 850 000,00
931 Sécurité	0,00	0,00
932 Enseign.,form. professionnelle, apprent.	812 003 053,00	43 373 000,00
933 Cult., vie soc., jeun., sports, loisirs	78 629 603,00	2 110 000,00
934 Santé et action sociale (hors APA et RSA / Régularisations de RMI)	3 935 000,00	0,00
934-3 APA	0,00	0,00
934-4 RSA / Régularisations de RMI	0,00	0,00
935 Aménagement des territoires et habitat	11 705 476,00	0,00
936 Action économique	114 353 480,00	1 982 000,00
937 Environnement	28 465 000,00	3 648 560,00
938 Transports	734 193 107,00	50 454 576,00
939 Fonction en réserve		
94 Services communs non ventilés	153 600 361,00	2 369 618 309,00
940 Impositions directes	54 331 781,00	1 488 749 309,00
941 Autres impôts et taxes	0,00	734 080 000,00
942 Dotations et participations	0,00	144 173 000,00
943 Opérations financières	83 208 000,00	616 000,00
944 Frais de fonctionnement groupes d'élus	2 060 580,00	0,00
945 Provisions et autres opérations mixtes (2)	14 000 000,00	2 000 000,00
TOTAL	I 2 219 883 986,00	II 2 510 067 997,00

OPERATIONS D'ORDRE

946 Transferts entre les sections (2)	986 041 098,00	875 614 994,00
947 Transferts à l'intérieur de la section	0,00	0,00
953 Virement à la section d'investissement	179 757 907,00	
TOTAL	III 1 165 799 005,00	IV 875 614 994,00

AUTOFINANCEMENT DEGAGE = D(946 + 953) - R946 :..... 290 184 011,00

002 Résultat de fonctionnement reporté (3)	V 0,00	VI 0,00
--	--------	---------

TOTAL DE LA SECTION	I + III + V	3 385 682 991,00	II + IV + VI	3 385 682 991,00
---------------------	-------------	------------------	--------------	------------------

- (1) Y compris les opérations relatives au rattachement et les opérations d'ordre semi-budgétaires.
- (2) Les comptes 68 et 78 peuvent alimenter le chapitre 945 ou le chapitre 946 selon que la collectivité applique le régime des provisions semi-budgétaires ou budgétaires, conformément aux dispositions législatives et réglementaires afférentes.
- (3) Inscrire en cas de reprise du résultat de l'exercice précédent (après vote du compte administratif ou si reprise anticipée du résultat).

II – PRESENTATION GENERALE DU BUDGET					II
BALANCE GENERALE – DEPENSES					E1

	INVESTISSEMENT	Pour mémoire, budget précédent (1)	RAR N-1	Propositions nouvelles (2)	Vote de l'assemblée	TOTAL (Vote + RAR N-1)
Dépenses d'investissement – Total		0,00	0,00	2 703 924 625,18	2 703 924 625,18	2 703 924 625,18
Sous total des opérations réelles et mixtes		0,00	0,00	1 388 899 048,00	1 388 899 048,00	1 388 899 048,00
10	Dotations, fonds divers et réserves	0,00	0,00	0,00	0,00	0,00
13	Subventions d'investissement (sauf 018)	0,00	0,00	0,00	0,00	0,00
16	Emprunts et dettes assimilées (hors 1688)	0,00	0,00	271 125 000,00	271 125 000,00	271 125 000,00
18	Cpte de liaison : affectation (BA,régie)	0,00	0,00	0,00	0,00	0,00
20	Immobilisations incorporelles (sauf 204 et 018)	0,00	0,00	23 167 165,00	23 167 165,00	23 167 165,00
204	Subventions d'équipement versées (sauf 018) (4)	0,00	0,00	752 107 037,00	752 107 037,00	752 107 037,00
21	Immobilisations corporelles (sauf 018)	0,00	0,00	54 128 446,00	54 128 446,00	54 128 446,00
22	Immobilisations reçues en affectation (sauf 018)	0,00	0,00	0,00	0,00	0,00
23	Immobilisations en cours (sauf 2324 et 018)	0,00	0,00	231 898 740,00	231 898 740,00	231 898 740,00
26	Participations et créances rattachées	0,00	0,00	40 267 910,00	40 267 910,00	40 267 910,00
27	Autres immobilisations financières (sauf 018)	0,00	0,00	13 704 750,00	13 704 750,00	13 704 750,00
018	RSA	0,00	0,00	0,00	0,00	0,00
45	Chapitre d'opérations pour compte de tiers	0,00	0,00	2 500 000,00	2 500 000,00	2 500 000,00
Sous total des opérations d'ordre		0,00		1 315 025 577,18	1 315 025 577,18	1 315 025 577,18
040	Opérations ordre transf. entre sections (3)	0,00		875 614 994,00	875 614 994,00	875 614 994,00
041	Opérations patrimoniales	0,00		439 410 583,18	439 410 583,18	439 410 583,18
001	Solde exécution invest. reporté	0,00			0,00	0,00

(1) Voir état I-B pour la comparaison par rapport au budget précédent.

(2) Propositions formulées par le président pour l'exercice N.

(3) Les comptes 15, 29, 39, 49 et 59 peuvent figurer dans le détail du chapitre si la collectivité a opté pour le régime des provisions budgétaires, conformément aux dispositions législatives et réglementaires applicables.

(4) Le chapitre 204 « Subventions d'équipement versées » est un chapitre globalisé regroupant les comptes 204 et 2324.

II – PRESENTATION GENERALE DU BUDGET					II
BALANCE GENERALE – DEPENSES					E1

	FONCTIONNEMENT	Pour mémoire, budget précédent (1)	RAR N-1	Propositions nouvelles (2)	Vote de l'assemblée	TOTAL (Vote + RAR N-1)
Dépenses de fonctionnement – Total		0,00	0,00	3 385 682 991,00	3 385 682 991,00	3 385 682 991,00
Sous total des opérations réelles et mixtes		0,00	0,00	2 219 883 986,00	2 219 883 986,00	2 219 883 986,00
011	Charges à caractère général (hors 016 et 017)	0,00	0,00	390 807 985,00	390 807 985,00	390 807 985,00
012	Charges de personnel et frais assimilés (hors 016 et 017)	0,00	0,00	429 715 615,00	429 715 615,00	429 715 615,00
014	Atténuations de produits	0,00	0,00	54 331 781,00	54 331 781,00	54 331 781,00
65	Autres charges de gestion courante (sauf 6586, 016 et 017)	0,00	0,00	1 246 928 025,00	1 246 928 025,00	1 246 928 025,00
6586	Frais fonctionnement des groupes d'élus	0,00	0,00	2 060 580,00	2 060 580,00	2 060 580,00
66	Charges financières	0,00	0,00	82 040 000,00	82 040 000,00	82 040 000,00
67	Charges spécifiques (hors 016 et 017)	0,00	0,00	0,00	0,00	0,00
68	Dotations aux provisions, dépréciations (semi-budgétaires) (hors 016 et 017)	0,00		14 000 000,00	14 000 000,00	14 000 000,00
016	APA	0,00	0,00	0,00	0,00	0,00
017	RSA / Régularisations de RMI	0,00	0,00	0,00	0,00	0,00
Sous total des opérations d'ordre		0,00		1 165 799 005,00	1 165 799 005,00	1 165 799 005,00
042	Opérations ordre transf. entre sections (3)	0,00		986 041 098,00	986 041 098,00	986 041 098,00
043	Opérations ordre intérieur de la section	0,00		0,00	0,00	0,00
023	Virement à la section d'investissement	0,00		179 757 907,00	179 757 907,00	179 757 907,00
002	Résultat de fonctionnement reporté	0,00			0,00	0,00

(1) Voir état I-B pour la comparaison par rapport au budget précédent.

(2) Propositions formulées par le président pour l'exercice N.

(3) Les comptes 68 peuvent figurer dans le détail du chapitre si la collectivité a opté pour le régime des provisions budgétaires, conformément aux dispositions législatives et réglementaires applicables.

II – PRESENTATION GENERALE DU BUDGET						II
BALANCE GENERALE – RECETTES						E2

	INVESTISSEMENT	Pour mémoire, budget précédent (1)	RAR N-1	Propositions nouvelles (2)	Vote de l'assemblée	TOTAL (Vote + RAR N-1)
Recettes d'investissement – Total		0,00	0,00	2 703 924 625,18	2 703 924 625,18	2 703 924 625,18
Sous total des opérations réelles et mixtes		0,00	0,00	1 098 715 037,00	1 098 715 037,00	1 098 715 037,00
10	Dotations, fonds divers et réserves (sauf 1068)	0,00	0,00	45 000 000,00	45 000 000,00	45 000 000,00
13	Subventions d'investissement (sauf 018)	0,00	0,00	297 952 000,00	297 952 000,00	297 952 000,00
16	Emprunts et dettes assimilées (hors 1688)	0,00	0,00	690 023 037,00	690 023 037,00	690 023 037,00
18	Cpte de liaison : affectation (BA,régie)	0,00	0,00	0,00	0,00	0,00
20	Immobilisations incorporelles (sauf 204 et 018) (3)	0,00	0,00	0,00	0,00	0,00
204	Subventions d'équipement versées (sauf 018) (3) (5)	0,00	0,00	32 025 000,00	32 025 000,00	32 025 000,00
21	Immobilisations corporelles (sauf 018) (3)	0,00	0,00	0,00	0,00	0,00
22	Immobilisations reçues en affectation (sauf 018) (3)	0,00	0,00	0,00	0,00	0,00
23	Immobilisations en cours (sauf 2324 et 018) (3)	0,00	0,00	0,00	0,00	0,00
26	Participations et créances rattachées	0,00	0,00	2 515 000,00	2 515 000,00	2 515 000,00
27	Autres immobilisations financières (sauf 018)	0,00	0,00	18 200 000,00	18 200 000,00	18 200 000,00
45	Chapitres d'opérations pour compte de tiers	0,00	0,00	13 000 000,00	13 000 000,00	13 000 000,00
018	RSA	0,00	0,00	0,00	0,00	0,00
024	Produits des cessions d'immobilisations	0,00	0,00	0,00	0,00	0,00
Sous total des opérations d'ordre		0,00		1 605 209 588,18	1 605 209 588,18	1 605 209 588,18
040	Opérations ordre transf. entre sections (4)	0,00		986 041 098,00	986 041 098,00	986 041 098,00
041	Opérations patrimoniales	0,00		439 410 583,18	439 410 583,18	439 410 583,18
021	Virement de la section de fonctionnement	0,00		179 757 907,00	179 757 907,00	179 757 907,00
1068	Excédents de fonctionnement capitalisés	0,00		0,00	0,00	0,00
001	Solde exécution invest. reporté	0,00			0,00	0,00

(1) Voir état I-B pour la comparaison par rapport au budget précédent.

(2) Propositions formulées par le président pour l'exercice N.

(3) Exceptionnellement, les chapitres 20, 204, 21, 22 et 23 sont en recettes réelles en cas de réduction ou d'annulation de mandats donnant lieu à reversement.

(4) Les comptes 15, 29, 39, 49 et 59 peuvent figurer dans le détail du chapitre si la collectivité a opté pour le régime des provisions budgétaires, conformément aux dispositions législatives et réglementaires applicables.

(5) Le chapitre 204 « Subventions d'équipement versées » est un chapitre globalisé regroupant les comptes 204 et 2324.

II – PRESENTATION GENERALE DU BUDGET					II
BALANCE GENERALE – RECETTES					E2

	FONCTIONNEMENT	Pour mémoire, budget précédent (1)	RAR N-1	Propositions nouvelles (2)	Vote de l'assemblée	TOTAL (Vote + RAR N-1)
Recettes de fonctionnement – Total		0,00	0,00	3 385 682 991,00	3 385 682 991,00	3 385 682 991,00
Sous total des opérations réelles et mixtes		0,00	0,00	2 510 067 997,00	2 510 067 997,00	2 510 067 997,00
70	Prod. services, domaine, ventes diverses	0,00	0,00	18 657 305,00	18 657 305,00	18 657 305,00
73	Impôts et taxes (sauf 731)	0,00	0,00	1 434 989 309,00	1 434 989 309,00	1 434 989 309,00
731	Fiscalité locale	0,00	0,00	787 840 000,00	787 840 000,00	787 840 000,00
74	Dotations et participations (sauf 016 et 017)	0,00	0,00	241 445 623,00	241 445 623,00	241 445 623,00
75	Autres produits de gestion courante (sauf 016 et 017)	0,00	0,00	23 602 760,00	23 602 760,00	23 602 760,00
76	Produits financiers	0,00	0,00	783 000,00	783 000,00	783 000,00
77	Produits spécifiques (sauf 016 et 017)	0,00	0,00	0,00	0,00	0,00
78	Reprises amort., dépréciations, prov. (semi-budgétaires) (sauf 016 et 017)	0,00		2 000 000,00	2 000 000,00	2 000 000,00
013	Atténuations de charges (sauf 016 et 017)	0,00	0,00	750 000,00	750 000,00	750 000,00
016	APA	0,00	0,00	0,00	0,00	0,00
017	RSA / Régularisations de RMI	0,00	0,00	0,00	0,00	0,00
Sous total des opérations d'ordre		0,00		875 614 994,00	875 614 994,00	875 614 994,00
042	Opérations ordre transf. entre sections (3)	0,00		875 614 994,00	875 614 994,00	875 614 994,00
043	Opérations ordre intérieur de la section	0,00		0,00	0,00	0,00
002	Résultat de fonctionnement reporté	0,00		0,00	0,00	0,00

(1) Voir état I-B pour la comparaison par rapport au budget précédent.

(2) Propositions formulées par le président pour l'exercice N.

(3) Les comptes 78 peuvent figurer dans le détail du chapitre si la collectivité a opté pour le régime des provisions budgétaires, conformément aux dispositions législatives et réglementaires applicables.