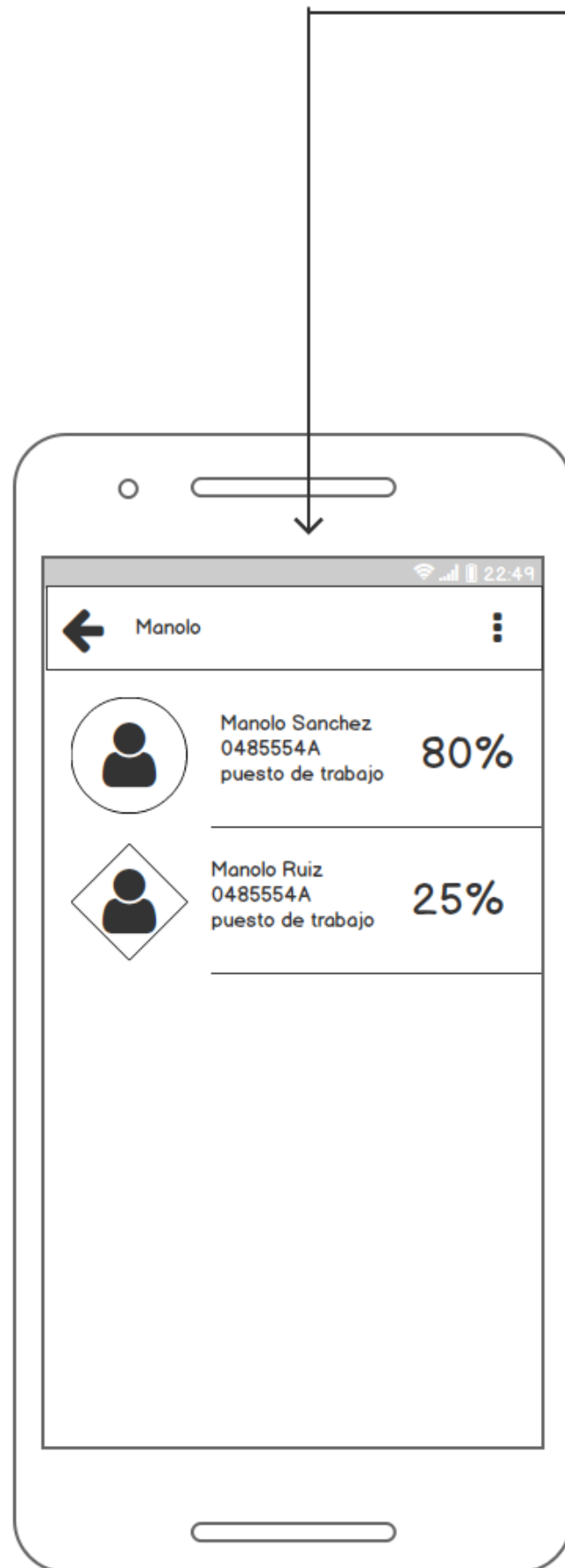
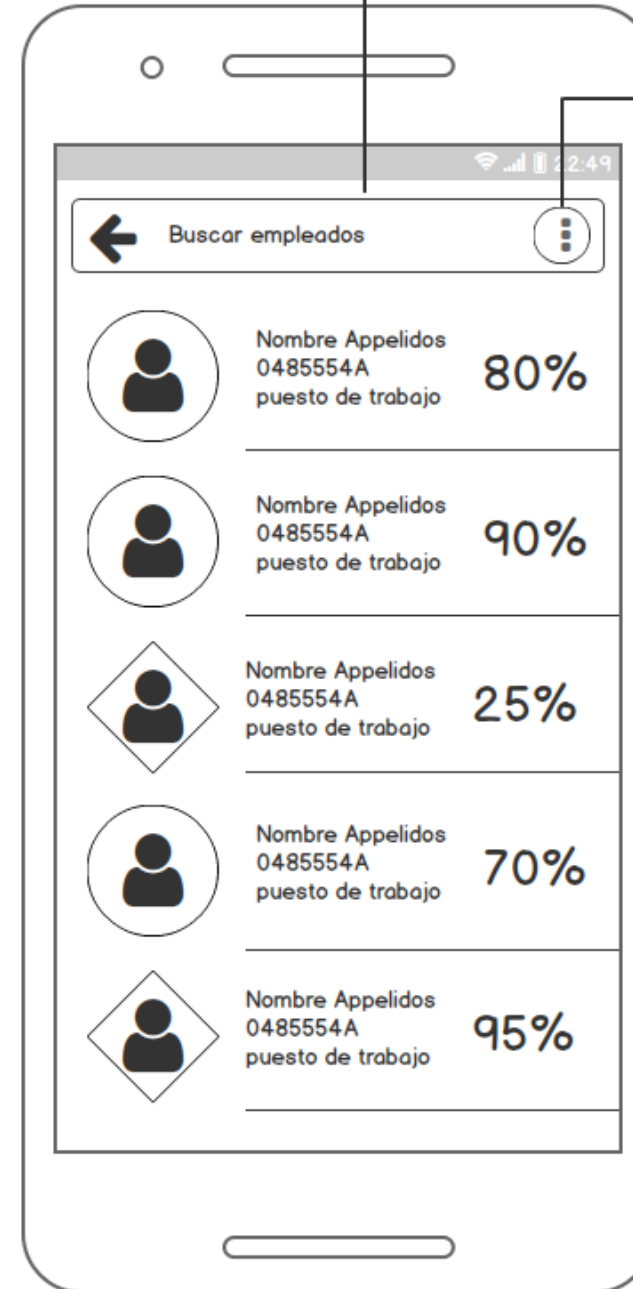


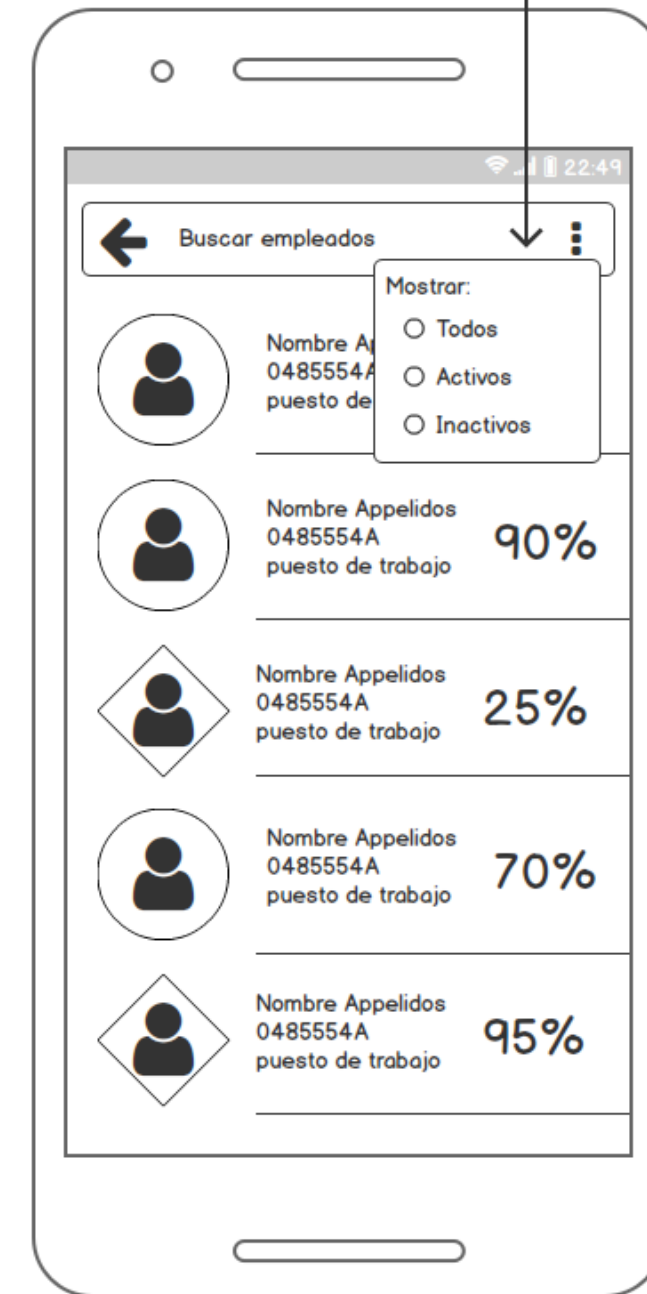
APP CONTRACTORS | Lista empleados



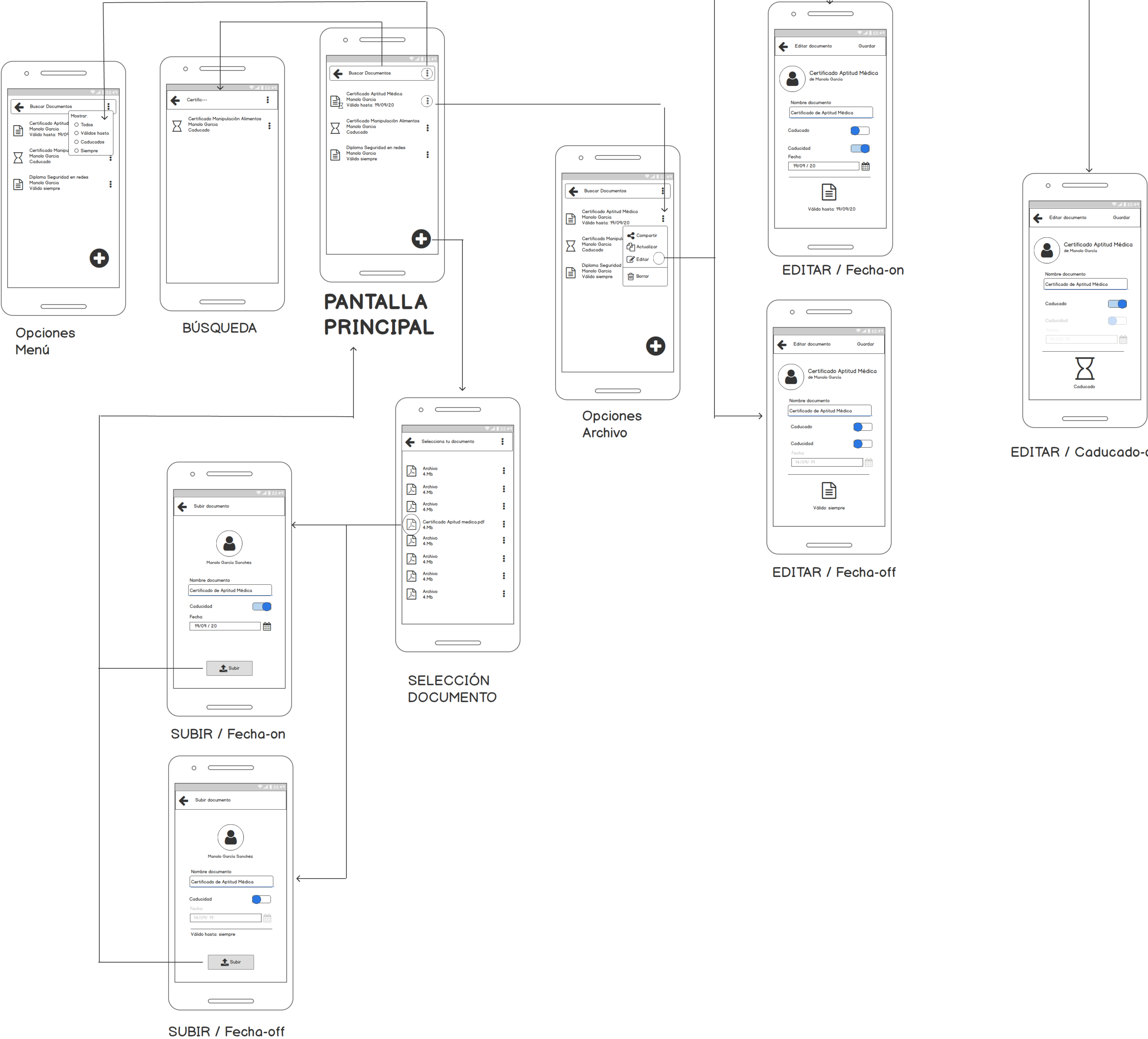
BÚSQUEDA











PANTALLA
PRINCIPAL








Opciones
Menú



App 6conecta Contractors / Listado empleados

Empleados		
	Ana Garcia Sanchez 0412042134V Activo - Informático	82%
	Beatriz Yagües 043452134N Activo - Técnico	90%
	Carlos Ruiz 5462042134B Activo - Administrador Sistemas	60%
	Daniel Martorel 4662042134E Activo - Supervisor	35%
	Elena Herrera 0412042134V Inactivo - Informático	90%
	Fernando Guerra 0412886787V Inactivo - Diseñador Gráfico	82%
	Hugo Carbonel 2342435134S Activo - Mantenimiento infraestructuras	20%
	Irene Sanchez 0412042134V Activo - Informático	45%

Pantalla principal

Empleados		
	Ana Garcia Sanchez 0412042134V Activo - Informático	
	Beatriz Yagües 043452134N Activo - Técnico	
	Carlos Ruiz 5462042134B Activo - Administrador Sistemas	60%
	Daniel Martorel 4662042134E Activo - Supervisor	35%
	Elena Herrera 0412042134V Inactivo - Informático	90%

Opciones

Componentes:

Activo



Ana Garcia Sanchez
0412042134V
Activo - Informático

82%

Inactivo



Elena Herrera
0412042134V
Inactivo - Informático

90%

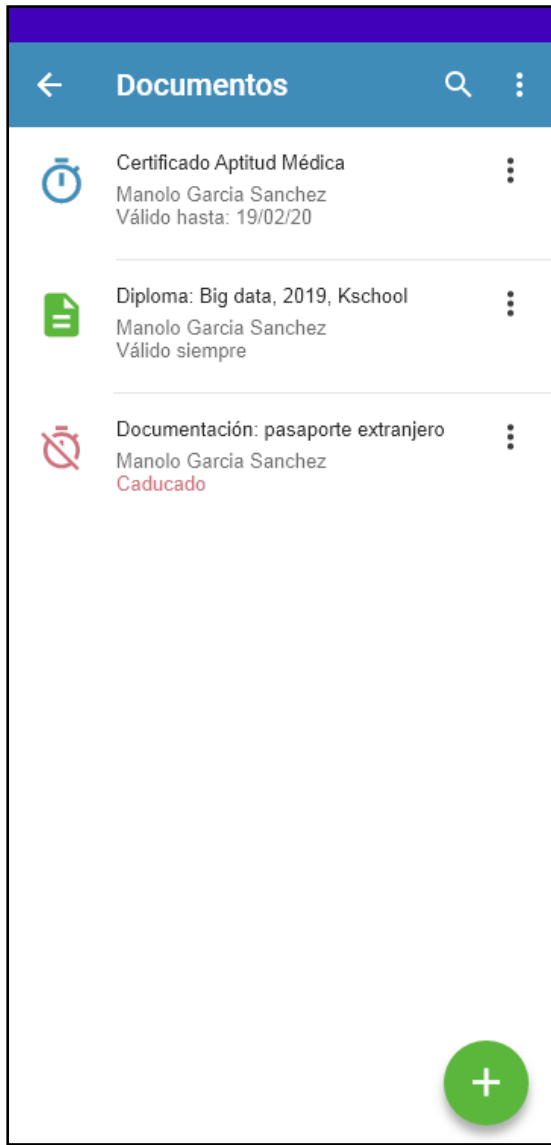
Decisiones de diseño

- **Metadata:** representa el estado de capacitación del empleado. En caso de que este fuera un atributo importante, para los usuarios, podría aumentar de tamaño.
- **Redundancia en el sistema:** se liga la forma y color a su significado. Permite aclarar a cual atributo específico está respondiendo el polimorfismo en la foto de perfil.
- **Polimorfismo en la foto de perfil** según el estado activo/inactivo del empleado: nos permite una mayor facilidad y rapidez a la hora de discernir cuales se encuentran activos o inactivos.

Objetivo principal:

- Facilidad para distinguir empleados activos e inactivos.

App 6conecta Contractors / Subir documento



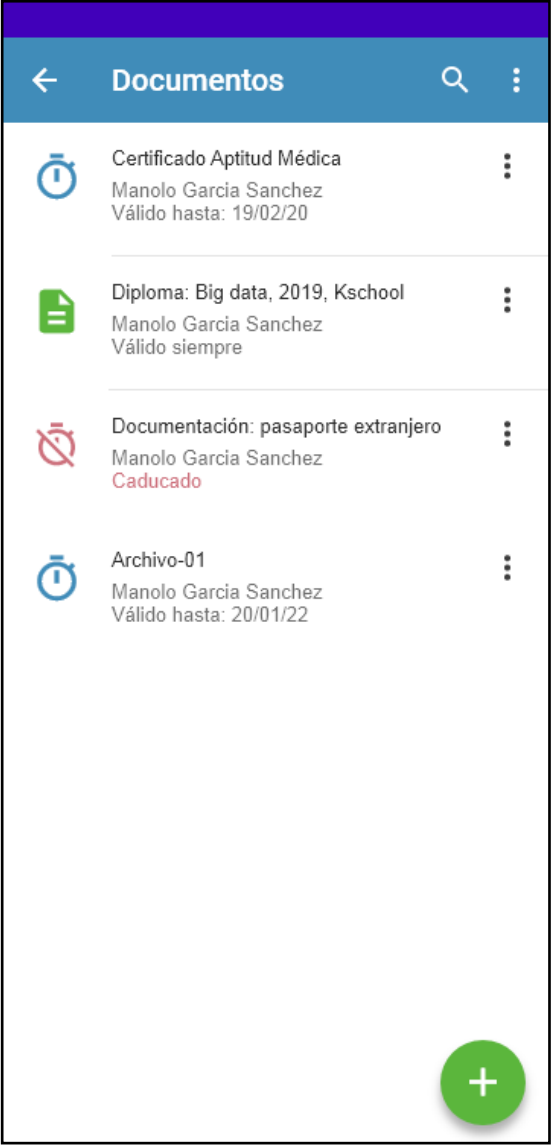
Pantalla principal



Selección de documento



Edición y subida

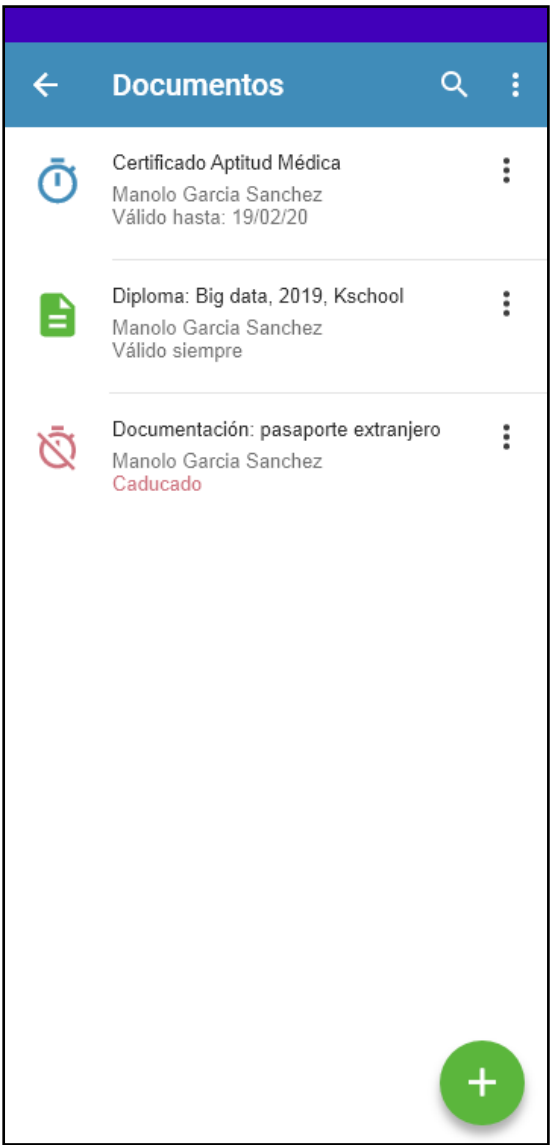


Documento añadido

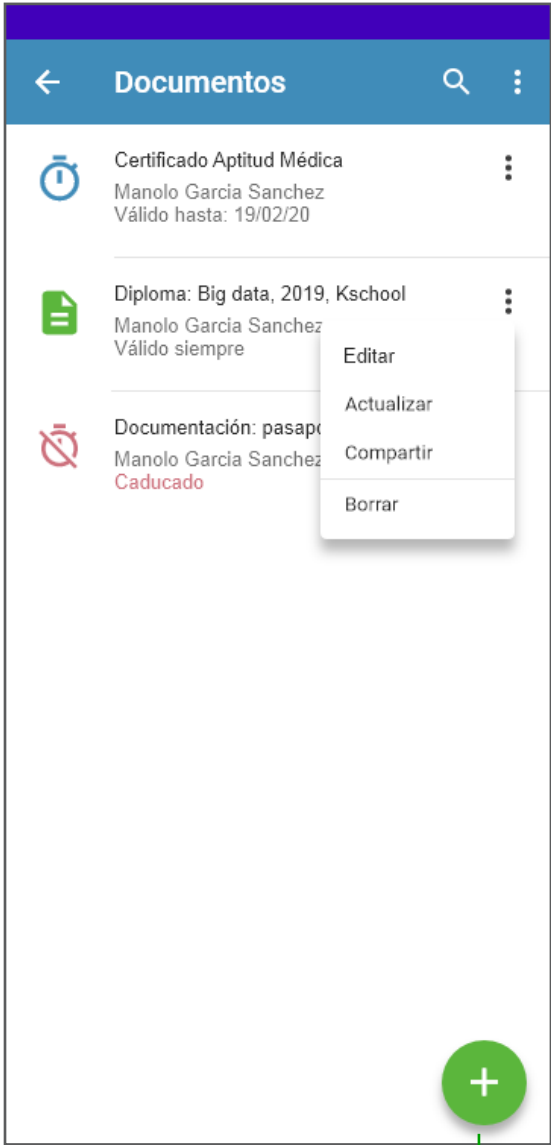
Objetivo principal:

- Facilidad para distinguir archivos según su estado de validez y facilidad para subir archivos.

App 6conecta Contractors / Subir documento



Pantalla principal



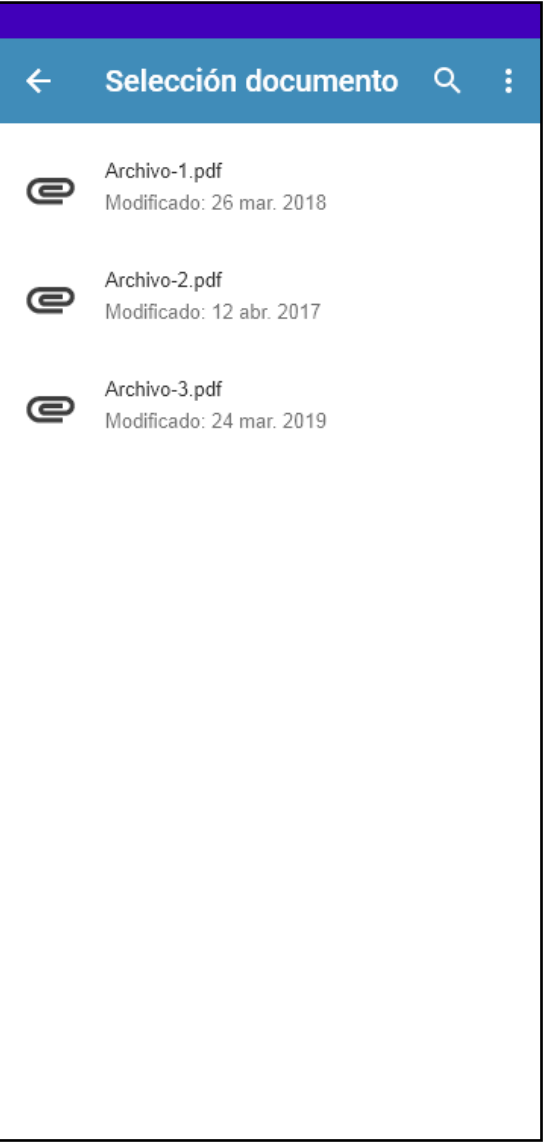
opciones archivo



Decisiones de diseño

- **Iconos:** representan el estado de validez de un archivo. Existen dos tipos, validos siempre y aquellos con fecha de caducida los cuales tienen dos variaciones.
- **Semi-Redundancia en el sistema:** se liga la forma y color a su significado. Permite aclarar a cual atributo específico está respondiendo el icono. Los iconos tienen suficiente poder de signicado, port ello, se utiliza la redundancia para destacar solo aquellos archivos caducados.
- **Verde:** Se utiliza para refuerzos positivos y llamadas a la acción. Un archivo que es valido siempre no supone ningún temor al usuario en el futuro. **Botón de Acción Flotante:** Indica la acción primaria de la pantalla.

App 6conecta Contractors / Subir documento



Selección de documento



Edición y subida de archivo



Edición y subida de archivo
pantalla inicial (default)

Decisiones de diseño

- **Foto perfil:** permite saber a cual empleado estamos adjuntando un documento, puede considerarse como otra forma de redundancia. En caso de error por parte del usuario en la selección del empleado permite anticiparse a el. También mediante un toque en la foto se podría acceder a una pantalla para cambiar el empleado y ahorrar al usuario todo el proceso de volver a subir el documento. Esta última opción no la he desarrollado.
- **Switch de caducidad:** permite acceder al input de la fecha, en caso de no activarlo el archivo obtiene una validez de "siempre". El input fecha está siempre presente para hacer saber al usuario que puede poner una fecha de caducidad. El input de fecha aparece siempre con una opacidad del 10% hasta que no se habilita el switch de caducidad, en ese caso la opacidad pasa a ser del 100% (como puede verse en la pantalla default). *
- **Iconos:** se utilizan para reforzar y aclarar el valor de validez (caducidad) que se ha escogido.

*El sistema no permite subir archivos caducados. Más tarde si se quisiera cambiar el estado de caducidad de un archivo a caducado se puede realizar editando el archivo en la pantalla de documentos.

Objetivos principales:

- Facilidad para emendar errores
- Claridad en los atributos de validez del documento