

Dashboard de Análise do RH

Gênero

☐ F

☐ M

Gestor

☐ Não

☐ Sim

Departamento

☐ Finanças

☐ Marketing

☐ Operações

☐ Recursos Humanos

☐ Suporte ao Cliente

☐ Vendas

Região

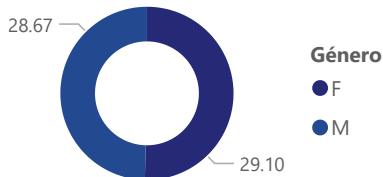
☐ Centro

☐ Norte

☐ Sul

Nome	Gênero	Departamento	Performance
Aline	F	Finanças	Baixa
Aline	F	Marketing	Boa
Aline	F	Marketing	Excelente
Aline	F	Marketing	Média
Aline	F	Operações	Baixa
Aline	F	Operações	Média
Aline	F	Recursos Humanos	Baixa
Aline	F	Recursos Humanos	Excelente
Aline	F	Recursos Humanos	Média

Average of Horas by Gênero



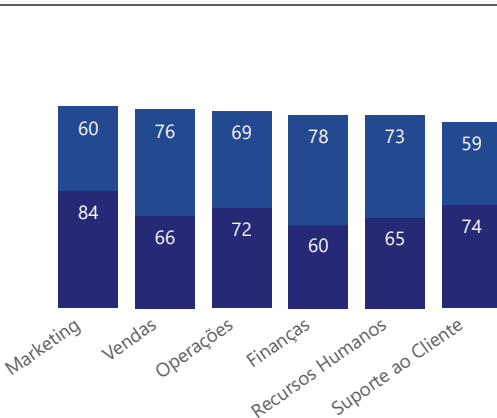
43

Average of Idade

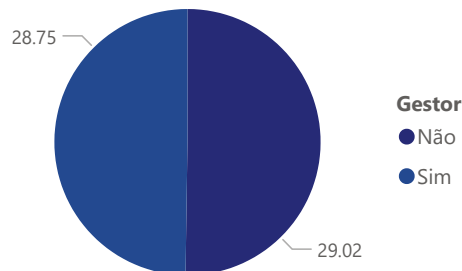
72K ...

Average of Salário

Total Employees based on Gender and Deptt.



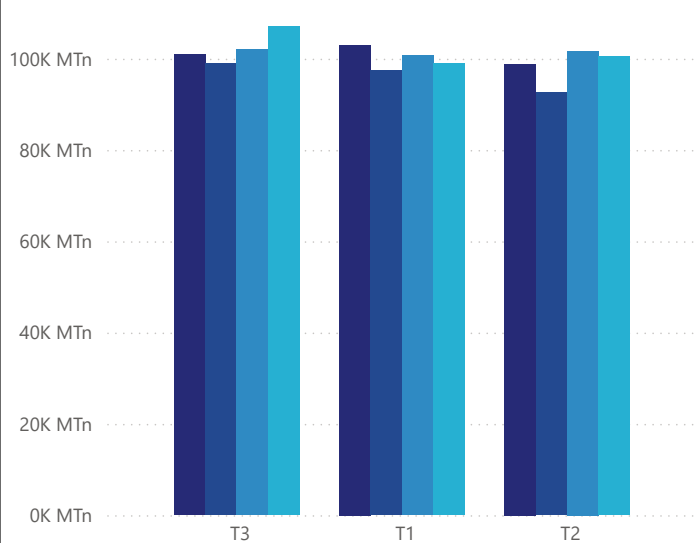
Hours provided as per profile



Performance per Salary Band

Performance

- Baixa
- Boa
- Excelente
- Média



Count of Nome by Gênero

