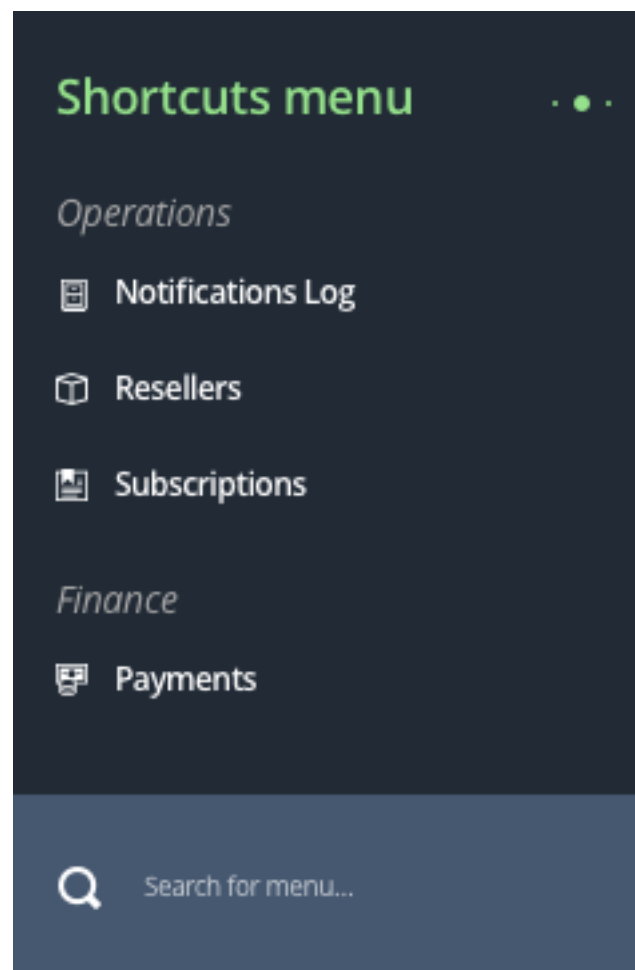
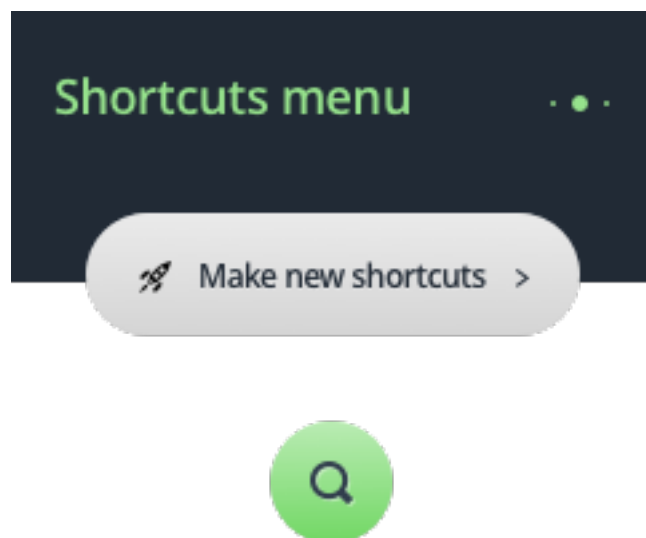
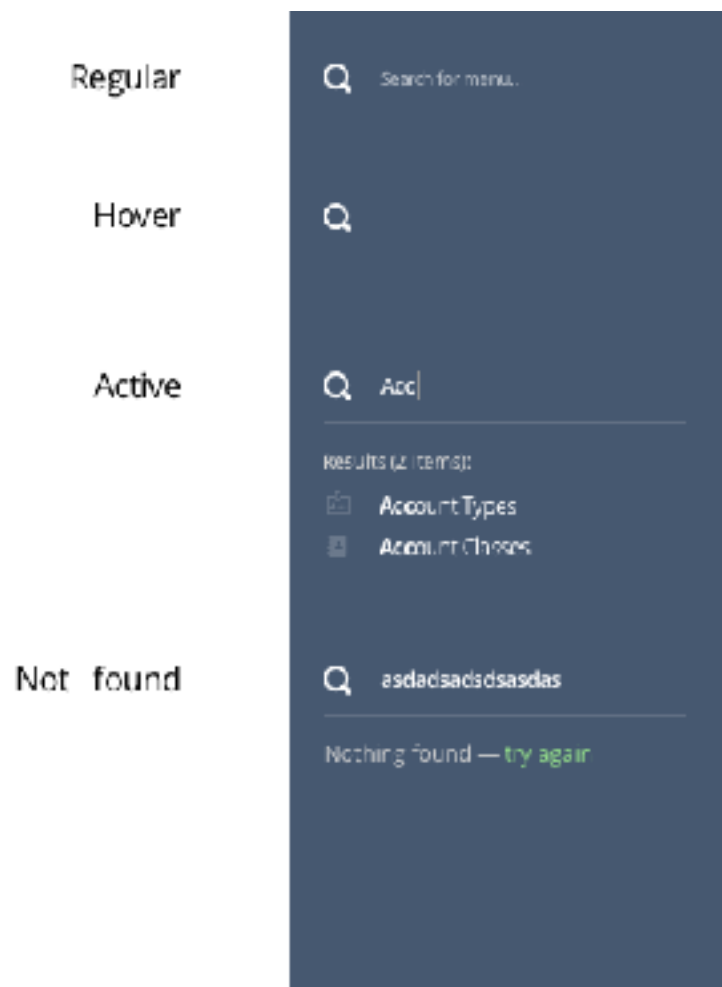


Новое меню это список быстрых ссылок и формы поиска по всем пунктам меню, скрытого от пользователя. Отображение всех пунктов меню произойдет по клику на иконку рядом с названием меню «Shortcuts menu» или по кнопке «Make new shortcuts» в случае, если пользователь еще не выбрал или удалил все пункты меню.



Поиск по пунктам меню происходит без перезагрузки страницы, моментально (с задержкой не более **0.2 секунды**).
Результаты и сообщения поиска отображаются на подложке #465870



Расширенное меню отображается на всю доступную ширину, на оверлее — #000000 с непрозрачностью 0.7



Логика расширенного меню схожа с паттерном «двухпанельный селектор» — действия в правой части воздействуют на список в левой части.

При наведении на пункт меню, он показывает поведение ссылки. При задержки курсора над пунктом меню в течении **0.4 секунд**, пункт приобретает белую полосу и кнопку добавления в быстрое меню. По клику на неё, пункт добавляется в левую часть (быстрое меню), а к выбранному пункту добавляется иконка удаления и зеленая (**#96E28C**) полоска

Более наглядно в файле — **Preview / Menu.Shortcuts.Open.png**

Состав

Preview

Resource

Audio — содержит **звук**и для индикации операций с меню

Color&Type — **typography.csv** содержит список стилей, **colors.pdf** список всех используемых цветов и оттенков

Fonts — гарнитура **Open Sans** / ttf, eot, woff

Sprites — спрайты иконок в **SVG** (для WorkIconSprite.svg используется сетка в **50px**)

ResourceForDev.zip — архив с html-документом для работы с макетами Sketch. Просто распакуйте архив, откройте **index.html** и кликните на любой элемент в окне. Справа появится панель с помощью которой можно скопировать CSS-стили, экспортировать элемент и прочее.

Specs.pdf — этот документ.