

# Relatório Geral de Finanças

**1 - Informações sobre  
folha de pagamento e  
sua provisões mensais**


**2 - Dados da folha de  
pagamento e comissões**

**3 - Análise de vendas  
com gráfico**

**4 - Resultados de vendas  
com o melhor e o pior  
resultado**

**5 - Mapa de vendas por  
estado (região)**

**6 - Resultado final da  
análise**



TREINAMENTOS

# Relatório Geral de Finanças

Valores da Folha de Pagamento

Valores Individuais

**R\$ 71,31 Mil**

Salário Bruto

**R\$ 5,7 Mil**

Provisão FGTS

**R\$ 1,85 Mil**

Provisão de Férias

**R\$ 5,55 Mil**

Provisão Para Décimo Terceiro

**R\$ 2,28 Mil**


Provisão de Multa Rescisória

**R\$ 15,39 Mil**

Total de Provisões

**R\$ 86,7 Mil**

Total de despesas do período



TREINAMENTOS

# Relatório Geral de Finanças

Dados Gerais folha de Pagamento

**R\$ 66,61 Mil**

Total de folha de pagamento

**R\$ 1,59 Mil**

Médial salarial

**42**

Quantidade de funcionários

**R\$ 4,7 Mil**

Comissões

**R\$ 111,90**

Média de comissões

**R\$ 1,2 Mil**

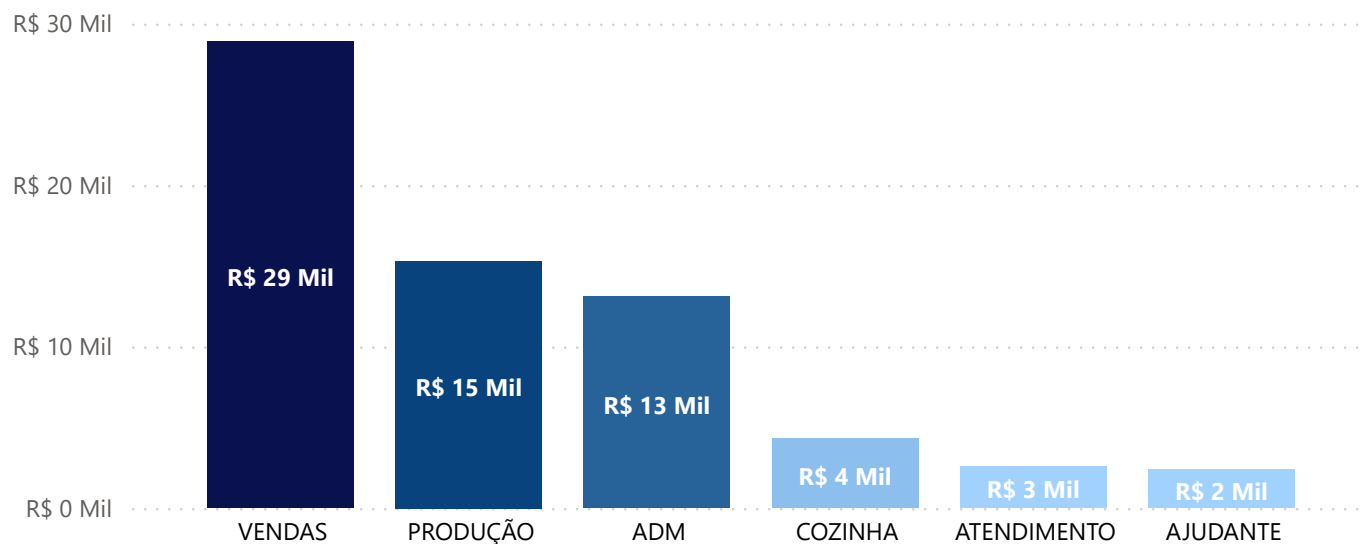
Maior comissão

**R\$ 0**

Menor comissão

## Salário por Setor

Contagem de Setor 2 9,5 17

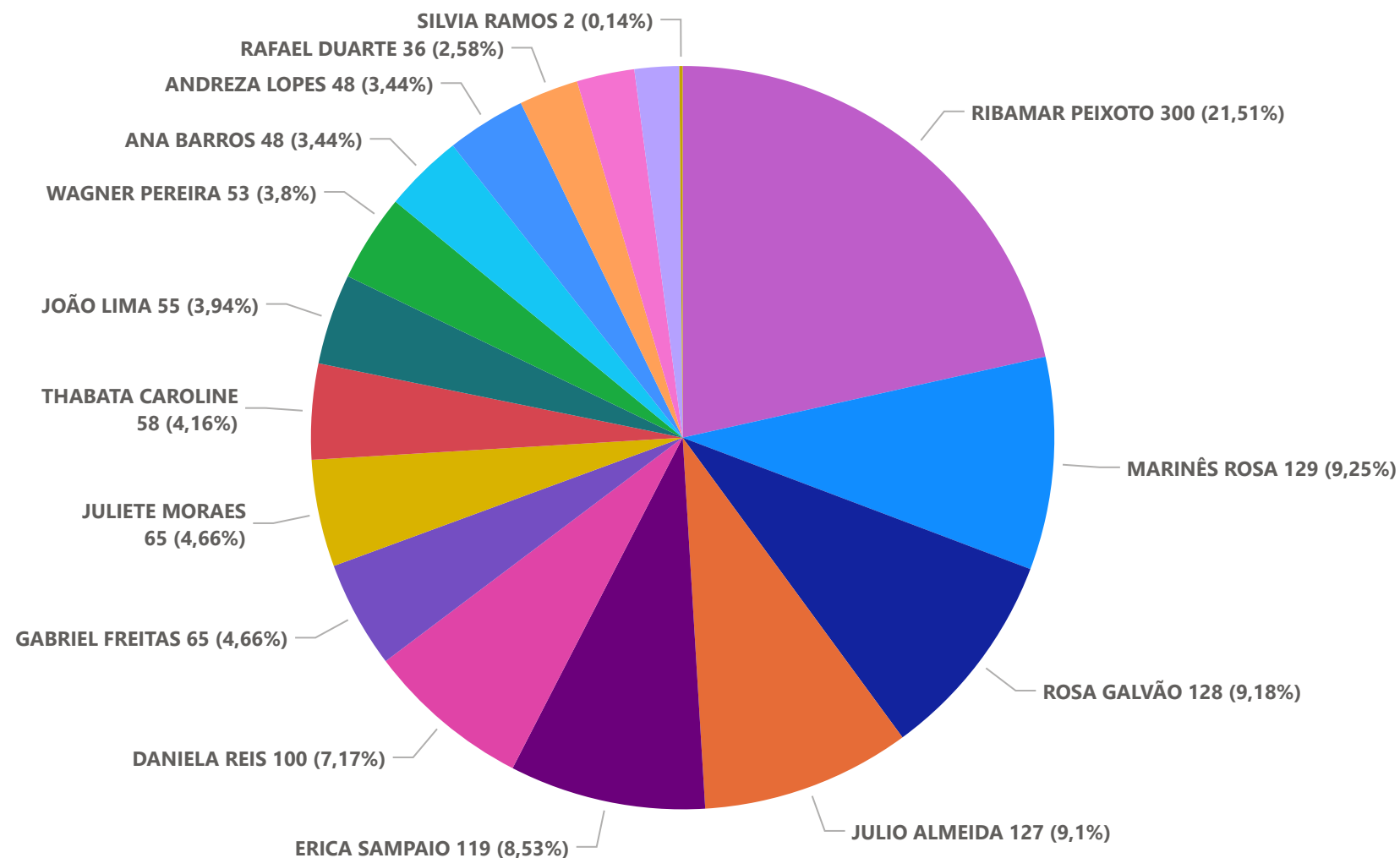


# Relatório Geral de Finanças

Dados Gerais vendas realizadas

Nome

- ☐ Selecionar tudo
- ☐ (Em branco)
- ☐ ANA BARROS
- ☐ ANDERSON CAMPOS
- ☐ ANDREZA LOPES
- ☐ DANIELA REIS
- ☐ ERICA SAMPAIO
- ☐ GABRIEL FREITAS
- ☐ JOÃO LIMA
- ☐ RAFAEL DUARTE
- ☐ ROBERTO ANDRADE
- ☐ SILVIA RAMOS
- ☐ WAGNER PEREIRA
- ☐ JULIETE MORAES
- ☐ JULIO ALMEIDA
- ☐ MARINÊS ROSA
- ☐ RIBAMAR PEIXOTO
- ☐ ROSA GALVÃO
- ☐ THABATA CAROLINE



# Relatório Geral de Finanças

Dados de vendedores

Melhor vendedor

RIBAMAR PEIXOTO

300

Maior resulatado em vendas

R\$ 23.940

Maior faturamento

Pior vendedor

SILVIA RAMOS

2


Menor resultado em venda

R\$ 159,6

Menor faturamento

# Relatório Geral de Finanças

Vendas por região

- Região 
- ☐ Seleccionar tudo
  - ☐ Amazonas
  - ☐ Bahia
  - ☐ Minas Gerais
  - ☐ Paraná
  - ☐ Rio de Janeiro
  - ☐ São Paulo



# Relatório Geral de Finanças

Resultado de relatório

**R\$ 111,32 Mil**

Total de entradas

**R\$ 86,7 Mil**

Total de saídas

**R\$ 24,62 Mil**

Resultado financeiro

**Finanças OK**

Resultado final análise