



Persianas de Aluminio

Lama inyectada con polipropileno


Descripción

- LA PERSIANA DE ALUMINIO CON LAMA INYECTADO CON POLIURETANO EXPANDIDO, BRINDA UN EXCELENTE APOORTE TÉRMICO, ACÚSTICO Y DE CONTROL SOLAR. RECOMENDADO PARA OBRA NUEVA O REEMPLAZO DE CORTINAS TRADICIONALES DE PVC O MADERA
- Rápida colocación
- Diseño estético
- Cierre hermético
- Resistente a la intemperie
- Control total de luz solar
- Aislante térmico y acústico
- De libre mantenimiento

Lama 45mm



| Aluminio ▼ | |
|-----------------------------|--------------|
| Espesor | 5 mm |
| Altura | 45 mm |
| Cantidad de lamas por metro | 23 |
| Peso por m2 | 2,30 kg / m2 |
| Largo máximo | 2,40 mts |
| Superficie máxima | 6 m2 |



Colores Disponibles



Blanco



Negro



Gris

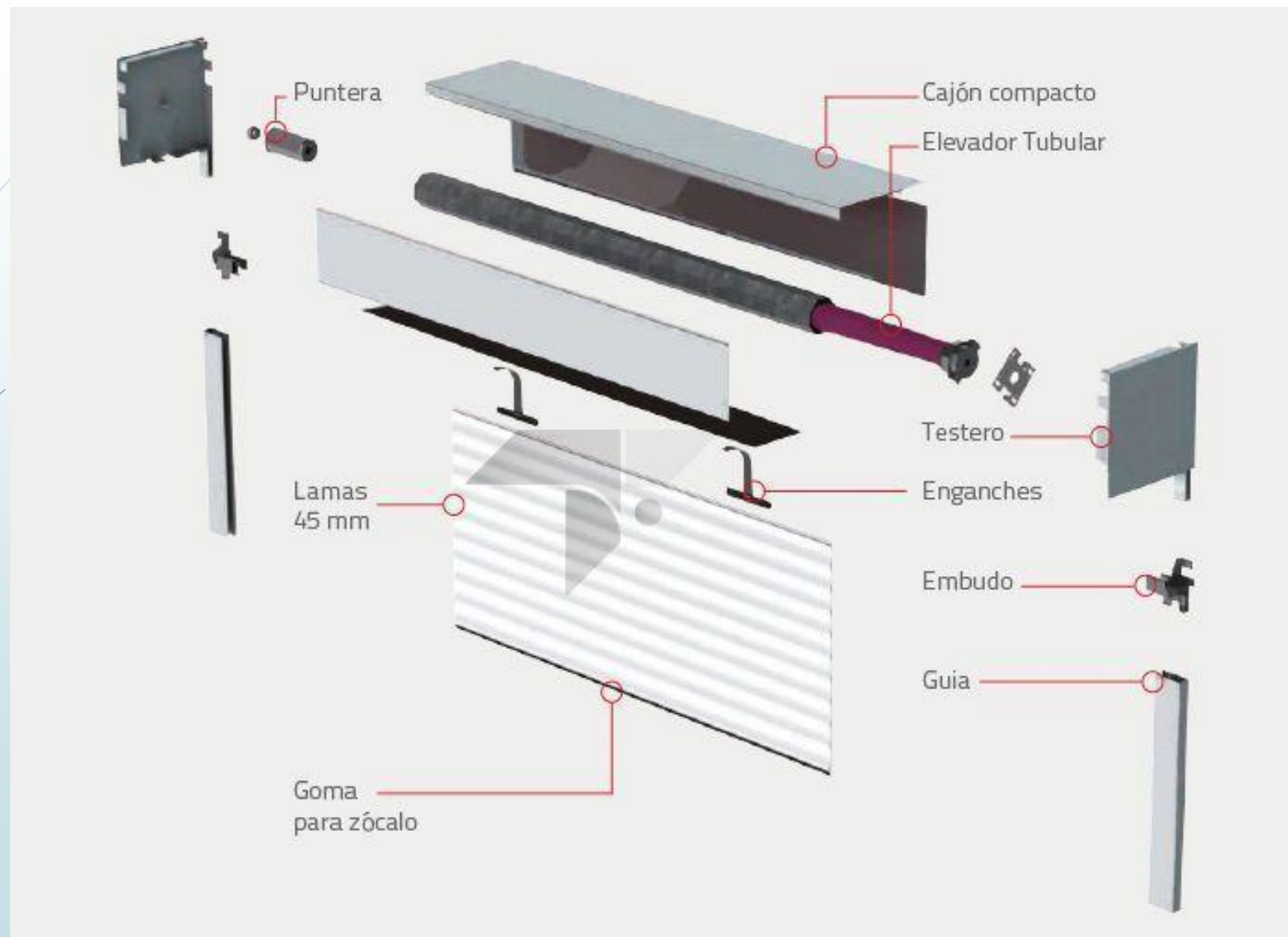


Ral 7016



Simil Madera 2C





Portón enrollable aluminio inyectado 77mm



| Aluminio ▼ | |
|-----------------------------|-----------|
| Espesor | 13 mm |
| Altura | 77 mm |
| Cantidad de lamas por metro | 13 |
| Peso por m2 | 5 kg / m2 |
| Largo máximo | 4,50 mts |
| Superficie máxima | 15 m2 |



Portón Enrollable Automatizado de 125mm

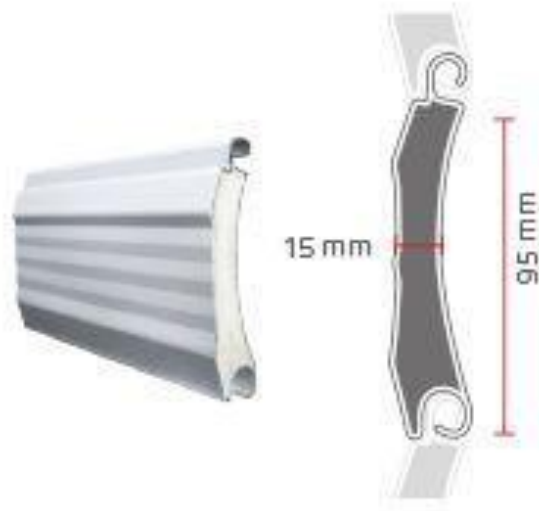
A technical drawing of a metal mesh panel. On the left, a perspective view shows three rectangular panels stacked vertically. To the right, a side profile view shows the panel's height and thickness. A vertical dimension line on the right indicates a height of 125 mm. A horizontal dimension line in the middle of the profile indicates a thickness of 15 mm.

| | Aluminio | Acero ▼ |
|-----------------------------|------------|--------------|
| Espesor | 15 mm | 15 mm |
| Altura | 125 mm | 125 mm |
| Cantidad de lamas por metro | 8 | 8 |
| Peso por m2 | 10 kg / m2 | 16,8 kg / m2 |
| Largo máximo | 9 mts | 9 mts |
| Superficie máxima | 36 m2 | 36 m2 |





Porton Enrollable Inyectado 95mm



| Acero ▼ | |
|-----------------------------|--------------|
| Espesor | 15 mm |
| Altura | 95 mm |
| Cantidad de lamas por metro | 10 |
| Peso por m2 | 16,8 kg / m2 |
| Largo máximo | 9 mts |
| Superficie máxima | 36 m2 |

