

Análisis de Ventas y Rechazos en Exportaciones (USD)

Desempeño comercial, crecimiento YoY y análisis de rechazo por cliente y motivo (2019–2024)

2019

2024

Mes

Motivo_Rechazo

Cliente

Todas

Todas

Todas

\$7.698

Monto Total Rechazado (USD)

0,05 %

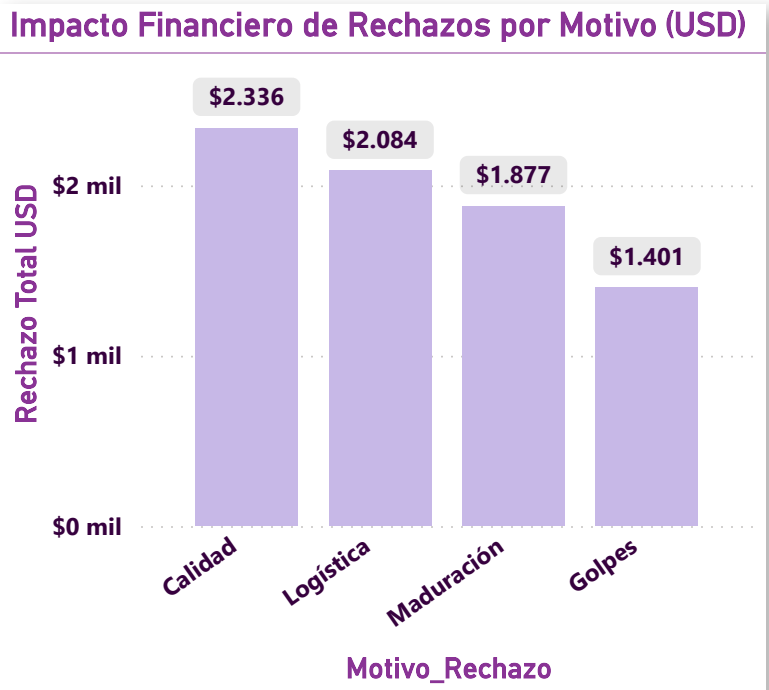
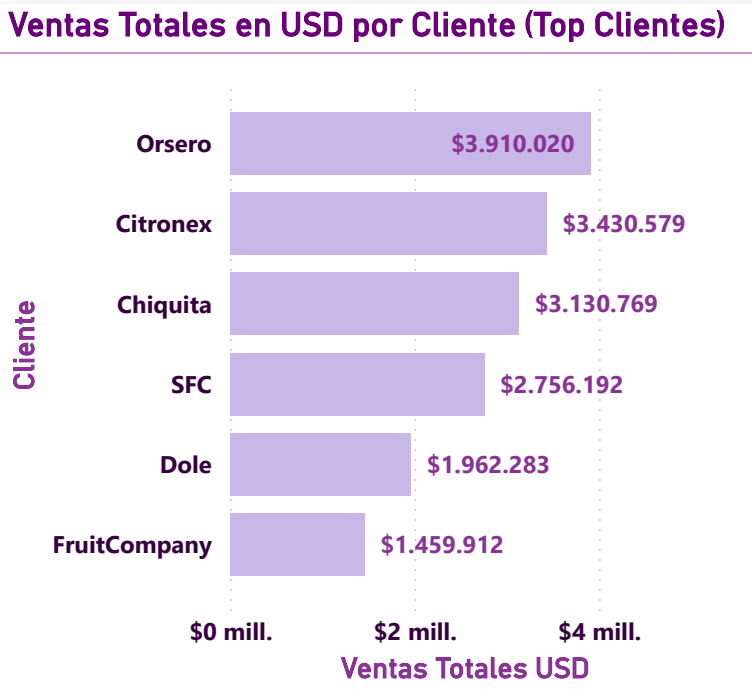
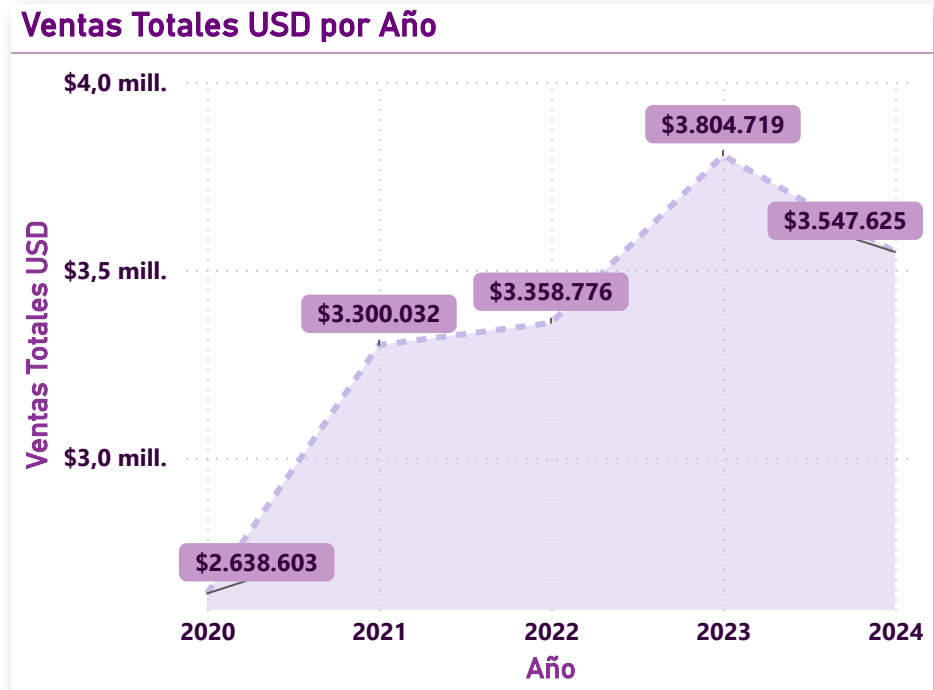
Tasa de Rechazo (%)

\$16.649.755

Ventas Totales USD

27,08 %

Crecimiento YoY (%)



Insights

- Las ventas totales en USD evidencian una **tendencia de crecimiento sostenido entre 2020 y 2023**, alcanzando su máximo en 2023, seguida de una **leve contracción en 2024**, asociada a ajustes en demanda, volumen exportado o condiciones comerciales.
- El crecimiento interanual del **27,08 %** refleja un **desempeño comercial sólido**, confirmando la efectividad de la estrategia de exportaciones frente al período anterior.
- Las ventas presentan una **alta concentración en los principales clientes**, lo que evidencia **dependencia comercial** y una oportunidad estratégica para diversificar la cartera.
- Aunque la **tasa de rechazo es baja (0,05 %)**, el impacto financiero indica que los **motivos de Calidad y Logística concentran los mayores montos rechazados**, señalando áreas críticas de mejora operativa.
- El crecimiento comercial acompañado de rechazos operativos sugiere la necesidad de **fortalecer procesos de calidad y logística para sostener el crecimiento a largo plazo**.