

A dark blue vertical bar runs down the left side of the page. A blue arrow points to the right from this bar, containing the date.

14/02/2023

Document Personnel

Several thin, curved lines in dark blue and light grey originate from the bottom left and sweep upwards and to the right.

Joël Christian Tchokote Happy B1
YNOV

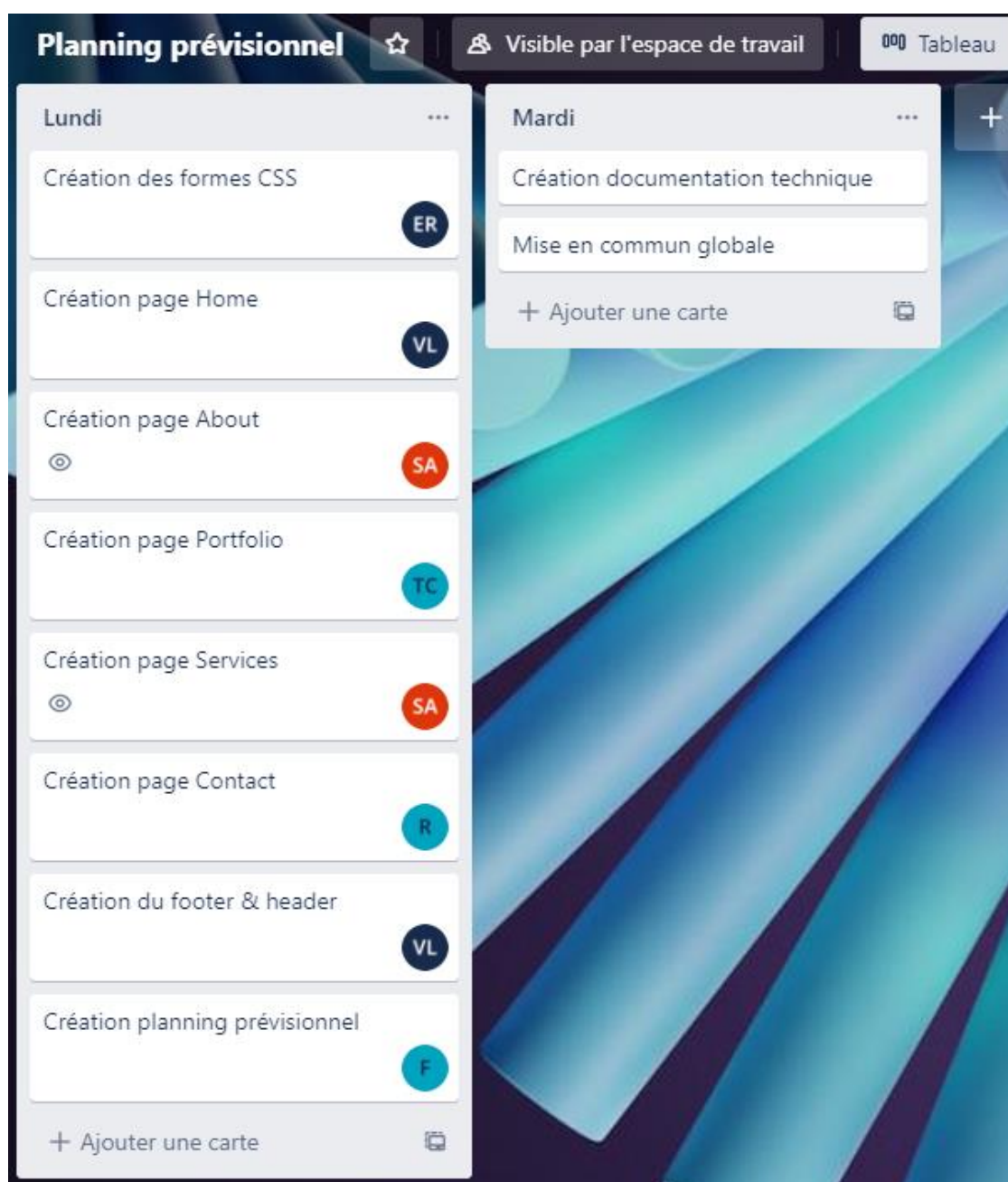
Table des matières

Première Etape.....	1
Réalisation des tâches.....	2
Difficulté rencontrées.....	3
Planning Rétrospectif	3
Annexe Sources	4

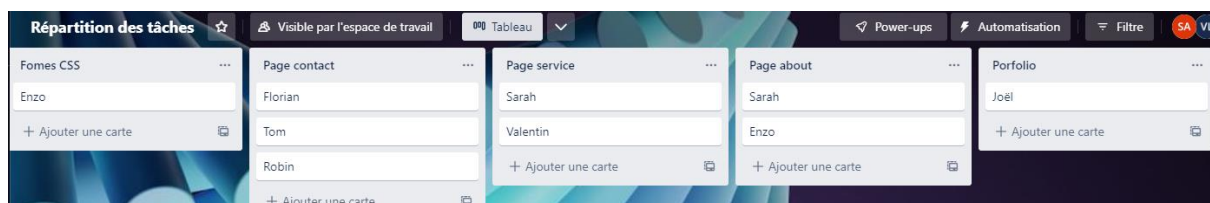
Première Etape

Nous avons commencé par mettre en place la gestion de projet.

Planning Prévisionnel :



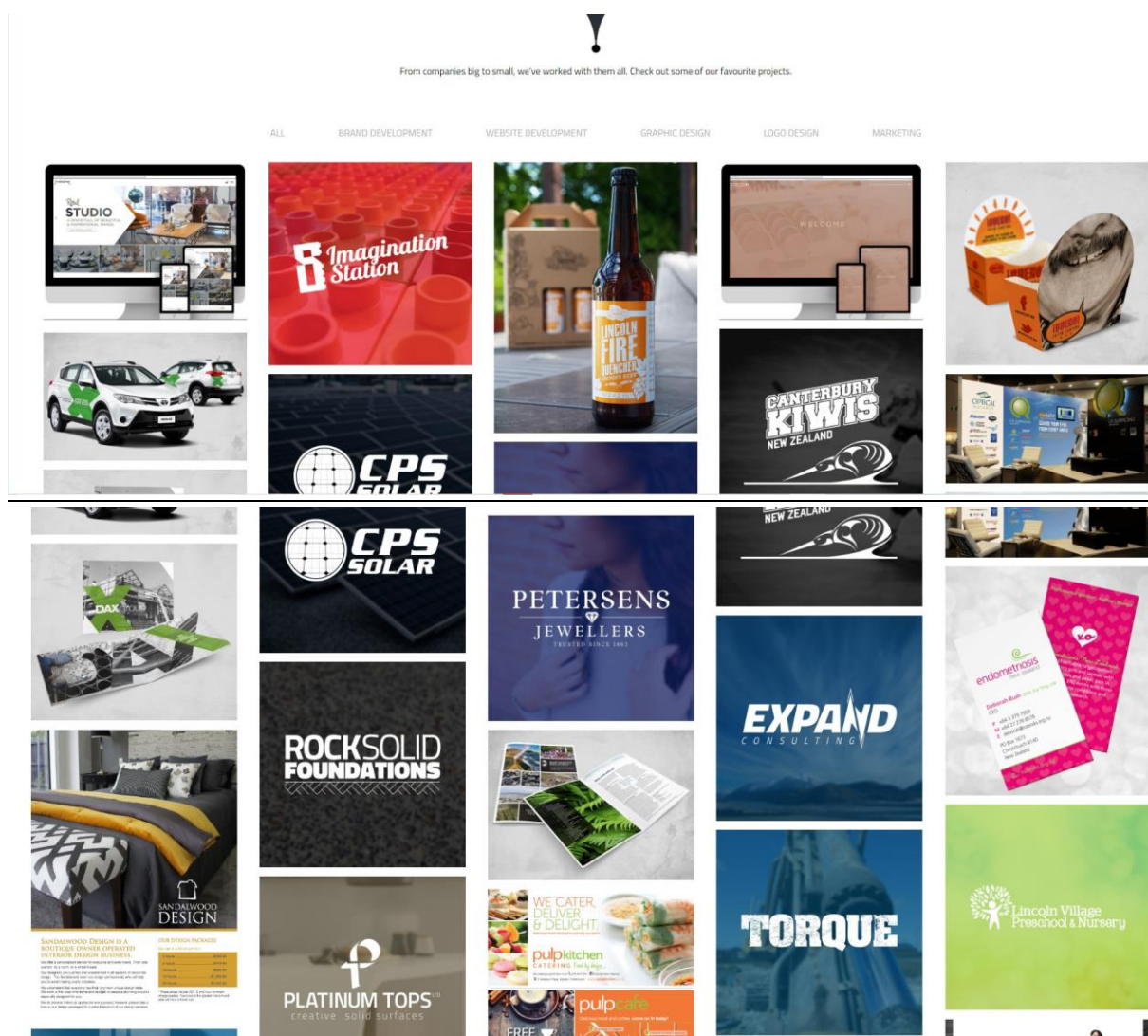
Nous avons ensuite listé chacune des tâches à réaliser. Puis nous nous sommes répartis les tâches en fonction du niveau de chacun.



Réalisation des tâches

Pour ma part j'ai réalisé la page Portfolio. Cependant l'entête(header) et le pied de page (footer) n'ont pas été réalisés par moi.

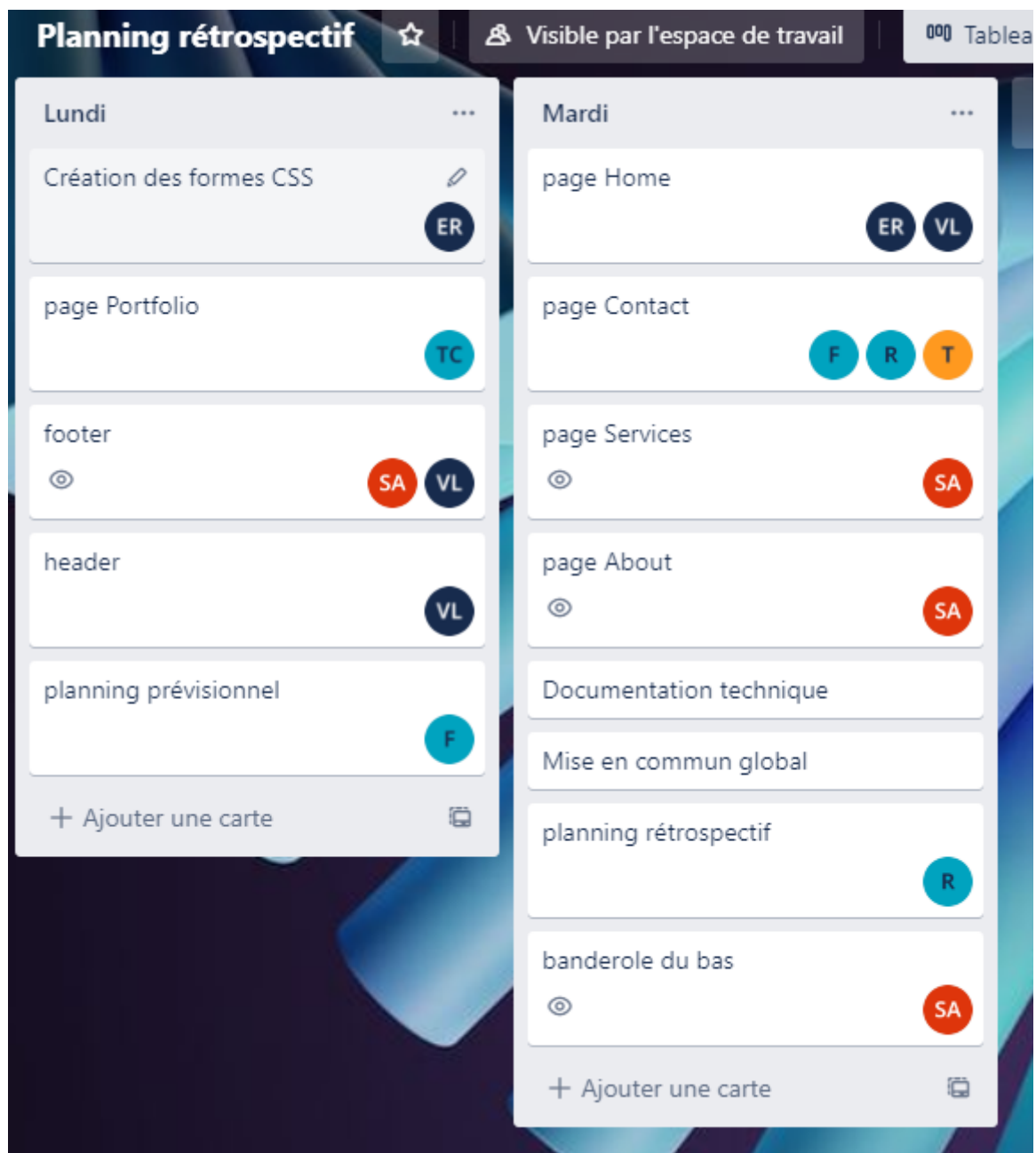
Contenue Page Portfolio :



Difficulté rencontrer

J'ai reproduit une grande partie de la page. J'ai cependant eu un souci avec l'ombre sur les images le hover sur les images.

Planning Rétrospectif



Annexe Sources

Répartition des tâches :

<https://trello.com/b/MUIApGvO/r%C3%A9partition-des-t%C3%A2ches>

Planning prévisionnel :

<https://trello.com/b/cs5OJ9OD/planning-pr%C3%A9visionnel>

Planning Rétrospectif :

<https://trello.com/b/NJGwjm8E/planning-r%C3%A9trospectif>

Lien de la page réalisée :

Portfolio :

https://github.com/valentinlamine/GT_GdP_GroupeA/blob/main/src/pages/Portfolio.html