

PETUNJUK PENGGUNAAN APLIKASI

1.1 Halaman Login

Sebelum memulai aplikasi harap berdoa terlebih dahulu, semua pengguna aplikasi harap membuka browser seperti Mozilla, Chrome, dsb dengan alamat dan akan muncul tampilan halaman awal login area. Login dapat dilakukan dengan mengisi username (email) dan password (sesuai yang dikirim diemail oleh admin).



Gambar 2.1 Halaman Login Aplikasi Peserta Ujian




1.2 Halaman Awal




No.KTP	: 1601144207960017
Nama	: Devi Yulianti
Jenis Kelamin	: Perempuan
Tempat Lahir	: Batangas
Tanggal Lahir	: 02 Juli 1996

Gambar 2.2 Halaman Selamat Datang Aplikasi

Setelah berhasil melakukan login, akan berlanjut ke halaman selamat datang. Pada halaman ini terdapat beberapa tombol, yaitu :

-  , berfungsi untuk melanjutkan ke halaman Data Pribadi.
-  , berfungsi untuk melakukan perubahan password.
-  , berfungsi untuk melakukan proses log out dari aplikasi.

1.2.1 Ubah Password

Ketika tombol  dipilih, maka akan muncul form ubah password. Ubah password sesuai kebutuhan anda. Password yg anda ketik bisa anda lihat detil penulisannya dengan mencentang user password untuk menampilkan apa yang anda ketik.



Gambar 2.3 Form Ubah Password

1.3 Halaman Data Pribadi

DATA PRIBADI	
No KTP	1651144207960017
Nama	Devv Yuliani
Jenis Kelamin	Perempuan
Tempat Lahir	Baturaja
Tanggal Lahir	02 Juli 1996

Copyright © 2018 TVRI - Televisi Republik Indonesia

Gambar 2.4 Halaman Data Pribadi

Anda berada pada halaman Data Pribadi, dimana form ini akan menampilkan identitas singkat data pribadi dari peserta ujian. Pada halaman ini, anda masih bisa melakukan Ubah Password dan Logout. Silahkan dilanjutkan ke halaman berikutnya yaitu halaman Tata Cara Pelaksanaan.

1.4 Halaman Tata Cara Pelaksanaan

FORM PERSETUJUAN

1. Soal ujian dalam bentuk gelibasan ganda.
2. Waktu ujian tidak dapat dihentikan.
3. Jika waktu ujian masih tersisa, Saudara dapat merubah jawaban jika diperlukan.
4. Jika waktu ujian telah habis, Saudara tidak dapat melanjutkan pengerjaan soal ujian.
5. Pastikan seluruh soal telah dijawab.
6. Ujian hanya dapat dilakukan satu kali.
7. Pastikan koneksi internet Saudara dalam keadaan baik.
8. Kerjakan setiap soal dengan tenang.

Copyright © 2018 TVRI - Televisi Republik Indonesia

Gambar 2.5 Halaman Tata Cara Pelaksanaan

Anda berada pada halaman Tata Cara Pelaksanaan, dimana form ini akan menampilkan informasi tata cara pelaksanaan ujian online. Silahkan dilanjutkan ke halaman berikutnya yaitu halaman Persiapan.

1.5 Halaman Persiapan



Gambar 2.6 Halaman Persiapan

Anda berada pada halaman Persiapan, dimana form ini akan menampilkan informasi persiapan sebelum memulai ujian. Pada halaman ini terdapat tombol yaitu SIAP IKUT UJIAN. Sebelum menombol SIAP IKUT UJIAN perhatikan tanda panah diatas. Berikut keterangannya.

1. Digunakan untuk panduan aplikasi CAT (harap dibaca panduan ini sebelum memulai ujian)
2. Jadwal ujian tanggal dan waktu jam ujiannya (tolong diingat waktu ujiannya).


1.5.1 SIAP IKUT UJIAN

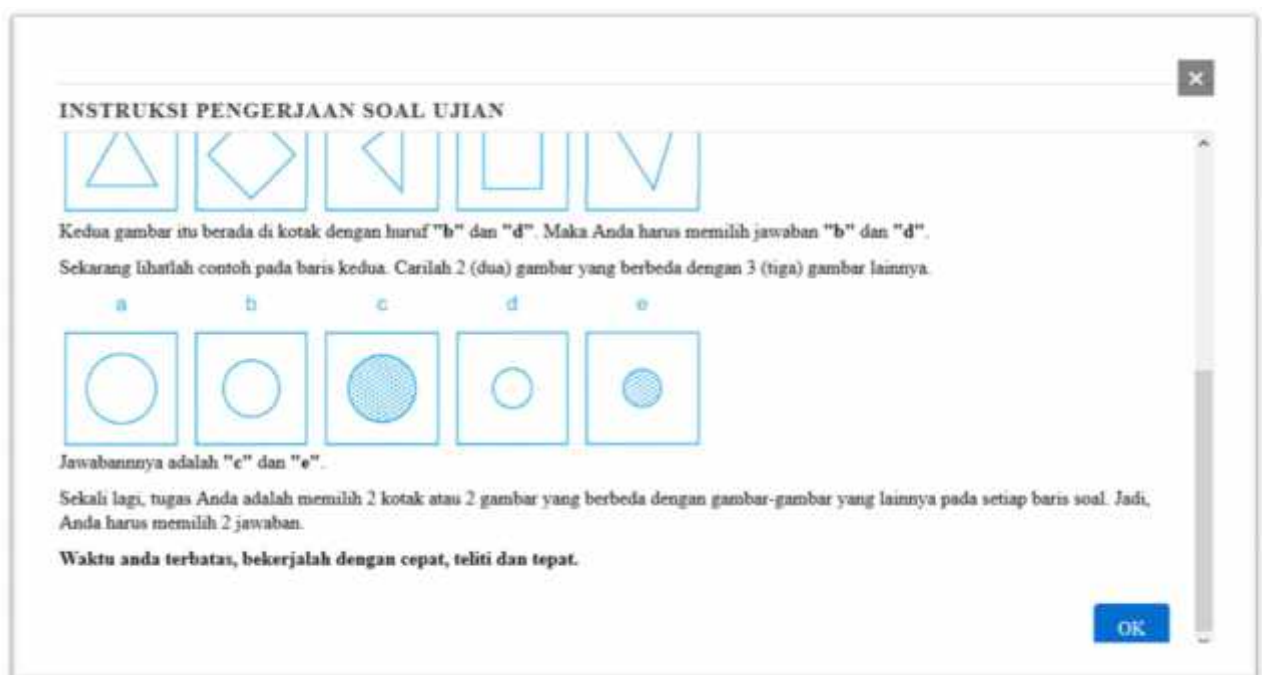
Pada ujian ini, anda tidak dapat kembali lagi melakukan ujian ulang, pastikan waktu dan koneksi anda sudah difokuskan untuk ujian. Waktu akan terus berjalan sesuai yang diberikan, dan ketika waktu habis maka ujian akan otomatis berhenti dan anda sudah tidak bisa mengikuti ujian tersebut lagi.

Ketika ada masalah jaringan, anda dapat meneruskan ujian tersebut dengan posisi terakhir soal yang anda kerjakan dengan catatan waktu anda pada waktu sebelum terjadi masalah koneksi belum selesai .



Gambar 2.7 Halaman Persiapan

Klik tanda Tanya  untuk menampilkan intruksi Pengerjaan Soal Ujian. Berikut tampilan Intruksi Pengerjaan Soal Ujian.



Gambar 2.8 Halaman Persiapan