

# Infon alumnikysely 2021 - Tulosten esittely

Valtteri Ingervo

27.8.2021

## Sisälllys

<b>1 Kyselyn toteutuksesta</b>	<b>3</b>
<b>2 Kyselyyn vastanneista</b>	<b>3</b>
2.1 Mitä vuosikurssia olet ja minä vuonna valmistuit? . . . . .	3
2.2 Oletko suorittanut infolla koko tutkintosi vai vain maisterin tutkinnon? .	4
2.3 Mikä oli opintojesi kokonaiskesto infolla vuosissa? . . . . .	4
<b>3 Työllistyminen ja nykyinen työpaikka</b>	<b>5</b>
3.1 Oletko tällä hetkellä töissä? . . . . .	5
3.2 Mikä on nykyinen tai viimeisin työnantajasi? . . . . .	5
3.3 Mikä on nykyinen tai viimeisin työnimikkeesi? . . . . .	6
3.4 Millä paikkakunnalla päämääräinen lähityöpisteesi sijaitsee? . . . . .	8
3.5 Kuinka pitkään olet työskennellyt viimeisimmässä työpaikassasi? . . . . .	9
3.6 Miten kuvailisit nykyistä asemaasi työorganisaatiossa? . . . . .	9
3.7 Mille sektorille työnantajasi sijoittuu? . . . . .	10
3.8 Valitse väitteet, jotka kuvaavat nykyistä työpaikkaasi. . . . .	11
<b>4 Opintojen aikaiset työt</b>	<b>11</b>
4.1 Olitko töissä opiskelujen aikana niin, että työt vaikuttivat opintojesi kes- toon? . . . . .	11
4.2 Miten työsi tyypillisesti jakautuivat opintojen aikana? . . . . .	12
4.3 Kuinka paljon työtunteja tyypillisesti teit lukuvuoden aikana per viikko osa-aikaisissa työsuhteissa? . . . . .	12
4.4 Mikä oli työnimikkeesi opintojen aikaisessa työpaikassasi? Voit lisätä kent- tään useamman? . . . . .	13
4.5 Kirjoita lyhyt kuvaus opintojen aikaisen työpaikan / työpaikkojen tehtä- vistäsi. . . . .	13

<b>5</b>	<b>Vastavalmistuneiden työpaikat ja työllistytminen</b>	<b>14</b>
5.1	Saitkö töitä heti valmistumisen jälkeen? . . . . .	14
5.2	Milloin sait ensimmäisen valmistumisen jälkeisen vakituisen työpaikkasi? .	14
5.3	Onko nykyinen tai viimeisin valmistumisen jälkeinen työpaikkasi sama kuin ensimmäinen valmistumisen jälkeinen työpaikkasi? . . . . .	15
5.4	Mikä oli ensimmäinen työnantajasi valmistumisen jälkeen? . . . . .	15
5.5	Mikä oli ensimmäinen työnimikkeesi valmistumisen jälkeen? . . . . .	15
5.6	Valitse väitteet, jotka kuvasivat ensimmäistä työpaikkaasi. . . . .	16
5.7	Oliko ensimmäinen vakituinen työpaikkasi se minne teit diplomityösi? . .	16
<b>6</b>	<b>Infolaisten urakehitys</b>	<b>17</b>
6.1	Kuinka monta vakituista työpaikkaa sinulla on ollut valmistumisen jälkeen?	17
6.2	Kerro lyhyesti urapolustasi valmistumisesta tähän päivään. . . . .	17
<b>7</b>	<b>Muu koulutus infon ohella tai jälkeen</b>	<b>17</b>
7.1	Oletko jatkokouluttautunut tai opiskellut uuden ammatin valmistumisesi jälkeen? . . . . .	17
7.2	Mikä on jatko-opintojesi aihe ja päämäärä. Mikä motivoi sinua jatkamaan opintoja? . . . . .	17
7.3	Mihin ammattiin olet opiskellut valmistumisesi jälkeen ja minkälaisen opintojen kautta? Mikä motivoi sinua opiskelemaan uuden ammatin? . . .	18
7.4	Minkä tutkinnon opiskelit informaatioverkostojen tutkinnon ohessa? Miksi opiskelit samalla toisen tutkinnon? Koitko sen vaikuttaneen positiivisesti uraasi ja työmahdollisuuksisi? . . . . .	19
<b>8</b>	<b>Miten info valmisti työelämään</b>	<b>19</b>
8.1	Kuinka hyvin informaatioverkostojen koulutusohjelma valmisti sinua nykyisiin työtehtäviisi? . . . . .	19
8.2	Mitkä asiat informaatioverkostojen koulutusohjelmassa erityisesti valmistivat sinua työtehtäviisi? Mitä asioita jäi mielestäsi koulutusohjelmasta puuttumaan? . . . . .	20
<b>9</b>	<b>Ulkomailla työskentely</b>	<b>20</b>
9.1	Oletko työskennellyt jossain vaiheessa uraasi ulkomailla? . . . . .	20
9.2	Missä maassa ja paikkakunnalla olet työskennellyt? . . . . .	20
9.3	Kuinka kauan olet yhteensä työskennellyt ulkomailla? . . . . .	20
<b>10</b>	<b>Tyytyväisyys työuraan</b>	<b>21</b>
10.1	Kuinka tyytyväinen olet tähänastiseen työuraasi? . . . . .	21
10.2	Mitkä tekijät ovat eniten lisänneet tyytyväisyyttä tai tyytymättömyyttä urallasi? . . . . .	21
<b>11</b>	<b>Yleisimmät nykyiset tai viimeisimmät työnantajat logoilla</b>	<b>22</b>
<b>12</b>	<b>Infolaiset ympäri maailman</b>	<b>23</b>

# 1 Kyselyn toteutuksesta

Kysely lähetettiin vain infon maisterista valmistuneille, joita oli opintorekisterissä yhteensä 294. Alumnien tiedot poimittiin Aallon opintorekisteristä 24.6.2021.

Alumnien yhteystiedot kyselyllä lähestymistä varten saatiin Aallon Johtamisen tietopalvelut (MIS)-työryhmältä. Yhteystiedot olivat peräisin Aallon opintorekisteristä ja ne sisälsivät alumnien opintojen aikaisen puhelinnumeron ja sähköpostin. 294 kohderyhmän alumnista 289:llä oli opintorekisterissä puhelinnumero. Elisan viestipalvelu, jolla tekstiviestit lähetettiin, tunnisti näistä numeroista 285. 256 näihin numeroihin lähetetyistä SMS-viesteistä onnistuttiin toimittamaan eli noin 90% ja loput epäonnistuivat Elisan viestipalvelun mukaan.

Opintorekisterissä oli kohderyhmällä 33 sähköpostia, jotka eivät olleet Aallon domaineja, jotka poistuvat käytöstä, kun opiskelija valmistuu Aallosta, tai selvästi vanhentuneita sähköpostipalveluja. Näihin kaikkiin sähköposteihin lähetettiin myös kysely.

Infon alumninyhteisön Athene Alumnin sähköpostilistalle ja Facebook-ryhmään lähetettiin myös kysely. Itse kysely toteutettiin Webropol-palvelulla.

## 2 Kyselyyn vastanneista

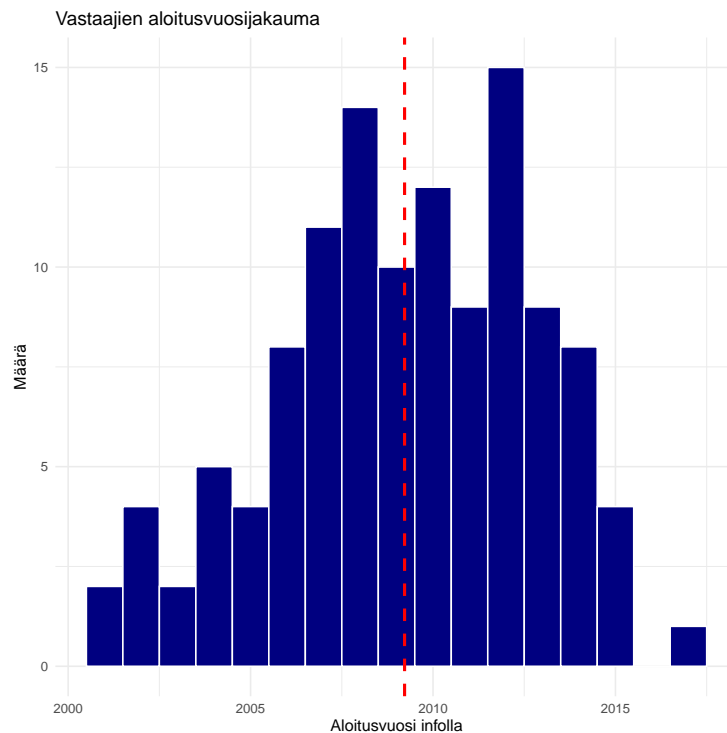
Kyselyyn vastasi 294 infon maisterista valmistuneista 119 kpl eli noin 40.5 % kohderyhmästä. Kyselyssä ei ollut pakollisia kysymyksiä, joten läheskään kaikkiin kysymyksiin ei jokainen vastannut. Vastausmäärät on ilmoitettu tässä raportissa kyselykohtaisesti niitä tarkasteltaessa.

Osa kysymyksistä ja niiden vaihtoehdoista myös piilotti kyseiselle vastaajalle epärelevantit jatkokysymykset. Eli esimerkiksi, jos vastaaja kertoi, että hän ei ole koskaan työskennellyt ulkomailla, ei häneltä myöskään kysytty kuinka kauan hän on yhteensä työskennellyt ulkomailla tai missä kaikissa maissa.

### 2.1 Mitä vuosikurssia olet ja minä vuonna valmistuit?

**Vastaajien määrä: 118**

Vastaajien aloitusvuosijakauma on visualisoitu kuvaan 1 sivulla 4 ja valmistumisvuosijakauma kuvaan 2 sivulla 5. Kuvaajiin merkitty punainen vertikaalinen katkoviiva merkitsee aloitus- tai valmistumisvuoden keskiarvoa. Keskimääräinen vastaajien aloitusvuosi infolla oli noin 2009 ja valmistumisvuosi noin 2016.



Kuva 1: Vastaajien aloitusvuosijakauma

## 2.2 Oletko suorittanut infolla koko tutkintosi vai vain maisterin tutkinnon?

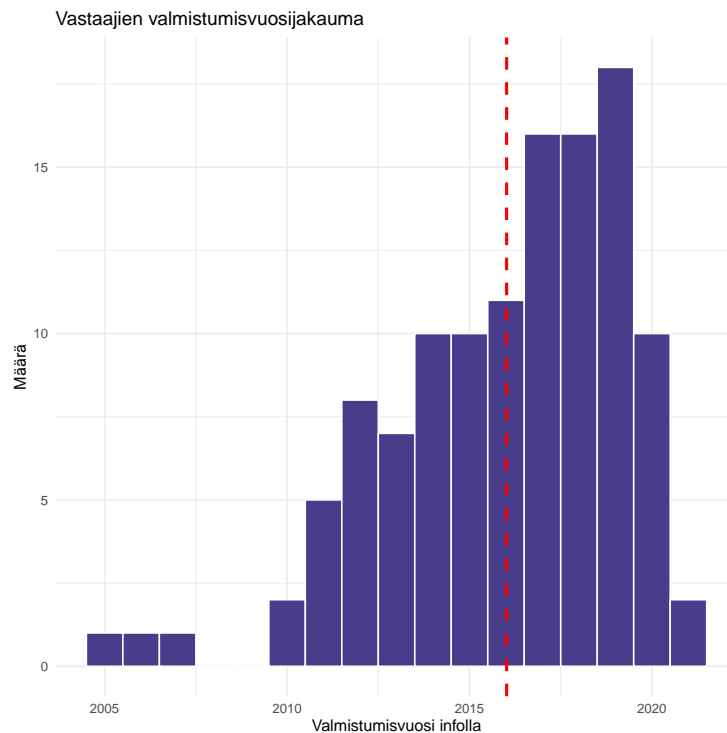
**Vastaajien määrä: 116**

Vastanneista noin 94.8 % ilmoitti suorittaneensa koko tutkintonsa informaatioverkoston koulutusohjelmassa ja noin 5.2 % ( $n = 6$ ) vain maisterin tutkinnon. Kysymyksen tarkemmat tulokset on esitelty kuvassa 3 sivulla 6.

## 2.3 Mikä oli opintojesi kokonaiskesto infolla vuosissa?

**Vastaajien määrä: 119**

Koko tutkinnon suorittaneilla vastaajilla opintojen keston keskiarvo oli noin 6.7 vuotta ja vain maisterin suorittaneilla noin 3.75 vuotta. Tarkempia opintojen keston liittyviä tunnuslukuja löytyy taulukoista 1 sivulta 6 ja 2 sivulta 6. Kolme vastaajaa ei maininnut olivatko he suorittaneet infolla koko tutkinnon vai vain maisterin tutkinnon.



Kuva 2: Vastaajien valmistumisvuosijakauma

### 3 Työllistyminen ja nykyinen työpaikka

#### 3.1 Oletko tällä hetkellä töissä?

**Vastaajien määrä: 116**

Kyselyyn vastanneista töissä oli tällä hetkellä noin 97.4 %. 9.5 % vastaajista oli työllistetty osa-aikaisesti tai tällä hetkellä vapaalla.

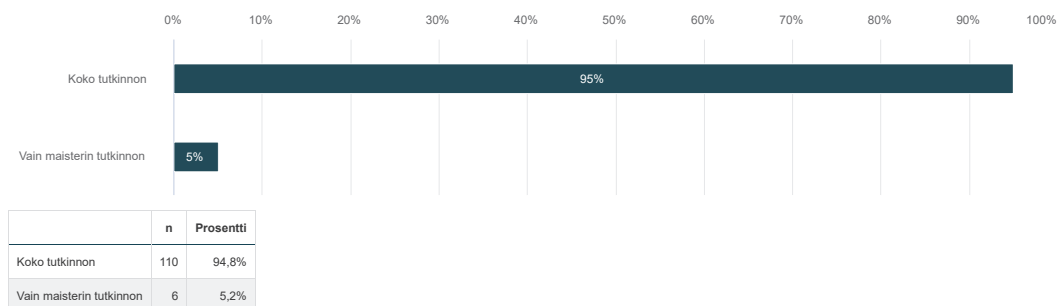
Eli vastausajankohtana 2.6 % ( $n = 3$ ) vastanneista ei ollut töissä.

Kysymyksen tarkemmat tulokset on esitelty kuvassa 4 sivulla 8.

#### 3.2 Mikä on nykyinen tai viimeisin työnantajasi?

**Vastaajien määrä: 117**

Taulukossa 3 sivulla 7 on koostettu ne nykyiset tai viimeisimmät työnantajat, jotka saivat kaksi tai enemmän mainintaa vastauksissa. Kuvassa 5 sivulla 9 on esitelty tarkemmin



Kuva 3: Kysymyksen *Oletko suorittanut infolla koko tutkintosi vai vain maisterin tutkinnon?* tulokset

Taulukko 1: Vastaajien opintojen kokonaiskesto – tunnusluvut

Tunnusluku	Koko tutkinto ( $n = 110$ )	Vain maisteri ( $n = 6$ )
Minimiarvo	4	2.5
Maksimiarvo	12	5
Keskiarvo	$\sim 6.7$	3.75
Mediaani	6	3.5
Keskijakauma	$\sim 1.5$	$\sim 1.1$
Moodi	6	3

vastaajien nykyisiä tai viimeisiä työnantajia sanapilven muodossa. Sivulla 21 on sama informaatio, kuin taulukossa 7, mutta yritysten logoilla.

### 3.3 Mikä on nykyinen tai viimeisin työnimikkeesi?

**Vastaajien määrä: 117**

Sanapilvi yleisimmistä työnimikkeistä löytyy kuvasta 6 sivulta 9 ja yleisimmät työnimikkeet on taulukoitu taulukkoon 4 sivulla 7.

Taulukko 2: Vastaajien opintojen kokonaiskeston kvartiilit vuosissa

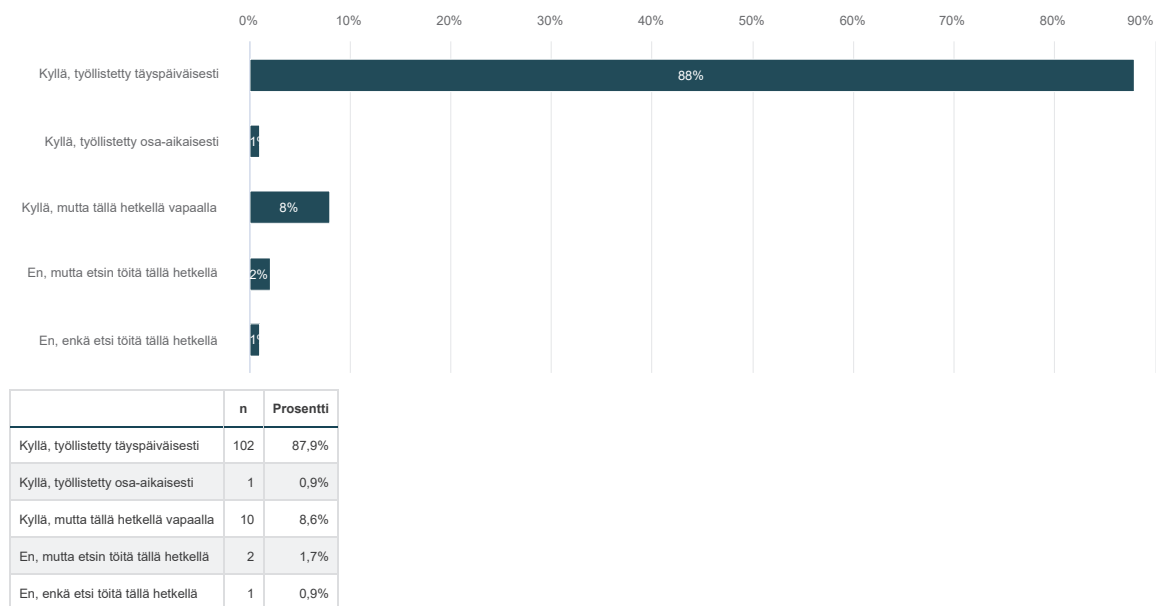
Kvartiili	Koko tutkinto ( $n = 110$ )	Vain maisteri ( $n = 6$ )
0 %	4	2.5
25 %	6	3
50 %	6	3.5
75 %	7	4.75
100 %	12	5

Taulukko 3: Nykyiset tai viimeisimmät työnantajat, joilla vastauksissa vähintään kaksi mainintaa

Työnantaja	n
Kaiku Health	5
RELEX Solutions	5
Sanoma Media Finland	4
Elisa	4
Netlight	2
Nitor	2
Vincit	2
Columbia Road	2
Solita	2
Futurice	2
Nordea	2
Aalto-yliopisto	2

Taulukko 4: Nykyinen tai viimeisin työnimike, joka esiintyi vastauksissa vähintään kaksi kertaa

Työnimike	n
UX Designer	5
Ohjelmistokehittäjä	3
Toimitusjohtaja	3
Senior Manager	2
Data-analyytikko	2
Vice-president	2
Konsultti	2
Palvelumuotoilija	2
Business Designer	2
Senior Software Engineer	2
Senior Consultant	2
Data Engineer	2
Investment Manager	2
Projektipäällikkö	2
Senior UX Designer	2



Kuva 4: Kysymyksen *Oletko tällä hetkellä töissä?* tulokset

### 3.4 Millä paikkakunnalla päämääräinen lähityöpisteesi sijaitsee?

**Vastaajien määrä: 115**

Päämääräiset lähityöpisteet kotimaassa on esitelty taulukossa 5 sivulla 8.

Ulkomailla sijaitsevia lähityöpisteitä olivat Kööpenhamina, San Francisco, Tokio, Hampuri, Lontoo, Pariisi ja Los Angeles. Jokainen näistä ulkomaan kaupungeista sai yhden maininnan.

Taulukko 5: Lähityöpisteet kotimaassa

Kaupunki	Määrä
Helsinki	90
Espoo	12
Tampere	2
Lappeenranta	1
Vantaa	1
Lahti	1
Riihimäki	1





Kuva 5: Sanapilvi vastaajien nykyisistä tai viimeisimmistä työnantajista

### 3.5 Kuinka pitkään olet työskennellyt viimeisimmässä työpaikassasi?

**Vastaajien määrä: 115**

Vastaajat ovat keskiarvallisesti työskennelleet viimeisimmässä työpaikassaan 3.5 vuotta. Mediaani on 3.0 ja keskihajonta 2.6.

Kysymyksen tulokset on esitelty tarkemmin kuvassa 7 sivulla 11.

### 3.6 Miten kuvailisit nykyistä asemaasi työorganisaatiossa?

**Vastaajien määrä: 116**

Vastaajien keskuudessa keskitason työpaikka oli yleisin asema nykyisessä työorganisaatiossa. Noin 55 % vastaajista ilmoitti sen asemakseen.

Seuraavaksi yleisin oli ylimmän tason työpaikka. Vastaajista n. 25 % ilmoitti sen asemakseen.

Taas 10 % vastaajista ilmoitti omaavansa johtajatasen työpaikan.

Sekä aloitustason työpaikka että toimitusjohtaja / hallituksen puheenjohtaja vaihtoehdot olivat suunnilleen yhtä yleisiä. Noin 5 % vastaajista ilmoitti asemakseen toimitus-



	Minimiarvo	Maksimiarvo	Keskiarvo	Mediaani	Keskihajonta	Moodi
Vuosimäärä	0,0	16,0	3,5	3,0	2,6	3

	Desiilit				
	10%	30%	50%	70%	90%
Vuosimäärä	1,0	2,0	3,0	4,0	7,0

Kuva 7: Kysymyksen *Kuinka pitkään olet työskennellyt viimeisimmässä työpaikassasi?* tulokset

### 3.8 Valitse väitteet, jotka kuvaavat nykyistä työpaikkaasi.

**Vastaajien määrä: 116**

91.4 % vastaajista oli joko osittain tai täysin samaa mieltä siitä, että heidän nykyinen työ vastaa informaatioverkostoista saatua koulutusta. 67.3 % oli väitteen kanssa täysin samaa mieltä.

99.1 % vastaajista oli joko osittain tai täysin samaa mieltä siitä, että he pääsevät töissään hyödyntämään opinnoista saatuja taitoja. 72.2 % vastaajista oli väitteen kanssa täysin samaa mieltä.

Väitteistä kohtaan *'Työ tarjoaa etenemismahdollisuuksia'* vastattiin kaikkein negatiivisimmin. 13.8 % ( $n = 16$ ) oli väitteen kanssa joko osittain tai täysin eri mieltä. Noin 0.9 % ( $n = 1$ ) oli väitteen kanssa täysin eri mieltä. Täysin samaa mieltä väitteen kanssa oli kuitenkin 49.1 % vastanneista ( $n = 57$ ) ja osittain samaa mieltä 37.1 % ( $n = 43$ ).

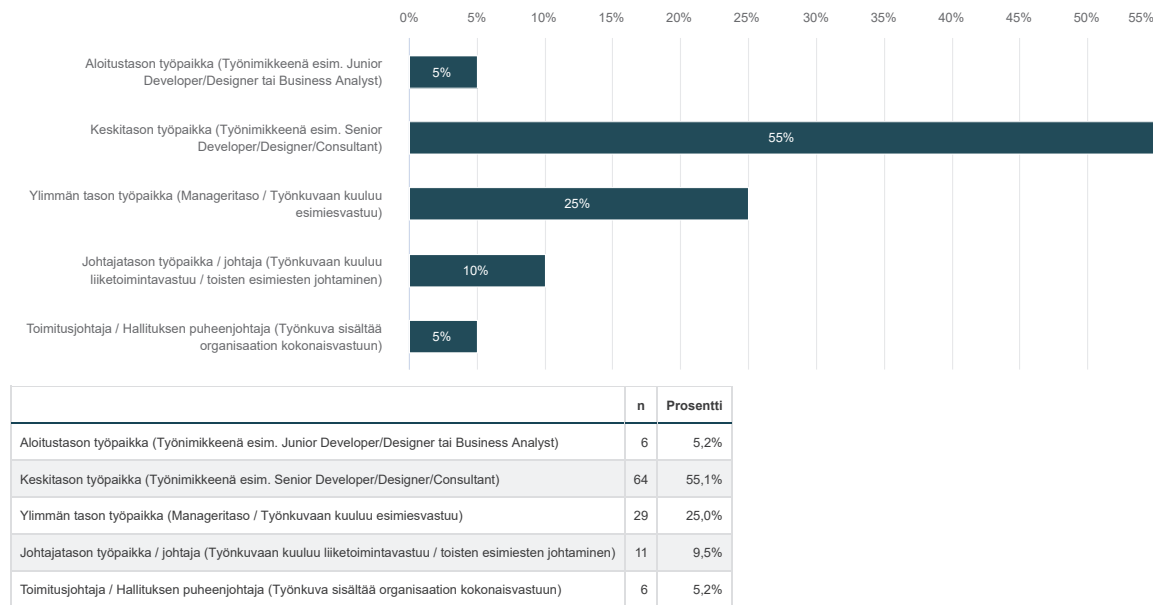
Kuvasta 10 sivulla 24 voi nähdä tarkemmat tulokset jokaisesta väittämästä.

## 4 Opintojen aikaiset työt

### 4.1 Olitko töissä opiskelujen aikana niin, että työt vaikuttivat opintojesi keston?

**Vastaajien määrä: 119**

95.8 % vastaajista ilmoitti olleensa töissä opintojensa aikana, joista 64.7 % kertoi töiden vaikuttaneen opintojensa keston.



Kuva 8: Kysymyksen *Miten kuvailisit nykyistä asemaasi työorganisaatiossa?* tulokset

Kysymyksen tulokset on esitelty tarkemmin kuvassa 11 sivulla 13.

## 4.2 Miten työsi tyypillisesti jakautuivat opintojen aikana?

**Vastaajien määrä: 114**

Vastaajista 86,8 % ilmoitti työskennelleensä lukuvuoden aikana osa-aikaisesti ja 91,2 % kesän aikana täysipäiväisesti

Kysymyksen tulokset on esitelty tarkemmin kuvassa 12 sivulla 25.

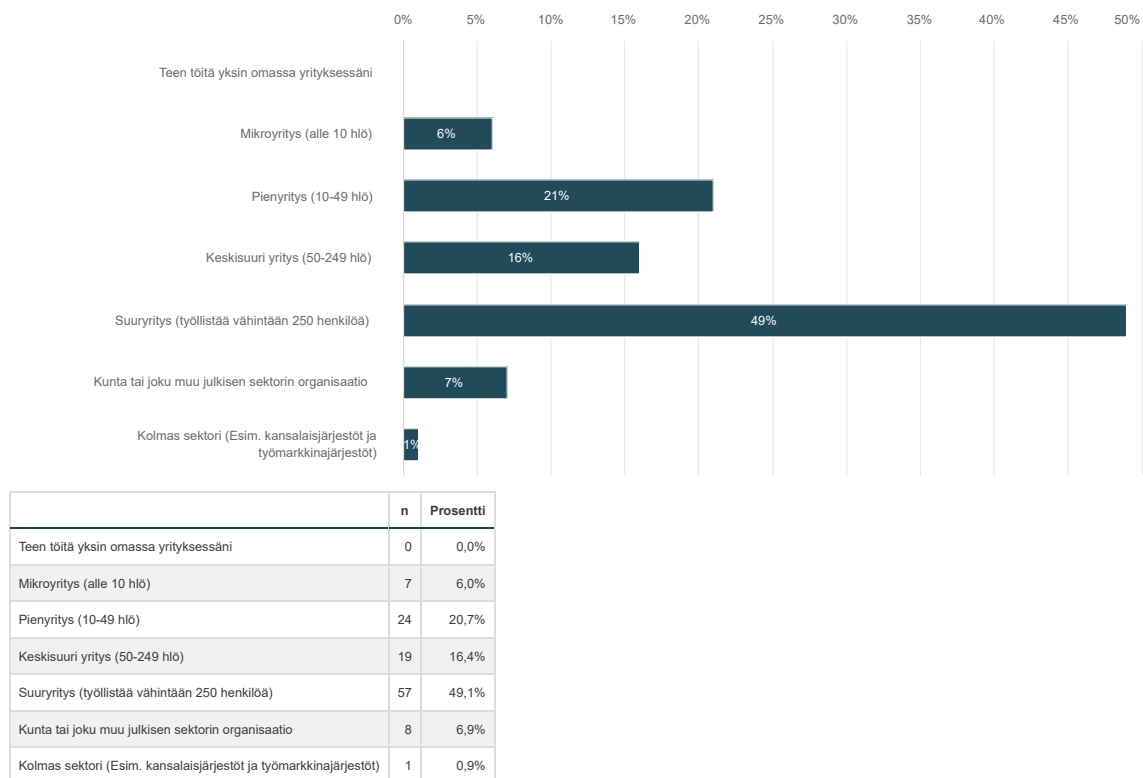
## 4.3 Kuinka paljon työtunteja tyypillisesti teit lukuvuoden aikana per viikko osa-aikaisissa työsuhteissa?

**Vastaajien määrä: 92**

Vastaajien tyypillisten työtuntien keskiarvo per viikko osa-aikaisissa työsuhteissa oli noin 16,2 h ja mediaani 15 h. Keskihajonta oli vastaajien kesken 5,5 h.

Eli keskimäärin ne vastaajat, jotka ilmoittivat olleensa osa-aikaisissa työsuhteissa opintojen aikana, tekivät tyypillisesti noin kaksi täyttä työpäivää per viikko.

Kysymyksen tulokset on esitelty tarkemmin kuvassa 13 sivulla 25.



Kuva 9: Kysymyksen *Mille sektorille työnantajasi sijoittuu?* tulokset

#### 4.4 Mikä oli työnimikkeesi opintojen aikaisessa työpaikassasi? Voit lisätä kenttään useamman?

Vastaajien määrä: 111

Taulukko yleisimmistä opintojen aikaisista työnimikkeistä löytyy taulukosta 6 sivulta 14. Sanapilvi opintojen aikaisista työnimikkeistä löytyy kuvasta 14 sivulta 26.

#### 4.5 Kirjoita lyhyt kuvaus opintojen aikaisen työpaikan / työpaikkojen tehtävistäsi.

Vastaajien määrä: 85

Avovastaukset kysymykseen löytyy linkistä:

(Linkki saatavilla ja sinne pääsyoikeudet vain informaatioverkostojen henkilökunnalla)

Taulukko 6: Yleisimmät opintojen aikaiset työnimikkeet vastauksissa

Työnimike	n
kurssiassistentti	16
UX Designer	8
Trainee	8
Analyst	7
myyjä	7
Software Developer	6
Research Assistant	6
konsultti	5
ohjelmistokehittäjä	5
tutkimusassistentti	5
Software Engineer	4
Designer	4
Junior UX Designer	4
tutkimusapulainen	4
harjoittelija	4

## 5 Vastavalmistuneiden työpaikat ja työllistyminen

### 5.1 Saitkö töitä heti valmistumisen jälkeen?

**Vastaajien määrä: 119**

Noin 93.4 % vastaajista ilmoitti saaneensa töitä heti valmistumisen jälkeen. Vastaajista n. 1.7 % ( $n = 2$ ) sai heti valmistumisen jälkeen osa-aikaisen työpaikan.

Kysymyksen tulokset on esitelty tarkemmin kuvassa 15 sivulla 26.

### 5.2 Milloin sait ensimmäisen valmistumisen jälkeisen vakituisen työpaikkasi?

**Vastaajien määrä: 119**

Noin 77.3 % vastaajista kertoi, että heillä oli työpaikka valmiina jo ennen valmistumistaan. Noin 16.0 % vastaajista kertoi saaneensa ensimmäisen valmistumisen jälkeisen työpaikkansa 0–6 kk valmistumisestaan.

Vastaajista n. 3.4 % ( $n = 3$ ) ei ole vielä saanut ensimmäistä valmistumisen jälkeistä vakituista työpaikkaansa.

Kysymyksen tulokset on esitelty tarkemmin kuvassa 16 sivulla 27.

Taulukko 7: Vastajien ensimmäiset työnantajat, jotka ilmaantuivat vastauksissa enemmän kuin yhden kerran

Työnantaja	n
Capgemini	4
Accenture	3
Aalto-yliopisto	2

### 5.3 Onko nykyinen tai viimeisin valmistumisen jälkeinen työpaikkasi sama kuin ensimmäinen valmistumisen jälkeinen työpaikkasi?

Vastaajien määrä: 116

Tämän kysymyksen tarkoitus oli lähinnä antaa alumneille mahdollisuus ohittaa osa ensimmäistä työpaikkaa koskevista kysymyksistä, jos heidän nykyinen tai viimeisin työpaikkansa oli sama kuin heidän ensimmäinen valmistumisen jälkeinen työpaikkansa, koska molemmista kysyttiin erikseen muutama sama kysymys.

Kysymyksen tuloksista saadaan kuitenkin käsitys siitä missä kohtaa urallaan suuri osa vastaajista on.

Noin 44.0 % vastaajista ilmoitti, että heidän nykyinen tai viimeisin työpaikkansa on sama kuin ensimmäinen valmistumisen jälkeinen työpaikka.

Kysymyksen tarkemmat tulokset on esitelty kuvassa 17 sivulla 27.

### 5.4 Mikä oli ensimmäinen työnantajasi valmistumisen jälkeen?

Vastaajien määrä: 60

Taulukko yleisimmistä ensimmäisistä työnantajista löytyy taulukosta 7 sivulta 15. Sanapilvi vastaajien ensimmäisistä työpaikoista löytyy kuvasta 18 sivulta 28.

### 5.5 Mikä oli ensimmäinen työnimikkeesi valmistumisen jälkeen?

Vastaajien määrä: 60

Taulukkoon 8 sivulla 16 on merkattu ne vastaajien valmistumisen jälkeiset ensimmäiset työnimikkeet, jotka esiintyivät vastauksissa kaksi tai useamman kerran. Sanapilvi ensimmäisistä työnimikkeistä on visualisoitu kuvaan 19 sivulla 28.

Taulukko 8: Vastajien ensimmäiset valmistumisen jälkeiset työnimikkeet, jotka ilmaantuivat vastauksissa enemmän kuin yhden kerran

Työnimike	n
projektipäällikkö	5
Consultant	5
UX Designer	4
Analyst	3
Development Manager	2
Project Manager	2

## 5.6 Valitse väitteet, jotka kuvasivat ensimmäistä työpaikkaasi.

### Vastaajien määrä: 63

95.2 % vastaajista oli joko osittain tai täysin samaa mieltä siitä, että heidän ensimmäinen valmistumisen jälkeinen työnsä vastaa informaatioverkostoista saatua koulutusta. Noin 60.3 % oli väitteen kanssa täysin samaa mieltä.

96.8 % vastaajista oli joko osittain tai täysin samaa mieltä siitä, että he pääsevät töissään hyödyntämään opinnoista saatuja taitoja. Noin 59.7 % oli väitteen kanssa täysin samaa mieltä.

Väitteistä kohtiin *'Koin saavani tarpeeksi palkkaa'*, *'Työ tarjosi etenemismahdollisuuksia'* ja *'Työ oli kokonaisuudessaan miellyttävää'* vastattiin kaikkein negatiivisimmin. Esimerkiksi väitteen *'Koin saavani tarpeeksi palkkaa'* kanssa täysin tai osittain eri mieltä oli vastaajista 31.8 % ( $n = 20$ ). Noin 17.5 % ( $n = 11$ ) oli väitteen kanssa täysin eri mieltä.

Kuvasta 20 sivulla 29 voi nähdä tarkemmat tulokset jokaisesta väittämästä.

## 5.7 Oliko ensimmäinen vakituinen työpaikkasi se minne teit diplomityösi?

### Vastaajien määrä: 115

Vastaajista noin 42.6 % ( $n = 49$ ) ilmoitti tehneensä diplomityönsä ensimmäiseen vakituiseen työpaikkaansa.

Kysymyksen tarkemmat tulokset on esitelty kuvassa 21 sivulla 30.



## 6 Infolaisten urakehitys

### 6.1 Kuinka monta vakituista työpaikkaa sinulla on ollut valmistumisen jälkeen?

Vastaajien määrä: 116

Vastaajien valmistumisen jälkeisten vakituisten työpaikkojen keskiarvo oli 1.9 kpl ja mediaani 2 kpl. Keskihajonta oli 1.2

Kysymyksen tarkemmat tulokset on esitelty kuvassa 22 sivulla 30.

### 6.2 Kerro lyhyesti urapolustasi valmistumisesta tähän päivään.

Vastaajien määrä: 92

Avovastaukset kysymykseen löytyy linkistä:

(Linkki saatavilla ja sinne pääsyoikeudet vain informaatioverkostojen henkilökunnalla)

## 7 Muu koulutus infon ohella tai jälkeen

### 7.1 Oletko jatkokouluttautunut tai opiskellut uuden ammatin valmistumisesi jälkeen?

Vastaajien määrä: 117

Vastaajista n. 9.4 % ( $n = 11$ ) ilmoitti jatkokouluttautuneensa valmistumisen jälkeen. Noin 2.6 % ( $n = 3$ ) kertoi opiskelleensa uuden ammatin valmistumisen jälkeen ja noin 6.0 % ( $n = 7$ ) opiskeli toisen tutkinnon informaatioverkostojen tutkinnon ohessa.

Vastaajista n. 82.0 % ( $n = 96$ ) ei ollut tehnyt mitään näistä.

Kysymyksen tarkemmat tulokset on esitelty kuvassa 23 sivulla 31.

### 7.2 Mikä on jatko-opintojesi aihe ja päämäärä. Mikä motivoi sinua jatkamaan opintoja?

Vastaajien määrä: 10

Vastaajia motivoi jatko-opintoihin seuraavat asiat:

Eräs vastaaja kertoi, että jäisi pelkällä infon tutkinnolla työttömäksi tai saisi parhaimmillaankin töitä, joista ei pitäisi.

Toinen vastaaja, joka luki itseään toiseen infoa käsityöpainotteisempaan ammattiin, kertoi että ihminen kiinnostaa häntä enemmän kuin teknologia ja yksilö enemmän kuin yhteiskunta. Hän kuitenkin kertoo, että on iloinen että teki infon tutkinnon ja uskoo, että infon ja tulevan tutkinnon yhdistelmälläkin on hyötyä.

Erästä vastaajaa jatko-opintoihin motivoi se, että hän koki diplomityön vasta raottaneen tutkimusaihetta. Tälle vastaajalle tarjottiin palkallista jatko-opintopaikkaa diplomityön jälkeen, jonka hän otti vastaan. Hän kuitenkin kertoo katuviivansa syvästi jatko-opintoihin ryhtymistä. Vain sinnikkyys ja vaihtoehtojen puute sai vastaajan saattamaan jatko-opintonsa loppuun

Työ on myös motivoinut jatko-opintoihin. Eräs vastaaja kertoo pystyvän tekemään jatko-opintojen parissa käytännönläheistä tutkimusta kokeiluista ja uusista työkaluista, joita hän käyttää myös töissään.

Eräs vastaaja kertoo jatko-opintoihin motivoineen sisäinen palo ihmistoiminnan syvempään ymmärrykseen, itse aiheen syvälinen tieteellinen tarkastelu ja muutamat yksittäiset typerät ihmiset työelämässä.

Eräs vastaaja kertoo tehneensä omatoimisia opintoja noin puoli vuotta, joidenka tarkoitus olisi mahdollistaa hieman erityyppisiin työtehtäviin siirtyminen

Toinen vastaaja kertoo haluavansa tehdä tutkimusta ja kokeilla akateemista uraa.

### **7.3 Mihin ammattiin olet opiskellut valmistumisesi jälkeen ja minkälaisen opintojen kautta? Mikä motivoi sinua opiskelemaan uuden ammatin?**

#### **Vastaajien määrä: 3**

Eräs vastaaja kertoi, että design-painotteiset työtehtävät eivät enää täysipäiväisenä innoittaneet. Hän opetteli ohjelmistokehitystä ja tämän jälkeen jatkoi töissä suuremmalla painotuksella ohjelmistokehityksessä mutta tehden edelleen designia.

Toinen vastaaja kertoi, että alanvaihdon pohjalla oli omat kiinnostuksen kohteet, haaveet, arvoja koskeva itsereflektio ja siihenastisen työkokemuksen peilaaminen tätä itsereflektiota vasten.

Kolmas vastaaja kertoi haluavansa opetella erään taidon paremmin.

## **7.4 Minkä tutkinnon opiskelit informaatioverkostojen tutkinnon ohessa? Miksi opiskelit samalla toisen tutkinnon? Koitko sen vaikuttaneen positiivisesti uraasi ja työmahdollisuuksisi?**

**Vastaajien määrä: 7**

Eräs vastaaja sanoo, että toinen tutkinto herättää mielenkiintoa aina, kun hän siitä kertoo.

Toinen vastaaja toteaa, että lisäopinnot tai oikeastaan melkein kaikki opinnot, ovat pikemminkin osaamiseen kuin uraan liittyviä.

Eräs vastaaja on opiskellut toisen ammattiin tähtäävän tutkinnon, jonka avulla hän sai kyseiseltä alalta ensimmäisen työpaikkansa.

Eräs vastaaja on kokenut kiinnostusta toiseen alaan, ja sai opiskeltua sitä myös Aallossa. Hän kertoo saaneensa toiselta alalta suoraan työelämään sovellettavia taitoja ja on hyödyntänyt niitä paljon töissään. Hän kokee toisen tutkinnon vaikuttaneen positiivisesti uraan ja työmahdollisuuksiin.

Toinen vastaaja kertoo haluneensa lisätä osaamistaan toisessa aiheessa ja kokee sen olleen hyödyllistä uran kannalta.

Eräs vastaaja on opiskellut toisen tutkinnon lähinnä hovin vuoksi eikä sillä ole ollut merkittävästi vaikutusta insinöörialan työpaikan saamisessa.

Toinen vastaaja kertoi haluneensa lähteä hetkeksi pois Suomesta, keskittyä vain kouluun ja opiskella kiinnostavaa aihetta. Hän koki vuoden opiskelureissun toisella alalla hyväksi kokonaisuudeksi, mutta ei usko, että sillä olisi suurta vaikutusta uraan tai työelämään.

Vastaajat ovat koostaen opiskelleet infon ohella fysioterapiaa, teknologiakasvatusta, kansantaloustieteen maisteriksi, palvelukehitysprojektien tiedonsiirtymistä yritysverkossa, tilastotiedettä, politiikkaa, tietojenkäsittelytiedettä, lääkäriksi, kuvausta, editointia, käsikirjoitusta, valtiotieteen kandidaatiksi sosiologiasta, viestintää ja tulevaisuudentutkimusta, lennonjohtajaksi, kauppatieteitä, liikennelentäjäksi, yritys- ja innovaatiojohtamista.

## **8 Miten info valmisti työelämään**

### **8.1 Kuinka hyvin informaatioverkostojen koulutusohjelma valmisti sinua nykyisiin työtehtäviisi?**

**Vastaajien määrä: 118**

Vastaajista n. 97.5 % kertoi informaatioverkostojen koulutusohjelman valmistaneen heitä nykyisiin työtehtäviinsä erittäin tai melko hyvin. Noin 58.5 % vastasi koulutusohjelman valmistaneensa heitä erittäin hyvin.

Vastaajista n. 2.5 % ( $n = 3$ ) kertoi koulutusohjelman valmistaneen heitä nykyisiin työtehtäviin melko huonosti tai ei lähes ollenkaan.

Kysymyksen tarkemmat tulokset on esitelty kuvassa 24 sivulla 31.

## **8.2 Mitkä asiat informaatioverkostojen koulutusohjelmassa erityisesti valmistivat sinua työtehtäviisi? Mitä asioita jäi mielestäsi koulutusohjelmasta puuttumaan?**

**Vastaajien määrä: 91**

Avovastauksia on käsitelty erillisessä dokumentissa, joka löytyy alla olevasta linkistä:

(Linkki saatavilla ja sinne pääsyoikeudet vain informaatioverkostojen henkilökunnalla)

## **9 Ulkomailla työskentely**

### **9.1 Oletko työskennellyt jossain vaiheessa uraasi ulkomailla?**

**Vastaajien määrä: 118**

Vastaajista n. 20.3 % kertoi työskennelleensä jossain vaiheessa uraansa ulkomailla

Kysymyksen tarkemmat tulokset on esitelty kuvassa 25 sivulla 32.

### **9.2 Missä maassa ja paikkakunnalla olet työskennellyt?**

**Vastaajien määrä: 24**

Vastauksissa mainitut ulkomaat ja niiden paikkakunnat, jos ne mainittiin maan yhteydessä, on kerätty sivulle 23.

### **9.3 Kuinka kauan olet yhteensä työskennellyt ulkomailla?**

**Vastaajien määrä: 24**

Ne vastaajat, jotka olivat ilmoittaneet työskennelleensä jossain vaiheessa uraansa ulkomailla, olivat keskiarvallisesti työskennelleet ulkomailla noin 2.2 vuotta. Mediaani oli 2

vuotta ja keskihajonta 1.8 v.

Kysymyksen tarkemmat tulokset on esitelty kuvassa 26 sivulla 32.

## **10 Tyytyväisyys työuraan**

### **10.1 Kuinka tyytyväinen olet tähänastiseen työuraasi?**

**Vastaajien määrä: 119**

Vastaajista noin 91.6 % ilmoitti olevansa erittäin tai suurimmilta osin tyytyväisiä tähänastiseen työuraansa. Noin 41.2 % kertoi olevansa siihen erittäin tyytyväisiä.

Kysymyksen tarkemmat tulokset on esitelty kuvassa 27 sivulla 32.

### **10.2 Mitkä tekijät ovat eniten lisänneet tyytyväisyyttä tai tyytymättömyyttä urallasi?**

**Vastaajien määrä: 83**

Kysymyksen tuloksia on käsitelty omassa tiedostossaan, joka löytyy alla olevasta linkistä:

(Linkki saatavilla ja sinne pääsyoikeudet vain informaatioverkostojen henkilökunnalla)

(Vaatii käyttöoikeudet)

Nykyinen tai viimeisin työnantaja:

Työnantajat, jotka esiintyivät vastauksissa vähintään 2 kertaa tai enemmän

Työnantajat, jotka esiintyivät vastauksissa viisi kertaa:

**Kaiku**  
HEALTH

 **RELEX**

**R**  
Reaktor

Työnantajat, jotka esiintyivät neljä kertaa:

**s a n o m a**

Työnantajat, jotka esiintyivät kolme kertaa:

**elisa**

 **AppGyver**®

Työnantajat, jotka esiintyivät kaksi kertaa:

**NITOR**

 **Coventure**

**VINCIT**

**Columbia  
Road**

  
**SOLITA**

**futurice**

**Nordea**

**A?**  
Aalto-yliopisto

  
netlight

# Infolaiset ympäri maailman:

*Missä maissa infolaiset ovat uransa aikana työskennelleet?*

## Maa: Mainintojen määrä

## Mainittuja maan paikkakuntia:



San Francisco x2  
Florida, Los Angeles



Tukholma x2, Helsingborg,  
Kumla

Yhdysvallat: 5

Ruotsi: 4



Berliini x2, Hampuri,  
Frankfurt



Lontoo x3

Saksa: 4

Yhdistynyt  
kuningaskunta: 3



Shanghai x2



Kööpenhamina x2

Kiina: 3

Tanska: 2



Toronto



Tokio

Kanada: 2

Japani: 2



Belgrad



Seoul / Sinchon



Pariisi

Serbia

Etelä-Korea

Ranska



Kenia



Uganda



Belgia



Nigeria



Tansania

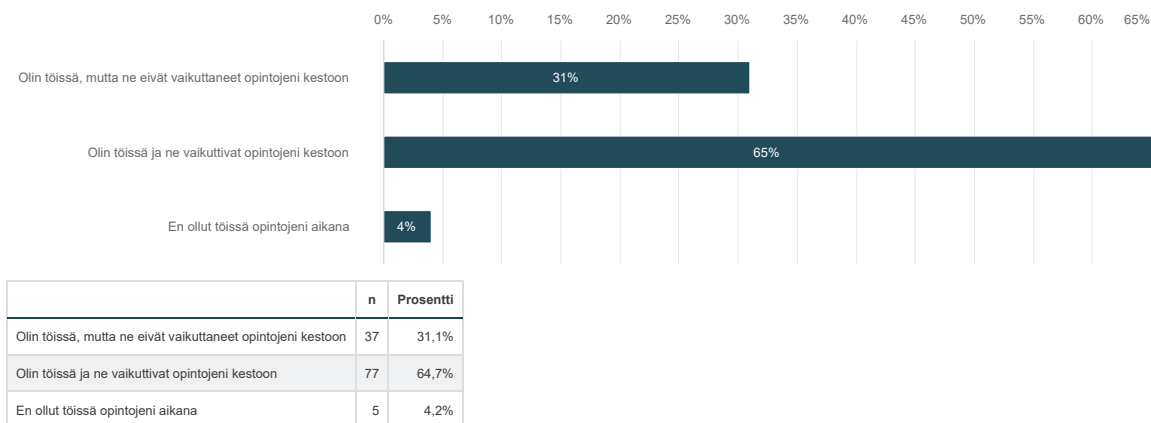


Hollanti



Kuva 10: Kysymyksen *Valitse väitteet, jotka kuvaavat nykyistä työpaikkaasi.* tulokset





Kuva 11: Kysymyksen *Olitko töissä opiskelujen aikana niin, että työt vaikuttivat opintojesi keston?* tulokset

	En tehnyt töitä	Osa-aikaisesti	Täysipäiväisesti
Lukuvuoden aikana työskentelin	5,3%	86,8%	7,9%
Kesän aikana työskentelin	0,9%	7,9%	91,2%

Kuva 12: Kysymyksen *Miten työsi tyypillisesti jakautuivat opintojen aikana?* tulokset

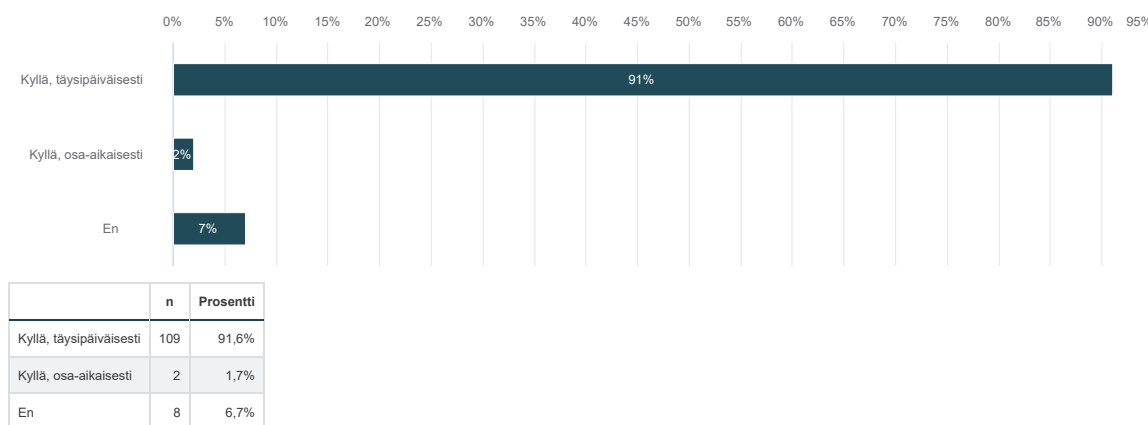
	Minimiarvo	Maksimiarvo	Keskiarvo	Mediaani	Keskihajonta	Moodi
Keskimääräiset työtunnit per viikko	5,0	30,0	16,2	15,0	5,5	15

	Desiilit				
	10%	30%	50%	70%	90%
Keskimääräiset työtunnit per viikko	8,0	15,0	15,0	20,0	22,0

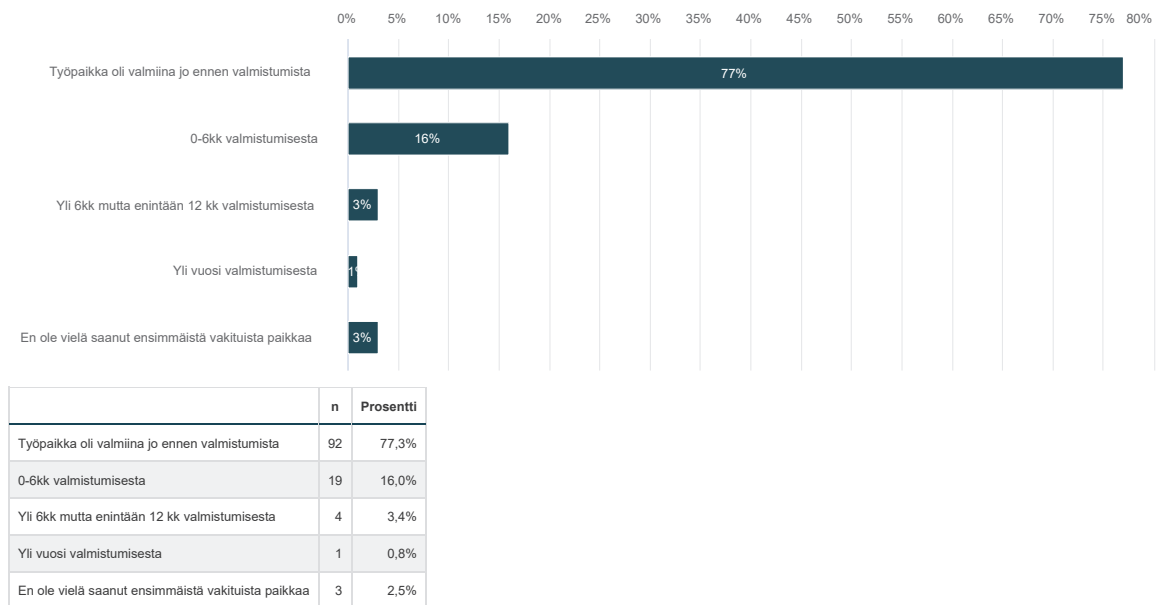
Kuva 13: Kysymyksen *Kuinka paljon työtunteja tyypillisesti teit lukuvuoden aikana per viikko osa-aikaisissa työsuhteissa?* tulokset



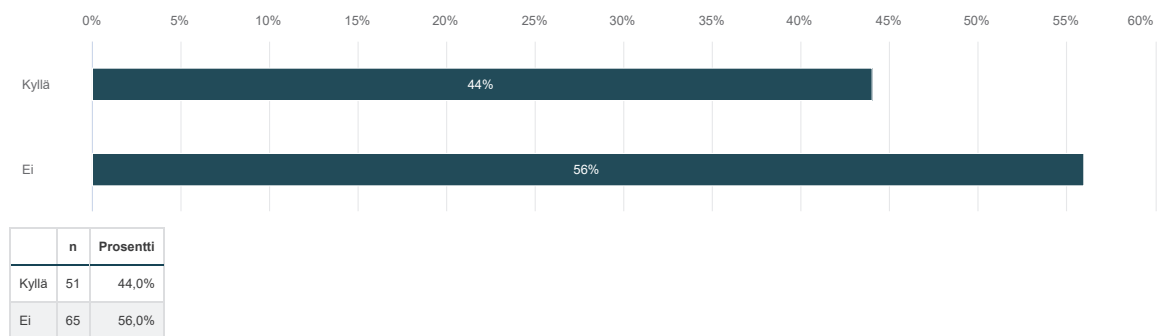
Kuva 14: Sanapilvi opintojen aikaisista työnimikkeistä



Kuva 15: Kysymyksen *Saitkö töitä heti valmistumisen jälkeen?* tulokset



Kuva 16: Kysymyksen *Milloin sait ensimmäisen valmistumisen jälkeisen vakituisen työpaikkasi?* tulokset



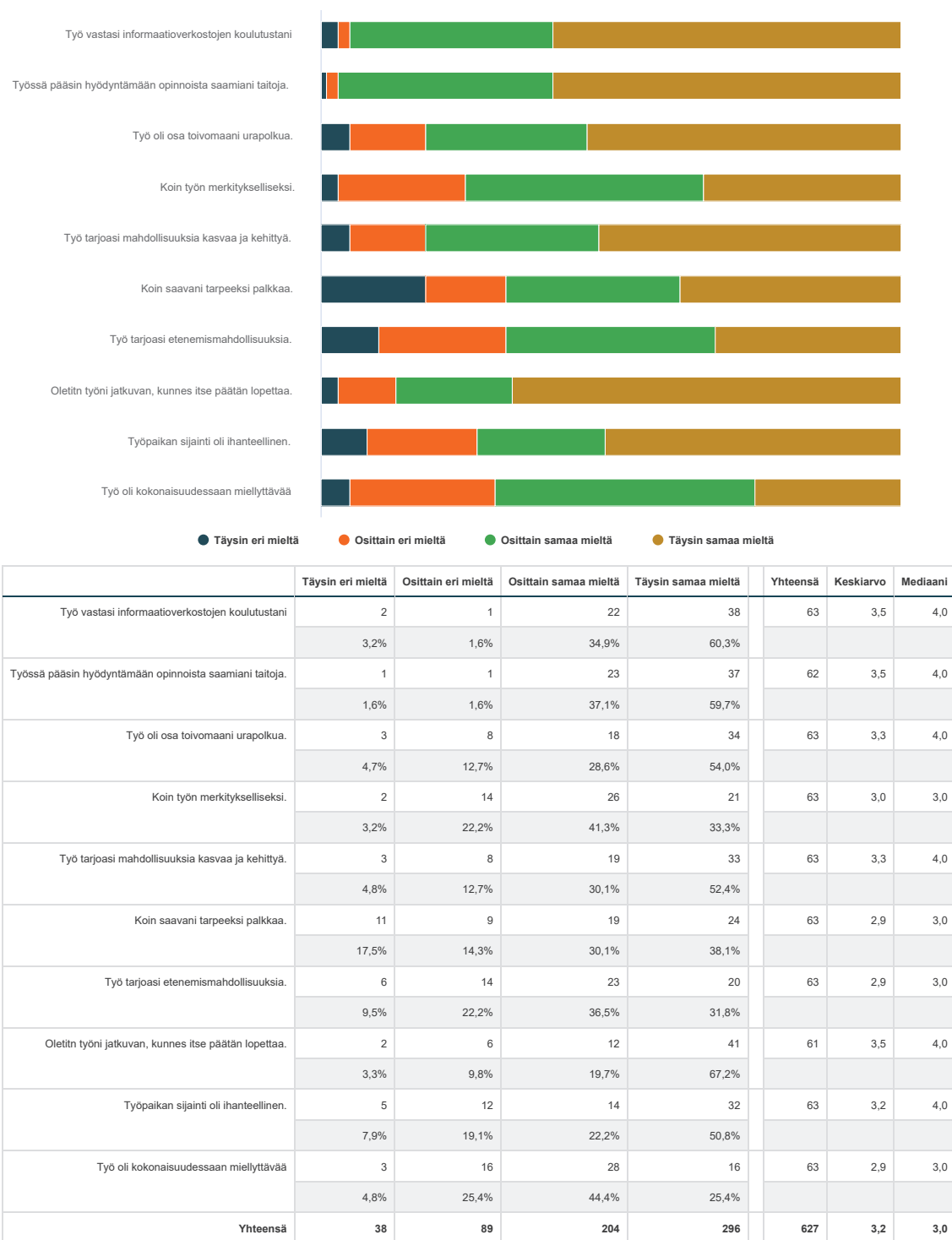
Kuva 17: Kysymyksen *Onko nykyinen tai viimeisin valmistumisen jälkeinen työpaikkasi sama kuin ensimmäinen valmistumisen jälkeinen työpaikkasi?* tulokset



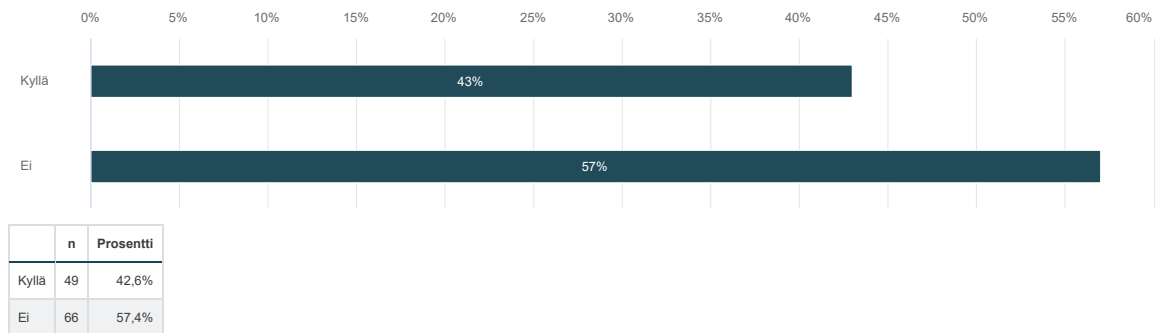
Kuva 18: Sanapilvi vastaajien ensimmäisistä työpaikoista



Kuva 19: Sanapilvi vastaajien ensimmäisistä työnimikkeistä



Kuva 20: Kysymyksen *Valitse väitteet, jotka kuvasivat ensimmäistä työpaikkaasi.* tulokset



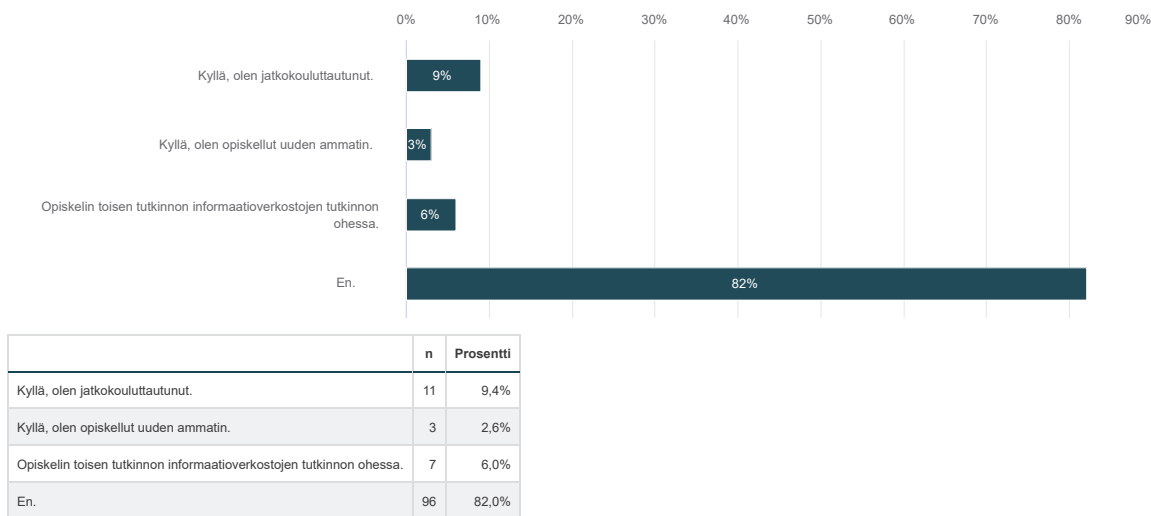
Kuva 21: Kysymyksen *Oliko ensimmäinen vakituinen työpaikkasi se minne teit diplomityösi?* tulokset

	Minimiarvo	Maksimiarvo	Keskiarvo	Mediaani	Keskihajonta	Moodi
Työpaikkojen lukumäärä	0,0	8,0	1,9	2,0	1,2	1

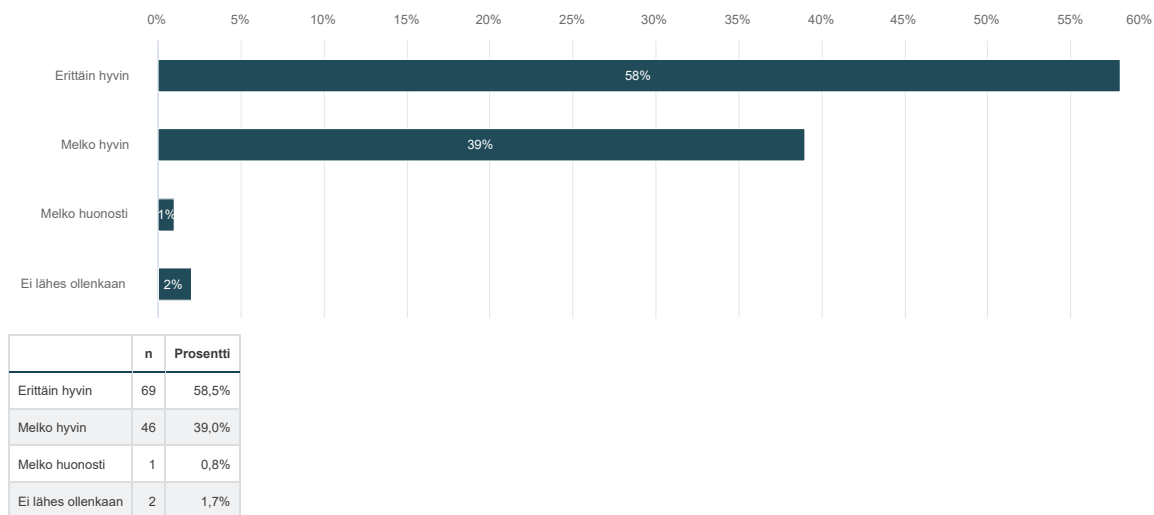
  

	Desiilit				
	10%	30%	50%	70%	90%
Työpaikkojen lukumäärä	1,0	1,0	2,0	2,0	3,0

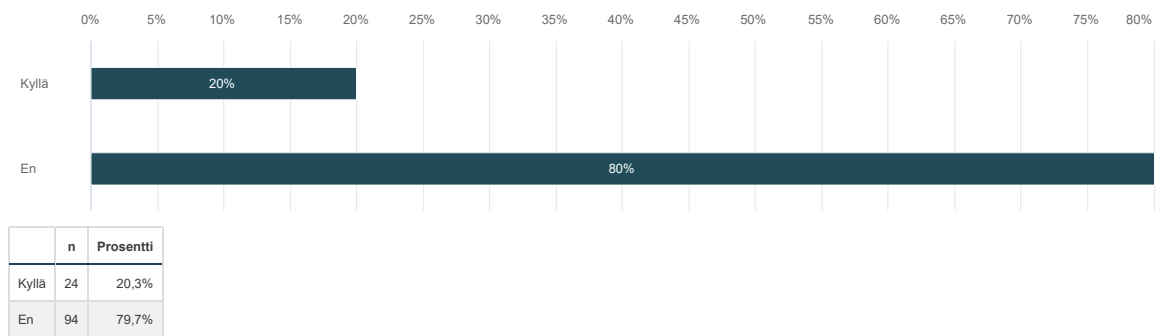
Kuva 22: Kysymyksen *Kuinka monta vakituista työpaikkaa sinulla on ollut valmistumisen jälkeen?* tulokset



Kuva 23: Kysymyksen *Oletko jatkokouluttautunut tai opiskellut uuden ammatin valmistumisesi jälkeen?* tulokset



Kuva 24: Kysymyksen *Kuinka hyvin informaatioverkostojen koulutusohjelma valmisti sinua nykyisiin työtehtäviisi?* tulokset

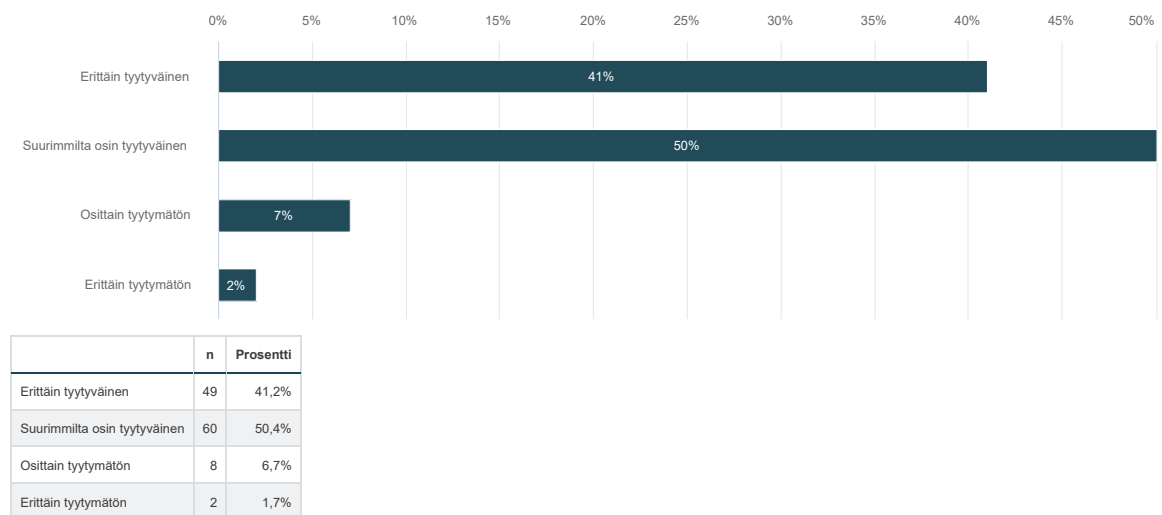


Kuva 25: Kysymyksen *Oletko työskennellyt jossain vaiheessa uraasi ulkomailla?* tulokset

	Minimiarvo	Maksimiarvo	Keskiarvo	Mediaani	Keskihajonta	Moodi
Aika vuosissa	0,0	7,0	2,2	2,0	1,8	1

	Desiilit				
	10%	30%	50%	70%	90%
Aika vuosissa	0,2	1,0	2,0	3,0	5,0

Kuva 26: Kysymyksen *Kuinka kauan olet yhteensä työskennellyt ulkomailla?* tulokset



Kuva 27: Kysymyksen *Kuinka tyytyväinen olet tähänastiseen työuraasi?* tulokset