



# FACTSHEET - TECHNISCHE INSTALLATIEBRANCHE

Noord Nederland februari 2021



## Aantal bedrijven aangesloten bij Wij Techniek

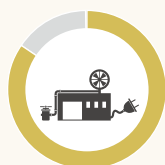
**800**

kw-1 2020 770 kw-2 2020 780 kw-3 2020 790 kw-4 2020 800

2019 780  
2018 750  
2017 710

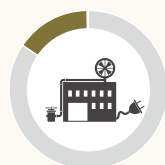


## Bedrijfsomvang naar aantal werknemers



**680**

1-25 werknemers



**120**

26-250 werknemers



**1**

>250 werknemers

## Aantal ZZP'ers 2019

**1.590**



## Aantal werknemers aangesloten bij Wij Techniek

**12.520**

kw-1 2020 12.370 kw-2 2020 12.440 kw-3 2020 12.420 kw-4 2020 12.520

2019 12.320  
2018 11.800  
2017 11.210



## Profiel 2019



mannen  
**92%** (11.460)

vrouwen  
**8%** (1.060)

## Leeftijd

**2.370**  
55 jaar en ouder

**3.470**  
45 - 54 jaar

**2.910**  
35 - 44 jaar

**2.470**  
25 - 34 jaar


**1.300**  
jonger dan 25 jaar

## Leerbedrijven aangesloten bij Wij Techniek

(380) **48%**  
geen leerbedrijf

(240) **30%**  
erkend leerbedrijf, niet actief

(173) **22%**  
erkend leerbedrijf, actief



## Verdeling leerlingen erkend leerbedrijf, actief




**120** (21%)  
leerlingen



## Opleidingen van leerlingen en werknemers

in Wij Techniek bedrijven die een BBL opleiding volgen - schooljaar 2019/2020



Techniek TI



Techniek overig



Overig