




Análise de Risco Relativo | Classificação por Score


Corte Score

Acurácia


90%

Precisão

6%

Recall

12%

F1 - Score

4%

Tabela de Análise de Risco Relativo

Corte score	Verdadeiros Positivos	Falsos Positivos	Verdadeiros Negativos	Falsos Negativos
6	0	0	35.317	683
5	1	7	35.310	682
4	23	573	34.744	660
3	106	2.615	32.702	577
2	290	11.936	23.381	393

1 - 5 / 5

recall e precisao por Corte Score

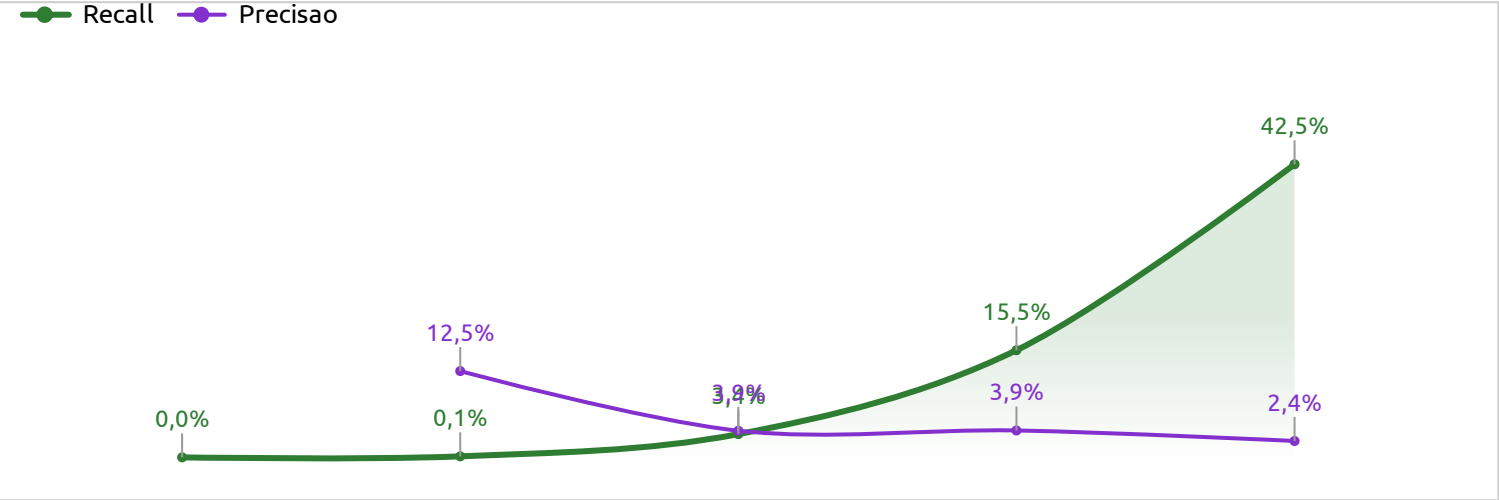


Tabela de Análise de Risco Relativo

Corte score	Acuracia	Precisao	Recall	F1
2	65,8%	2,4%	0,42	4,5%
3	91,1%	3,9%	0,16	6,2%
4	96,6%	3,9%	0,03	3,6%
5	98,1%	12,5%	0	0,3%
6	98,1%	Não há dados	0	Não há dados

1 - 5 / 5