

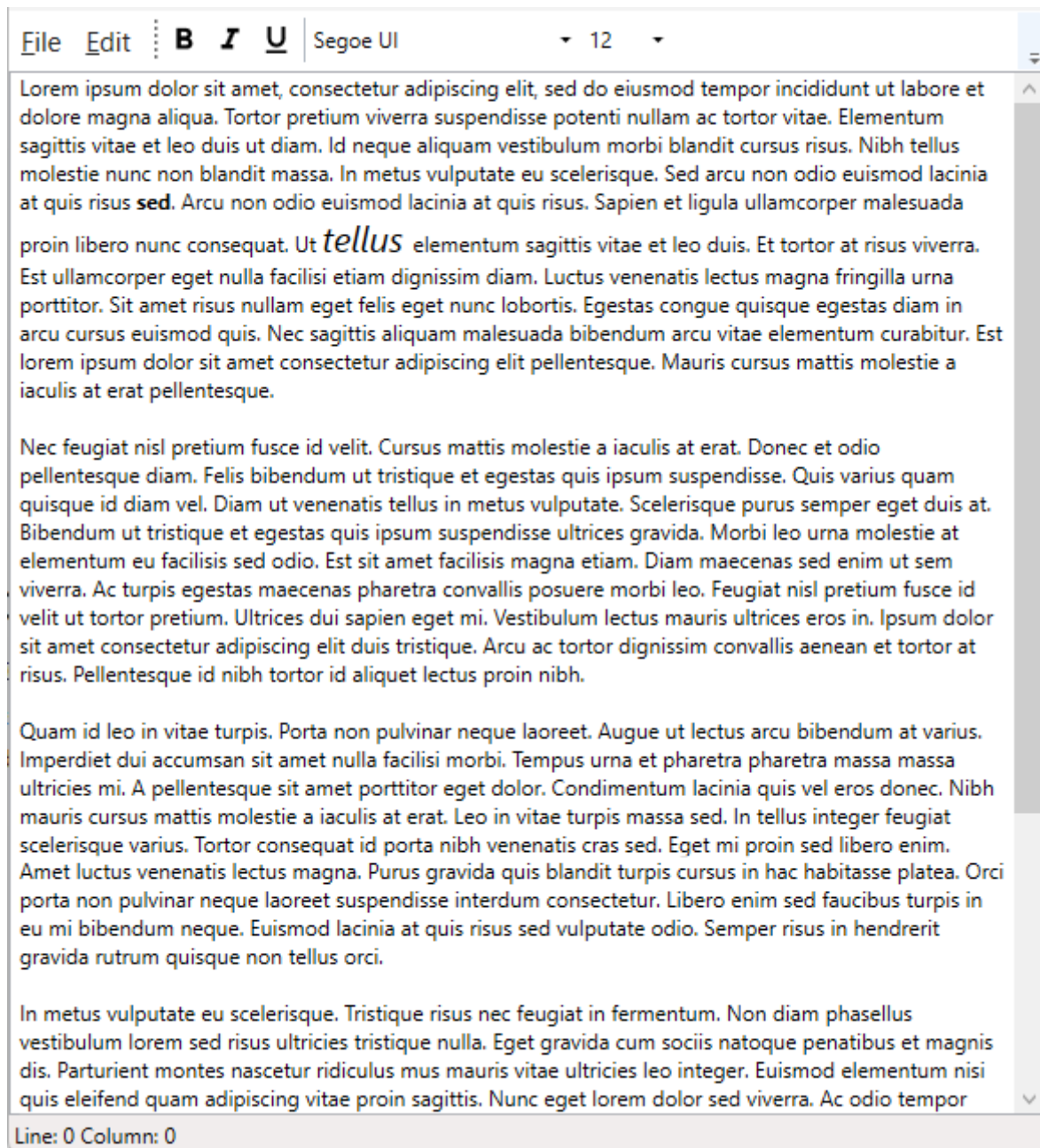
Opis i način upotrebe

Tekstualni editor

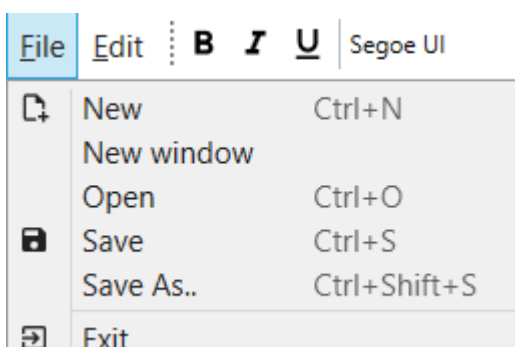
Predmet: Interakcija čovjek-računar

Student: Vanja Đenadija

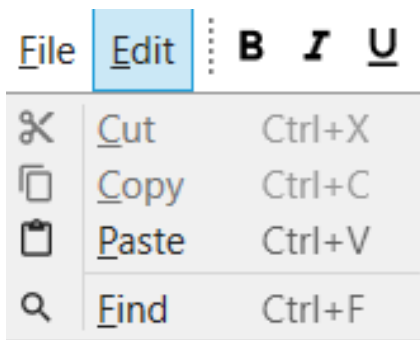
Teksutalni editor je jednostavna aplikacija za rad sa tekstom. Izgled aplikacije je prikazan na sljeđoj slici.



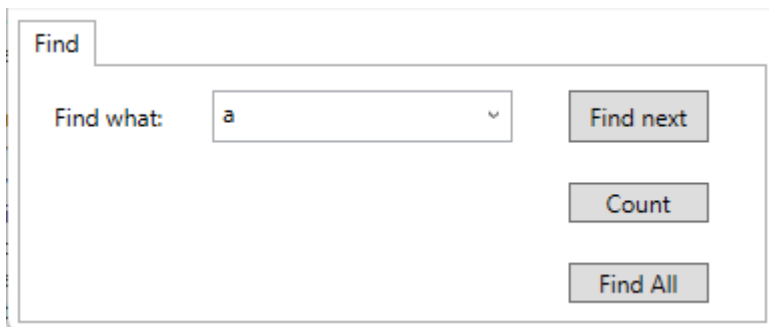
U gornjem dijelu aplikacije se nalazi meni sa ponuđenim funkcionalnostima editora teksta.



Moguće je otvoriti novi prozor bez ili sa zatvaranjem postojećeg, otvoriti novi dokument, sačuvati i sačuvati kao, te izaći iz aplikacije. Neke od komandi imaju prečice koje se mogu koristiti za olakšan rad.

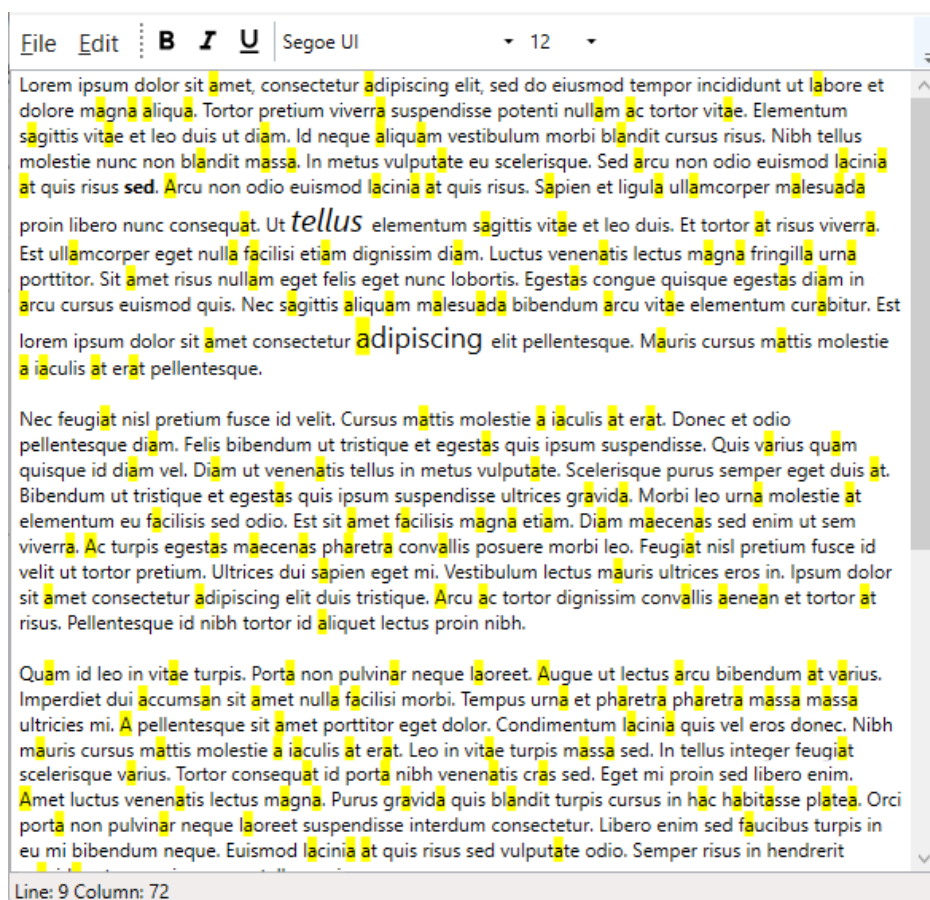


U meniju za editovanje fajla se nalaze komande za isijecanje, kopiranje i lijepljenje selektovanog teksta, te komanda za pronalazak određenog teksta. Takođe sve komande rade sa prečicama. Klikom na Find ili korištenjem prečice otvara se novi prozor za pretragu.



Moguće je unositi pojmove koji se pretražuju i oni se čuvaju u listi prethodnih pretraga. Takođe je moguće prebrojati ukupan broj nađenih pretraga, i pronaći sve.

Rezultat pretrage slova **a** je prikazan na sljedećoj slici.



Pored toga moguće je i mijenjati stil slova, koristiti podebljanje, kurziv ili podvlačenje. Font i veličina slova se takođe mogu promijeniti.