

# ОТЧЕТ О РАБОТЕ СЕТИ АВТОСЕРВИСОВ


Общие показатели



По площадкам



По консультантам



Исполнитель: Варвара Блинова

Вид бизнеса

Ремонт

Розница

Тип услуги

Др. услуга

Запчасть

Работа

Общий

Площадки

Консультанты

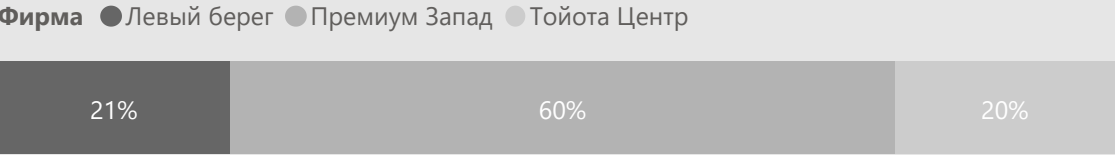
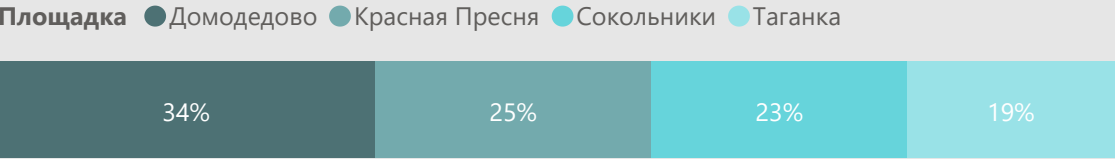
Выручка, руб  
3 279 тыс.

Прибыль, руб  
1 625 тыс.

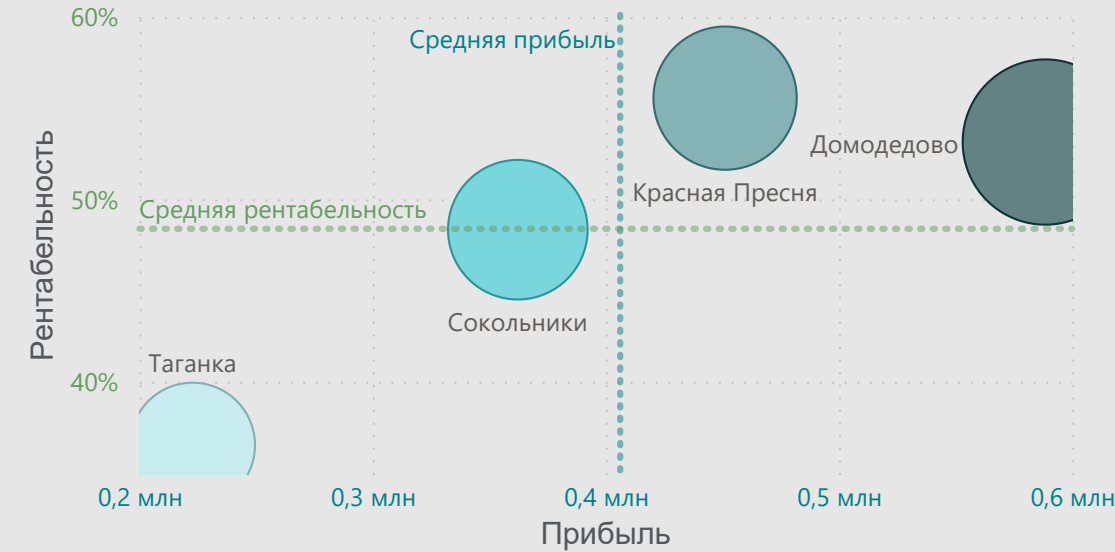
Рентабельность  
50%

Количество нарядов  
209

Выручка по площадкам и фирмам



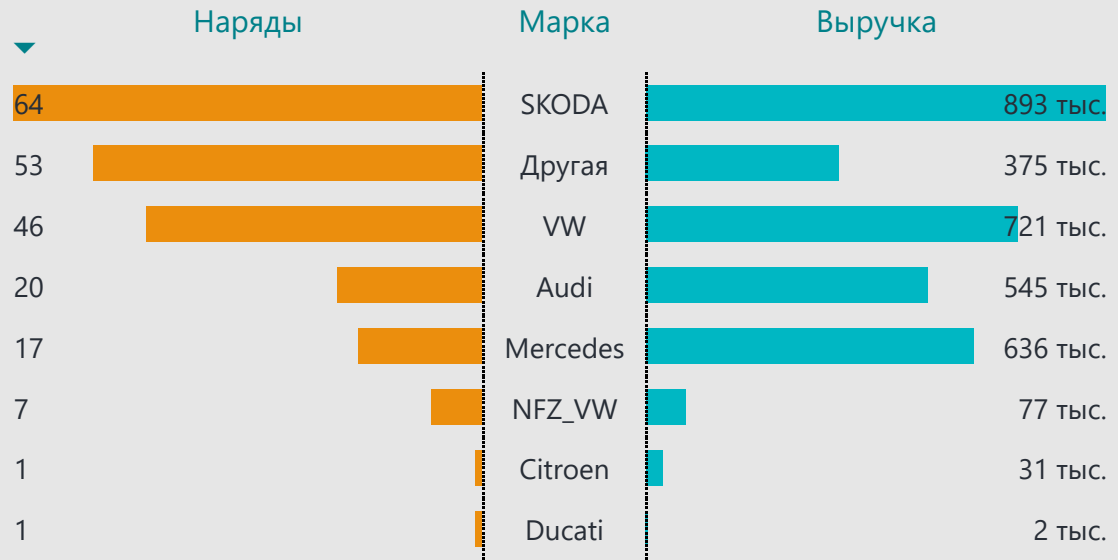
Площадки по прибыли и рентабельности



Топ-5 консультантов по выручке



Наряды и выручка по маркам



Вид бизнеса

Ремонт

Розница

Тип услуги

Др. услуга

Запчасть

Работа

Средние показатели на одну площадку:

Выручка, руб

820 тыс.

Себестоимость, руб

414 тыс.

Прибыль, руб

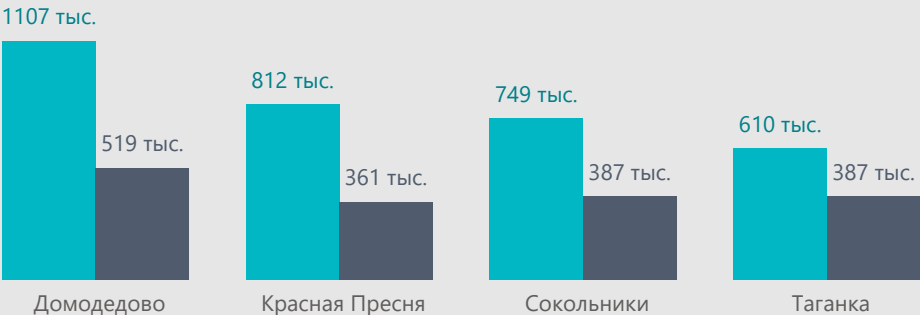
406 тыс.

Количество нарядов

52

Выручка и себестоимость по площадкам

●Выручка, руб ●Себестоимость, руб



Выручка и себестоимость по фирмам

●Выручка, руб ●Себестоимость, руб



Модели автомобилей по площадкам

Площадка	Прибыль, руб	Средний чек, руб	Количество нарядов	Рентабельность
Домодедово	588 525	15 380	72	53%
Mercedes	300 610	37 418	17	47%
SKODA	154 526	9 718	26	61%
VW	48 643	5 567	14	62%
Другая	40 426	5 814	13	53%
Audi	25 277	35 031	1	72%
NFZ_VW	19 041	30 030	1	63%
Красная Пресня	451 161	14 502	56	56%
VW	299 420	22 506	22	60%
SKODA	129 047	11 021	20	59%
NFZ_VW	19 668	12 569	2	78%
Всего	1 624 678	15 688	209	50%

Модели автомобилей по фирмам

Фирма	Прибыль, руб.	Средний чек, руб	Количество нарядов	Рентабельность
Левый берег	319 144	31 014	22	47%
Mercedes	300 610	37 418	17	47%
Другая	18 534	9 243	5	40%
Премиум Запад	1 057 521	12 839	152	54%
Citroen	5 675	30 534	1	19%
NFZ_VW	50 966	10 937	7	67%
SKODA	505 599	14 169	63	57%
VW	433 364	15 664	46	60%
Другая	61 916	6 606	35	27%
Тойота Центр	248 013	18 426	35	38%
Audi	244 822	27 237	20	45%
Всего	1 624 678	15 688	209	50%

Вид бизнеса

Ремонт

Розница

Тип услуги

Др. услуга

Запчасть

Работа

Средние показатели на одного консультанта:

Выручка, руб

131 ТЫС.

Прибыль, руб

65 ТЫС.

Количество нарядов

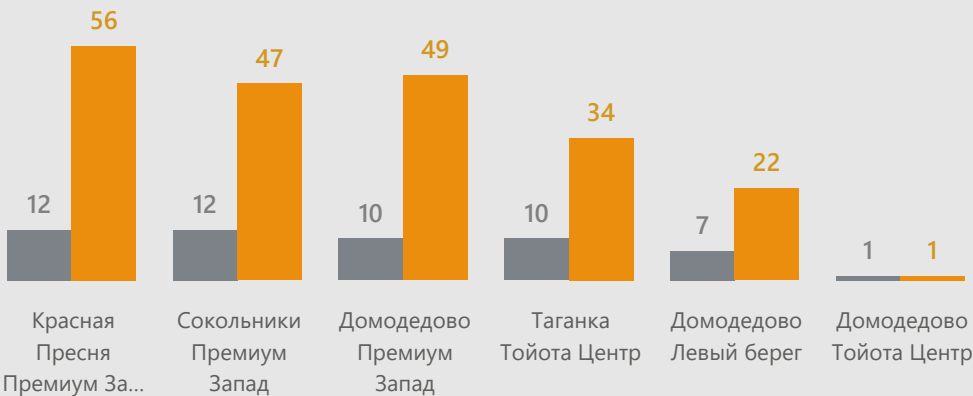
8

Консультантов всего

25

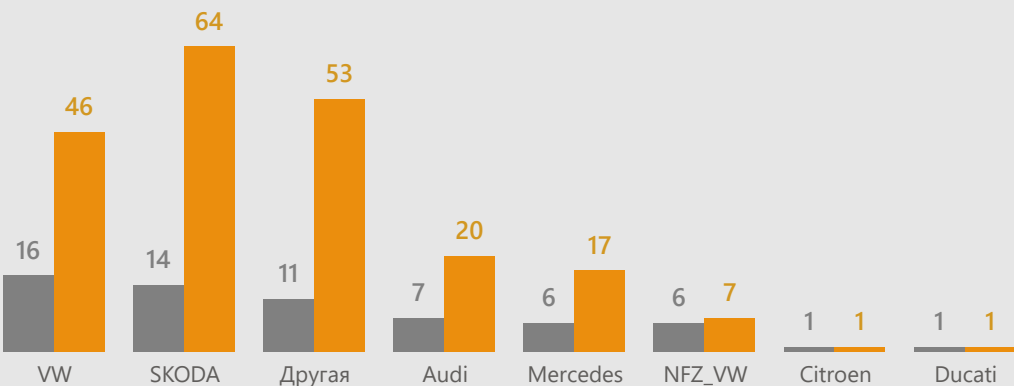
Количество консультантов и нарядов по фирмам

● Количество консультантов ● Количество нарядов



Количество консультантов и нарядов по маркам

● Количество консультантов ● Количество нарядов



Детализация по консультантам

Консультант сервиса	Выручка, руб	Средний чек, руб	Количество нарядов	Рентабельность
Нолькин	1 052 035	55 370	19	51%
Лугин	255 923	51 185	5	38%
Лесенко	193 306	24 163	8	32%
Круснов	190 927	17 357	11	54%
Моторский	158 911	22 702	7	64%
Сиднев	144 828	10 345	14	51%
Стеклышкин	133 393	16 674	8	62%
Колесников	126 800	9 754	13	0%
Званцев	125 693	15 712	8	39%
Кошельков	124 331	15 541	8	75%
Лимпаков	123 586	4 753	26	78%
Жирнов	107 622	17 937	6	66%
Рулеев	96 165	9 616	10	38%
Кузовкин	94 139	6 276	15	29%
Мнуцев	93 895	6 260	15	68%
Зубков	79 918	15 984	5	64%
Ромашкин	48 317	8 053	6	90%
Аланин	46 814	11 704	4	63%
Багажин	37 267	37 267	1	5%
Вертипак	15 669	2 238	7	3%
Карданов	14 292	3 573	4	30%
Поленов	10 476	2 095	5	40%
Соколов	2 215	2 215	1	27%
Топлин	1 183	1 183	1	41%
Баранов	1 020	510	2	2%