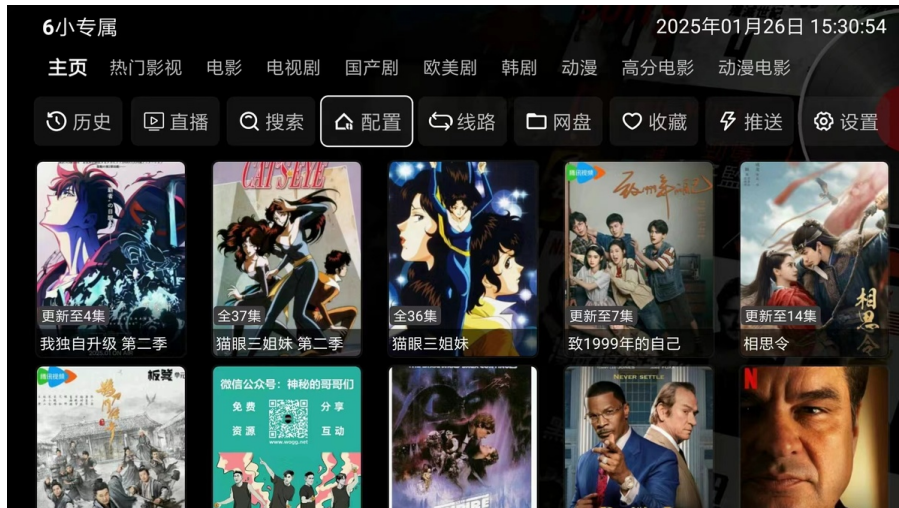


影视线路配置

新线路配置方法：

1. 电视 APP 页面，点击“ ”配置”按钮，出现二维码，类似下图：



2. 用手机扫描二维码（手机和电视连同一个wifi），
并点击下图中的“配置”菜单
3. 手机上按下图红圈部分填写提交

名称：随意

线路地址：用我提供的链接

中国移动 2.7 K/s 15:37

192.168.31.149:9978

仓库/线路推送

推送

直播源推送

推送

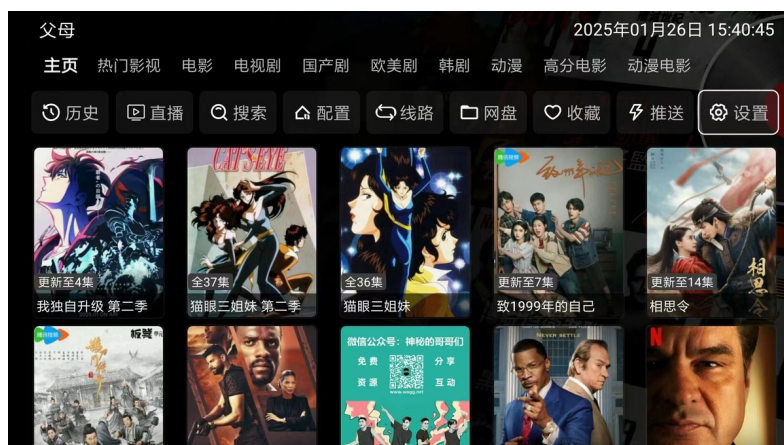
上传文件 新建文件夹

搜索 配置 推送

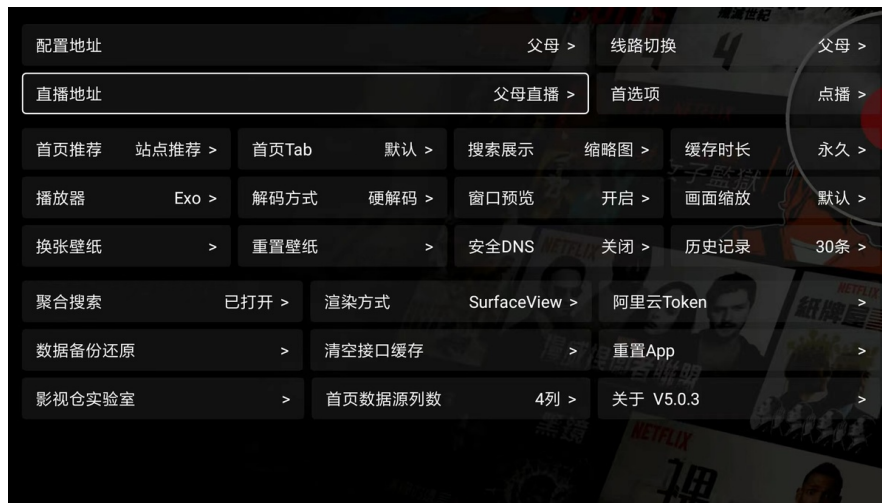
← 🔍 🏠 18 ::

电视 APP 上：更多设置：

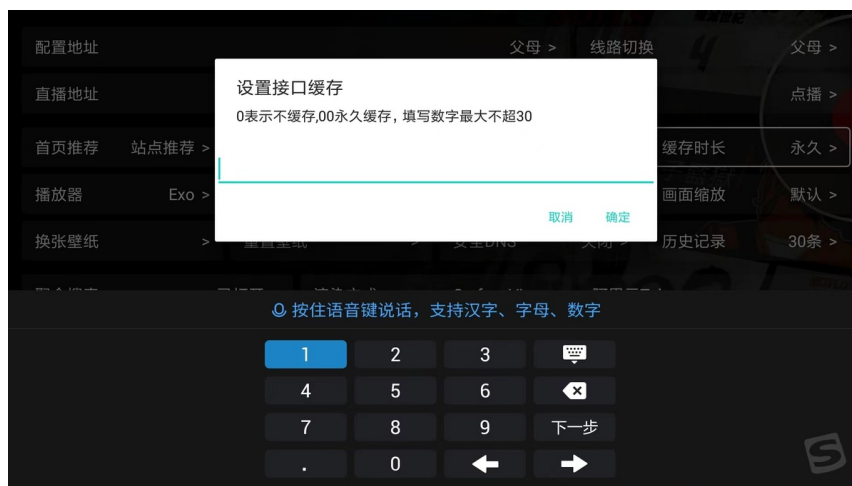
1. 点击电视 APP 上的“ 设置” 图标；



2. “直播地址”切换到新配置的线路（同和：父母直播，6小：6小直播）；



3. 缓存时长配置为：1（表示1天的意思）；



4. 聚合搜索切换为：已打开；

5. 首页数据源：4列；

6. 同和必需要：

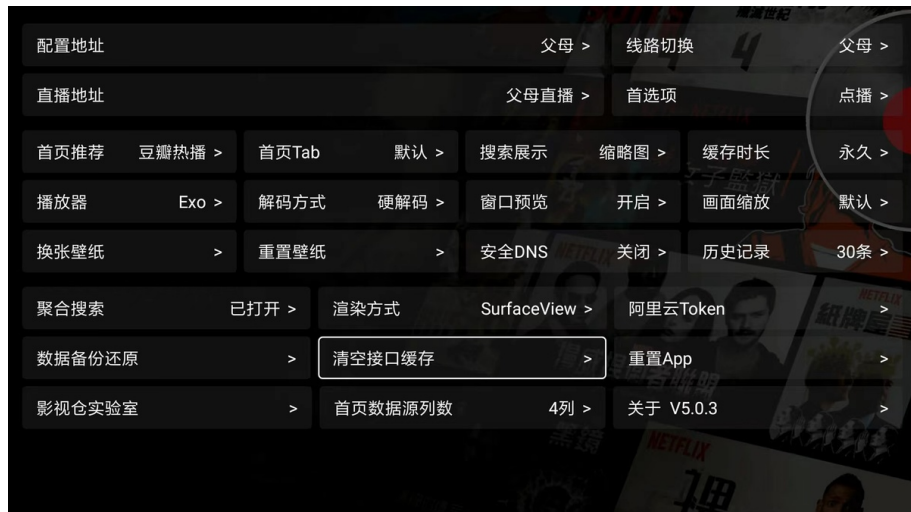
- a. **首选项切换为“直播”**（只有同和需要）



- b. **首页推荐设置为：“站点推荐”**



7. 点击：**清空接口缓存**；



8. 重启 APP，确认是否成功；

电子直播中，点击遥控器返回按钮 2 次，可退出到选择电影

电视页面；