

党员积分管理后台使用说明书

110 - Work - vchaoxi.com | 微潮汐

党员积分管理后台使用说明书

PHP 后台管理平台

一、使用说明

二、模块介绍

功能管理模块

用户模块

文档模块

轮播图模块

PHP 后台管理平台

一、使用说明

1. 后台管理平台地址 <http://elec.vchaoxi.com/admin>
2. 后台账号/密码: admin/123456
3. 建议优先使用chrome浏览器、QQ浏览器、360（极速模式）浏览器进行访问，效果最佳。
4. 系统模块不要操作
5. 如遇上传文件提示错误，需要进行浏览器设置，开启flash插件或将域名“<http://elec.vchaoxi.com>”添加到白名单。

二、模块介绍

功能管理模块

1. 月度计划

a) 月度计划新增：点击新增按钮，进入到新增页面，系统会默认填写当前的年/月/状态等信息，管理员输入“计划内容”后点击确定按钮，完成计划新增。

新增计划

基础


年份（年份）

2018

月份（月份）

4

计划内容（请输入计划内容）



状态（1-可用，0-禁用）

1

确定

返回



b) 月度计划编辑：在月度计划列表页面，点击右侧的“编辑按钮”，进入到计划的编辑页面，根据表单输入需要编辑的内容，点击下方确定按钮，完成编辑操作。

月度计划管理

新增

删除

2018年 ▾

4月 ▾

ID	年月	内容	添加时间	操作
12	2018年4月	test	2018-04-29 08:58:53	编辑 删除



编辑计划

基础

年份（年份）

2018

月份（月份）

4

计划内容（请输入计划内容）

test

状态（1-可用，0-禁用）

1

确定

返回

c) 月度计划删除：在月度计划列表页面，点击右侧的“删除按钮”，进行计划的删除操作。



d) 月度积分检索：在月度计划列表页面，页面右上角可以进行按年/月组合的形式进行数据筛选。



2. 积分日志

积分日志列表及筛选：点击系统左侧菜单“积分日志”，进入到积分日志列表页面，在页面右上角可根据“类型”、“用户或者ID”组合的形式进行日志的筛选；也可以点击积分日志列表的“用户”列，进行

筛选该用户的日志记录，页面底部可进行分页筛选。

管理后台

系统

用户

文档

轮播图

系统设置

网站设置

菜单管理

功能管理

月度计划

积分日志

月度积分

积分操作日志管理

全部日志

ID	类型	头像	用户	积分	备注
340	文章学习		云书记	+ 2	文章评论
339	党员之星		云菲	+ 3	201803积分排行第一
338	党员之星		赵六	+ 3	201803积分排行第一
337	文章学习		云菲	+ 2	文章评论

积分操作日志管理

全部日志

--全部类型--

请输入用户或者ID

Q

ID	类型	头像	用户	积分	备注	状态	创建时间
340	文章学习		云书记	+ 2	文章评论	已通过	2018-04-28 13:03:45
339	党员之星		云菲	+ 3	201803积分排行第一	已通过	2018-03-30 00:23:15
338	党员之星		赵六	+ 3	201803积分排行第一	已通过	2018-03-30 00:23:15
337	文章学习		云菲	+ 2	文章评论	已通过	2018-03-26 17:37:48

积分操作日志管理

全部日志

--全部类型--

请输入用户或者ID

Q

ID	类型	头像	用户	积分	备注	状态	创建时间
340	文章学习		云书记	+ 2	文章评论	已通过	2018-04-28 13:03:45
339	党员之星		云菲	+ 3	201803积分排行第一	已通过	2018-03-30 00:23:15
338	党员之星		赵六	+ 3	201803积分排行第一	已通过	2018-03-30 00:23:15
337	文章学习		云菲	+ 2	文章评论	已通过	2018-03-26 17:37:48
336	党员之星		赵六	+ 3	201802积分排行第一	已通过	2018-03-03 17:17:33

334	党员之星		云菲	+ 3	201712积分排行第一	已通过	2017-12-31 14:38:08
333	党员之星		变电书记	+ 3	201712积分排行第一	已通过	2017-12-31 14:38:08
332	党员之星		腾玲玲	+ 3	201712积分排行第一	已通过	2017-12-31 14:38:08
331	党员之星		贝芸芸	+ 3	201712积分排行第一	已通过	2017-12-31 14:38:08

1 2 3 4 5 6 7 8 9 10 11 >> 29 共 285 条记录

3. 月度积分

a) 月度积分列表及筛选：点击系统左侧菜单“月度积分”，进入到月度积分列表页面，在页面右上角可根据“党支部”、“年/月”组合的形式进行记录筛选；页面底部可进行分页筛选。

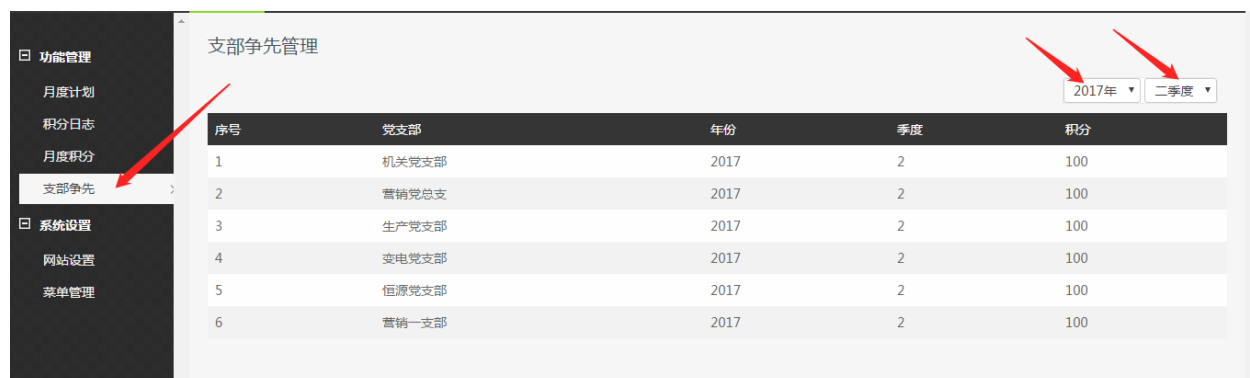


b) 月度积分的导出：选择某个党支部后，顶部会出现“积分总表导出”、“月度积分导出”按钮，可根据需要导出excel表格。



4. 支部争先

支部争先的记录以及筛选：点击系统左侧菜单支部争先”，进入到支部争先页面，在页面右上角可根据“年份”，“季度”进行记录的筛选。



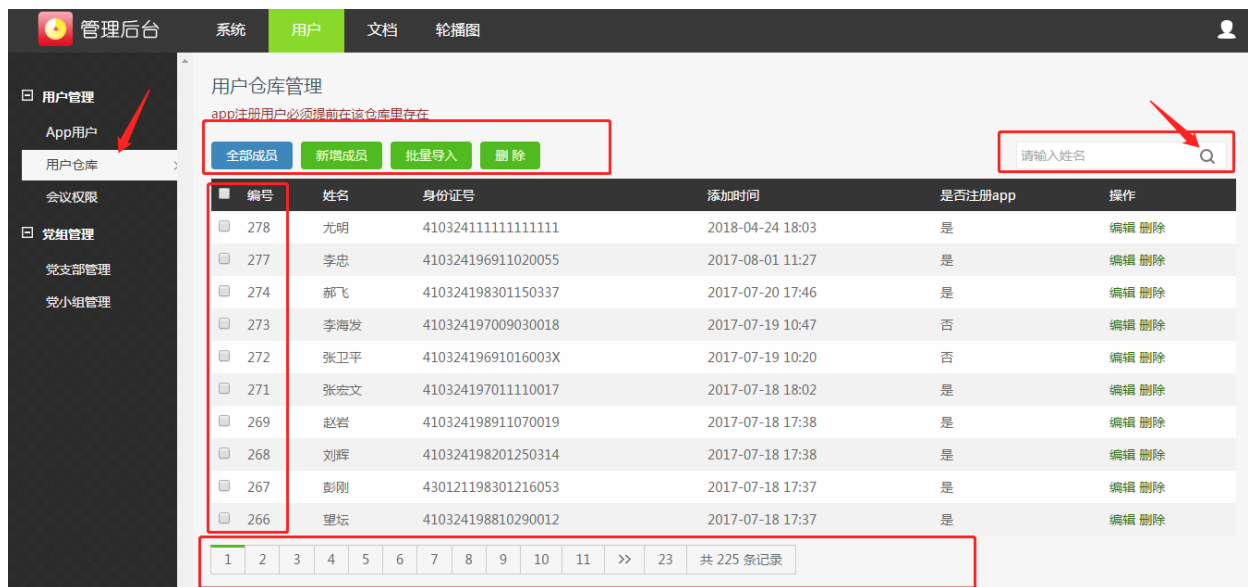
用户模块

1. 用户管理

a) App用户：App用户包含已经通过app注册的用户列表，该列表可根据用户身份，比如“党支部委员”等进行直接检索，可以根据“党支部”，“党内职务”，“用户姓名”等信息进行组合筛选。可以对用户记录进行单个或者批量的禁用和启用操作。禁用后的用户无法继续使用该App内的功能；



b) 用户仓库：app注册的用户必须已经提前在“用户仓库”里完成了信息录入，这样可以保证系统的内部使用。可以对仓库内的人员进行新增，编辑，删除，以及批量导入。批量导入支持excel导入，可以先进行导入模版下载，然后在模版excel里完成信息录入，之后执行批量导入。app用户注册时会对比用户仓库进行内部人员校验，校验通过后才可注册成功。



新增成员

基础

成员姓名（请输入成员姓名 2-6个字符）

身份证号码（请输入成员身份证号码 18个字符）

状态（1-可用，0-禁用）

确定

返回

编辑成员

基础

成员姓名（请输入成员姓名 2-6个字符）

身份证号码（请输入成员身份证号码 18个字符）

状态（1-可用，0-禁用）

确定

返回

批量导入

基础

模版下载

（点击下方按钮下载导入模版，按模版录入数据后进行上传）

导入模版下载

导入文件

（请选择需要导入的Excel文件，格式为xls，大小不得超过5M）

选择excel文件

确定

返回

c) 会议权限：会议权限可以方便对“党委中心组理论学习会议”进行参会人员管理，可以新增权限人员，以及删除权限。新增权限需要输入用户的UID（UID可以在APP用户功能通过筛选进行获取）

用户管理

App用户

用户仓库

会议权限

党委管理

党支部管理

党小组管理

会议权限用户列表

该列表用户具有创建“党委中心组理论学习会议”的权限

添加权限用户

删除权限

UID	头像	昵称	手机号	党内职务	党支部	党小组	操作
567		孙玉明	18838890016	党委书记	变电党支部 [党建管理员]	工区党小组	删除权限
584		孙悦	18623769600	普通党员	营销一支部	营销一支部第二党小组	删除权限
578		常海伊	13700797818	普通党员	机关党支部	机关第一党小组	删除权限
672		马超群	17772154612	党委书记	变电党支部 [党建管理员]	三川运维班党小组	删除权限
746		毛丽君	13938848610	普通党员	机关党支部 [党建管理员]	机关第一党小组	删除权限

新增会议权限用户

该列表用户具有创建“党委中心组理论学习会议”的权限

用户UID 用户UID请在“App用户”功能里查找

确定

返回

2. 党组管理

a) 党支部管理：显示现有支部列表，支部增加或修改需要通过修改配置文件来操作。

党支部管理	
显示系统内所有的党支部信息	
ID	名称
10	机关党支部
20	营销党总支
30	生产党支部
40	变电党支部
50	恒源党支部
60	营销一支部
70	运维检修党支部

b) 党小组管理：显示党支部下的所有党小组，可进行党小组的新增，编辑，删除，批量删除等操作。

用户管理

App用户

用户仓库

会议权限

党组管理

党支部管理

党小组管理

党小组管理

全部小组

新增小组

删除

所有党支部

请输入小组名称

ID	名称	党支部	组长	创建时间	操作
<input type="checkbox"/> 29	物流中心党小组	运维检修党支部		2018-02-28 15:21	修改 删除
<input type="checkbox"/> 28	输电检修党小组	运维检修党支部	史佳音	2018-02-28 15:21	修改 删除
<input type="checkbox"/> 27	运检部本部党小组	运维检修党支部		2018-02-28 15:20	修改 删除
<input type="checkbox"/> 26	机关第四党小组	机关党支部		2017-09-30 09:34	修改 删除
<input type="checkbox"/> 25	营销党总支第三党小组	营销党总支		2017-08-03 19:32	修改 删除
<input type="checkbox"/> 24	输变电党小组	恒源党支部		2017-07-18 13:33	修改 删除
<input type="checkbox"/> 23	工程党小组	恒源党支部		2017-07-18 13:32	修改 删除
<input type="checkbox"/> 22	综合小组	恒源党支部		2017-07-18 13:32	修改 删除
<input type="checkbox"/> 21	物资党小组	生产党支部		2017-07-18 13:32	修改 删除
<input type="checkbox"/> 20	输电检修党小组	生产党支部		2017-07-18 13:32	修改 删除

1

2

3

>>

共 28 条记录

新增小组

基础

小组名称（请输入小组名称 3-20个字符）

所属党支部（选择所归属的党支部）

所有党支部

组长（这里需要填写组长的用户ID）

筛选用户

重置条件

组长ID筛选后获得

组长UID 筛选后自动获得

排序（排序从小到大）

状态（1-可用，0-禁用）

确定

返回

编辑小组

基础

小组名称（请输入小组名称 3-20个字符）

所属党支部（选择所归属的党支部）

运维检修党支部

组长（这里需要填写组长的用户ID）

筛选用户

重置条件

698

组长UID 筛选后自动获得

排序（排序从小到大）

状态（1-可用，0-禁用）

确定

返回

文档模块

1. 文档列表

点击顶部栏目菜单“文档”进入文档页面，文档包含app端显示的所有新闻文章，文档列表可以根据“文档状态”，“文档标题”进行组合检索。页面左侧显示的是文档分类，通过点击可以切换类别，显示该类别下的文档列表。



2. 文档新增

新增功能要求必须先选择某分类，然后才能在该文档栏目分类下添加文章，添加文章需要输入“标题”，“来源”，“描述”，“上传封面”，“文本内容”等信息来进行文章录入。



新增文章 [党员风采]

基础

标题（文档标题）

请输入文档标题

来源（文章来源）

请输入文章来源

描述

请输入简要描述内容

封面（0-无封面，大于0-封面图片ID，需要函数处理）

上传图片

文章内容

字号

自定义标

段落格式

字体

75%
Ctrl+0 恢复100%

元素路径: 字数统计

确定 返回

3. 文档编辑

文档列表点击右侧“编辑”，可对文章进行再次编辑，编辑完成后通过点击下方“确定”按钮，进行编辑提交。

文档列表(40)

[新增](#) [启用](#) [禁用](#) [删除](#)

所有

■	编号	标题	类型	最后更新	状态	排序	浏览	操作
<input type="checkbox"/>	6480	恒源党支部学习廖俊波先进事迹心得体会（三）	段落	2017-09-05 15:29	正常	0	130	编辑 删除 预览
<input type="checkbox"/>	6482	公司开展“金秋助学”活动	段落	2017-09-05 15:29	正常	0	112	编辑 删除 预览
<input type="checkbox"/>	6531	公司召开2018年第三次党委理论学习中心组学习会议	段落	2018-04-26 18:27	正常	0	13	编辑 删除 预览
<input type="checkbox"/>	6530	文化鼓士气 管理促提升	段落	2018-04-26 18:26	正常	0	11	编辑 删除 预览
<input type="checkbox"/>	6521	公司召开第四季度党建工作会	段落	2018-01-19 17:56	正常	0	180	编辑 删除 预览
<input type="checkbox"/>	6516	以安全为“基石” 做好全年工作	段落	2018-01-16 18:27	正常	0	107	编辑 删除 预览
<input type="checkbox"/>	6513	【抗风雪·保供电】暴雪天气中抢修受损电力设备	段落	2018-01-16 18:26	正常	0	167	编辑 删除 预览
<input type="checkbox"/>	6512	公司召开2018年第一次党委中心组理论学习会议	段落	2018-01-03 18:19	正常	0	124	编辑 删除 预览
<input type="checkbox"/>	6511	公司领导到一线进行慰问	段落	2018-01-03 18:10	正常	0	105	编辑 删除 预览
<input type="checkbox"/>	6509	公司开展2017年党风廉政建设约谈工作	段落	2017-12-25 11:11	正常	0	110	编辑 删除 预览

1 2 3 4 >> 共 40 条记录

编辑文章 [党员风采]

基础

标题（文档标题）

恒源党支部学习廖俊波先进事迹心得体会（三）

来源（文章来源）

请输入文章来源

描述

封面（0-无封面，大于0-封面图片ID，需要函数处理）

[上传图片](#)

4. 文档删除

文档列表点击右侧“删除”，可对文章进行删除操作。批量删除需要先勾选列表左侧的勾选框，然后点击顶部的“删除”按钮。

文档列表(40)

新增 启用 禁用 删除

所有 请输入标题文档

■	编号	标题	类型	最后更新	状态	排序	浏览	操作
<input type="checkbox"/>	6480	恒源党支部学习廖俊波先进事迹心得体会（三）	段落	2017-09-05 15:29	正常	0	130	编辑 删除 预览
<input type="checkbox"/>	6482	公司开展“金秋助学”活动	段落	2017-09-05 15:29	正常	0	112	编辑 删除 预览
<input type="checkbox"/>	6531	公司召开2018年第三次党委理论学习中心组学习会议	段落	2018-04-26 18:27	正常	0	13	编辑 删除 预览
<input type="checkbox"/>	6530	文化鼓士气 管理促提升	段落	2018-04-26 18:26	正常	0	11	编辑 删除 预览
<input type="checkbox"/>	6521	公司召开第四季度党建工作会议	段落	2018-01-19 17:56	正常	0	180	编辑 删除 预览
<input type="checkbox"/>	6516	以安全为“基石”做好全年工作	段落	2018-01-16 18:27	正常	0	107	编辑 删除 预览
<input type="checkbox"/>	6513	【抗风雪·保供电】暴雪天气中抢修受损电力设备	段落	2018-01-16 18:26	正常	0	167	编辑 删除 预览
<input type="checkbox"/>	6512	公司召开2018年第一次党委中心组理论学习会议	段落	2018-01-03 18:19	正常	0	124	编辑 删除 预览
<input type="checkbox"/>	6511	公司领导到一线进行慰问	段落	2018-01-03 18:10	正常	0	105	编辑 删除 预览
<input type="checkbox"/>	6509	公司开展2017年党风廉政建设约谈工作	段落	2017-12-25 11:11	正常	0	110	编辑 删除 预览

1 2 3 4 >> 共 40 条记录

5. 文档启用/禁用

文档列表点击右侧“启用/禁用”，可对文章进行启用/禁用操作。批量启用/禁用需要先勾选列表左侧的勾选框，然后点击顶部的“启用/禁用”按钮。

文档列表(40)

新增 启用 禁用 删除

所有 请输入标题文档

■	编号	标题	类型	最后更新	状态	排序	浏览	操作
<input type="checkbox"/>	6480	恒源党支部学习廖俊波先进事迹心得体会（三）	段落	2017-09-05 15:29	正常	0	130	编辑 删除 预览
<input type="checkbox"/>	6482	公司开展“金秋助学”活动	段落	2017-09-05 15:29	正常	0	112	编辑 删除 预览
<input type="checkbox"/>	6531	公司召开2018年第三次党委理论学习中心组学习会议	段落	2018-04-26 18:27	正常	0	13	编辑 删除 预览
<input type="checkbox"/>	6530	文化鼓士气 管理促提升	段落	2018-04-26 18:26	正常	0	11	编辑 删除 预览
<input type="checkbox"/>	6521	公司召开第四季度党建工作会议	段落	2018-01-19 17:56	正常	0	180	编辑 删除 预览
<input type="checkbox"/>	6516	以安全为“基石”做好全年工作	段落	2018-01-16 18:27	正常	0	107	编辑 删除 预览
<input type="checkbox"/>	6513	【抗风雪·保供电】暴雪天气中抢修受损电力设备	段落	2018-01-16 18:26	正常	0	167	编辑 删除 预览
<input type="checkbox"/>	6512	公司召开2018年第一次党委中心组理论学习会议	段落	2018-01-03 18:19	正常	0	124	编辑 删除 预览
<input type="checkbox"/>	6511	公司领导到一线进行慰问	段落	2018-01-03 18:10	正常	0	105	编辑 删除 预览
<input type="checkbox"/>	6509	公司开展2017年党风廉政建设约谈工作	段落	2017-12-25 11:11	正常	0	110	编辑 删除 预览

1 2 3 4 >> 共 40 条记录

6. 文档预览

文档列表点击右侧“预览”，可对文章进行手机端预览，查看显示效果，便于修正。

文档列表(40)

新增

启用

禁用

删除

所有

▼

请输入标题文档

Q

■	编号	标题	类型	最后更新	状态	排序	浏览	操作		
<input type="checkbox"/>	6480	恒源党支部学习廖俊波先进事迹心得体会（三）	段落	2017-09-05 15:29	正常	0	130	编辑	删除	预览
<input type="checkbox"/>	6482	公司开展“金秋助学”活动	段落	2017-09-05 15:29	正常	0	112	编辑	删除	预览
<input type="checkbox"/>	6531	公司召开2018年第三次党委理论学习中心组学习会议	段落	2018-04-26 18:27	正常	0	13	编辑	删除	预览
<input type="checkbox"/>	6530	文化鼓士气 管理促提升	段落	2018-04-26 18:26	正常	0	11	编辑	删除	预览
<input type="checkbox"/>	6521	公司召开第四季度党建工作会	段落	2018-01-19 17:56	正常	0	180	编辑	删除	预览
<input type="checkbox"/>	6516	以安全为“基石”做好全年工作	段落	2018-01-16 18:27	正常	0	107	编辑	删除	预览
<input type="checkbox"/>	6513	【抗风雪·保供电】暴雪天气中抢修受损电力设备	段落	2018-01-16 18:26	正常	0	167	编辑	删除	预览
<input type="checkbox"/>	6512	公司召开2018年第一次党委中心组理论学习会议	段落	2018-01-03 18:19	正常	0	124	编辑	删除	预览
<input type="checkbox"/>	6511	公司领导到一线进行慰问	段落	2018-01-03 18:10	正常	0	105	编辑	删除	预览
<input type="checkbox"/>	6509	公司开展2017年党风廉政建设约谈工作	段落	2017-12-25 11:11	正常	0	110	编辑	删除	预览

1

2

3

4

>>

共 40 条记录

轮播图模块

1. 轮播图管理

轮播图用来管理app端首页的滚动图，轮播图可以进行新增，删除，排序等操作。轮播图通过关联文章ID，来实现点击跳转到文章页的功能。可以通过轮播图列表的“跳转预览”来进行预览，便于修正。

管理后台



系统 用户 文档 轮播图

广告管理

轮播图

轮播图管理 [全部]

新增 删除

ID	名称	图片	排序	状态	时间	操作
<input type="checkbox"/> 100	习近平重温《共产党宣言》：要深刻感悟和把握马克思主义真理力量	 (640*260) 查看大图	1	正常	2018-04-26 18:58:57	跳转预览 编辑 删除
<input type="checkbox"/> 99	公司召开第四季度党建工作会	 (640*260) 查看大图	1	正常	2018-01-19 17:57:09	跳转预览 编辑 删除
<input type="checkbox"/> 98	以安全为“基石”做好全年工作	 (640*260) 查看大图	1	正常	2018-01-16 18:28:13	跳转预览 编辑 删除
<input type="checkbox"/> 97	【抗风雪·保供电】暴雪天气中抢修受损电力设备	 (640*260) 查看大图	1	正常	2018-01-05 17:17:38	跳转预览 编辑 删除

新增轮播图

基础

名称（名称不能为空）

轮播图对应的标题

展示图片 图片大小不要超过2M 图片格式为jpg,png,jpeg

上传图片

文章内容ID（选择APP链接到文章模块内的内容ID，可在文档列表查看）

排序（排序字段，填写正整数）

1

状态（1-可用，0-禁用）

1

确定

返回