

Mãeã Natureza - Desempenho da Produção

1 de jan. de 2025 - 30 de abr. ▾

Produção Total

351,230 kg
⬇️ -24.2%

Colheitas no período

17 colheitas
0.0%

Média por colheita

20,66 kg
⬇️ -24.2%

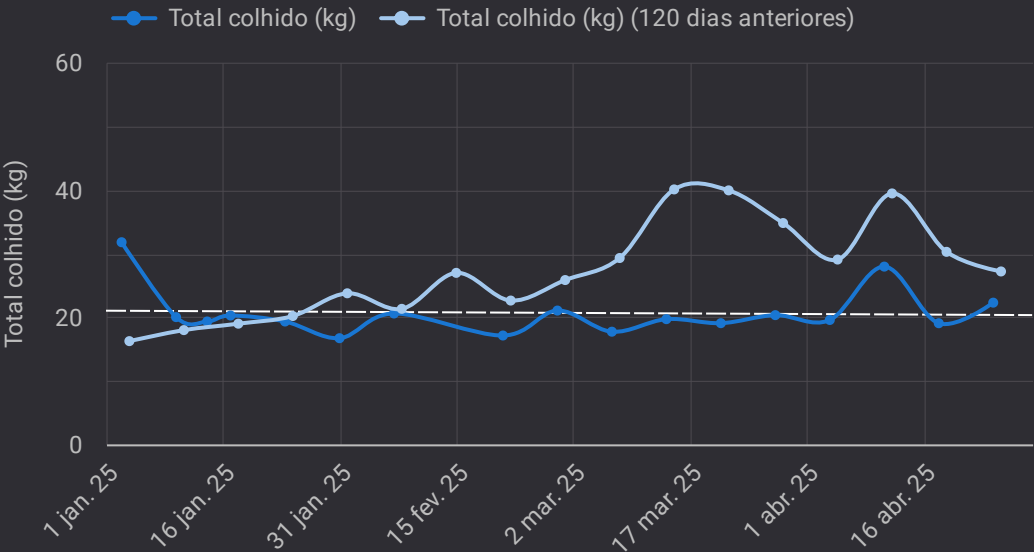
Diversidade total

28 variedades
⬇️ -26.3%

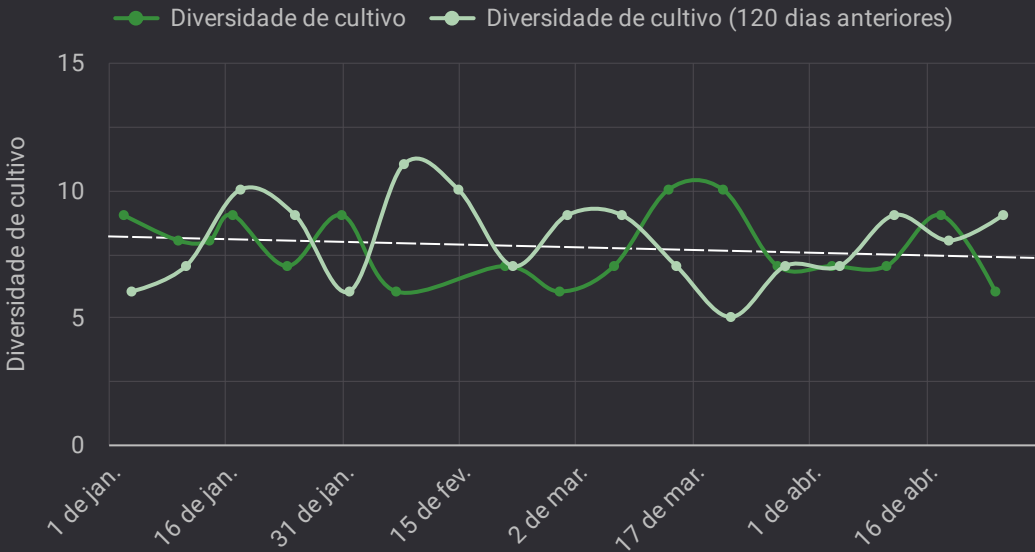
Média por colheita

6,88 variedades
⬇️ -17.0%

Tendência da produção no período



Tendência da diversidade de cultivo



Maior Colheita

Dia da colheita
3 jan. 25

ID
257

Total colhido
31,74 kg

Menor Colheita

Dia da colheita
31 jan. 25

ID
261

Total colhido
16,67 kg

Faturamento total

R\$ 6.160,00
⬆️ 39.7%

Faturamento mensal médio

R\$ 1.540,00
⬆️ 4.8%

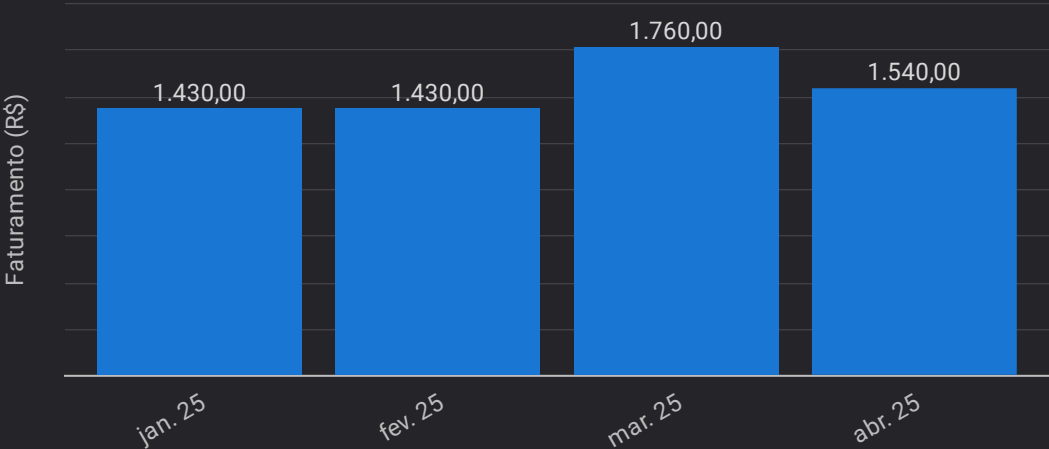
Coagricultores ativos

10
⬆️ 11.1%

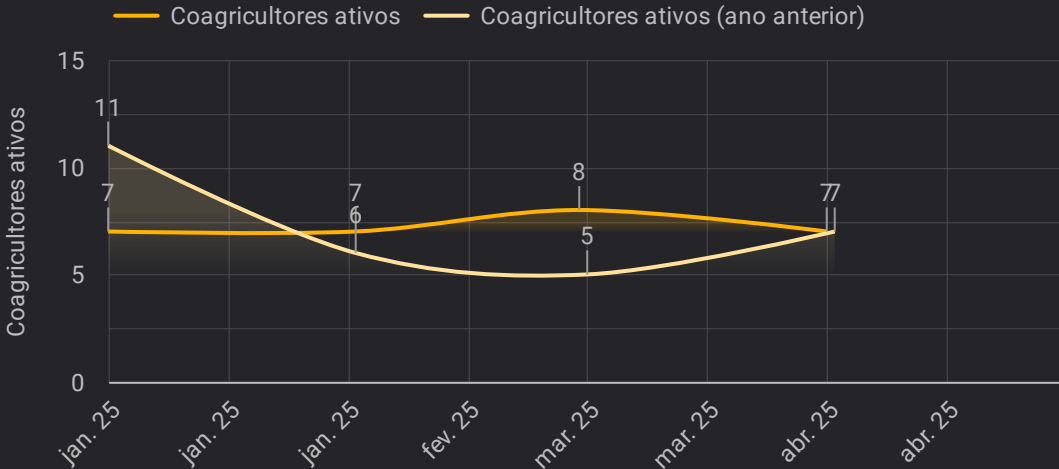
Média de permanência

2,9 meses
⬆️ 0.4%

Faturamento por mês (R\$)



Coagricultores ativos ao longo do tempo



Mãeã Natureza - Análise da Produção

Ano colheita: ... (1) ▾

Mês colheita ▾

Nº da Partilha ▾

Tipo de Cultivo ▾

Cultivo ▾

Limpar filtros

Produção Total

351,230 kg

Colheitas no período

17 colheitas

Média por colheita

20,66 kg

Diversidade total

28 variedades

Média por colheita

6,88 variedades

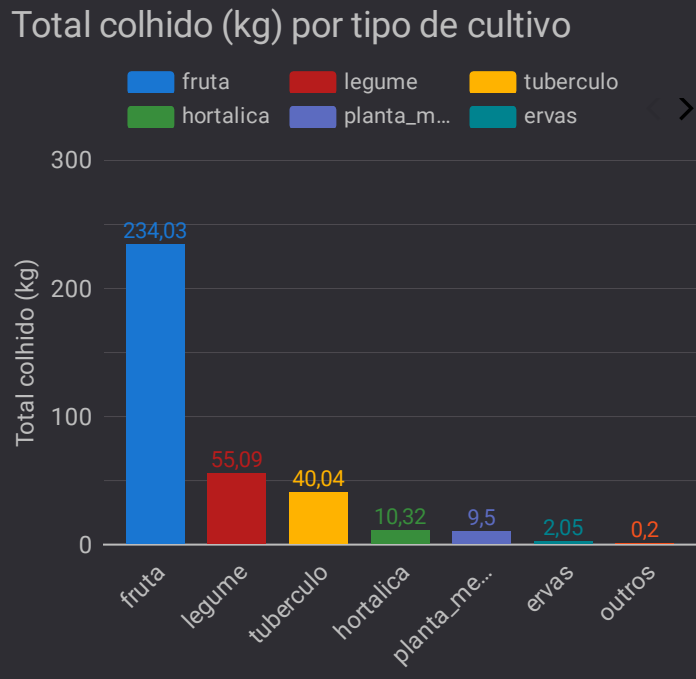
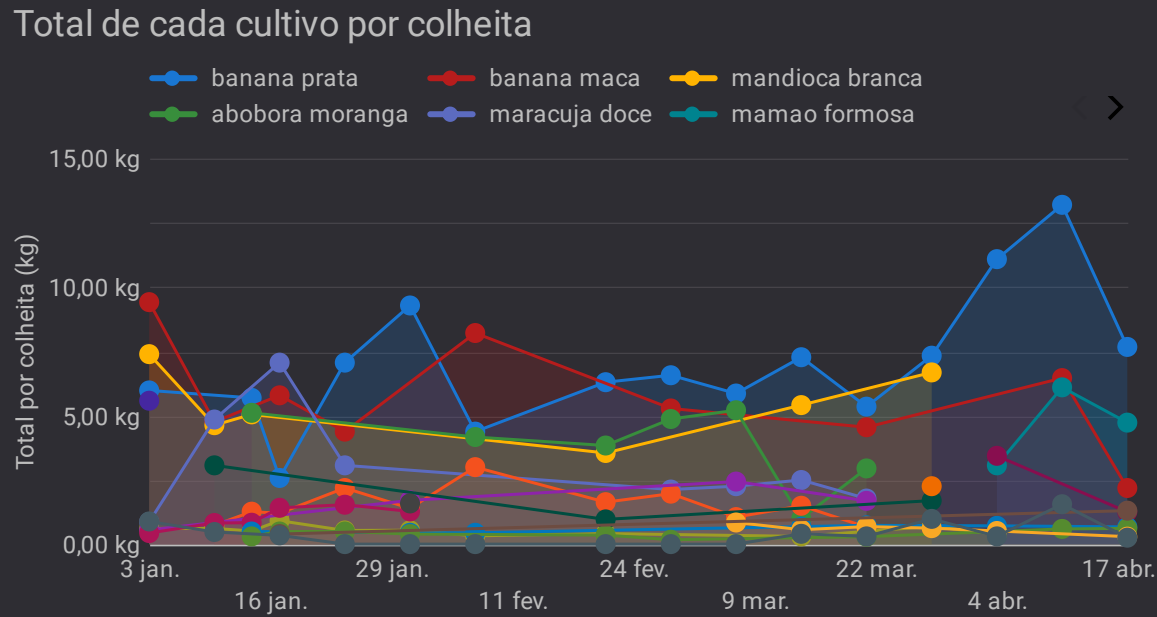
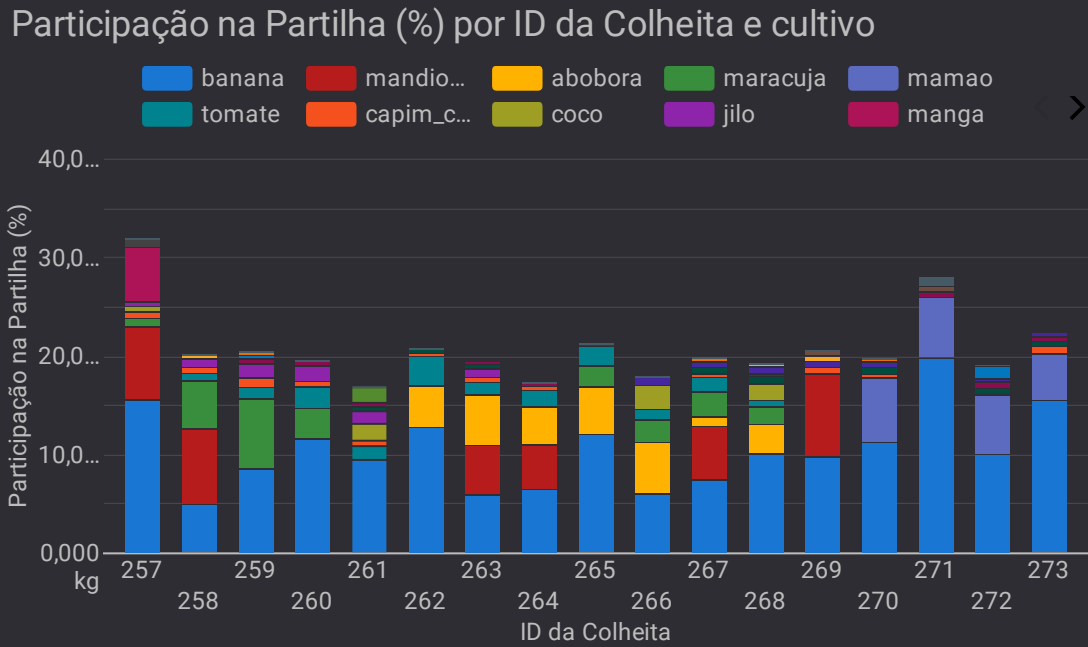


Tabela de Resumo						
cultivo	variedade	quantidade	quantidade	Média por colheita (kg)	Maior Colheita (kg)	Menor Colheita (kg)
banana	prata	113,110	16	7,069	13,19	2,58
	maca	58,810	10	5,881	9,41	2,19
	nanica	2,260	1	2,260	2,26	2,26
mandioca	branca	32,710	6	5,452	7,39	3,55
	amarela	5,740	3	1,913	3,07	0,97
abobora	moranga	27,150	7	3,879	5,21	1
maracuja	doce	24,520	8	3,065	7,06	0,87
mamao	formosa	17,720	4	4,430	6,1	3,07
	papaia	5,630	3	1,877	3,44	0,93