

TL-SMART - Central Touchlight Smart

927,00

 **IR + RF**



Central Touchlight Smart

Central de automação com transmissor e receptor Infravermelho para controle de TV, Receiver, Projetor, TV à cabo e Ar Condicionado.

Possui transmissor e receptor RF 433/315 Mhz para controle dos painéis Touchlight, persianas, alarme e portão de garagem.

Características:


- Função para agendamento de eventos
- Macros para acionar vários equipamentos com um toque
- Acesso remoto P2P, não requer configuração no roteador
- Interface customizável pelo próprio App
- Possibilita uso de fotos e botões personalizados
- Função clonar controle para outros usuários
- Configuração em 15 minutos



TL-SMART-EXT - Extensor Touchlight Smart

450,00

 **Extensor IR + RF**



Extensor IR + RF para a Central Touchlight Smart.

O Extensor controla os equipamentos em outros ambientes. O comando é enviado da Central para o Extensor por rádio frequência, que recebe o comando e transmite no local instalado.

Características:

- Alimentação por 3 pilhas AA
- Distância máxima de 20 metros (pode variar)

Posicione um Extensor em cada cômodo para controlar toda a casa.

Touchlight 4x2

TL42-N1-SR - Touchlight 4x2 de 1 botão ON/OFF (B ou P)

667,00




Touchlight 4x2 de 1 botão ON/OFF, 110~220V

Interruptor touch de vidro temperado para LIGAR e DESLIGAR a iluminação.

- 1 botões = 1 canal (MAX = 5A)
- 1 Cena
- Instalação nas caixas padrão 4" x 2"
- Necessário FIO NEUTRO

TL42-N2-SR - Touchlight 4x2 de 2 botões ON/OFF (B ou P)

769,00




Touchlight 4x2 de 2 botões ON/OFF, 110~220V

Interruptor touch de vidro temperado para LIGAR e DESLIGAR a iluminação.

- 2 botões = 2 canais (5A por canal, MAX = 10A)
- 2 Cenas
- Instalação nas caixas padrão 4" x 2"
- Necessário FIO NEUTRO

TL42-N3-SR - Touchlight 4x2 de 3 botões ON/OFF (B ou P)

977,00



Touchlight 4x2 de 3 botões ON/OFF, 110~220V


Interruptor touch de vidro temperado para LIGAR e DESLIGAR a iluminação.

- 3 botões = 3 canais (5A por canal, MAX = 10A)
- 2 Cenas
- Instalação nas caixas padrão 4" x 2"
- Necessário FIO NEUTRO

Touchlight 4x4

TL44-N2-SR - Touchlight 4x4 de 2 botões ON/OFF (B ou P)

1.107,00



Touchlight 4x4 de 2 botões ON/OFF, 110~220V

Interruptor touch de vidro temperado para LIGAR e DESLIGAR a iluminação.

- 2 botões = 2 canais (5A por canal, **MAX = 10A**)
- 1 Cena
- Instalação nas caixas padrão 4" x 4"
- Necessário FIO NEUTRO

TL44-N2-DR - Touchlight 4x4 de 2 botões DIMMER (B ou P)

1.107,00




Touchlight 4x4 de 2 botões DIMMER, 110~220V

Interruptor touch de vidro temperado para controlar a intensidade de luz.

- 2 botões = 2 canais (3A por canal, **MAX = 10A**)
- 1 Cena
- Instalação nas caixas padrão 4" x 4"
- Necessário FIO NEUTRO
- Para dimerizar lâmpadas LED é necessário o Booster LED

TL44-N4-SR - Touchlight 4x4 de 4 botões ON/OFF (B ou P)

1.197,00




Touchlight 4x4 de 4 botões ON/OFF, 110~220V

Interruptor touch de vidro temperado para LIGAR e DESLIGAR a iluminação.

- 4 botões = 4 canais (5A por canal, **MAX = 10A**)
- 3 Cenas
- Instalação nas caixas padrão 4" x 4"
- Necessário FIO NEUTRO

TL44-N4-2DSR - Touchlight 4x4 de 2 botões ON/OFF + 2 botões DIMMER (B ou P)

1.197,00




Touchlight 4x4 de 2 botões ON/OFF + 2 botões DIMMER, 110~220V
Interruptor touch de vidro temperado para controlar a intensidade de luz.

- 4 botões = 4 canais (3A por canal, **MAX = 10A**)
- 3 Cenas
- Instalação nas caixas padrão 4" x 4"
- Necessário FIO NEUTRO
- Para dimerizar lâmpadas LED é necessário o Booster LED

TL44-N6-SR - Touchlight 4x4 de 6 botões ON/OFF (B ou P)

1.435,00



Touchlight 4x4 de 6 botões ON/OFF, 110~220V
Interruptor touch de vidro temperado para LIGAR e DESLIGAR a iluminação.

- 6 botões = 6 canais (5A por canal, **MAX = 10A**)
- 3 Cenas
- Instalação nas caixas padrão 4" x 4"
- Necessário FIO NEUTRO

TL-MD6 - Touchlight Micro Módulo Relê 500W (kit com 6 unidades)

700,00




Touchlight Micro Módulo Relê 500W, 110~220V
Kit com 6 unidades do Micro Módulo Relê.

- Kit com 6 unidades
- Input 110~220V
- Função NA, NF, Contato Seco
- Possui botão RF Learning
- Potência Máx 500W
- Dimensões: 50 x 20 x 35 mm

Touchlight 4x2 para Campainha

TL42-A1-P - Touchlight Pulse de 1 botão (B ou P)

477,00



Touchlight Pulse de 1 botão, 110~220V


Pulsador touch de vidro temperado para uso com campainha 110/220V.

- 1 botão = 1 canal (máximo 2A)
- Instalação nas caixas padrão 4" x 2"
- Pulsador de fase

Acessórios

TL42-AK3 - Espelho de vidro com 3 posições (B ou P)

105,00



Espelho de vidro temperado com 3 posições para módulos de mercado.

- Não acompanha os módulos internos
- Instalação nas caixas padrão 4" x 2"

TL-DRV-LED - Driver Fita LED

150,00



Driver para dimerização de Fita de LED

- Compatível com Touchlight Dimmer
- Necessário Fonte 12~24V

TL-BST-LED - Booster Lâmpada LED

150,00




Booster para dimerização de Lâmpada LED

- Compatível com Touchlight Dimmer
- Ajuste preciso para total compatibilidade com LED

TL42-GLASS

90,00




Vidro de reposição para Touchlight 4x2

- 1, 2 e 3 botões
- Cores preto e branco

TL44-GLASS

160,00



Vidro de reposição para Touchlight 4x4

- 2, 4 e 6 botões
- Cores preto e branco