



# Reporte de Financial Sample

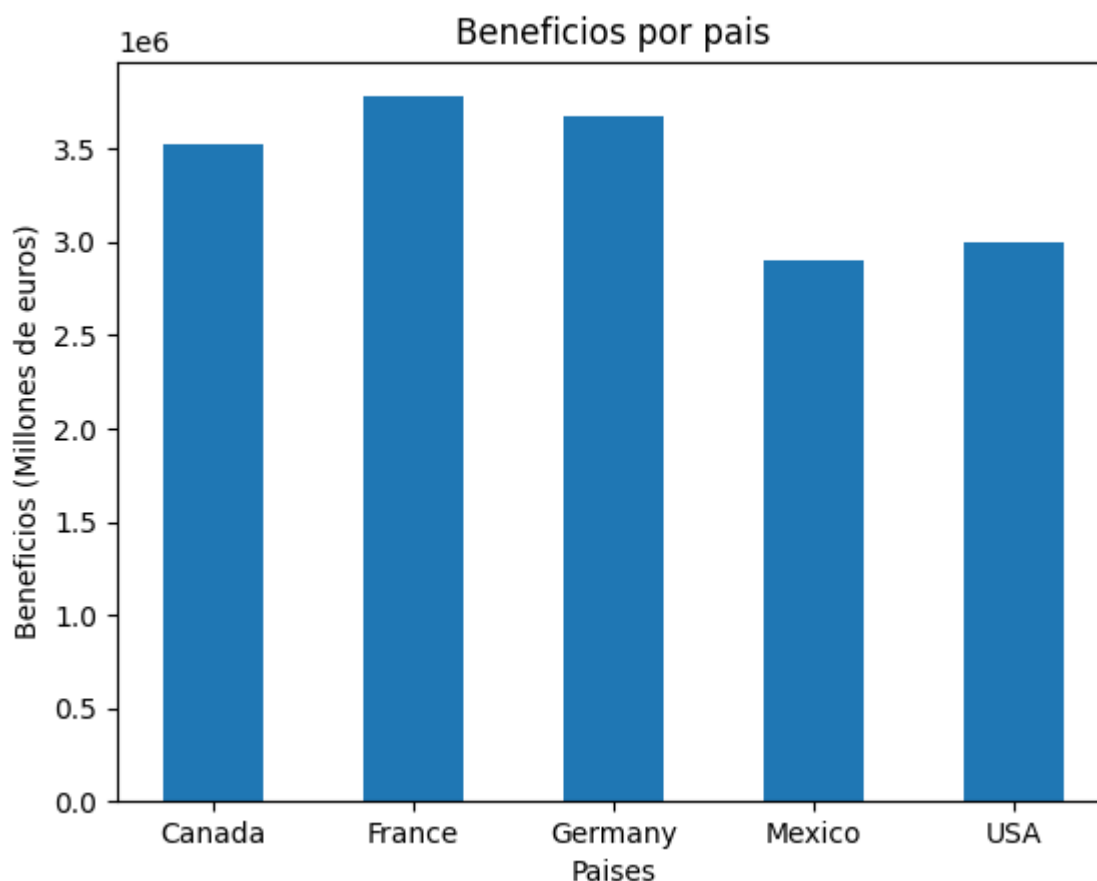
Autor: Victor Brown Sogorb

Tabla informativa del reporte:

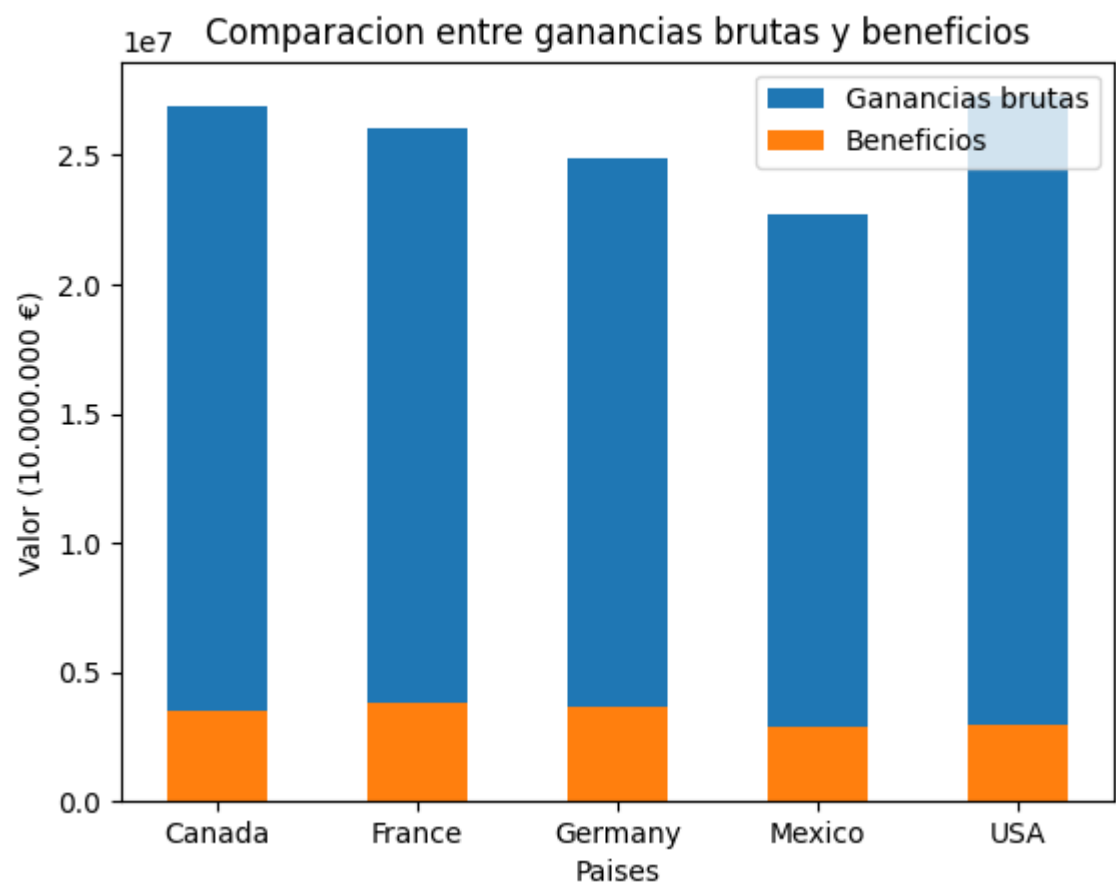
| Estadísticas                 | Canada     | France     | Germany    | Mexico     | USA        |
|------------------------------|------------|------------|------------|------------|------------|
| Ventas Brutas (€)            | 26932164.0 | 26081674.0 | 24921468.0 | 22726935.0 | 27269358.0 |
| Promedio Ventas (€)          | 192373.0   | 186298.0   | 178010.0   | 162335.0   | 194781.0   |
| Ganancias totales (€)        | 3529229.0  | 3781021.0  | 3680389.0  | 2907523.0  | 2995541.0  |
| Margen de ganancia medio (%) | 25.72      | 26.23      | 26.58      | 25.46      | 25.98      |
| Ingresos totales (€)         | 26932164.0 | 26081674.0 | 24921468.0 | 22726935.0 | 27269358.0 |
| Ganancias totales (€)        | 25209.0    | 27007.0    | 26288.0    | 20768.0    | 21397.0    |

Gráficas informativas de los datos:

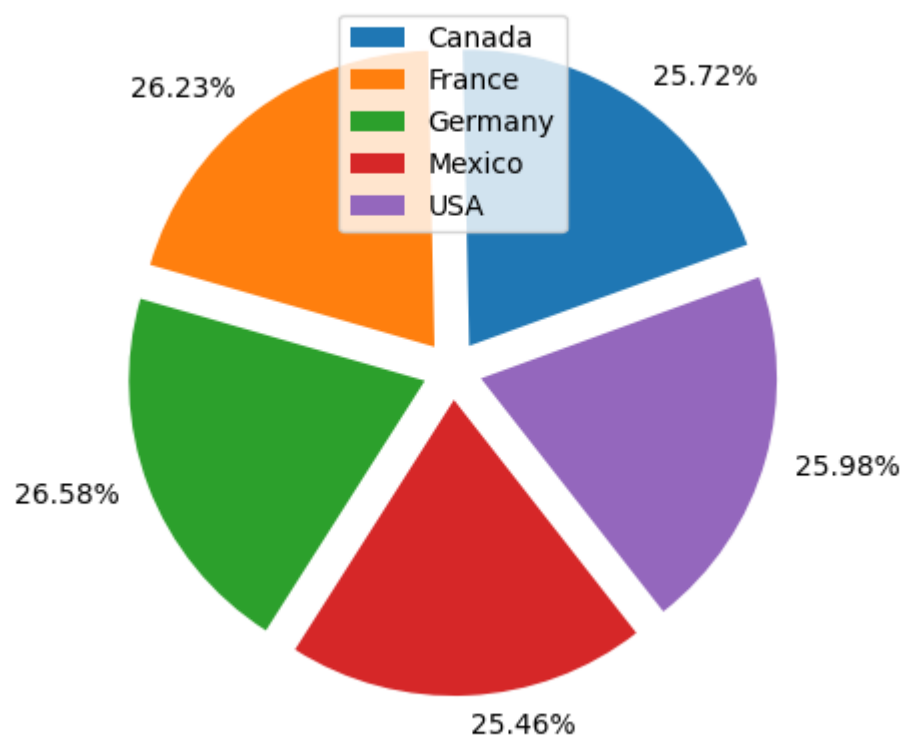
Beneficios por país:



Ganancias brutas y beneficios por país:



Margen de ganancia por país:



Scatter entre ganancias brutas y beneficios:

