

MANUAL DE USUARIO DE "GENERA TU PAGINA WEB E-COMERCE"

PÁGINA INICIAL

Validar

Registrar



GENERA TU PAGINA WEB E-COMERCE

[Home](#) [Registrar](#) [Requerimientos](#)

BIENVENIDO

Valide sus datos o regístrese si aún no es cliente
Después puede darnos sus requerimientos para su página de e-commerce
UNIVERSIDAD DISTRITAL
FRANCISCO JOSÉ DE CALDASLaura Daniela Acosta
Oscar Alonso Beltrán
Viviana Cadena Díaz
Arley Carantón Galeano

Ésta es la página inicial en donde se podrá ver una pequeña instrucción para proceder con el servicio. En la parte de superior esta la opción para validarse si ya eres cliente.

REGISTRO

Validar

Registrar



GENERA TU PAGINA WEB E-COMERCE

[Home](#) [Registrar](#) [Requerimientos](#)

REGISTRO DE CLIENTE

Nombre:	<input type="text"/>	Nickname:	<input type="text"/>
Password:	<input type="text"/>	Confirmar Password:	<input type="text"/>
Nombre Empresa:	<input type="text"/>	E-mail:	<input type="text"/>
Telefono:	<input type="text"/>	Dirección:	<input type="text"/>


UNIVERSIDAD DISTRITAL
FRANCISCO JOSÉ DE CALDASLaura Daniela Acosta
Oscar Alonso Beltrán
Viviana Cadena Díaz
Arley Carantón Galeano

Esta es la opción en donde te puedes registrar si aún no eres cliente, accedes aquí dando click en la pestaña Registrar.

Si ya está validado le aparecerá algo como lo siguiente:

Bienvenido Viviana



GENERA TU PAGINA WEB E-COMERCE

[Home](#)[Registrar](#)[Requerimientos](#)

HOLA Viviana



Ahora danos tus requerimientos para gener tu página de e-commerce

[Click Aquí](#)



UNIVERSIDAD DISTRITAL
FRANCISCO JOSÉ DE CALDAS

Laura Daniela Acosta

Oscar Alonso Beltrán

Viviana Cadena Díaz

Arley Carantón Galeano

Podemos ver que nos indica el paso a seguir si ya estamos registrados y evidenciamos que ya estamos en validados en la página en la pestaña de registrar y en la barra en donde se realiza el ingreso de nickname y contraseña.

REQUERIMIENTOS

En esta pestaña encontramos la opción para dar los requerimientos de cómo queremos la página, pero si no estamos validados nos aparecerá algo como lo siguiente:



GENERA TU PAGINA WEB E-COMERCE

[Home](#)
[Registrar](#)
[Requerimientos](#)

¡LO SENTIMOS!




Tienes que registrarte o validarte para ingresar requerimientos

[Click aquí para registrarte](#)



Laura Daniela Acosta
Oscar Alonso Beltrán
Viviana Cadena Díaz
Arley Carantón Galeano

Si estamos registrados nos aparecerá algo como:



GENERA TU PAGINA WEB E-COMERCE

[Home](#)
[Registrar](#)
[Requerimientos](#)

REQUERIMIENTOS DE PÁGINA


Portafolio y Apariencia

Nombre
Página

Logo Página
No se eligió archivo

Categoría de productos
Comida

Plantilla
Plantilla 1




Tipos de Pago

☐ Via Baloto
☐ Transferencia bancaria PSE
☐ Tarjeta Crédito
☐ Tarjeta Débito
☐ Paypal
☐ Skrill
☐ Western Union
☐ Pago contra entrega
☐ Todas las Opciones

Promociones

☐ cupones de descuento
☐ Descuentos directos
☐ Concursos
☐ Reembolsos
☐ Transporte gratis
☐ Todas las Opciones



Laura Daniela Acosta
Oscar Alonso Beltrán
Viviana Cadena Díaz
Arley Carantón Galeano

Aquí encontramos las opciones para el nombre de la página, el logo, el tipo de producto y la plantilla.

Luego encontramos el formulario para seleccionar los tipos de pago que manejaremos, se puede escoger desde uno a todos.

Por ultimo encontramos el formulario para escoger el o los tipos de promociones que se manejaran en la página, también se puede escoger desde uno a todos.

PLANTILLAS

Al dar click en el último botón que es el de promociones, re-direccionará a una vista previa de como quedará la página, con los requerimientos solicitados. Las plantillas son las siguientes:

Plantilla 1



Plantilla 2



Plantilla 3



Con esto ya puedes interactuar con la página, ¡disfrútalo!