

# Segundo Parcial de Laboratorio

## Algoritmos y Estructura de Datos II

### TEMA A

### Ejercicio

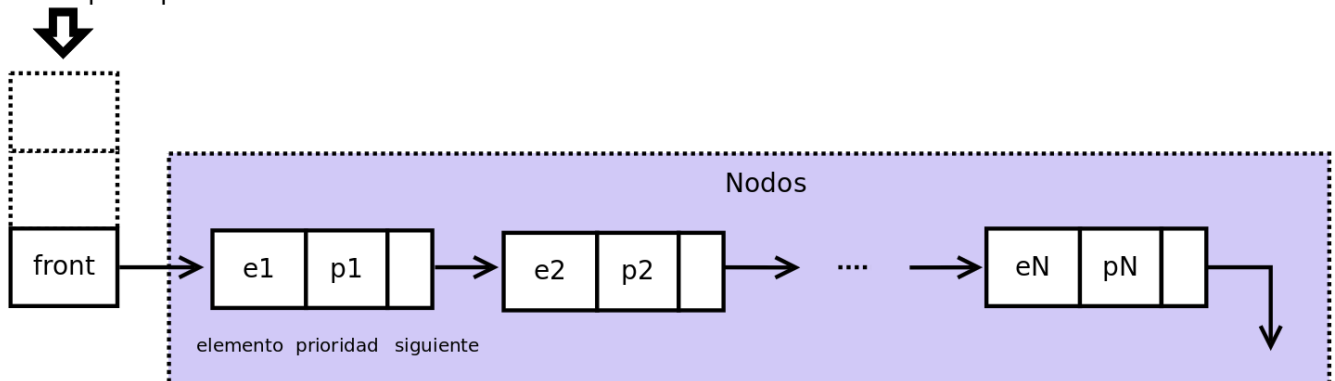
La FaMAF está pensando en implementar un incentivo a alumnos que tengan buen rendimiento académico y para ellos cuenta con un fondo a invertir en alumnos según una **prioridad** (*priority*), calculada en base a su promedio de notas actual (*average\_grade*) y la cantidad de materias aprobadas (*approved\_courses*) utilizando la fórmula:

$$\text{priority} = 0.5 * (\text{average\_grade}/\text{MAX\_GRADE}) + 0.5 * (\text{approved\_courses}/\text{TOTAL\_COURSES})$$

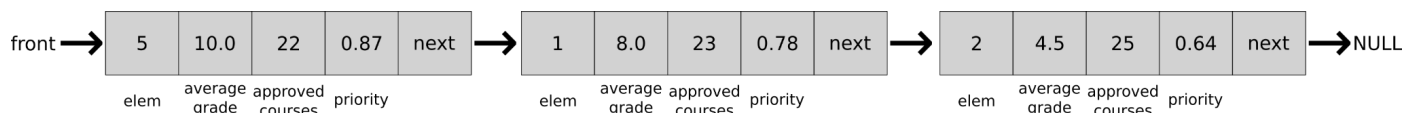
Donde *priority* es un valor entre  $[0, 1]$ , *MAX\_GRADE* es el máximo valor de un promedio de notas (10 en Argentina) *TOTAL\_COURSES* (30 para nuestro caso) es la cantidad total de materias de la carrera a la que pertenecen los estudiantes.

Con esta información se pide Implementar el TAD **pqueue** que representa una cola de prioridades. Una cola de prioridades (**pqueue**) es un tipo especial de cola en la que cada elemento está asociado con una prioridad asignada. En una cola de prioridades un elemento con mayor prioridad será desencolado antes que un elemento de menor prioridad. Sin embargo, si dos elementos tienen la misma prioridad, se desencolarán siguiendo el orden de la cola. En este caso vamos a implementar **pqueue** usando lista enlazadas y una estructura principal:


Estructura principal



En la representación, **e1** es el primer elemento de la cola y **p1** tiene la mayor prioridad. En realidad la propiedad fundamental es que  $p1 \geq p2 \geq \dots \geq pN$  (notar que aquí la prioridad representada con 1 es la mayor prioridad, y números más bajos establecen prioridades más bajas). Además, si siempre se usa la misma prioridad, el TAD **pqueue** debe comportarse exactamente igual a una cola común (FIFO: first input, first output). Algunos ejemplos:



En esta **pqueue**, el próximo elemento a desencolar es el **5** ya que tiene prioridad **.87** (la más prioritaria).



En este ejemplo el próximo elemento a desencolar es **12** ya que aunque tiene la misma prioridad que el elemento **1**, fue agregado primero el **12** a la cola. **Lo importante es mantener la estructura de nodos bien ordenada para desencolar el elemento correcto.**

El TAD **pqueue** tiene la siguiente interfaz

Función	Descripción
<code>pqueue pqueue_empty(void)</code>	Crea una cola de prioridades vacía
<code>pqueue pqueue_enqueue(pqueue q, pqueue_elem e, float average_grade, unsigned int approved_courses);</code>	Inserta un elemento a la cola calculando su prioridad.
<code>bool pqueue_is_empty(pqueue q);</code>	Indica si la cola de prioridades está vacía
<code>unsigned int pqueue_size(pqueue q)</code>	Obtiene el tamaño de la cola de prioridades
<code>pqueue_elem pqueue_peek(pqueue q)</code>	Obtiene el elemento con mayor prioridad
<code>float pqueue_peek_average_grade(pqueue q)</code>	Obtiene el valor del promedio de notas del elemento con mayor prioridad.
<code>unsigned int pqueue_peek_approved_courses(pqueue q)</code>	Obtiene la cantidad de cursos aprobados del elemento con mayor prioridad.
<code>float pqueue_peek_priority(pqueue q)</code>	Obtiene el valor de la prioridad del elemento con mayor prioridad.
<code>pqueue pqueue_copy(pqueue q)</code>	Crea una copia de la cola de prioridades q.
<code>pqueue pqueue_dequeue(pqueue q)</code>	Quita un elemento con mayor prioridad más antiguo de la cola
<code>pqueue pqueue_destroy(pqueue q)</code>	Destruye una instancia del TAD Cola de prioridades

En **pqueue.c** se da una implementación incompleta del TAD **pqueue** que deben completar **siguiendo la representación explicada anteriormente**. Además deben asegurar que la función **pqueue\_size()** sea de orden constante ( $O(1)$ ). Por las dudas se aclara que no es necesario que la función **pqueue\_enqueue()** sea de orden constante ya que puede ser muy complicado lograrlo para la representación que se utiliza y no recomendamos intentarlo.

Para verificar que la implementación del TAD funciona correctamente, se provee el programa (**main.c**) que toma como argumento de entrada el nombre del archivo cuyo contenido sigue el siguiente formato:

<student_id>	<average_grade>	<approved_courses>
--------------	-----------------	--------------------

El archivo de entrada representa una lista de estudiantes con sus notas-promedio y cantidad de cursos aprobados. Entonces el programa lee el archivo, carga los datos en el TAD **pqueue** y finalmente muestra por pantalla la cola de prioridades de los estudiantes agregando además el valor de la prioridad calculada.

**El programa resultante no debe dejar *memory leaks* ni lecturas/escrituras inválidas.**

Una vez compilado el programa puede probarse ejecutando:

```
$ ./dispatch_students input/different.in
```

Obteniendo como resultado:

```
length: 7
5: 10.000000, 22 -- 0.866667
1: 8.000000, 23 -- 0.783333
2: 4.500000, 25 -- 0.641667
6: 10.000000, 6 -- 0.600000
4: 8.000000, 11 -- 0.583333
3: 4.000000, 22 -- 0.566667
7: 1.000000, 10 -- 0.216667
```

Otro ejemplo de ejecución:

```
$ ./dispatch_students ./input/same_grade_and_courses.in
length: 3
length: 4
2: 0.500000, 10 -- 0.191667
1: 0.500000, 10 -- 0.191667
4: 0.500000, 10 -- 0.191667
3: 0.500000, 10 -- 0.191667
```

Consideraciones:

- Se provee el archivo **Makefile** para facilitar la compilación.
- Se recomienda usar las herramientas **valgrind** y **gdb**.
- Si el programa no compila, no se aprueba el parcial.
- Los *memory leaks* bajan puntos
- Entregar código muy impropio puede restar puntos
- Si **pqueue\_size()** no es de orden constante baja muchísimos puntos
- Para promocionar **se debe** hacer una invariante que chequee la propiedad fundamental de la representación de la cola de prioridades.
- **No modificar los .h ni el main.c**