

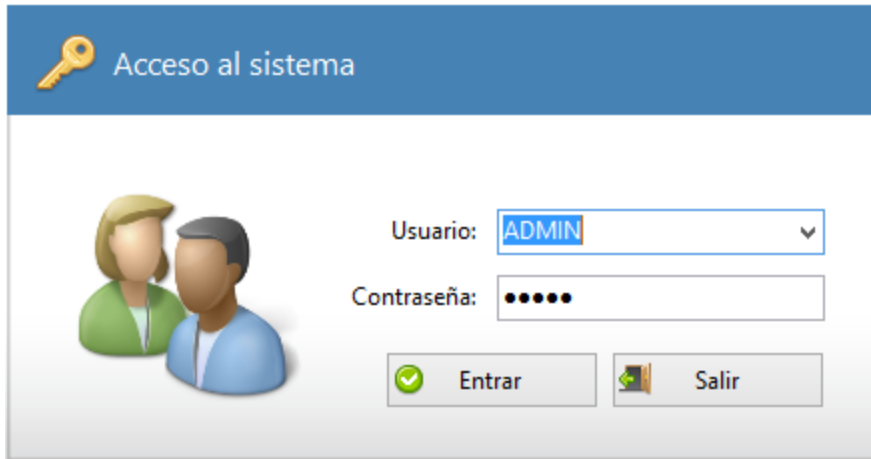
# Presentación

La pantalla de presentación, es la pantalla de bienvenida, en ella se indican el nombre del sistema y la versión, después de unos segundos desaparece y da paso a la ventana de acceso al sistema.



# Acceso al sistema

En esta pantalla se validan los usuarios.



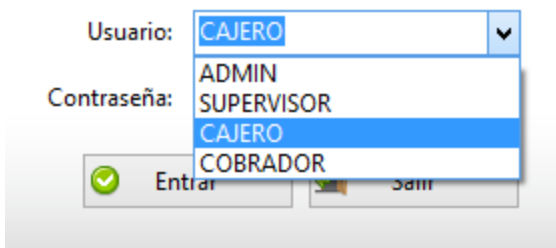
Acceso al sistema

Usuario: ADMIN

Contraseña: ●●●●●

Entrar Salir

Se debe seleccionar un usuario de la lista.

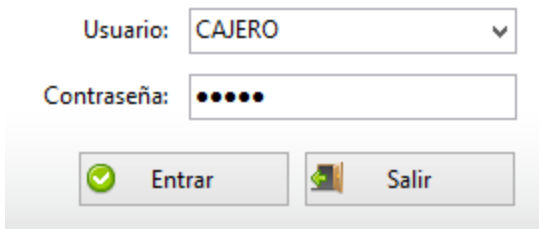


Usuario: CAJERO

Contraseña: ●●●●●

Entrar Salir

A continuación el usuario debe teclear la contraseña. Y posteriormente dar clic en el botón "Entrar" para tener acceso al sistema.



Usuario: CAJERO

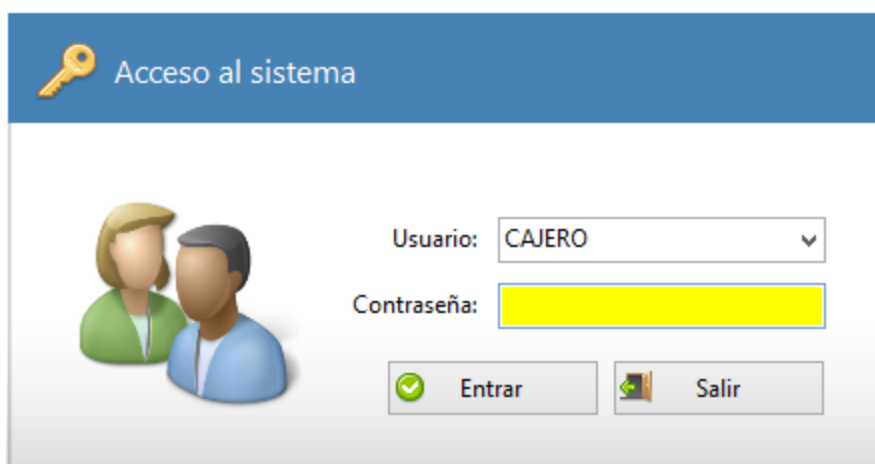
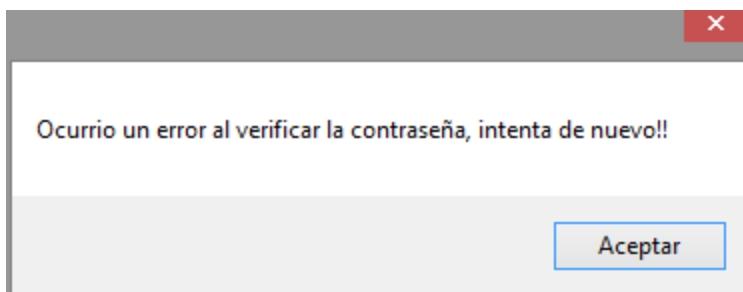
Contraseña: ●●●●●

Entrar Salir

De lo contrario es posible cancelar y salir dando clic en el botón "Salir".

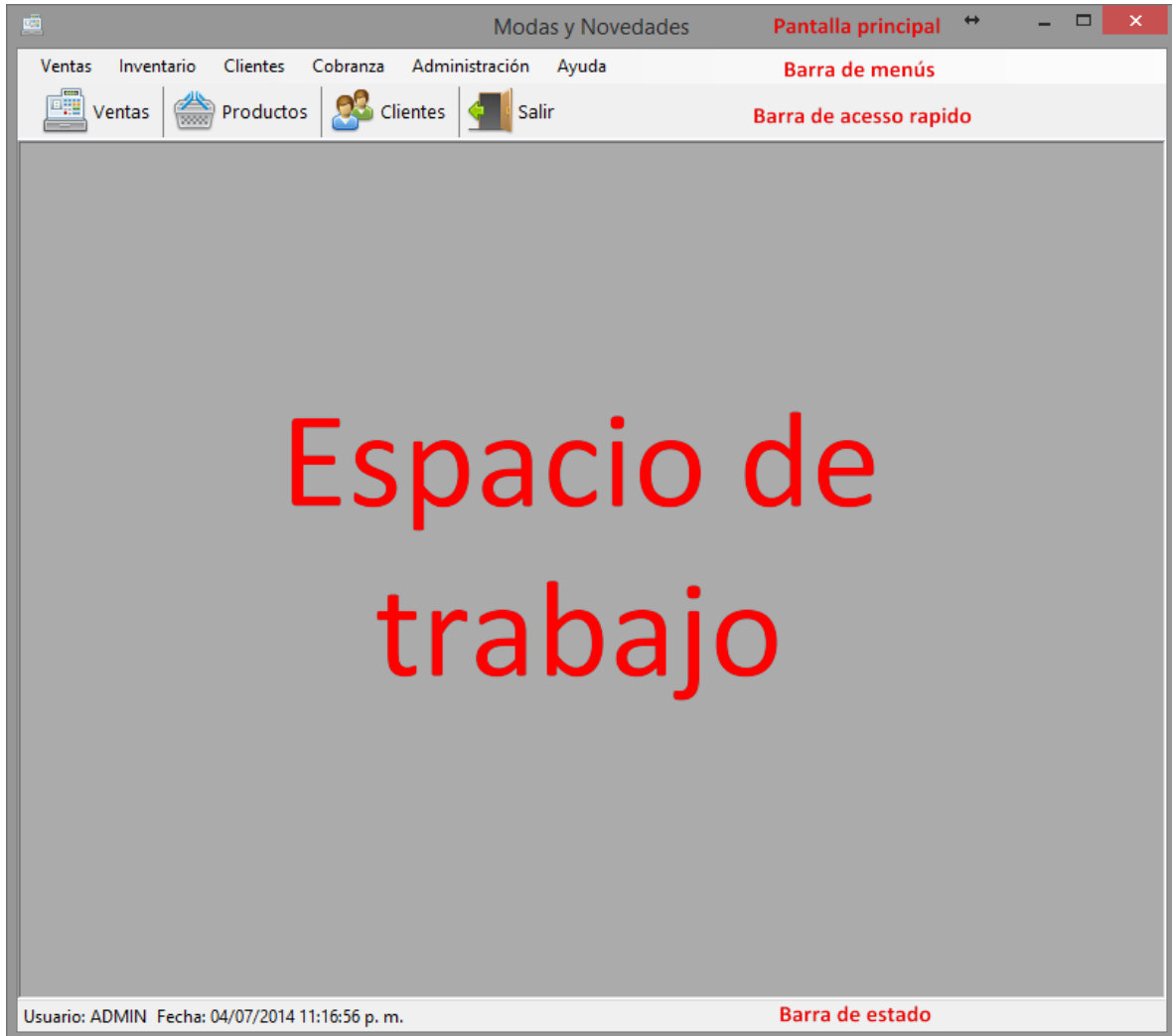
### Error al teclear la contraseña

Es común equivocarse al teclear la contraseña para lo cual el sistema enviara un aviso y solicitara verificar la contraseña e intentar de nuevo.



# Pantalla principal

La pantalla principal es el espacio de trabajo en la cual dependiendo de los privilegios del usuario, se pueden realizar los diferentes procesos del sistema; entre los cuales pueden ser: Registro de usuarios, clientes, ventas a contado, ventas a crédito, registro de productos, control de inventario, registro de abonos, impresión de reportes entre otra funciones.



La pantalla principal está compuesta por:

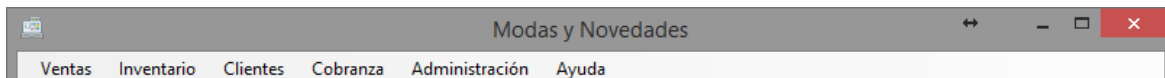
- La barra de menús
- La barra de acceso rápido
- El espacio de trabajo
- La barra de estado

Las cuales describiremos a continuación.

## La barra de menús

Esta barra está compuesta por los menús:

- Ventas
- Inventario
- Clientes
- Cobranza
- Administración
- Ayuda



## La barra de acceso rápido

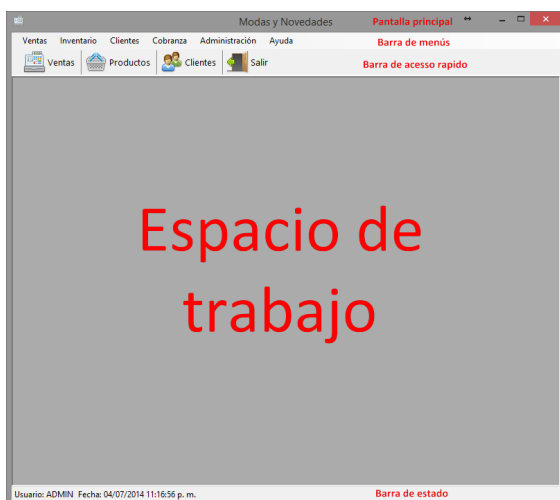
Esta barra como su nombre indica contiene accesos rápido a las ventanas

Ventas, Productos, Clientes y la opción de Salir.



## El espacio de trabajo

El espacio de trabajo abarca la mayor parte de la ventana principal y la identificamos de color gris.



## Barra de estado

La barra de estado se localiza en la parte inferior de la pantalla principal, en ella se muestra el usuario y la fecha actual en el sistema.

