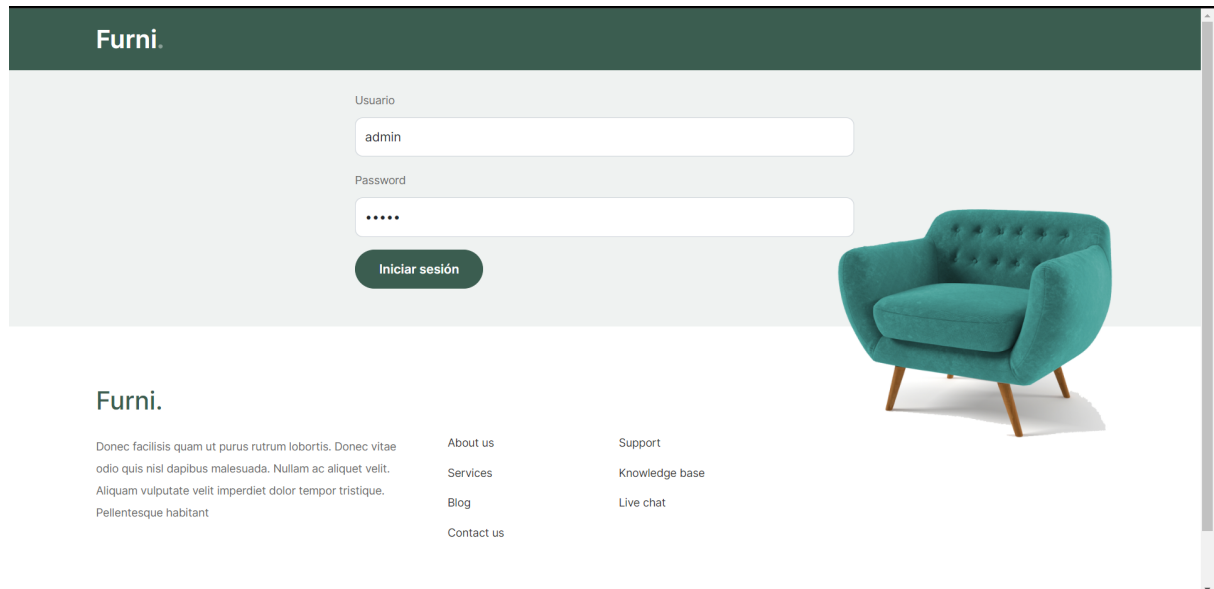


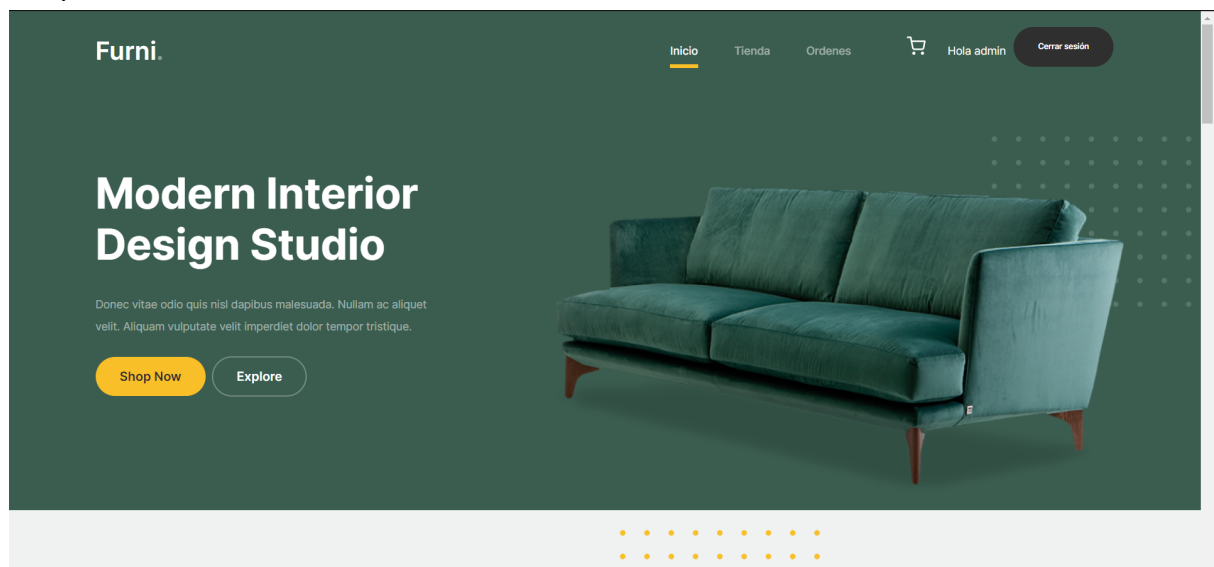
Inicio de sesión

Al iniciar el sistemas se desplegará la pantalla de inicio de sesión, en la cual el usuario y la contraseña ya se encuentran colocados, solo es necesario dar clic en el botón “Iniciar sesión”



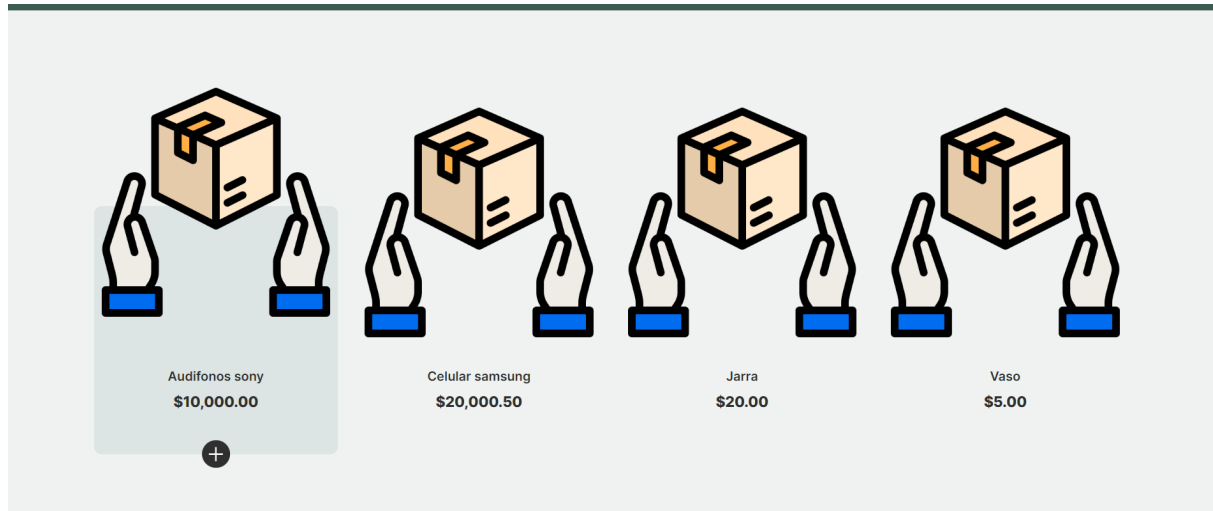
Inicio

Se desplegará la pantalla inicial en la cual se encuentran imágenes de ejemplo y contenido de ejemplo, además se muestra el menú con las opciones, Tienda, Órdenes y el carrito de compra.

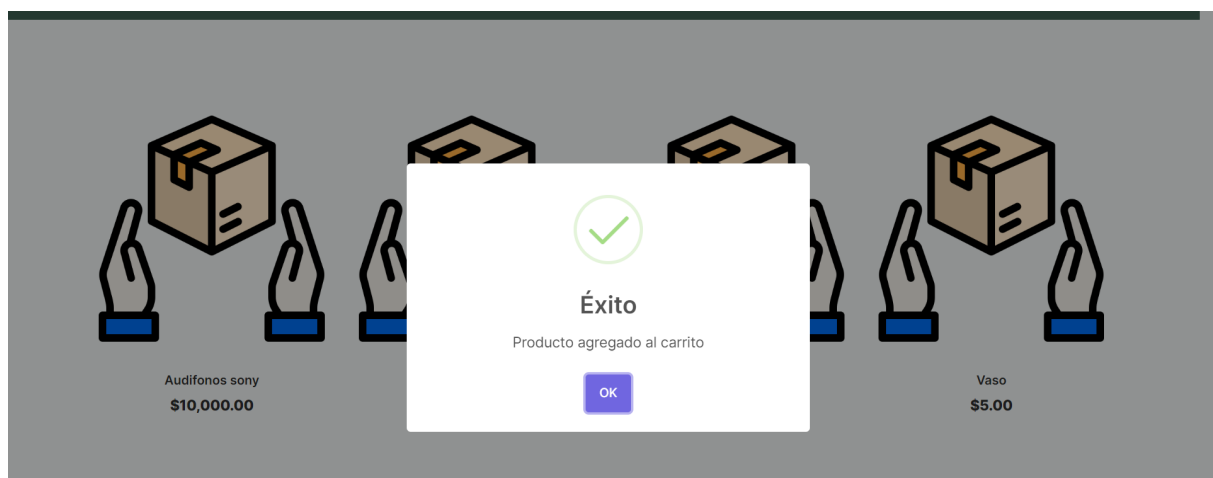


Tienda

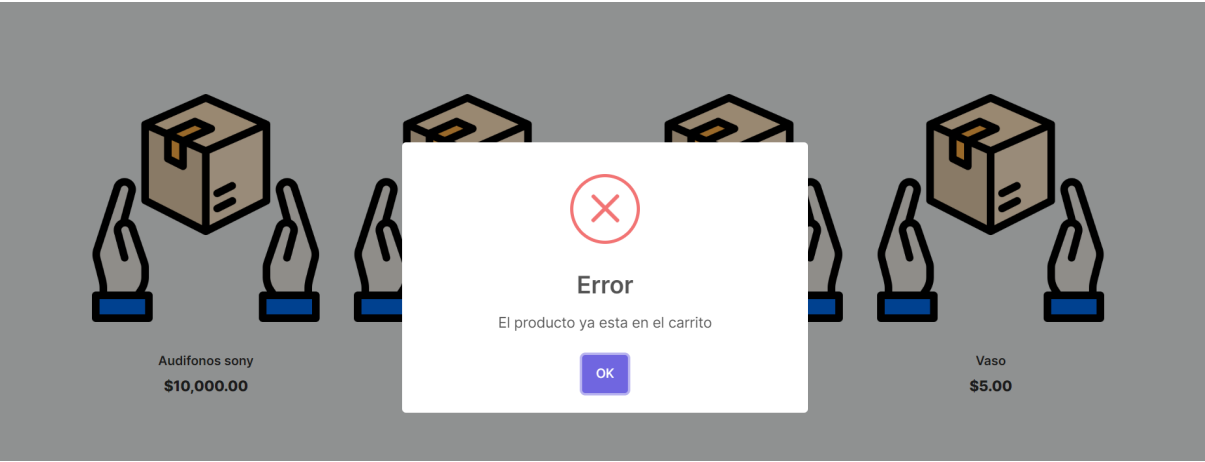
Al dar clic en la opción “Tienda” se desplegarán los productos que pueden ser agregados al carrito ya que poseen stock.



Para agregar un artículo al carrito se debe dar clic en el botón “+” y el sistema avisará al usuario que se ha agregado correctamente.



Si intenta agregarse de nuevo este artículo al carrito el sistema avisará que ya se encuentra en el carrito de compra.



Carrito

Al dar clic en el carrito de compra se desplegará la lista de artículos que hemos agregado al carrito de compra, así como el monto total de la compra.

Producto	Precio
Audifonos sony	\$10,000.00
TOTAL DE CARRITO	
Total	\$10,000.00
Procesar orden	

Al dar clic en el botón de “Procesar orden”, se realizará la compra de los artículos que se encuentren en el carrito de compra, y nos mostrará las órdenes realizadas.

Orden	Articulos	Total
1	2	\$13,000.90
2	3	\$10,016.40
3	1	\$5.50
4	1	\$10.00
5	1	\$10,000.90
6	1	\$10,000.00

Cierre de sesión

Al dar clic en “Cerrar sesión” terminaremos con nuestra sesión y volvemos a la página de inicio de sesión.

Furni.


Usuario

admin

Password

.....

Iniciar sesión



Furni.

Donec facilisis quam ut purus rutrum lobortis. Donec vitae odio quis nisl dapibus malesuada. Nullam ac aliquet velit. Aliquam vulputate velit imperdiet dolor tempor tristique. Pellentesque habitant

About us

Services

Blog

Contact us

Support

Knowledge base

Live chat