



PT BPR HARAU

LAPORAN DIREKSI TAHUN BUKU 2024



**LAPORAN TAHUNAN DIREKSI
KEPADA RAPAT UMUM PEMEGANG SAHAM (RUPS)
TAHUN BUKU 2024**

DAFTAR ISI :

	Halaman
I. KEPUTUSAN BERSAMA DEWAN KOMISARIS DAN DIREKSI	2
II. DATA KEUANGAN POKOK	3
III. USULAN PEMBAGIAN KEUNTUNGAN	7
IV. PROFIL PERUSAHAAN	9
V. MANAJEMEN DAN KARYAWAN	10
VI. STRUKTUR ORGANISASI	15
VII. PENGAWASAN YANG TELAH DILAKUKAN DEWAN KOMISARIS	16
a. Pendahuluan	16
b. Landasan Kerja	16
c. Cara Melakukan Pengawasan	17
d. Pokok - Pokok Hasil Pengawasan	18
VIII. LAPORAN DIREKSI	21
a. Pendahuluan	21
b. Laporan Keuangan sesuai SAK ETAP	22
a. Penghimpunan Dana	22
b. Penyaluran kredit yang diberikan	23
c. Penempatan Pada Bank Lain (Replacement)	26
d. Permodalan	27
c. Produk Penunjang Usaha	27
a. Produk Kredit	27
b. Produk Dana	28
d. Teknologi	28
e. Sumber Daya Manusia	29
f. Perkembangan Jaringan Kantor	30
g. Perkembangan Pendapatan dan Beban	31
- Pendapatan	31
A. Hasil Bunga	31
B. Provisi dan Komisi	31
C. Pendapatan Operasional Lain	32
D. Pendapatan Non Operasional	32
- Biaya	32
a. Beban Bunga	32
b. Beban Operasional	33
c. Biaya Non Operasional	33
d. Laba Rugi	33
h. Pelaksanaan Tanggungjawab sosial dan Lingkungan	34
i. Gaji dan Tunjangan Direksi dan Dewan Komisaris 2024	34
j. Kejadian Penting dalam Tahun 2024	34
IX. RENCANA BISNIS BANK TAHUN 2025	35
X. USUL DAN SARAN	40
XI. PENUTUP	41
Lampiran (Hasil Audit Tahun Buku 2023)	42

KEPUTUSAN BERSAMA
DEWAN KOMISARIS DAN DIREKSI
PT.BPR HARAU No. 001 /DK/DIR/01.2025

Hasil Keputusan Rapat Dewan Komisaris dan Direksi yang diputuskan pada hari Kamis tanggal 16 Januari 2025, yang diadakan di Kantor Pusat PT Bank Perekonomian Rakyat Harau Tanjung Pati dalam rangka menghadapi Rapat Umum Pemegang Saham PT Bank Perekonomian Rakyat Harau Tahun Buku 2024, sesuai dengan ketentuan Pasal 16 dan 18 Akta Notaris H. Zamri, SH di Padang No.11 tanggal 05 Maret 1997, Dewan Komisaris dan Direksi PT Bank Perkreditan Rakyat Harau memutuskan bahwa :

1. Untuk memenuhi Anggaran Dasar pasal 16 ayat (1) dan ayat (2) Akta Notaris tersebut diatas, maka Neraca dan perhitungan Rugi Laba PT Bank Perkreditan Rakyat Harau Tahun Buku 2024 yang telah di Audit oleh *Kantor Akuntan Publik Bustaman, Ezedin & Putranto* sesuai dengan Berita acara audit nomor : 10/LAP/BEP-CP/ML/BPR/25 tanggal 14 Januari 2025 dapat diteruskan kepada Rapat Umum Pemegang Saham (RUPS) dengan ketentuan sebagai berikut:
 - a. Neraca ditutup dengan penjumlahan Debet dan Kredit masing-masing sebesar Rp.114.069.241.220,- dan laba tahun berjalan sebelum pajak sebesar Rp. 2.255.568.179,- Pos-Pos Neraca dicatat dan disajikan telah sesuai dengan Prinsip-Prinsip Akuntansi yang lazim berlaku di Indonesia.
 - b. Pembahagian Laba bersih (laba setelah dikurangi pajak) ditetapkan oleh Rapat Umum Pemegang Saham (RUPS) sesuai dengan ketentuan Pasal 23 Anggaran Dasar.
 - c. Dividen dibagi berdasarkan jumlah modal saham yang disetor dan umur perolehan Saham sampai dengan 31 Desember 2024.
2. Perhitungan secara rinci terlihat pada Lampiran berikut yang merupakan bahagian yang tidak terpisahkan dengan Keputusan ini.

Tanjung Pati, 16 Januari 2025

DEWAN KOMISARIS


DIREKSI



RAMLIS
Komisaris Utama



SUMARDI
Komisaris



EPI MULUK
Direktur Utama



YUDHISTIRA AMRI
Direktur

DATA KEUANGAN POKOK
PT BANK PEREKONOMIAN RAKYAT HARAU
Per 31 Desember 2024

AKTIVA	31 Desember 2023 (Rupiah)	31 Desember 2024 (Rupiah)
Kas	959.277.000,-	1.203.946.700,-
Pendapatan Bunga Yang Akan Diterima	939.548.237,-	998.124.670,-
Penempatan Pada Bank Lain	23.003.106.800,-	22.863.836.580,-
Penyisihan Kerugian	(56.015.537,-)	(67.819.182,-)
Sub Total	22.947.091.263,-	22.796.017.398,-
Kredit Yang Diberikan	77.868.326.250,-	84.932.143.661,-
Penyisihan Kerugian	(927.108.974,-)	(1.071.920.888,-)
Sub Total	76.941.217.276,-	83.860.222.773,-
Agunan Yang Diambil Alih	0,-	0,-
Asset Tetap dan Inventaris	7.532.866.036,-	8.008.721.041,-
Akumulasi Penyusutan	(2.125.727.746,-)	(2.955.648.343,-)
Sub Total	5.407.138.290,-	5.053.072.698,-
Asset Lain – lain	218.465.469,-	157.856.981,-
Total Aktiva	107.412.737.535,-	114.069.241.220,-
PASSIVA		
Kewajiban Segera	2.405.541.790,-	641.258.666,-
Hutang Bunga	133.622.122,-	138.692.207,-
Hutang Pajak	158.838.305,-	251.429.658,-
Simpanan		
a. Tabungan	39.192.336.214,-	41.823.292.586,-
b. Deposito	51.918.000.000,-	55.625.100.000,-
Simpanan dari Bank Lain	1.300.000.000,-	3.101.012.486,-
Pinjaman Diterima	0,-	0,-
Dana Setoran Modal – Kewajiban	0,-	0,-
Kewajiban Imbalan Kerja	0,-	0,-
Kewajiban Lain – lain	980.298.000,-	1.055.571.721,-
Jumlah Kewajiban	96.088.636.431,-	102.636.357.324,-
Ekuitas		
Modal Disetor	8.000.000.000,-	8.000.000.000,-
Dana Setoran Modal – Ekuitas	0,-	0,-
Cadangan Umum	1.484.790.605,-	1.484.790.605,-
Cadangan Tujuan	115.209.395,-	115.209.395,-
Belum Ditentukan Tujuannya	1.724.101.104,-	1.832.883.896,-
Sub Total	3.324.101.104,-	3.432.883.896,-
Jumlah Ekuitas	11.324.101.104,-	11.432.883.896,-
Jumlah Kewajiban dan Ekuitas	107.412.737.535,-	114.069.241.220,-

Tanjung Pati, 16 Januari 2025

DEWAN KOMISARIS

DIREKSI



RAMLIS
Komisaris Utama



SUMARDI
Komisaris



EPI MULUK
Direktur Utama



YUDHISTIRA AMRI
Direktur

LAPORAN LABA RUGI
PT BANK PEREKONOMIAN RAKYAT HARAU
Per 31 Desember 2024

PERHITUNGAN LABA RUGI

(Rupiah)

U R A I A N	POSISI DESEMBER 2023	POSISI DESEMBER 2024
Pendapatan Operasional		
Pendapatan Bunga	12.989.975.278,-	14.254.731.909,-
Surat Berharga	0,-	0,-
Penempatan Pada Bank Lain	718.540.608,-	615.330.198,-
Kredit Yang Diberikan	11.051.161.662,-	12.127.355.358,-
Provisi Kredit	1.220.273.008,-	1.512.046.353,-
Biaya Transaksi	0,-	0,-
Pendapatan Lainnya	250.854.237,-	287.428.968,-
Jumlah Pendapatan Operasional	13.240.829.515,-	14.542.160.877,-
Beban Operasional		
Beban Bunga	3.816.919.111,-	4.267.413.191,-
Beban Penyisihan Penghapusan AP	401.640.523,-	322.720.659,-
Beban Pemasaran	40.523.657,-	45.617.500,-
Beban Penelitian dan pengembangan	0,-	0,-
Beban Administrasi dan Umum	6.855.983.753,-	7.811.805.904,-
Beban Lainnya	99.193.354,-	105.312.720,-
Jumlah Beban Operasional	11.214.260.398,-	12.552.869.974,-
Laba (Rugi) Operasional	2.026.569.117,-	1.989.290.903,-
Pendapatan dan Beban Non OP		
Pendapatan Non OP	113.404.397,-	288.800.876,-
Beban Non OP	(29.228.240,-)	(22.523.600,-)
Jumlah Pendapatan (Beban) Non OP	84.176.157,-	266.277.276,-
Laba/ Rugi Sebelum Pajak	2.110.745.274,-	2.255.568.179,-
Taksiran Pajak Penghasilan	(386.644.170,-)	(422.684.283,-)
Laba/ Rugi Netto	1.724.101.104,-	1.832.883.896,-

Tanjung Pati, 16 Januari 2025

DEWAN KOMISARIS

DIREKSI



RAM LIS
Komisaris Utama



SUMARDI
Komisaris



EPI MULUK
Direktur Utama



YUDHISTIRA AMRI
Direktur

DATA KEUANGAN DAN RATIO RATIO
PT BANK PEREKONOMIAN RAKYAT
HARAU
Sampai dengan 31 Desember 2024

(ribuan)

U R A I A N	2020	2021	2022	2023	2024
SELAMA TAHUN					
- TOTAL PENDAPATAN	11.043.220	11.311.027	11.917.598	13.354.234	14.830.962
- PENDAPATAN OPERASIONAL	10.843.008	11.175.243	11.778.276	13.240.830	14.542.161
- PENDAPATAN BUNGA	10.462.469	10.904.183	11.523.906	12.989.975	14.254.732
- TOTAL BEBAN	9.417.945	9.491.716	10.035.310	11.243.489	12.575.394
- BEBAN OPERASIONAL	9.373.332	9.357.137	9.859.869	11.214.260	12.552.870
- BEBAN BUNGA	3.622.257	3.285.068	3.066.676	3.816.919	4.267.413
- BIAYA TENAGA KERJA	4.718.491	4.956.040	5.329.733	5.517.733	5.922.439
- LABA (RUGI) TAHUN BERJALAN	1.625.275	1.819.311	1.882.288	2.110.745	2.255.568
- PAJAK PENGHASILAN	280.261	314.291	333.425	386.644	422.684
- LABA (RUGI) BERSIH	1.345.015	1.505.020	1.548.862	1.724.101	1.832.884
AKHIR TAHUN					
- TOTAL ASSET	81.283.472	88.648.567	95.230.541	107.412.738	114.069.241
- AKTIVA PRODUKTIF	78.860.697	86.357.019	92.240.185	100.871.433	107.795.980
- KREDIT YANG DIBERIKAN	57.715.110	62.443.855	68.765.617	77.868.326	84.932.144
- SIMPANAN	66.218.110	72.471.556	80.229.188	91.110.336	97.448.393
- TOTAL KEWAJIBAN	72.246.978	77.852.068	84.374.773	96.088.636	102.636.357
- MODAL DISETOR	6.400.000	8.000.000	8.000.000	8.000.000	8.000.000
- EKUITAS	9.036.494	10.796.499	10.855.768	11.324.101	11.432.884
RASIO-RASIO					
- R O A	2.08%	2.25%	2.22%	2.22%	2.12%
- R O E	14.88%	13.94%	19.36%	21.55%	22.91%
- C A R	22.51%	22.85%	19.28%	18.01%	17.12%
- L D R	74.29%	74.98%	77.56%	87.21%	88.98%
- K A P	2.34%	1.74%	1.36%	1.07%	2.33%
- N P L	3.60%	2.49%	1.98%	1.70%	3.24%
- B O P O	86.45%	83.73%	83.71%	84.69%	86.32%
- Dana Masyarakat / Total Asset	81.47%	81.75%	84.24%	84.82%	85.43%
- Aktiva Produktif / Total Asset	97.02%	97.42%	96.85%	93.91%	94.50%
- Kredit / Total Asset	71.00%	70.44%	72.20%	72.49%	74.45%
- Biaya Bunga / Dana Masyarakat	5.47%	4.53%	3.82%	4.19%	4.38%
- Pendapatan / Aktiva Produktif	14.00%	13.10%	12.92%	13,24%	13,75%
- Pendapatan Bunga / Aktiva Produktif	13.27%	12.63%	12.49%	12.88%	13.22%
- Pendapatan Bunga / Total Asset	12.87%	12.30%	12.10%	12.09%	12.50%
- Interest Margin (Pendp.Bunga- By.Bunga) / Aktiva Produktif	8.67%	8.82%	9.16%	9.09%	9.26%
- Total Biaya / Total Pendapatan	85.28%	83.92%	84.20%	84.19%	84.80%
- Biaya T.Kerja/Total Pendapatan	42.73%	43.82%	53.10%	41.32%	39.93%
- Biaya T.Kerja/Total Beban	50.22%	52.21%	48.70%	49.07%	47.09%
- Biaya Umum / Total Pendapatan	51.87%	51.12%	53.61%	51.33%	52.67%

**DAFTAR 10 BESAR PEMEGANG SAHAM PT BANK
PEREKONOMIAN RAKYAT HARAU
Per 31 Desember 2024**

No.	Nama	Nominal (Rp)	Sifat Saham	Persentase
1.	Dana Pensiun Bank Nagari	2.000.000.000,-	PSP	25,00%
2.	H. Amrel Amir, SE.MM	450.000.000,-	Biasa	5,63%
3.	Epi Muluk	403.000.000,-	Biasa	5,04%
4.	H.Khalulul Rahman	390.000.000,-	Biasa	4,88%
5.	Pitra Yunis	337.000.000,-	Biasa	4,21%
6.	Syofiarni Rauf	320.000.000,-	Biasa	4,00%
7.	H.Wandi Mulia	275.000.000,-	Biasa	3,44%
8.	Hj.Yuhefi, SE	265.000.000,-	Biasa	3,31%
9.	Wisma Miharti	255.500.000,-	Biasa	3,19%
10.	Gusti Candra	250.000.000,-	Biasa	3,13%
11.	Lainnya	3.269.500.000,-	Biasa	38,17%
	Jumlah	8.000.000.000,-		100,00%

**DAFTAR PEMEGANG SAHAM BADAN PT BANK
PEREKONOMIAN RAKYAT HARAU
Per 31 Desember 2024**

No.	Nama	Nominal (Rp)	Sifat Saham	Persentase
1.	PT BPD Sumbar	57.000.000,-	Khusus	0,71%
1.	KSUKB Bank Nagari	200.000.000,-	Khusus	2,50%
2.	Dana Pensiun PT BPD Sumbar	2.000.000.000,-	PSP	25,00%
3.	Pemda Kabupaten Limapuluhkota	75.000.000,-	Biasa	0,94%
	Jumlah	2.332.000.000,-		29,15%

**USULAN RENCANA PEMBAGIAN KEUNTUNGAN
TAHUN BUKU 2024 DAN PERBANDINGAN DENGAN TAHUN 2023**

(ribuan)

	TAHUN 2023		TAHUN 2024
A. PEMBAGIAN KEUNTUNGAN			
	2.055.995,-		2.255.568,-
1. Laba tahun buku 31 Desember			
2. Laba rugi tahun tahun lalu			
3. Jumlah Laba sebelum pajak	2.055.995,-		2.255.568,-
4. Pajak Penghasilan Pasal 25	376.057,-		422.684,-
5. Laba setelah PPh Pasal 25	1.679.938,-		1.832.884,-
6. Laba yang akan dibagi	1.679.938,-		1.832.884,-
USULAN PEMBAGIAN			
Dividen Untuk Pemegang Saham	1.679.938,-	100%	1.832.884,-
Cadangan Umum	0,-		0,-
B. PEMBAGIAN DIVIDEN			
Dividen tahun	1.679.938,-		1.832.884,-
Dividen tidak dibagi tahun	0,-		0,-
Jumlah Dividen	1.679.938,-		1.832.884,-
Dividen yang akan dibagi	1.679.938,-		1.832.884,-
Sisa Dividen setelah dibagi	0,-		0,-
C. PORSENTASE DIVIDEN YIELD	21,00 %		23,00 %

Tanjung Pati, 16 Januari 2025

DEWAN KOMISARIS

DIREKSI



RAMLIS
Komisaris Utama



SUMARDI
Komisaris



EPI MULUK
Direktur Utama



YUDHISTIRA AMRI
Direktur

Daftar Usulan Pembagian Deviden Tahun Buku 2024
PT BANK PEREKONOMIAN RAKYAT HARAU

No.	NAMA PEMEGANG SAHAM	SAHAM		JML ANGKA MODAL	TOTAL DEVIDEN	PPH Ps.23	BERSIH	%
		(Rp.)	Umur					
1	Dana Pensiun Bank Nagari	2,000,000,000	365	25.00	458,220,974	0	458,220,974	25.00
2	H. Amrel Amir SE, MM	450,000,000	365	5.63	103,099,719	10,309,972	92,789,747	5.63
3	Epi Muluk	403,000,000	365	5.04	92,331,526	9,233,153	83,098,374	5.04
4	Khalillul Rahman	390,000,000	365	4.88	89,353,090	8,935,309	80,417,781	4.88
5	Pitra Yunis	337,000,000	365	4.21	77,210,234	7,721,023	69,489,211	4.21
6	Hj.Syofiarni Rauf	320,000,000	365	4.00	73,315,356	7,331,536	65,983,820	4.00
7	H.Wandi Mulia	275,000,000	365	3.44	63,005,384	6,300,538	56,704,846	3.44
8	Yuhefi, SE	265,000,000	365	3.31	60,714,279	6,071,428	54,642,851	3.31
9	Wisma Miharti	255,000,000	365	3.19	58,537,729	5,853,773	52,683,956	3.19
10	Gusti Candra	250,000,000	365	3.13	57,277,622	5,727,762	51,549,860	3.13
11	H.Bastian Alwi, SH	219,000,000	365	2.74	50,175,197	5,017,520	45,157,677	2.74
12	Efri Vonaldi, S.Pt	200,000,000	365	2.50	45,822,097	4,582,210	41,239,888	2.50
13	KSUKB Bank Nagari	200,000,000	365	2.50	45,822,097	0	45,822,097	2.50
14	Devi Arino	184,000,000	365	2.30	42,156,330	4,215,633	37,940,697	2.30
15	Ir.Irfendi Arbi	175,000,000	365	2.19	40,094,335	4,009,434	36,084,902	2.19
16	H.Suratman, SE	160,000,000	365	2.00	36,657,678	3,665,768	32,991,910	2.00
17	H.Nazwar Nazir, SE	152,000,000	365	1.90	34,824,794	3,482,479	31,342,315	1.90
18	Hj.Mira Fauzia	135,000,000	365	1.69	30,929,916	3,092,992	27,836,924	1.69
19	H.Aswandi Janas	125,000,000	365	1.56	28,638,811	2,863,881	25,774,930	1.56
20	Hj. Hariyetti Harahap	120,000,000	365	1.50	27,493,258	2,749,326	24,743,933	1.50
21	Delvia Andini	120,000,000	365	1.50	27,493,258	2,749,326	24,743,933	1.50
22	H.Zulkifli Yusuf,SE,MM,MBA	120,000,000	365	1.50	27,493,258	2,749,326	24,743,933	1.50
23	Andria Fernando	102,000,000	365	1.28	23,369,270	2,336,927	21,032,343	1.28
24	Yudhistira Amri	102,000,000	365	1.28	23,369,270	2,336,927	21,032,343	1.28
25	Rizal Syah	100,000,000	365	1.25	22,911,049	2,291,105	20,619,944	1.25
26	Irna Zulia	97,000,000	365	1.21	22,223,717	2,222,372	20,001,346	1.21
27	Yelly Meutia Dewie Richard	90,000,000	365	1.13	20,619,944	2,061,994	18,557,949	1.13
28	Pemda 50 Kota	75,000,000	365	0.94	17,183,287	0	17,183,287	0.94
29	H. Syaiful Bahri, SE	62,500,000	365	0.78	14,319,405	1,431,941	12,887,465	0.78
30	H.Badrul Djamali	62,000,000	365	0.78	14,204,850	1,420,485	12,784,365	0.78
31	Sulaiman Djamal	62,000,000	365	0.78	14,204,850	1,420,485	12,784,365	0.78
32	Bank Nagari BPD Sumbar	57,000,000	365	0.71	13,059,298	0	13,059,298	0.71
33	Drs. Hasrizal	50,000,000	365	0.63	11,455,524	1,145,552	10,309,972	0.63
34	Almaisyar	50,000,000	365	0.63	11,455,524	1,145,552	10,309,972	0.63
35	Syamsir Alam	50,000,000	365	0.63	11,455,524	1,145,552	10,309,972	0.63
36	Yeffy Hendrik,SE AK	43,000,000	365	0.54	9,851,751	985,175	8,866,576	0.54
37	Amri Permato	34,000,000	365	0.43	7,789,757	778,976	7,010,781	0.43
38	Hj.Warni Jasmita	25,000,000	365	0.31	5,727,762	572,776	5,154,986	0.31
39	Hj.Ernita Aziz Haily	24,000,000	365	0.30	5,498,652	549,865	4,948,787	0.30
40	Novia Salfitri, A.Md	20,000,000	365	0.25	4,582,210	458,221	4,123,989	0.25
41	Enny Meilinda, SE	15,000,000	365	0.19	3,436,657	343,666	3,092,992	0.19
42	Rahmi Wirda	10,000,000	365	0.13	2,291,105	229,110	2,061,994	0.13
43	Marlina, SH	10,000,000	365	0.13	2,291,105	229,110	2,061,994	0.13
44	Drs. Hermansyah	4,000,000	365	0.05	916,442	91,644	824,798	0.05
	J U M L A H	8,000,000,000		100.00	1,832,883,896	129,859,824	1,703,024,072	100.00

Tanjung Pati, 16 Januari 2025

DEWAN KOMISARIS

DIREKSI



RAMLIS
Komisaris Utama



SUMARDI
Komisaris



EPI MULUK
Direktur Utama



YUDHISTIRA AMRI
Direktur

COMPANY PROFILE
PT BANK PEREKONOMIAN RAKYAT HARAU
Per 31 Desember 2024

Nama Lembaga	:	PT Bank Perekonomian Rakyat Harau
Alamat		
1. Kantor Pusat	:	Jl Raya Tanjung Pati Kec.Harau Kab.Limapuluhkota
2. Kantor Cabang Payakumbuh	:	Komplek Pertokoan Pasar Ibuh Payakumbuh
3. Kantor Cabang Salimpaung	:	Tabek Patah Kec.Salimpaung Kab.Tanah Datar
4. Kantor Cabang Piladang	:	Jl Raya Payakumbuh Bukittinggi Piladang
Badan Hukum	:	Perusahaan Terbatas (PT)
Pendiri/ Pemilik	:	PT Bank Nagari BPD Sumatera Barat
	:	1. KSUKB Bank Nagari
	:	2. Dana Pensiun PT BPD Sumbar
	:	3. Pemerintah Kabupaten Limapuluhkota
	:	4. Masyarakat
Bidang Usaha	:	Seluruh kegiatan Bank Perkreditan Rakyat dengan maksud untuk membantu dan mendorong ekonomi pedesaan yang langsung menyentuh masyarakat terutama usaha produktif
Modal Dasar	:	Rp. 20.000.000.000,-
Modal Disetor	:	Rp. 8.000.000.000,-
Anggaran Dasar Perseroan	:	Didirikan dengan akta tertanggal 5 Maret 1997 Nomor 11 yang dibuat Notaris H. Zamri, SH, dan telah mendapat pengesahan Menteri Kehakiman R.I. dengan Surat Keputusannya tertanggal 28 Mei 1997 Nomor C2-4.316 HT.01.01.TH1997
Pejabat Pembuat Akta	:	Notaris Zamri, SH Padang
Perubahan Akta Terakhir	:	Akta tertanggal 24 April 2024 Nomor 47 yang dibuat dihadapan Nofriandi, SH, M.H, M.Kn notaris di Payakumbuh dan telah mendapat persetujuan dari Menteri Hukum dan Hak Azazi Manusia Republik Indonesia dengan Surat Keputusannya tertanggal 25 April 2024 Nomor AHU- 0024291. AH.01.02 TAHUN 2024 tentang perubahan anggaran dasar perseroan terbatas PT.Bank Perekonomian Rakyat Harau.
Pengesahan / Lembaga Negara	:	C2-4316 HT.01.01.97-27 Mai 1997 Departemen Kehakiman
Izin Usaha Operasional	:	No.Kep-536/Km17/1997 10 Okt 1997
Nomor Pokok Wajib Pajak	:	No. 1.520.432.2-202
Tanda Daftar Perusahaan	:	No.030916400092 tgl 26 Juni 2012
Pengurus	:	
Direktur Utama	:	Epi Muluk,SE
Direktur	:	Yudhistira Amri, SE
Komisaris Utama	:	Ramlis, SE,MM
Komisaris	:	Sumardi,SE,MM
Jumlah Karyawan	:	45 (Empat puluh lima) Orang

Tanjung Pati, 16 Januari 2025

MANAJEMEN
PT BANK PEREKONOMIAN RAKYAT HARAU

DEWAN KOMISARIS
RAMLIS (Komisaris Utama)
SUMARDI (Komisaris)

DIREKSI
EPI MULUK (Direktur Utama)
YUDHISTIRA AMRI (Direktur)

BAGIAN – BAGIAN

1. Bidang Pemasaran

Pejabat Eksekutif:/Kabid: : Efri Vonaldi, Spt
Bagian Kredit

1. Mega Twotria Novica (Kasi Kredit)
2. Edi Susanto
3. Indra Afrianto
4. Waherix Permana
5. Wahyu Saputra

Bagian Dana

1. Riyo (Kasi Dana)
2. Lailatul Rizky
3. Gala Gustian Putra
4. Benni Putra
5. Rivan Hernandes

2. Bidang Operasional

Pejabat Eksekutif/Kabid : : Reny Rahmayanti

1. Lisa Dwi Nofrita
2. Nanda Mairawan
3. Iswandi Mansur
4. Apridianto
5. Willy Aprizaldi
6. Megi Oktavianda
7. Argo Mandala Putra
8. Gunawan Rusli

3. PE Internal Audit

: Yessi Hasiska A.Md

4. Kantor Cabang Piladang

Pimpinan Cabang :

Petugas:

: Zamrialdi Aprioxander

1. M. Roshendri Sagito (Wakil Pimpinan)
2. Asep Setiawan
3. Aulya Sari
4. Aprinaldi
5. Rahmat Hidayat

5. Kantor Cabang Payakumbuh

Pimpinan Cabang :

Petugas:

: Zaki Zukhruf

1. Abdul Azis (Kasi Kredit)
2. Syahendra Wirman
3. Sefiarida
4. Benny Fetriadi
5. Gusmardi
6. Sandi Fajar Kurnia
7. Insan Kamil
8. Muhamad Alkadri
9. Rolanda Restu Kardova
10. Zainal Abidin

6. Kantor Cabang Salimpaung

Pimpinan Cabang :

Petugas

: Usman Adio Putra

1. Alfi Yandra (Kasi Kredit)
2. Nabilla Ratusiwi
3. Aditya Fri Wanda
4. Dadang Iswando
5. Muhammad Zakhi Pradana

7. Pejabat Eksekutif Yang
Membawahkan Fungsi Kepatuhan
, Manajemen Resiko dan APU/PPT

: Novia Salfitri

Tanjung Pati, 16 Januari 2025

DEWAN KOMISARIS




RAMLIS
Komisaris Utama



SUMARDI
Komisaris

DIREKSI



EPI MULUK
Direktur Utama



YUDHISTIRA AMRI
Direktur

**BIO DATA MANAJEMEN
PT BANK PEREKONOMIAN RAKYAT HARAU**

DEWAN KOMISARIS

1. Ramlis(Komisaris Utama)

Lahir di Payakumbuh tanggal 16 Desember 1963.

Pendidikan formal terakhir, lulusan Pasca Sarjana Fakultas Ekonomi Universitas Negeri Padang tamat tahun 2008.

Bekerja pada PT. Bank Pembangunan Daerah Sumatera Barat sejak tanggal 17 Januari tahun 1990 sampai dengan 17 Januari tahun 2019, dengan berbagai jabatan seperti pemimpin cabang mentawai, wakil pemimpin cabang jakarta, wakil pemimpin cabang utama padang, pemimpin cabang pekanbaru dan pemimpin cabang jakarta, dan terakhir sebagai pemimpin divisi kredit (2018 – 2019).

Pelatihan/kursus yang pernah diikuti yang terpenting diantaranya :

Pendidikan dan pelatihan sertifikasi direksi dan komisaris BPR, sosialisasi Penyelesaian kredit bermasalah, Workshop Tools Funding Officer, Workshop analisis beban kerja, Pelatihan leadership, SOS.SOP.GCG dan benturan kepentingan, SOS anti pencucian uang & pencegahan pendanaan terorisme, Sosialisasi bidang kredit, Pelatihan & uji Kompetensi Manajemen Resiko Tingkat 4, Seminar aspek hukum jaminan Fiducia, Leadership & Motivation, Pelatihan tentang kepatuhan, Pelatihan Brain Power for Success to Leadership, sosialisasi pengelolaan LHKPN, Sosialisasi peraturan pelaksanaan KUR, Money Loundry, Hukum perkreditan, Kiat sukses mengelola kantor cabang, sosialisasi blue print SDM, workshop sosialisasi penerapan fungsi kepatuhan serta sertifikasi manajemen resiko bank I-V.

2. Sumardi(Komisaris)

Lahir di Jakarta tanggal 19 November 1961.

Pendidikan formal terakhir, lulusan Pasca Sarjana Fakultas Marketing Universitas Negeri Padang tamat tahun 2005.

Bekerja pada PT. Bank Pembangunan Daerah Sumatera Barat sejak tanggal 18 Oktober tahun 1988 sampai dengan 18 Oktober tahun 2017, dengan berbagai jabatan seperti wakil pemimpin cabang lubuk basung, wakil pemimpin cabang Lubuk Sikaping, wakil pemimpin cabang Simpang Empat, pemimpin capem Indarung ,pemimpin capem Tanah Abang, pemimpin cabang Lubuk Sikaping, pemimpin cabang Koto Baru, pemimpin cabang Padang Panjang, dan terakhir sebagai Ketua KSUKB BPD Sumbar (2016 – sekarang).

Pelatihan/kursus yang pernah diikuti yang terpenting diantaranya :

Pendidikan dan pelatihan sertifikasi komisaris BPR, Comercial Loan To Business,

Sertifikasi pemimpin bank (sespi bank), total service quality, sertifikasi manajemen resiko bank I, sertifikasi manajemen resiko bank II , sertifikasi manajemen resiko bank III, workshop penggajian/ remunerasi, workshop penilaian kinerja pegawai, seminar pengembangan SDM, seminar aspek hukum jaminan fiducia, workshop initial public offering (IPO).Account Officer, advanced leadership, seminar kepatuhan, sosialisasi penerapan program strategi anti froud,lokakarya system manajemen kerja,pedoman & evaluasi RBB dan pelaksanaanya,total service quality,pelatihan komunikasi,system informasi core banking,workshop produk syariah bank nagari,training perbankan syariah,system core banking,sosialisasi bidang kredit,advance leadership,basic leadership, pelatihan Skim kredit kumi/tami, manajer lini pertama, metode perbankan data LBU.

DIREKSI

3. Epi Muluk (Direktur Utama)

Lahir di Solok pada tanggal 24 Februari 1964

Pendidikan formal terakhir adalah pada fakultas Ekonomi Universitas Lampung tamat tahun 1991 jurusan Manajemen.

Bekerja pada PT. Bank Pembangunan Daerah Sumatera Barat sejak tanggal 07 Maret 1992 sampai dengan 24 Februari 2019, dengan berbagai jabatan seperti wakil pemimpin cabang Pangkalan, wakil pemimpin cabang Simpang Empat, Wakil pimpinan Lintau, Wakil pimpinan Kotobaru Dharmasraya, Pimpinan Cabang Tapus, Wakil pemimpin Cabang Payakumbuh, Pemimpin Cabang Padang Panjang, Pemimpin Cabang Bukittinggi dan terakhir sejak tanggal 13 Juni 2019 diangkat sebagai Direktur Utama PT. BPR Harau sampai sekarang.

Pelatihan penting yang pernah diikuti adalah Pendidikan Dasar Perbankan Syariah di Jakarta, Pengukuran Kesehatan Budaya Organisasi di Padang, Workshop Change Leader Layanan Bank, Workshop Analisis Beban Kerja, Sosialisasi Tingkat Kesehatan Bank, Seminar Top Executive, , Pelatihana Sertifikasi Manajemen Resiko I dan II, Sustainable Finance, Strategi pencapaian target kredit tahun 2023, Sosialisasi Tindak Pidana Sektor Jasa Keuangan, Pelatihan APU PPT, Pelatihan Kredit Sindikasi bagi BPR, Pelatihan Penyegaran dan Survailen Sertifikasi, Sosialisasi Ketentuan OJK, The Power Of Mindset And Work Ethic to Exellent Service, dan Sosialisasi Ketentuan Terkait Pengawasan Perilaku PUJK, Edukasi dan Perlindungan Konsumen bagi PUJK

4. Yudhistira Amri (Direktur)

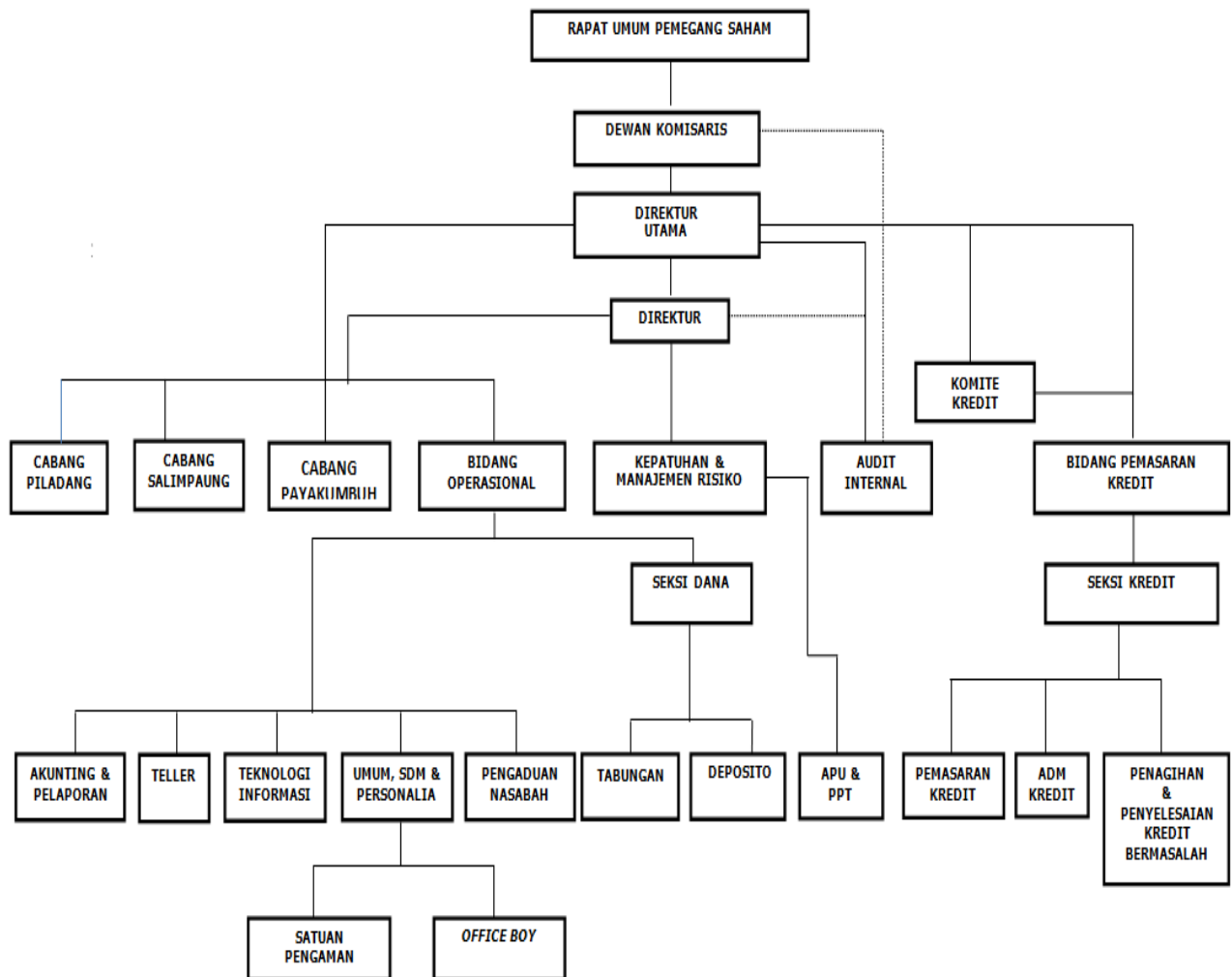
Lahir di Payakumbuh pada tanggal 28 Maret 1980.

Pendidikan formal terakhir adalah fakultas Ekonomi Universitas Bung Hatta Padang tamat tahun 2004 jurusan Manajemen.

Bekerja mulai tanggal 1 Juli 2004 sebagai petugas pemasaran di BPR Harau, pernah menjabat sebagai Pemimpin Cabang Salimpaung, Kepala Kantor Kas Piladang, Kepala Seksi Kredit Kantor Pusat serta Pemimpin Cabang Payakumbuh dan pada tahun 2021 diangkat sebagai direktur BPR Harau sampai sekarang.

Pelatihan penting yang pernah diikuti adalah service excellent di payakumbuh, proses pemberian kredit yang sehat dan management remedial di padang, Marketing Plan di padang, Excellent negosiasi & profesional selling technique di padang, Survey potensi usaha mikro metode Rapid Rural Appraisal (RRA) di bukittinggi, Menekan NPL BPR yang efektif di padang, Pencegahan fraud pada BPR di padang, Peran manajer BPR untuk SDM BPR di padang, Great champion mindset di bukittinggi, Anti fraud dan tindak pidana perbankan di jakarta, Manajemen perkreditan BPR di Padang, APU-PPT di bukittinggi, Manajemen diri olah sikap di padangpanjang, Sertifikasi kompetensi kerja direktur tingkat1 BPR di padang, Analisis kredit retail di jakarta, prinsip dasar analisis kredit, Memaknai semangat nasionalisme di sektor jasa keuangan, Sosialisai penerapan OJKBOX pada BPR, Workshop manajemen resiko BPR, Seminar penguatan SDM BPR, Sosialisasi peningkatan layanan pengaduan dan penyelesaian sengketa bagi konsumen SJK, Pencegahan penyuapan di industri jasa keuangan, Sustainable Finance, Penyusunan laporan profil resiko dan rencana tindak di Padang, Bank Digitalization:Lesson Learned from Asian Countries, serta Peran Industri Jasa Keuangan dalam mendukung Inklusi dan Digitalisasi UMKM, Strategi Pencapaian Target Kredit tahun 2023, Pelatihan kredit sindikasi bagi BPR, Pelatihan Penyegaran dan Survailen Sertifikasi, Pelatihan Penyusunan SPO Pengembangan SDM dan Pelaporan Triwulan I tahun 2024 Cetak Biru Pengembangan SDM BPR, Pelatihan sertifikat Elektronik, Pelatihan Aspek Perkreditan BPR, dan Pelaksanaan Integritas Laporan BPR

STRUKTUR ORGANISASI
PT. BANK PERKREDITAN RAKYAT (BPR) HARAU



KETERANGAN

- = Garis kerja komando/koordinasi
 = Garis komunikasi dan penyampaian informasi

PENGAWASAN YANG TELAH DILAKUKAN DEWAN KOMISARIS

a. PENDAHULUAN

Puji syukur kita panjatkan kehadiran ALLAH SWT, karena berkat rahmat dan karunia Nya kita berhasil melewati tahun 2024 dengan selamat dan tahun ini merupakan tahun yang sangat sulit dalam perjalanan bisnis bank. Perekonomian Indonesia secara umum dan khususnya wilayah Kabupaten Lima Puluh Kota dan Kota Payakumbuh menunjukkan perkembangan ke arah yang lebih baik dari sebelumnya sejak berjangkitnya wabah Covid.19 yang berdampak buruk terhadap keseluruhan sektor ekonomi . Hampir seluruh sektor yang kena dampak Covid.19 sudah mulai menunjukkan pergerakan yang positif, dimana harga – harga komoditi pertanian dan peternakan masih rendah dengan tingkat fluktuasi yang tinggi sehingga merugikan petani/ peternak kecil, disamping itu harga komoditi bahan pokok yang masih kurang stabil yang sangat berpengaruh terhadap tingkat inflasi di Kabupaten Limapuluhkota dan Kota Payakumbuh sehingga mengakibatkan daya beli masyarakat menjadi melemah. Program pemerintah seperti KUR dengan meluncurkan suku bunga yang murah di tahun 2024 sebesar 6% efektif yang semakin kuat penetrasinya terutama sector mikro yang notabene adalah lahan utama BPR terlihat sangat mengganggu kinerja kredit disebabkan oleh suku bunga yang sangat murah dan sarat yang cukup ringan. Hal ini juga mengakibatkan terjadinya perpindahan nasabah eksisting BPR ke bank – bank penyalur KUR tersebut, namun hal tersebut dapat diatasi oleh PT.BPR Harau dengan semangat dan kerja keras seluruh karyawan dan karyawan sehingga dapat mencapai target sesuai RBB 2024.

Dilain sisi dilihat bahwa pertumbuhan dana masyarakat pada PT. Bank Perekonomian Rakyat Harau terutama dalam bentuk Tabungan dan deposito mengalami pertumbuhan yang cukup baik. Disamping itu kita pantas juga bersyukur bahwa dalam tahun 2024 PT Bank Perekonomian Rakyat Harau masih dapat menjalankan aktivitas usahanya sebagaimana mestinya. Hal ini tidak terlepas dari kerja keras Direksi dan Karyawan/i yang telah menjalin hubungan yang baik dengan mitranya maupun dengan masyarakat sehingga PT. Bank Perekonomian Rakyat Harau dapat melakukan aktivitas kerja yang baik dan sehat.

b. LANDASAN KERJA

Dasar hukum pelaksanaan tugas pengawasan oleh Dewan Komisaris adalah sebagai berikut :

- 1) Peraturan Otoritas Jasa Keuangan No.62/POJK.03/2020 tanggal 16 Desember 2020 tentang Bank Perkreditan Rakyat diatur dalam Pasal 65 Ayat (10) bahwa Anggota dewan Komisaris wajib melakukan rapat dewan Komisaris secara berkala, paling sedikit 1(satu) kali dalam 3 bulan.

- 2) Undang – undang No.40 tahun 2007 seperti tertuang pada Pasal 116 ayat c yaitu memberikan laporan tentang tugas pengawasan yang telah dilakukan selama tahun buku yang baru lampau kepada RUPS.
- 3) Anggaran Dasar PT. Bank Perekonomian Rakyat Harau, berikut Akta Perubahannya.
- 4) Undang-Undang No.7 Tahun 1992 dan Perubahannya Undang-Undang No.10 Tahun 1998 tentang Perbankan.
- 5) Peraturan Otoritas Jasa Keuangan No.15/POJK.03/2021 tanggal 24 Agustus 2021 tentang Rencana Bisnis Bank Perkreditan Rakyat dan Bank Pembiayaan Rakyat Syariah
- 6) Rencana Bisnis Bank (RBB) PT. Bank Perekonomian Rakyat Harau Tahun 2024.

1. CARA MELAKUKAN PENGAWASAN

Dalam bagian ini dapat kami laporkan bahwa cara pengawasan yang dilakukan terhadap jalannya aktivitas Bank, dilaksanakan secara tidak langsung yaitu dengan meminta dan mengadakan evaluasi terhadap laporan-laporan yang disampaikan oleh Direksi seperti :

1. Laporan Neraca Harian dan Bulanan
2. Laporan Realisasi Anggaran Bulanan
3. Laporan Non Performing Loan (NPL) dan KAP
4. Laporan Hasil Audit Akuntan Publik
5. Laporan Hasil Pemeriksaan Otoritas Jasa Keuangan

Dari laporan – laporan seperti tersebut diatas dilakukan penilaian perkembangan usaha bank dengan melakukan perbandingan – perbandingan sebagai berikut :

1. Angka – angka posisi neraca dan rugi laba per triwulan, semesteran dan pada bulan Desember 2024 terhadap posisi neraca dan laba rugi posisi Maret, Juni, September dan posisi Desember 2023.
2. Angka – angka posisi neraca dan laba rugi Desember 2024 terhadap posisi neraca dan laba rugi pada Rencana Kerja Dan Anggaran tahun 2024.
3. Angka – angka NPL dan KAP
4. Loan to Deposit Ratio (LDR)

Selanjutnya pengawasan ini dilaksanakan secara langsung dengan meneliti kebijaksanaan-kebijaksanaan yang dijalankan oleh Direksi berdasarkan kebijaksanaan umum yang telah digariskan oleh Dewan Komisaris seperti :

1. Mengevaluasi laporan – laporan yang disampaikan oleh Direksi
2. Meneliti dan mengevaluasi kebijaksanaan – kebijaksanaan Direksi dalam menjalankan operasional BPR beserta dampak yang ditimbulkannya.
3. Meneliti bukti pembukuan/ transaksi dalam tahun berjalan

4. Memperhatikan pendapat dan informasi yang berkembang ditengah – tengah masyarakat dan atau penilaian oleh lembaga tertentu seperti Bank Indonesia ataupun Otoritas Jasa Keuangan terhadap jalannya aktifitas BPR Harau
5. Memperhatikan dan mengevaluasi laporan auditor internal terhadap pelaksanaan operasional bank serta kebijaksanaan Direksi
6. Melakukan kunjungan secara berkala ke kantor BPR Harau dalam rangka pembinaan dan pengawasan terhadap operasional bank.

Selama tahun 2024 telah dilakukan Rapat Dewan Komisaris dengan Direksi sebagai berikut :

1. Rapat Hari Jumat 22 Maret 2024

- a) Evaluasi Kinerja Bulan Februari 2024 dan program kerja yang telah dan akan dilakukan pada periode 2024.
- b) Keputusan Rapat :
 - Evaluasi kinerja posisi Februari 24 disebutkan kredit dan DPK sudah mulai tumbuh dan diharapkan lebih ditingkatkan lagi untuk pencapaian target RBB .
 - Diminta Direksi tetap mengawal pertumbuhan kredit dan dana serta tetap memonitor NPL agar tetap terjaga.

2. Rapat Hari Jumat 19 April 2024. Agenda :

Rapat Evaluasi Kinerja dan Strategi BPR ke Depan adalah sbb:

- a. Monitor hasil Kinerja bulan Maret 2024 dari laporan bulanan yang ada.
- b. Terjadi penurunan aset yang disebabkan turunnya dana pihak ketiga karena dampak bulan Ramadhan dan idul fitri, hal ini masih dinilai wajar dan rutin terjadi tiap tahun.
- c. Kredit Meningkat dan supaya ritme pertumbuhan kredit tersebut bisa dipertahankan sekaligus menjaga kualitas kreditnya.
- d. Pertumbuhan laba cukup baik, diharapkan target tercapai sesuai dengan yang diharapkan.
- e. Selalu motivasi karyawan agar lebih produktif.

3. Rapat hari Kamis tanggal 27 Juni 2024

Agenda yang dibahas :

- a. Memantau perkembangan kinerja posisi Mei 2024 disebutkan pencapaian target anggaran terpenuhi.
- b. Sedang dilakukan negoisasi dengan KSUKB terkait penempatan dana.
- c. Tingkatkan koordinasi antar pejabat untuk kemajuan BPR.

- d. Pelaksanaan perawatan gedung kantor telah dikerjakan dan selanjutnya dilakukan perawatan rutin..
- e. Penagihan tetap ditingkatkan walaupun NPL cukup bagus

4. Rapat hari Jumat tanggal 11 Juli 2024

Agenda Yang Dibahas :

- a. Berdasarkan laporan keuangan posisi neraca Juni 2024 terlihat membaik dibandingkan dengan triwulan II 2024 semua tercapai kecuali aset tercapai hanya 95,34%.
- b. Terjadi Lonjakan NPL, dimana posisi Mei dan Juni masih tinggi yakni 4,67% dan 4,54%.
- c. Diminta Direksi untuk menindaklanjuti kenaikan NPL bersama bagian kredit.
- d. Pembicaraan terkait rencana merger / konsolidasi beberapa BPR di bawah Dana Pensiun termasuk BPR Harau

5. Rapat hari Jumat tanggal 23 Agustus 2024

Agenda Yang Dibahas .:

- a) Laporan keuangan per akhir juli 2024 untuk kredit dengan kualitas DPK diharapkan bisa turun sekitar 2 milyar pada akhir Agustus 24.
- b) NPL tetap dijaga dengan posisi dibawah 5%..
- c) Action plan menindaklanjuti surat dari Dana Pensiun telah dikirim dan ditindaklanjuti.
- d) Diupayakan kondisi keuangan bulan Agustus lebih baik lagi dan ditingkatkan.

6. Rapat hari Senin tanggal 09 September 2024

Agenda Yang Dibahas :

- a. Kredit dengan kualitas DPK harus menjadi perhatian sesuai komitmen dengan PSP.
- b. Secara umum laporan keuangan bulan Agustus 24 menunjukan kondisi yang baik.
- c. Rekomendasi penghapusan bukuan kredit harus lengkap dengan data-data pendukung.
- d. Ratio-ratio keuangan harus disesuaikan dengan aturan terbaru dan koordinasikan dengan pihak vendor sistem pembukuan.

7. Rapat hari Senin tanggal 14 Oktober 2024

Agenda Yang Dibahas :

- a. Evaluasi laporan keuangan posisi September 2024.
- b. Secara umum target tercapai, walaupun deposito masih belum tercapai.
- c. Rekomendasi PH kredit atas nama Kimiko Miyeki dan Waijub Derital.

- d. Terkait konsolidasi BPR dibawah dana Pensiun agar di mulai mensosialisasikan kepada karyawan.
 - e. Persiapan RBB 2025 dengan mengacu posisi Oktober 2024.
8. Rapat hari Senin tanggal 18 November 2024.
- Agenda yang dibahas:
- a. Evaluasi Kinerja bulan Oktober 24.
 - b. Secara umum target pencapaian telah terpenuhi, walaupun Deposito belum tercapai .
 - c. RBB 2025 agar segera disiapkan.
 - d. Penagihan kredit agar lebih diintensifkan.
9. Rapat hari Rabu 10 Desember 2024.
- Agenda yang dibahas:
- a. Evaluasi kinerja posisi akhir November 2024.
 - b. Secara umum kondisi kinerja membaik..
 - c. Membicarakan target RBB 2025 dan strategi yang akan dilaksanakan terkait ekspansi.
 - d. Bulan Januari 2025 diupayakan pelaksanaan audit laporan keuangan oleh KAP dapat diselesaikan.
 - e. Rencana pelaksanaan RUPS tahun buku 2024 dilaksanakan awal Februari 2024.
 - f. Perkembangan merger / konsolidasi agar selalu dimonitor.

Demikianlah Laporan pengawasan Dewan Komisaris ini kami sampaikan untuk dapat dimaklumi, kami percaya laporan ini belum sempurna namun sedikit banyak dapat memberikan gambaran dari pelaksanaan tugas yang diamanahkan kepada kami. Semoga bermanfaat untuk pengembangan PT. BPR Harau. Terima kasih.

Tanjung Pati, 16 Januari 2025

Dewan Komisaris

PT.BPR HARAU



RAMLIS.SE.MM

Komisaris Utama



SUMARDI.SE.MM

Komisaris

**LAPORAN DIREKSI
KEPADA RAPAT UMUM PEMEGANG SAHAM (RUPS)**

a. PENDAHULUAN

PT Bank Perekonomian Rakyat Harau mempunyai misi yang mulia yaitu " *Menjadi BPR terbesar dan yang terbaik dalam bidang pembiayaan mikro dengan pelayanan prima di Sumatera Barat* " dan sesuai pula dengan misinya yang diembannya yaitu :


1. Memberikan pelayanan yang cepat dan akurat kepada nasabah,
2. Mendukung pengembangan usaha mikro,
3. Menyediakan produk yang sesuai dengan kebutuhan masyarakat dan
4. Meningkatkan nilai investasi bagi pemegang saham dan kesejahteraan bagi seluruh pengurus dan karyawan sehingga pada akhirnya adalah untuk meningkatkan pertumbuhan ekonomi dan taraf hidup masyarakat sekitarnya dan melihat perkembangannya sampai saat ini telah dapat membawa hasil yang diyakini akan dapat meningkat dimasa-masa yang akan datang.

Melihat kondisi perekonomian Indonesia pada tahun 2025 ini yang diperkirakan masih belum stabil yang dipengaruhi oleh ketidakpastian ekonomi global dan situasi politik dimana pelaku usaha lebih condong wait and see terhadap beberapa kebijakan dari presiden yang baru terpilih yang pasti akan berpengaruh terhadap kinerja investasi ditambah lagi dengan kebijakan dari Otoritas Jasa Keuangan (OJK) tentang pemberlakuan CKPN bagi BPR yang akan sangat berpengaruh terhadap perolehan laba nantinya.

Harus diakui bahwa BPR kini harus bersaing ketat dengan bank umum yang mempunyai unit – unit ritel disektor mikro dan ditambah dengan program – program pemerintah seperti KUR yang sangat tidak berpihak kepada industry BPR. Wajar kiranya bila kita tetap memanjatkan puji dan syukur kita kehadirat Allah SWT yang telah memberi rahmat dan karunianya serta pemikiran sehingga meskipun dalam menghadapi berbagai rintangan sampai saat ini PT BPR Harau masih tetap eksis dalam melakukan aktifitasnya serta memberikan dampak positif kepada semua shareholder dan stakeholdernya.

Dari kenyataan tersebut kami selaku Direksi PT Bank Perekonomian Rakyat Harau berharap untuk masa masa yang akan datang kondisi seperti ini tetap dapat dipertahankan bahkan dapat untuk ditingkatkan lagi karena kami melihat masih banyak peluang untuk itu dan kami akan berusaha untuk mengembangkan PT Bank Perekonomian Rakyat Harau ini sesuai dengan harapan kita bersama, semoga itikad dan niat baik kita semua selalu diridhoi-Nya

Tanjung Pati, 16 Januari 2025



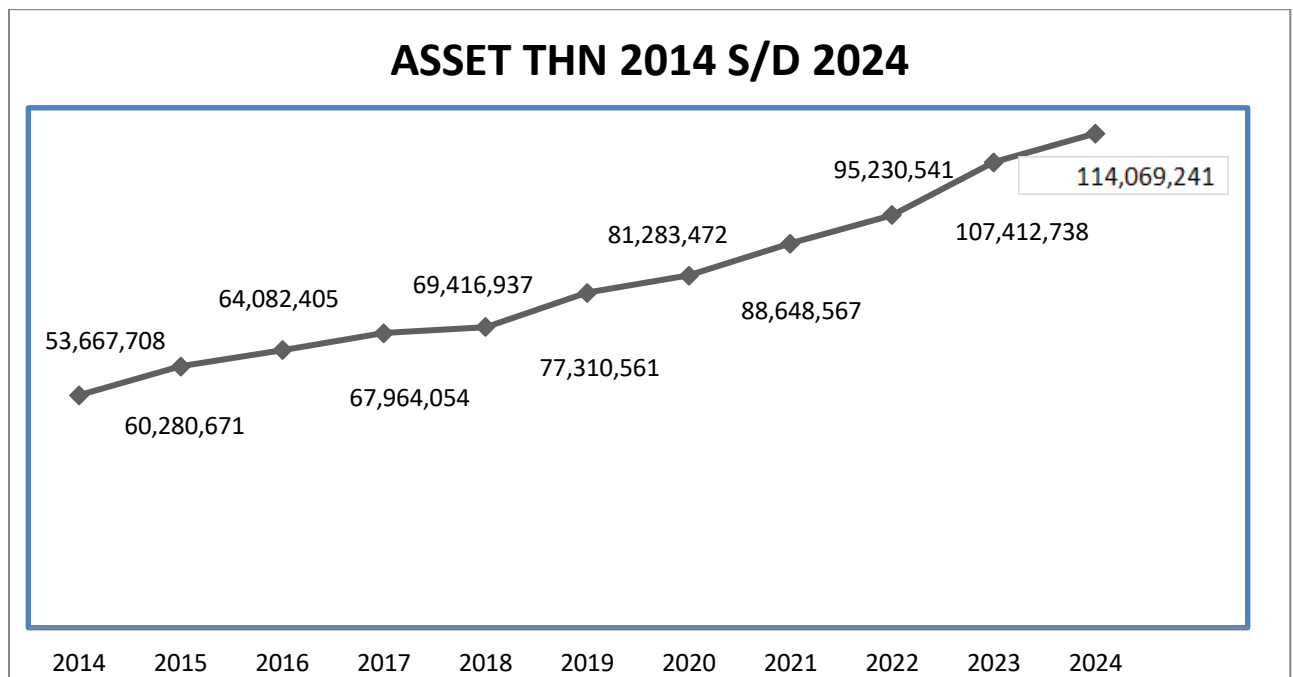
(**EPI MULUK**)
Direktur Utama

b. LAPORAN KEUANGAN

Pencapaian Total Asset BPR Harau tahun 2024 berjumlah sebesar Rp.114.069.241,-ribu atau naik 6.19% dari total asset tahun 2023 sebesar Rp. 107.412.738,-ribu, dan bila dibandingkan dengan anggarannya sebesar Rp.113.515.226,-ribu pencapaiannya adalah sebesar 100,48%.

Berikut dapat dilihat tabel perkembangan asset bank dari tahun 2014-2024 Tabel

1. Grafik perkembangan Asset dari tahun 2014 s/d 2024



Secara lebih detail hasil yang dicapai dalam tahun 2024 akan terlihat sebagai berikut :

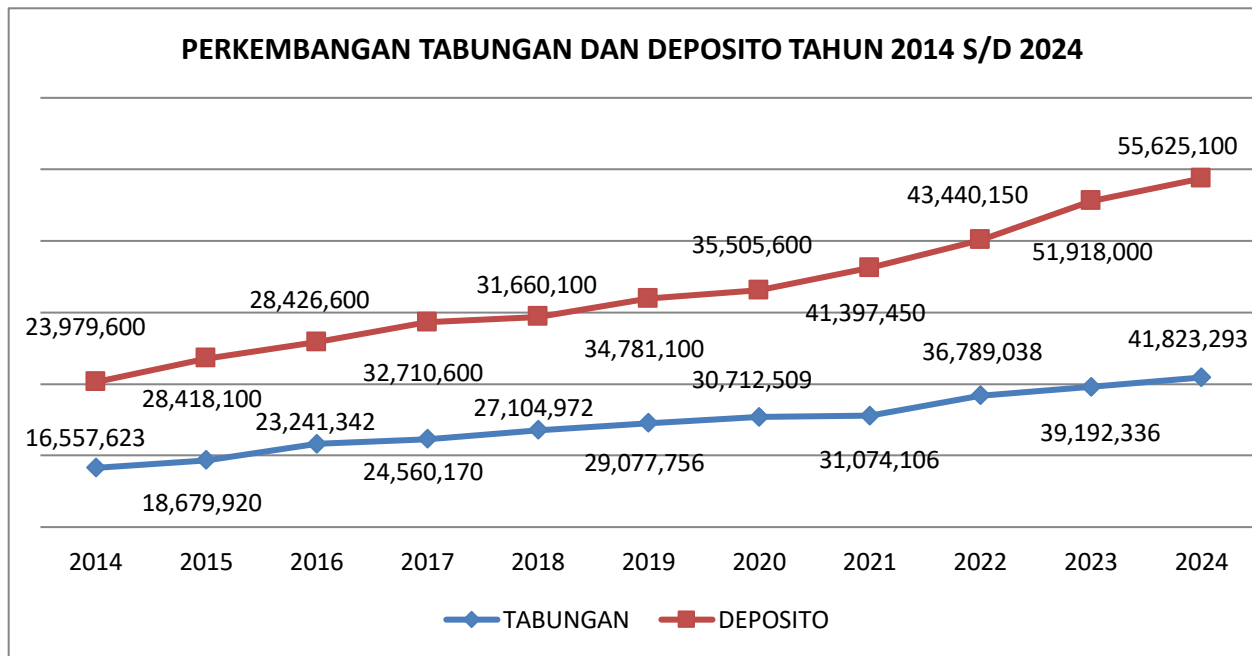
1. Penghimpunan Dana

Pada akhir Desember 2024 posisi dana masyarakat ini adalah sebesar Rp.97.448.393,-ribu, naik 6.95% dari total Dana Pihak Ketiga tahun 2023 sebesar Rp. 91.110.336,-ribu dan bila dibandingkan dengan anggarannya sebesar Rp.94.052.336,-ribu pencapaiannya adalah sebesar 103.61%.

(ribuan)

Jenis	Target RBB 2024	Realisasi Des 2024	Pencapaian Target Des.2024 (%)
Tabungan	37.602.336	41.823.293	111.22
Deposito	56.450.000	55.625.100	98.53
Jumlah	94.052.336	97.448.393	103.61

Tabel 2. Perkembangan Tabungan dan deposito dari tahun 2014 s/d 2024



2. Penyaluran Kredit yang diberikan

Pencapaian Pemberian kredit didistribusikan ke berbagai sektor ekonomi masyarakat seperti pertanian, industri kecil, perdagangan dan konsumsi dengan posisi pada Desember 2024 sebesar Rp.84.932.144,-ribu dan mengalami kenaikan sebesar Rp.7.063.818,-ribu jika dibandingkan dengan posisi yang sama tahun 2023 yang lalu sebesar Rp. 77.868.326,-ribu atau naik sebesar 9.07%, sedangkan jika dibandingkan dengan Rencana Bisnis Bank (RBB) sebesar Rp.84.173.458,-ribu, realisasi yang tercapai adalah sebesar 100.90%.

a. Pemberian Kredit Menurut Jenis Penggunaan :

(ribuan)

Jenis	Des 2023	Des 2024	Komposisi Kredit (%)	Naik/ Turun
Modal Kerja	40.868.303	47.738.167	56,20 %	6.869.864
Investasi	15.822.979	20.787.534	24,48 %	4.964.555
Konsumsi	21.177.044	16.406.442	19.32 %	(4.770.602)
Jumlah	77.868.326	84.932.143	100 %	7.063.817

b. Pemberian Kredit Menurut Sektor Ekonomi :

(ribuan)

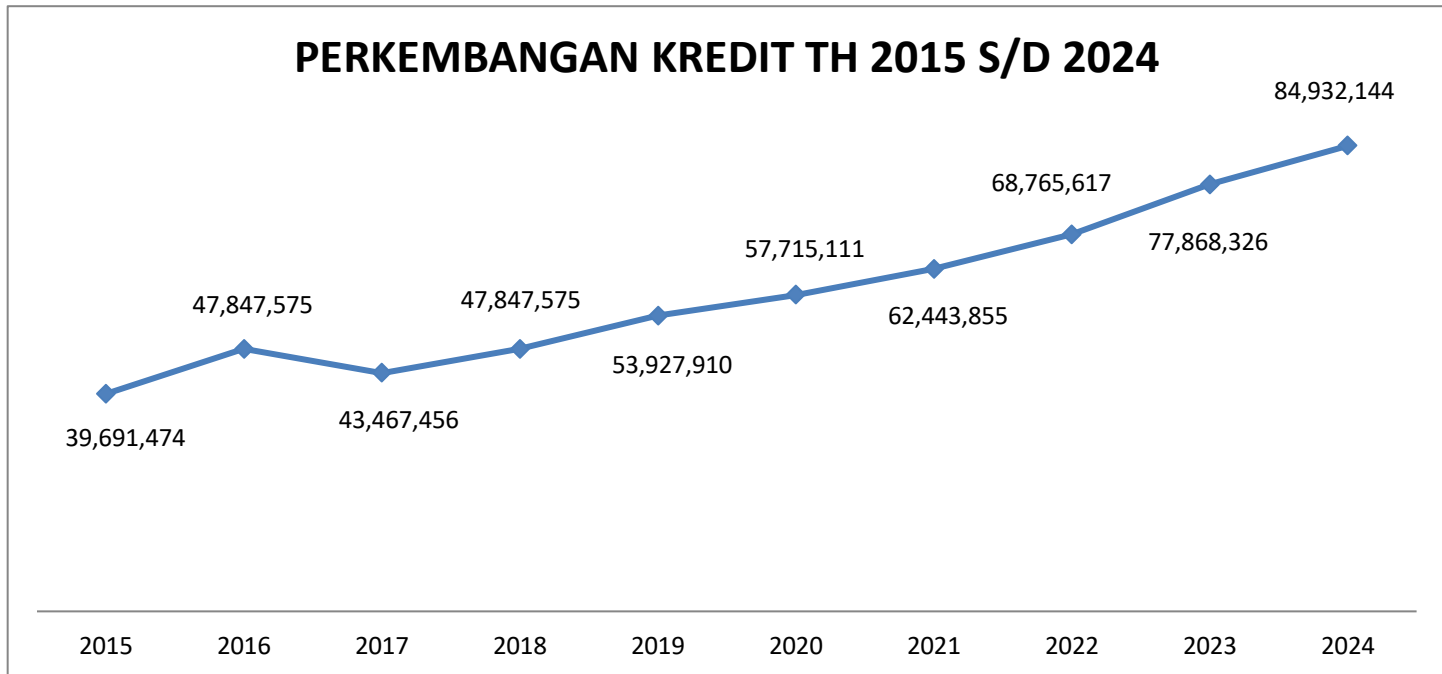
Jenis	Des 2023	Des 2024	Komposisi Kredit (%)	Naik/ Turun
Pertanian,perikanan,pert Ambangan	5.711.857	7.094.786	8,35 %	1.382.929
Perindustrian,gas,listrik, air,kontruksi	2.923.145	3.722.329	4,38%	799.184
Perdagangan,restoran,rumah makan,hotel	34.628.324	39.349.931	46,33 %	4.721.608
Jasa – jasa	15.035.596	18.559.504	21,85 %	3.523.908
Lainnya	21.164.560	16.205.593	19,09 %	(4.958.967)
Jumlah	77.868.326	84.932.143	100 %	7.063.817

c. Pemberian Kredit Menurut Kolektibility :

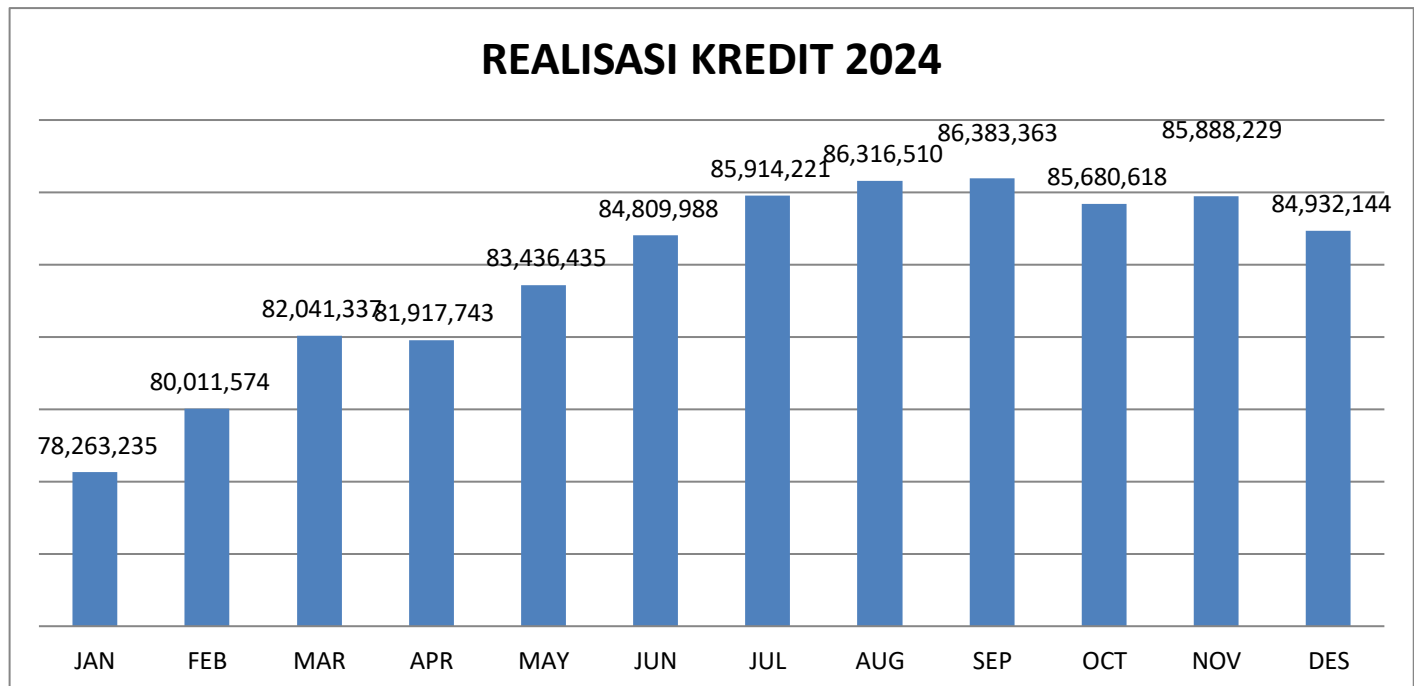
(ribuan)

Jenis	Des 2023	Des 2024	RBB 2024	Naik/ Turun
Lancar	67.010.749	74.398.418	69.729.609	7.238.182
DPK	9.513.200	7.751.544	12.718.178	(1.642.630)
Kr Lancar	489.077	119.637	387.908	(366.636)
Diragukan	43.443	771.137	177.018	748.893
Macet	811.857	1.891.407	1.160.746	1.086.019
Jumlah	77.868.326	84.932.143	84.173.458	7.063.817
NPL	1.70%	3.24%	2.05%	1.54

Tabel 3. Perkembangan Kredit dari tahun 2015 s/d 2024



Tabel 4. Perkembangan Kredit dari Januari s/d Desember 2024



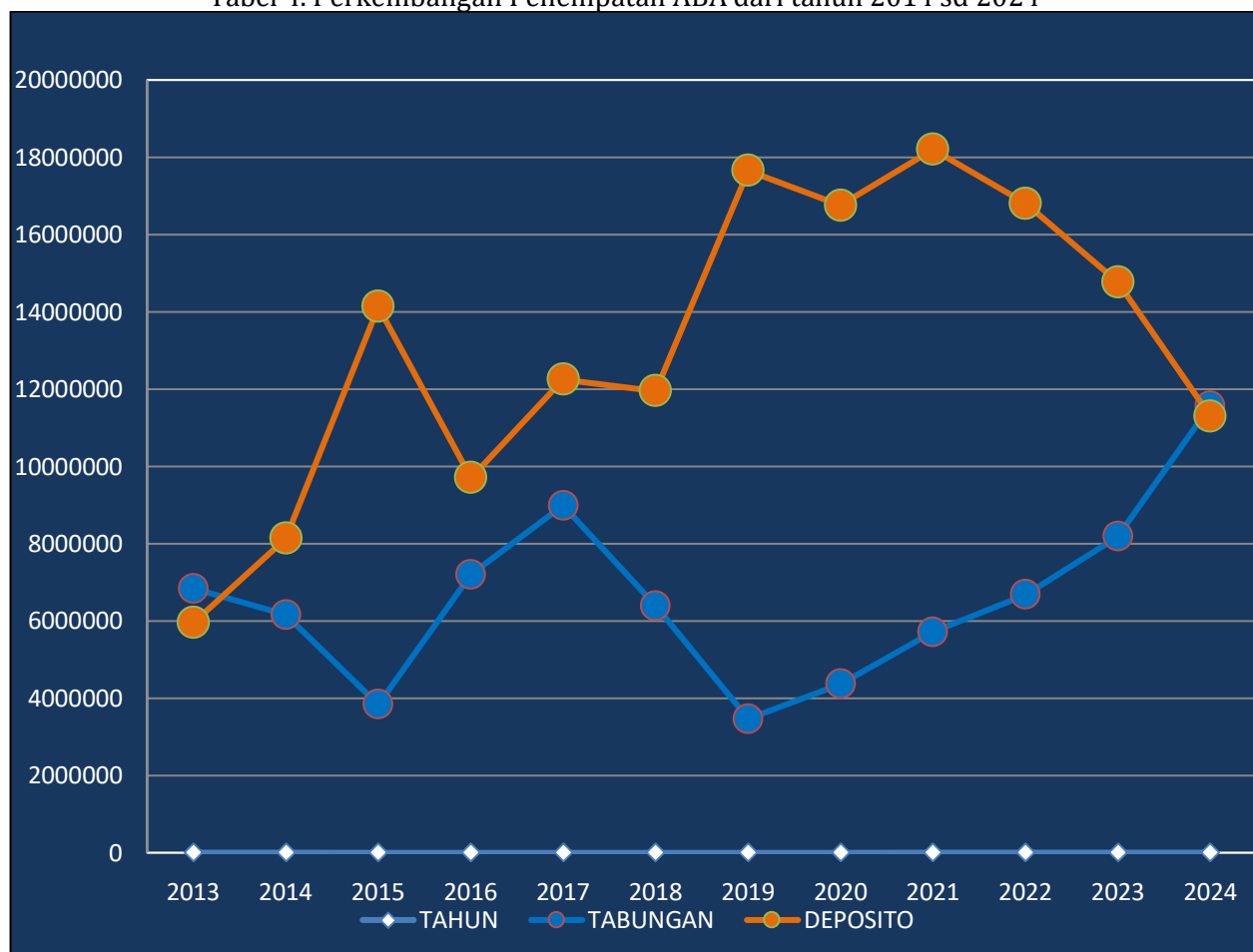
3. Penempatan Dana Pada Bank Lain (Replacement)

Penempatan dana antar bank PT Bank Perekonomian Rakyat Harau per 31 Desember 2024 sebesar Rp.22.863.837,-ribu dan perbandingannya dg posisi yang sama tahun 2023 sebesar Rp. 23.003.107,-ribu, terjadi penurunan sebesar Rp. 139.270,-ribu atau turun sebesar 0.61%, dan bila dibandingkan dg anggaran sebesar Rp.23.351.165,-ribu, tercapai sebesar 97.91%.

(ribuan)

Jenis	Des 2023	Des 2024	RBB 2024	Naik/ Turun
Tabungan	8.203.107	11.563.837	5.551.165	3.360.730
Deposito	14.800.000	11.300.000	17.800.000	(3.500.000)
Giro	0	0	0	0
Jumlah	23.003.107	22.863.837	23.351.165	(139.270)

Tabel 4. Perkembangan Penempatan ABA dari tahun 2014 sd 2024



4. Permodalan / Pemilik

Komposisi modal disetor PT Bank Perekonomian Rakyat Harau per 31 Desember 2024 adalah sebagai berikut :

No	Pemilik	Jumlah	Porsentase
1	Bank Nagari	57.000	0,71%
2	KSUKB Bank Nagari	200.000	2,50%
3	Dana Pensiun Bank Nagari	2.000.000	25,00%
4	Pemda 50 Kota	75.000	0,94%
5	Masyarakat	5.668.000	70,85%
	Jumlah	8.000.000	100,00%

Berdasarkan penilaian internal dengan memperhatikan ketentuan berlaku, maka kondisi permodalan PT Bank Perekonomian Rakyat Harau tahun 2024 ini tergolong “ SEHAT “ dengan ratio kecukupan modal sebesar 17,41% dimana posisi tersebut berada jauh diatas ketentuan yang berlaku minimal 12%.

c. PRODUK PENUNJANG USAHA

Produk penunjang usaha dalam pelaksanaan perkreditan dan pendanaan di PT. Bank Perekonomian Rakyat Harau sejak mulainya beroperasi sampai dengan akhir 2024 antara lain:

a. Produk Kredit

1. Kredit Jaminan Deposito (KJD)

Adalah kredit dengan agunan deposito nasabah di PT BPR Harau, dengan plafond maksimal 95% dari nominal depositonya.

2. Kredit Usaha Kecil Informal (KUKI)

Kredit diberikan dalam bentuk modal kerja dan investasi yang ditujukan untuk membiayai usaha-usaha kecil yang produktif mampu berkembang dengan baik serta teknis pembahasan serta jaminan yang diterima mengikuti pola yang berlaku umum untuk KUKI sebagaimana yang telah digariskan oleh Bank Indonesia, namun persetujuan dan besarnya pinjaman yang diberikan tetap berpedoman kepada aturan Batas Maksimum Pemberian Kredit/ BMPK sebagaimana yang telah ditentukan untuk itu.

3. Kredit Konsumtif

Kredit yang diberikan kepada pegawai negeri maupun guru sekolah yang mempunyai agunan berupa SK, BPKB maupun Sertipikat tanah.

4. Kredit Pemilikan Motor (KPM)

Kredit yang khusus diberikan untuk pembelian kendaraan bermotor. Kredit ini dapat diberikan kepada nasabah umum dan pegawai negeri, khusus untuk pegawai negeri bunga sama dengan bunga KCC pegawai.

5. Kredit Pemilikan Tanah, Rumah dan Toko (KPR)

Kredit ini adalah khusus untuk pembelian tanah, rumah ataupun ruko dan juga dipergunakan untuk rehabilitasi rumah atau toko tersebut dengan jangka waktu sampai 15 (lima belas) tahun

6. Kredit Tanpa Angsuran (KTA)

Kredit tanpa angsuran ini adalah skim khusus untuk kontraktor dan pedagang yang membutuhkan dana untuk usahanya dan bersifat insidentil dan tanpa diangsur.

7. Kredit Paket Haji (KPH)

Kredit Paket Haji ini adalah Kredit yang bersifat Konsumtif khusus untuk memberikan kemudahan kepada masyarakat yang ingin menunaikan ibadah haji dengan memfasilitasi pengambilan Porsi Keberangkatan Haji, dengan jangka waktu kredit maksimal 120 bulan.

b. Produk Dana

1. Tabungan TAMI (Tabungan Kami)

Jenis Tabungan yang pengumpulan dananya hampir sama bentuknya dengan tabungan biasa dan jasa yang didapat nasabah diberikan secara bertingkat tergantung jumlah tabungan yang disimpan di PT.Bank Perekonomian Rakyat Harau untuk kelancaran transaksi dilapangan pada nasabah juga diberikan keringanan untuk dapat menarik tabunganya sesuai dengan prosedur yang berlaku lainnya atas saldo tabungan yang bersangkutan. Selain itu tabungan ini juga dapat digunakan untuk angsuran pinjaman dengan cara yang bersangkutan memberikan Surat kuasa Khusus kepada Bank.

2. Tabungan kurban

Adalah jenis tabungan khusus untuk membantu masyarakat dalam berkorban setiap tahunnya dengan sarat dan ketentuan tertentu dimana tabungan ini tidak boleh diambil dalam jangka waktu 1 tahun kecuali pada jelang hari raya kurban.

3. Simpanan Berjangka

PT.Bank Perekonomian Rakyat Harau juga menerima Deposito dengan jangka waktu yang diberlakukan 1(satu) bulan, 3(tiga) bulan, 6(enam) bulan dan 1(satu) tahun, sedangkan tingkat bunga yang diberikan sesuai dengan keadaan yang berlaku umum serta memperhatikan pula beban biaya yang telah dianggarkan untuk itu.

d. TEKNOLOGI

PT. Bank Perekonomian Rakyat Harau telah berupaya mengembangkan teknologi dibidang teknologi Administrasi dan keuangan berupa sistem aplikasi pembukuan terintegrasi (Intergrated System) dan seluruh komputer dikantor pusat telah dapat langsung online terhadap

cabang-cabang dan masuk kedalam sistem pembukuan (telah memakai LAN) yang diharapkan pula mampu mempercepat proses administrasi Keuangan, meningkatkan informasi untuk manajemen dan meningkatkan pelayanan kepada nasabah. Sedangkan untuk pelaporan ke Otoritas Jasa Keuangan (OJK) setiap bulannya sistem telah mendukung yaitu cukup dengan mentransfer data saja tidak diinput satu satu seperti waktu terdahulu

Disamping itu software juga telah didukung oleh perangkat terbaru yang handal baik personal computer (PC) ataupun laptop. Ditahun 2025 ini juga akan fokus mempersiapkan tenaga IT untuk menuju Digitalisasi BPR

e. SUMBER DAYA MANUSIA

Dalam operasional PT.Bank Perekonomian Rakyat Harau mempekerjakan pegawai sebanyak 45 (empat puluh lima) orang yang terdiri dari :

- a. 16 orang Program S1
- b. 11 orang program D3
- c. 18 orang tamatan SLTA

Dalam rangka meningkatkan kualitas, kemampuan dan keterampilan SDM selama Tahun 2024 berbagai pelatihan baik secara langsung maupun via zoom. Beberapa pelatihan yang dilaksanakan di tahun 2024 adalah :

- 1) Menata perjanjian Baku pada BPR.
- 2) Implementasi Strategi Anti Fraud BPR.
- 3) Sosialisasi mengenai tindak Pidana sektor Jasa Keuangan
- 4) Praktek dan pelaporan Audit Intern bagi BPR
- 5) Manajemen SDM BPR.
- 6) Tata Kelola sesuai POJK no.9/2024
- 7) Implementasi Perlindungan konsumen di unit kerja BPR.
- 8) Penyusunan Rencana Kerja Kepatuhan pada RBB.
- 9) Pelaksanaan kegiatan Integritas Pelaporan keuangan Bank
- 10) Sosialisasi Implementasi Sertifikat Elektronik
- 11) Proses pemberian kredit & tata cara penagihan
- 12) Workshop PSAK EP
- 13) APU PPT dan penyusunan IRA
- 14) Pelatihan The Power of Mindset and Work Ethic
- 15) Dll.

f. PERKEMBANGAN JARINGAN KANTOR

1. Kantor Cabang Payakumbuh

Kantor cabang yang mulai beroperasi pada tanggal 22 November 2007 di kompleks pertokoan pasar ibuh.

2. Kantor Cabang Salimpaung

Kantor Cabang yang mulai operasi pada tahun 2011 terletak di Pasar Tabek Patah Kec.Salimpaung Kab.Tanah Datar.

3. Kantor Cabang Piladang.

Kantor Kas yang telah dinaikan status menjadi kantor cabang yang terletak di Jalan Payakumbuh-Bukittinggi Piladang Kec.Akabiluru Kab.Limapuluh Kota yang telah beroperasi tanggal 14 September 2022.

PERKEMBANGAN JARINGAN KANTOR

1) Kantor Cabang Payakumbuh

Sampai dengan 31 Desember 2024 perkembangannya seperti table berikut :

(ribuan)

Pos – pos	2023	2024	Naik/ Turun
Assets	33.891.706,-	29.035.144,-	(4.856.562),-
Kredit YDB	18.365.028,-	19.067.318,-	702.290,-
Tabungan	11.473.791,-	10.872.955,-	(600.836),-
Deposito	20.481.450,-	16.866.350,-	(3.615.100),-
Laba/Rugi	1.100.243,-	1.030.547,-	(69.696),-

2) Kantor Cabang Piladang

Kantor cabang ini mulai beroperasi pada tanggal 14 September 2022, sampai 31 Desember 2024 perkembangannya sebagai berikut:

(ribuan)

Pos – pos	2023	2024	Naik/ Turun
Assets	8.745.665,-	11.097.708,-	2.355.138,-
Kredit YDB	4.810.112,-	5.773.621,-	963.509,-
Tabungan	4.480.672,-	6.313.676,-	1.833.004,-
Deposito	3.998.500,-	4.355.000,-	356.500,-
Laba/Rugi	195.433,-	395.294,-	199.861,-

3) Kantor Cabang Salimpaung

Kantor cabang ini yang mulai beroperasi pada tanggal 03 Oktober 2011 yang lalu sampai dengan periode 31 Desember 2024 perkembangannya sebagai berikut :

(ribuan)

Pos – pos	2023	2024	Naik/ Turun
Assets	7.179.008,-	7.733.279,-	554.271,-
Kredit YDB	4.125.549,-	5.022.782,-	897.233,-
Tabungan	3.537.102,-	3.566.775,-	29.673,-
Deposito	3.530.000,-	3.886.500,-	356.500,-
Laba/Rugi	96.059,-	261.502,-	165.443,-

g. PERKEMBANGAN PENDAPATAN DAN BEBAN

Pendapatan bunga, provisi, pendapatan operasional lain dan pendapatan non operasional tahun 2024 berjumlah Rp.14.542.161,-ribu, naik sebesar Rp.1.301.331,-ribu atau 9.82% dari tahun 2023 sebesar Rp. 13.240.830,- dan bila dibandingkan dengan anggaran 2024 sebesar Rp.16.840.934,-ribu, pendapatan ini realisasinya adalah sebesar 86.35%

Secara rinci pendapatan ini akan terlihat sebagai berikut :

PENDAPATAN YANG DI TERIMA

A. Hasil Bunga

- Pendapatan bunga tahun 2024 yang bersumber dari penempatan dana antar bank Rp. 615.330,- ribu atau turun sebesar Rp.103.211,-ribu, bila dibandingkan dengan posisi Desember 2023 sebesar Rp. 718.541,-ribu. Bila dibandingkan dengan anggaran pendapatan bunga antar bank tahun 2024 sebesar Rp.1.323.624,-ribu realisasinya sebesar 46.48%
- Pendapatan bunga dari pihak ketiga. Pendapatan bunga yang bersumber dari bunga pinjaman untuk tahun 2024 berjumlah sebesar Rp.12.127.355,-ribu atau naik sebesar Rp. 1.076.193,-ribu dari posisi tahun 2023 yang berjumlah Rp. 11.051.162,-ribu atau naik sebesar 9.73%. Bila dibandingkan dengan anggaran tahun 2024 sebesar Rp.12.238.208,-ribu maka pencapaiannya sebesar 99.09%

B. Provisi dan Komisi

Pendapatan yang berasal dari provisi dan komisi untuk tahun 2024 berjumlah sebesar Rp.1.512.046,- ribu atau naik sebesar Rp. 291.773,- ribu atau 23.91%, bila dibandingkan dengan periode yang sama tahun 2023 yang lalu yang berjumlah Rp. 1.220.273,-ribu.

Bila dibandingkan dengan anggarannya sebesar Rp.1.401.653,-ribu maka pencapaiannya adalah sebesar 107.87%,

C. Pendapatan Operasional Lainnya

Pendapatan yang bersumber dari pendapatan operasional lainnya untuk tahun buku 2024 adalah sebesar Rp. 287.429.- ribu, jika dibandingkan dengan pendapatan operasional lainnya tahun buku 2023 sebesar Rp. 250.854.- ribu maka terjadi kenaikan sebesar Rp.36.575, ribu atau sebesar 14.58%. Bila dibandingkan dengan anggarannya sebesar Rp.501.067,-ribu pencapaiannya adalah sebesar 57.36%

D. Pendapatan Non Operasional

Pendapatan non operasional untuk tahun buku 2024 adalah sebesar Rp.288.801.- ribu . jika dibandingkan dengan pendapatan non operasional tahun buku 2023 sebesar Rp.113.404.- ribu naik sebesar Rp. 175.397.- ribu, atau 154.66% dari posisi tahun 2023. Bila dibandingkan dengan anggarannya sebesar Rp.1.376.381,-ribu maka pencapaiannya adalah sebesar 20.98%.

Tabel Rincian Pendapatan

(ribuan)

Rincian	Des 2023	Des 2024	Anggr 2024	Naik/ Turun
Bunga Antar Bank	718.541	615.330	1.323.624	(103.211)
Hasil Bunga Kredit	11.051.162	12.127.355	12.238.208	1.076.193
Provisi & Komisi	1.220.273	1.512.046	1.401.653	291.773
Pend Oprs Lain	250.854	287.429	347.037	36.575
Pend Non OP	113.404	288.801	1.376.381	175.397
Jumlah	13.354.234	14.830.961	16.840.934	1.476.727

BEBAN BIAYA YANG DIKELUARKAN

a. Beban Bunga

Beban bunga yang dikeluarkan tahun 2024 yang terdiri dari beban bunga tabungan dan deposito, bunga pinjaman secara keseluruhan berjumlah Rp.4.267.413,-ribu atau bila dibandingkan dengan periode yang sama tahun 2023 yang lalu berjumlah Rp. 3.816.919,- ribu naik sebesar Rp.450.494 atau sekitar 11.80% Dan bila dibandingkan dengan anggarannya sebesar Rp.3.947.265,-ribu maka realisasinya adalah sebesar 108.11%

b. Beban Operasional

Beban operasional yang dikeluarkan selama tahun 2024 yang terdiri dari beban administratif dan umum, beban tenaga kerja, penyisihan aktiva produktif, beban pemasaran/ promosi serta beban biaya lainnya berjumlah Rp.12.552.870,-ribu, jika dibandingkan dengan periode yang sama tahun sebelumnya, maka terjadi kenaikan sebesar Rp.1.338.610,-ribu atau 11.93% dimana pada tahun 2023 biaya ini berjumlah Rp.11.214.260,-ribu. Dan bila dibandingkan dengan anggarannya sebesar Rp.11.712.130,- ribu maka realisasinya adalah 107.17%

c. Beban Non Operasional

Jumlah beban non operasional yang telah dikeluarkan tahun 2024 sebesar Rp.22.524,-ribu, dimana pada tahun 2023 yang lalu sebesar Rp. 29.228,-ribu turun sebesar Rp.6.704,- ribu.Dibandingkan dengan anggarannya sebesar Rp.873.296,-ribu maka realisasinya adalah 2.58%.

Tabel Rincian Biaya

(ribuan)

Rincian	Des 2023	Des 2024	Anggr 2024	Naik/ Turun
Biaya Bunga	3.816.919	4.267.413	3.947.265	450.494
Biaya Operasional	6.855.984	7.811.806	9.764.865	955.822
a.BTK	5.517.773	5.922.439	6.353.933	404.666
b.By Umum	1.338.210	1.889.367	3.410.932	551.157
Biaya Non OP	29.228	22.524	873.296	(6.704)
Jumlah	10.702.131	12.101.741	14.585.426	1.399.610

d. Laba Rugi

Laba kotor BPR Harau tahun buku 2024 sebesar Rp.2.255.568,- ribu atau naik sebesar 6.86% dari laba kotor tahun buku 2023 sebesar Rp. 2.110.745,- ribu dan jika dibandingkan dengan anggaran tahun buku 2024 sebesar Rp.2.255.508,- ribu maka pencapaiannya sebesar 100%. Taksiran Pajak penghasilan utk tahun 2024 sebesar Rp.422.684,- ribu. Laba bersih tahun 2024 setelah dikurangi pajak sebesar Rp.1.832.884,- ribu.

H. PELAKSANAAN TANGGUNG JAWAB SOSIAL DAN LINGKUNGAN

Sebagai wujud kepedulian PT Bank Perekonomian Rakyat Harau kepada lingkungan sekitarnya selama tahun 2024 yang lalu telah dilaksanakan program corporate social responsibility (CSR) yaitu berupa kegiatan – kegiatan sebagai berikut :

1. Program penyuluhan kesekolah – sekolah dan sentra UKM di Kecamatan Harau dan Akabiluru melalui Edukasi dan Literasi.
2. Memberikan bantuan alat2 sekolah bagi siswa berprestasi dan tabungan pelajar
3. Memberikan bantuan dana dalam beberapa kegiatan pertandingan olah raga oleh masyarakat lingkup daerah operasional.
4. Ikut berpartisipasi dalam kegiatan kemasyarakatan dan memberikan bantuan dalam pembangunan sarana umum/ tempat ibadah.

I. GAJI DAN TUNJANGAN DIREKSI DAN DEWAN KOMISARIS TAHUN 2024

Sesuai dengan hasil RUPS tentang renumerasi Direksi dan Dewan komisaris tanggal 01 Februari 2024 salah satu keputusannya memberi kuasa kepada Pemegang Saham Pengendali (PSP) dan Pemegang Saham Hak Suara Khusus untuk menetapkan remunerasi dan seluruh penghasilan setiap tahunnya. Maka sesuai Surat dari Dana Pensiun PT Bank Nagari tanggal 21 November 2024 disampaikanlah Hasil Keputusan Rapat Pemegang Saham Hak Suara Khusus tentang remunerasi Direksi dan Dewan Komisaris yaitu sebagai berikut :

Jabatan	Gaji/Honor 2023	Gaji/Honor 2024
1.Direktur Utama	22.868.400	24.368.400
2.Direktur (90% x 1)	20.581.560	21.931.560
3.Kom. Utama (50% x 1)	11.434.200	12.184.200
4.Komisaris (90% x 3)	10.290.780	10.965.780

J.KEJADIAN PENTING DALAM TAHUN 2024

1. Penerimaan Penghargaan Top 100 BPR The Finance dengan kategori BPR yang memiliki Asset diatas 35M-100M yang tumbuh pesat selama 3 tahun dengan predikat **Bintang Lima**, yang diselenggarakan oleh melalui THEFINANCE di Yogyakarta pada tanggal 21 Juni 2024.
2. Penerimaan Penghargaan BPR terbaik INFO BANK AWARD atas kinerja keuangan selama tahun 2023 dengan predikat **Sangat Bagus**, dengan kategori Asset 50-100 Milyar yang diselenggarakan di Jakarta tanggal 29 Agustus 2024

RENCANA BISNIS BANK TAHUN BUKU 2025

Rencana Bisnis Bank dan langkah-langkah yang akan dilaksanakan/dilakukan pada tahun 2025 adalah sebagai berikut :

a. Peningkatan volume usaha Bank secara wajar dan sehat.

Upaya-upaya yang dilakukan untuk itu antara lain :

1. Melakukan kegiatan penghimpunan Dana dengan pendekatan langsung (kunjungan lapangan) kepada masyarakat.
2. Melakukan penyesuaian suku bunga Tabungan dan bunga Deposito dan biaya administrasi sesuai dengan kondisi pasar.
3. Melakukan penyempurnaan/penyesuaian terhadap tata cara dan prosedur Tabungan dan Deposito dengan mengacu kepada ketentuan Bank Indonesia.
4. Melakukan kegiatan pemasaran kredit dengan tetap memperhatikan prinsip kehati-hatian dan tata cara pemberian kredit yang sehat.
5. Melakukan pendekatan secara langsung (kunjungan lapangan) kepada masyarakat yang mempunyai usaha terutama usaha yang produktif.
6. Melakukan penyempurnaan terhadap tata cara angsuran/pelunasan kredit, propisi, administrasi dan denda-denda.
7. Melakukan penyesuaian suku bunga dan biaya realisasi kredit sesuai dengan kondisi pasar.
8. Meningkatkan status Kantor Kas Piladang menjadi Kantor Cabang.

b. Meningkatkan kualitas aktiva produktif dengan usaha-usaha sebagai berikut:

1. Melakukan analisa kredit yang lebih mendalam sebelum pemberian kredit.
2. Monitoring secara langsung / rutin terhadap nasabah-nasabah ke lapangan
3. Terhadap kredit-kredit yang bermasalah akan dilakukan langkah-langkah penyelamatan seperti restrukturisasi, rechedulling atau re-kondisi sesuai dengan kondisi dari masing-masing nasabah yang bermasalah.
4. Melakukan langkah-langkah pengambilalihan jaminan apabila memungkinkan sesuai dengan ketentuan yang berlaku.
5. Terhadap jaminan yang ditarik atau dikuasai dilakukan penjualannya dan melelang ke kantor Lelang Negara.
6. Melakukan penghapusbukuan kredit apabila tidak ada jalan lain, namun kredit tersebut tetap ditagih.
7. Menjaga NPL dan KAP tetap berada dalam kondisi Sehat

c. Meningkatkan Kualitas dan Kuantitas Sumber Daya Manusia (SDM)

1. Untuk meningkatkan pengetahuan karyawan/i dalam rangka menambah kualitas dan kuantitas pelayanan kepada nasabah dan kelancaran pelaksanaan tugas Bank.
2. Mengikutkan karyawan/i dalam pelatihan-pelatihan, Training, kursus, seminar dan study banding.
3. Melakukan pertemuan, sosialisasi serta diskusi secara intern menyangkut perkembangan ketentuan-ketentuan POJK terbaru, Undang-undang, Ketentuan Intern dan kondisi perkembangan BPR sendiri.
4. Mengikutkan karyawan/i untuk pelatihan Sertifikasi minimal 4 (empat) modul, 6 (enam) modul, dan 12 (dua belas) modul.
5. Menyediakan dan melengkapi daftar perpustakaan dengan buku-buku, majalah dan ketentuan-ketentuan yang berhubungan dengan perbankan.
6. Melakukan peningkatan kesejahteraan karyawan-ti sesuai dengan ketentuan yang berlaku dan kemampuan BPR sendiri.

d. Melengkapi Inventaris dan Sarana Kerja

Melakukan pembelian barang-barang inventaris dan peralatan kerja lainnya untuk menunjang kelancaran operasional kerja BPR dan menjual barang-barang inventaris yang masih ada nilai ekonomisnya.

e. Proyeksi – proyeksi keuangan

Berdasarkan analisis SWOT diatas dan memperhatikan rencana strategis, tujuan tahunan financial, dengan memperhatikan kondisi dan perkembangan berbagai faktor internal dan eksternal Bank, sasaran yang ingin dicapai untuk tahun 2024 ditetapkan sebagai berikut :

1. Total Assets berkembang dengan pertumbuhan sebesar 5.17% dari posisi sebesar Rp.111.537.481,-ribu perakhir Desember 2024 menjadi Rp.117.309.203,-ribu perakhir Desember 2025 atau naik sebesar Rp.5.771.723,-ribu
2. Jumlah dana masyarakat yang dapat dihimpun bertumbuh sebesar 4.46% yaitu dari posisi sebesar Rp.93.430.751,-ribu perakhir Desember 2024 menjadi Rp.97.600.000,-ribu perakhir Desember 2025 atau naik sebesar Rp.4.169.249,-ribu.
3. Pemberian kredit tumbuh sebesar 8.00% yaitu dari posisi Rp.86.526.501,-ribu perakhir Desember 2024 menjadi Rp.93.448.621,-ribu perakhir Desember 2025 atau naik sebesar Rp.6.922.120,-ribu.
4. Laba setelah pajak naik sebesar 4.62% yaitu dari sebesar Rp.1.839.857,- ribu perakhir Desember 2024 menjadi Rp.1.924.911,-ribu perakhir Desember 2025 atau naik sebesar Rp.85.054,-ribu.

Data keuangan terlampir

PROYEKSI NERACA

Nama BPR : PT BANK PEREKONOMIAN RAKYAT HARAU
 Alamat : Jl. Raya Tanjung Pati KM.7 Kecamatan Harau
 Kota/Kab. : Kabupaten Limapuluhkota

POS - POS	Kinerja Desember 2023	Kinerja Oktober 2024	Desember 2024	Proyeksi		Pertumbuhan	
				Tahun 2025		[%]	naik turun
				Jun/25	Dec/25		
ASSET							
1 Kas	959.277.000	815.281.300	855.832.677	765.430.065	1.050.759.380	22.78%	194.926.703
2 Kas dalam Valuta Asing	-	-	-	-	-	-	-
3 Surat Berharga	-	-	-	-	-	-	-
4 Pendapatan Yang Akan Diterima	939.548.237	990.726.222	1.154.861.883	1.226.677.439	1.328.091.165	15.00%	173.229.282
5 Penempatan pada bank lain	23.003.106.800	16.347.094.233	18.447.098.538	18.427.907.278	18.755.808.392	1.67%	308.709.854
-/- Penyisihan Penghapusan Aset Produktif	(56.015.537)	(35.235.473)	(36.997.247)	(38.477.137)	(39.957.026)	8.00%	(2.959.780)
6 Kredit yang diberikan	77.868.326.250	85.680.617.522	86.526.500.578	89.987.560.601	93.448.620.624	8.00%	6.922.120.046
-/- Penyisihan Penghapusan Aktiva Produktif	(927.108.974)	(909.896.800)	(1.000.886.480)	(2.055.665.930)	(3.110.445.379)	210.77%	(2.109.558.899)
7 Agunan yang Diambil Alih	-	-	-	-	-	-	-
8 Aktiva tetap dan inventaris	7.532.866.036	8.008.721.041	8.100.478.656	8.330.244.026	8.384.065.773	3.50%	283.587.117
-/- Akumulasi penyusutan dan penurunan nilai	(2.125.727.746)	(2.881.045.531)	(2.956.170.732)	(3.067.027.134)	(3.177.883.537)	7.50%	(221.712.805)
9 Aktiva Tidak Berwujud	-	-	-	-	-	-	-
-/- Akumulasi amortisasi dan penurunan nilai	-	-	-	-	-	-	-
10 Aset Antar Kantor	-	-	-	-	-	-	-
11 Aset lain-lain	218.465.469	359.533.631	446.762.664	558.453.330	670.143.996	50.00%	223.381.332
JUMLAH AKTIVA	107.412.737.535	108.375.796.145	111.537.480.537	114.135.102.539	117.309.203.388	5.17%	5.771.722.851

Alamat : PT BANK PEREKONOMIAN RAKYAT HARAU
 Kota/Kab. : Jl. Raya Tanjung Pati KM.7 Kecamatan Harau
 Kabupaten Limapuluhkota

POS - POS	Kinerja Desember 2023	Kinerja Oktober 2024	Desember 2024	Proyeksi		Pertumbuhan	
				Tahun 2025		[%]	naik turun
				Jun/25	Dec/25		
KEWAJIBAN							
1 Kewajiban segera	2.405.541.790	904.989.225	1.176.485.993	2.578.493.690	1.533.323.988	30.33%	356.837.996
2 Utang Bunga	133.622.122	126.239.183	132.551.142	137.853.188	143.155.234	8.00%	10.604.091
3 Utang Pajak	158.838.305	-	-	-	-	-	-
4 Simpanan	91.110.336.214	91.649.662.351	93.430.750.897	94.965.777.894	97.600.000.335	4.46%	4.169.249.438
a. Tabungan	39.192.336.21	40.635.412.351	39.930.750.897	40.065.777.894	41.100.000.335	2.93%	1.169.249.438
b. Deposito	51.918.000.00	51.014.250.000	53.500.000.000	54.900.000.000	56.500.000.000	5.61%	3.000.000.000
5 Simpanan dari Bank Lain	1.300.000.000	3.101.009.531	3.612.310.753	3.735.691.493	4.407.173.361	22.00%	794.862.608
6 Pinjaman yang diterima	-	-	-	-	-	#DIV/0!	-
7 Dana setoran Modal - Kewajiban	-	-	-	-	-	-	-
8 Kewajiban imbalan kerja	-	-	-	-	-	#DIV/0!	-
9 Pinjaman Subordinasi	-	-	-	-	-	-	-
10 Modal pinjaman	-	-	-	-	-	-	-
11 Kewajiban antar kantor	-	-	-	-	-	-	-
12 Kewajiban lain-lain	980.298.000	1.086.830.833	1.745.524.627	2.048.004.072	2.100.639.116	20.34%	355.114.489
EKUITAS							
1 Modal	8.000.000.000	8.000.000.000	8.000.000.000	8.000.000.000	8.000.000.000	0.00%	-
a. Modal Dasar	20.000.000.000	20.000.000.000	20.000.000.000	20.000.000.000	20.000.000.000	0.00%	-
b. Modal yang belum disetor -/-	(12.000.000.000)	(12.000.000.000)	(12.000.000.000)	(12.000.000.000)	(12.000.000.000)	0.00%	-
c. Agio	-	-	-	-	-	-	-
d. Disagio -/-	-	-	-	-	-	-	-
e. Modal sumbangan	-	-	-	-	-	-	-
2 Dana setoran modal - Ekuitas	-	-	-	-	-	-	-
3 Laba/Rugi Belum direalisasi	-	-	-	-	-	-	-
4 Surplus revaluasi aset tetap	-	-	-	-	-	-	-
5 Saldo Laba	3.324.101.10	3.507.065.02	3.439.857.12	2.669.282.202	3.524.911.35	2.47%	85.054.229
a. Cadangan umum	1.484.790.60	1.484.790.605	1.484.790.605	1.484.790.605	1.484.790.605	0.00%	-
b. Cadangan tujuan	115.209.395	115.209.395	115.209.395	115.209.395	115.209.395	0.00%	-
c. Laba/Rugi setelah dikurang pajak	1.724.101.10	1.907.065.02	1.839.857.12	1.069.282.20	1.924.911.35	4.62%	85.054.229
1. Tahun-tahun lalu	-	-	-	-	-	-	-
a. Laba	-	-	-	-	-	-	-
b. Rugi -/-	-	-	-	-	-	-	-
2. Tahun-tahun berjalan	1.724.101.10	1.907.065.02	1.839.857.12	1.069.282.20	1.924.911.35	4.62%	85.054.229
a. Laba	1.724.101.10	1.907.065.02	1.839.857.12	1.069.282.20	1.924.911.35	4.62%	85.054.229
b. Rugi -/-	-	-	-	-	-	-	-
TOTAL KEWAJIBAN DAN EKUITAS	107.412.737.535	108.375.796.145	111.537.480.537	114.135.102.539	117.309.203.388	5.17%	5.771.722.851

Nama BPR PT BANKPEREKONOMIAN RAKYAT HARAU
Alamat Jl. Raya Tanjung Pati KM.7 Kecamatan Harau
Kota/Kab. Kabupaten Limapuluhkota

NO.	NAMA REKENING	Kinerja Desember 2023	Kinerja Oktober 2024	Proveksi			Pertumbuhan	
				Desember 2024	Tahun 2025		naik turun	
					Jun/25	Dec/25		
P	PENDAPATAN OPERASIONAL	13,582,374,916	12,260,950,131	14,757,363,114	8,631,441,779	16,754,065,276	13.53%	1,996,702,162
	1. Pendapatan bunga	12,989,975,278	11,793,326,145	14,252,848,099	8,320,886,623	16,172,954,276	13.47%	1,920,106,177
	a. Bunga kontraktual	11,769,702,270	10,530,694,034	12,737,689,566	7,322,418,289	14,354,764,036	12.70%	1,617,074,470
	1) Surat Berharga	-	-	-	-	-	-	-
	2) Penempatan pada bank lain	976,427,317	783,369,886	1,167,103,731	669,185,272	1,338,370,544	14.67%	171,266,814
	a) Giro	257,886,709	278,552,156	334,262,587	192,200,988	384,401,975	15.00%	50,139,388
	b) Tabungan	55,153,817	63,312,432	75,974,918	41,786,205	83,572,410	10.00%	7,597,492
	c) Deposito	663,386,791	441,505,298	756,866,225	435,198,079	870,396,159	15.00%	113,529,934
	d) Sertifikat Deposito	-	-	-	-	-	-	-
	3) Kredit yang Diberikan	10,793,274,953	9,747,324,148	11,570,585,835	6,653,233,017	13,016,393,492	12.50%	1,445,807,657
	a) Kepada bank lain	-	-	-	-	-	-	-
	b) Kepada pihak ketiga bukan bank	10,793,274,953	9,747,324,148	11,570,585,835	6,653,233,017	13,016,393,492	12.50%	1,445,807,657
	b. Provisi Kredit	1,220,273,008	1,262,632,111	1,515,158,533	998,468,334	1,818,190,240	20.00%	303,031,707
	1) Kepada bank lain	-	-	-	-	-	-	-
	2) Kepada pihak ketiga bukan bank	1,220,273,008	1,262,632,111	1,515,158,533	998,468,334	1,818,190,240	20.00%	303,031,707
	c. Biaya transaksi -/-	-	-	-	-	-	-	-
	1) Surat Berharga	-	-	-	-	-	-	-
	2) Kredit yang Diberikan	-	-	-	-	-	-	-
	a) Kepada bank lain	-	-	-	-	-	-	-
	b) Kepada pihak ketiga bukan bank	-	-	-	-	-	-	-
	2. Pendapatan Lainnya	592,399,638	467,623,986	504,515,015	310,555,156	581,111,000	15.18%	76,595,985
B	BEBAN OPERASIONAL	11,555,805,799	10,550,323,304	12,741,315,370	8,058,076,926	14,934,682,061	17.21%	2,193,366,691
	1. Beban Bunga	3,814,195,711	3,523,256,341	4,234,952,544	2,310,413,359	4,497,313,652	6.20%	262,361,108
	a. Beban Bunga Kontraktual	3,814,195,711	3,523,256,341	4,234,952,544	2,310,413,359	4,497,313,652	6.20%	262,361,108
	1) Tabungan	685,027,552	636,927,489	764,312,987	405,085,883	810,171,766	6.00%	45,858,779
	2) Deposito	2,793,188,996	2,547,877,667	3,057,453,200	1,682,206,729	3,240,900,392	6.00%	183,447,192
	3) Simpanan dari bank lain	165,988,467	141,228,819	176,519,517	95,320,654	190,641,307	8.00%	14,121,790
	4) Pinjaman yang diterima	-	-	-	-	-	#DIV/0!	-
	a) Dari Bank Indonesia	-	-	-	-	-	-	-
	b) Dari Bank Lain	-	-	-	-	-	-	-
	c) Dari Pihak Ketiga Bukan Bank	-	-	-	-	-	-	-
	5) Pinjaman Subordinasi	-	-	-	-	-	-	-
	6) Lainnya	169,990,696	197,222,366	236,666,839	127,800,093	255,600,186	8.00%	18,933,347
	b. Biaya Transaksi	-	-	-	-	-	-	-
	1) Kepada bank lain	2,723,400	1,447,801	1,737,361	938,175	1,876,350	8.00%	138,989
	2) Kepada pihak ketiga bukan bank	-	-	-	-	-	-	-
	c. Koreksi atas pendapatan bunga	-	-	-	-	-	-	-
	2. Beban kerugian restrukturisasi kredit	-	-	-	-	-	-	-
	3. Beban penyisihan penghapusan aset produktif	743,185,924	354,339,950	425,207,940	441,990,467	883,980,934	107.89%	458,772,994
	4. Beban pemasaran	40,523,657	42,642,500	49,781,200	53,528,135	107,056,270	115.05%	57,275,070
	5. Beban penelitian dan pengembangan	-	-	-	-	-	-	-
	6. Beban administrasi dan umum	6,955,177,107	6,628,636,712	8,029,636,325	5,251,206,790	9,444,454,855	17.62%	1,414,818,530
	a. Beban tenaga kerja	5,368,995,579	5,039,677,332	5,967,866,906	3,605,025,242	6,635,856,385	11.19%	667,989,479
	1) Gaji dan upah	4,992,933,391	4,719,736,556	5,591,634,745	3,348,397,004	6,144,794,007	9.89%	553,159,262
	2) Honorarium	254,998,910	217,249,800	260,699,760	139,474,372	278,948,743	7.00%	18,248,983
	3) Lainnya	121,063,278	102,690,976	115,532,401	117,153,867	212,113,635	83.60%	96,581,234
	b. Beban pendidikan dan pelatihan	253,669,414	281,457,419	337,748,903	229,710,345	413,609,814	22.46%	75,860,911
	c. Lainnya(**)	1,332,512,114	1,307,501,961	1,724,020,516	1,416,471,204	2,394,988,656	38.92%	670,968,140
	7. Beban lainnya	-	-	-	-	-	-	-
C	Laba-Rugi Operasional	2,026,569,117	1,710,626,827	2,016,047,744	573,364,853	1,819,383,215	-9.75%	(196,664,529)
D	Pendapatan Non Operasional	982,603,049	1,032,434,884	1,238,921,861	1,033,897,623	1,607,063,920	29.71%	368,142,059
E	Beban Non Operasional	898,426,892	835,996,689	999,436,027	537,980,274	1,075,960,549	7.66%	76,524,522
F	Laba-Rugi Non Operasional	84,176,157	196,438,195	239,485,834	495,917,349	531,103,371	121.77%	291,617,537
G	Laba-Rugi Tahun Berjalan	2,110,745,274	1,907,065,022	2,255,533,578	1,069,282,202	2,350,486,586	-	-
H	Taksiran Pajak Penghasilan	(386,644,170)	-	(415,676,453)	-	(425,575,232)	-	-
I	Jumlah Laba-Rugi	1,724,101,104	1,907,065,022	1,839,857,125	1,069,282,202	1,924,911,354	4.62%	85,054,229

TARGET RASIO KEUANGAN POKOK DAN POS-POS TERTENTU LAINNYA

Nama BPR : PT BANK PEREKONOMIAN RAKYAT HARAU
 Alamat : Jl. Raya Tanjung Pati KM.7 Kecamatan Harau
 Kota/Kab. : Kabupaten Limapuluhkota

No.	RASIO	Kinerja Desember 2023	Kinerja Oktober 2024	Proyeksi		
				Desember 2024	Tahun 2025	
					Jun/25	Dec/25
A.	RASIO KEUANGAN POKOK					
1	Rasio KPMM (%)	18.01%	17.35%	17.68%	16.63%	17.76%
2	Rasio Modal Inti (%)	17.35%	16.70%	17.06%	15.98%	17.11%
3	Rasio Aset Produktif yang Diklasifikasikan terhadap Aset Produktif (%)	1.34%	3.12%	2.73%	2.34%	2.48%
4	Rasio PPAP terhadap PPAP yang Wajib Dibentuk (%) *)	100.00%	100.00%	100.00%	100.00%	100.00%
5	Rasio NPL (%)					
	a. Gross	1.70%	3.64%	3.31%	2.82%	2.98%
	b. Netto	1.15%	3.12%	2.79%	2.30%	2.47%
6	Rasio Kredit terhadap Total Aset Produktif (%) *)	77.20%	83.98%	82.43%	83.00%	83.28%
7	Rasio Return On Assets (%)	1.97%	1.76%	2.02%	0.94%	2.00%
8	Rasio Net Interest Margin (%) *)	9.10%	8.11%	9.54%	5.54%	10.41%
9	Rasio Biaya Operasional terhadap Pendapatan Operasional (%) *)	85.08%	86.05%	86.34%	93.36%	89.14%
10	Cash Ratio (%)	9.77%	9.58%	9.73%	9.88%	10.09%
11	Loan to Deposit Ratio (%) *)	76.66%	83.83%	82.51%	94.76%	95.75%
B.	RASIO POS-POS TERTENTU LAINNYA					
1	Rasio Kredit Produktif (UMKM) terhadap Total Kredit (%) *)	72.80%	80.30%	80.35%	80.26%	80.24%
2	Rasio Dana Pendidikan dan Latihan					
	a. Rasio Dana Pendidikan dan Pelatihan terhadap Total Beban Tenaga Kerja Tahun sebelumnya (%) *)	4.96%	5.24%	6.70%	3.85%	6.93%
	b. Rasio Realisasi Dana Pendidikan dan Pelatihan terhadap Total Dana Pendidikan dan Pelatihan yang Dianggarkan (%) *)	112.19%	112.25%	134.70%	50%	100%
3	Rasio Agunan yang Diambil Alih (AYDA) terhadap Total Kredit (%)	0.00%	0.00%	0.00%	0.00%	0.00%

USUL DAN SARAN

Berdasarkan Laporan diatas kami Pengurus mengusulkan kepada Bapak-Bapak, Ibu-Ibu hadirin pemegang saham PT. Bank Perekonomian Rakyat Harau sebagai berikut :

1. Menyetujui sepenuhnya dan mengesahkan laporan keuangan untuk tahun buku 2024 dengan posisi neraca per 31 Desember 2024, dengan penjumlahan aktiva dan pasiva sebesar Rp. 114.069.241.220,- (*Seratus empat belas milyar enam puluh sembilan juta dua ratus empat puluh satu ribu dua ratus dua puluh rupiah*) dan laba setelah pajak sebesar Rp.1.832.883.896,- (*Satu milyar delapan ratus tiga puluh dua juta delapan ratus delapan puluh tiga ribu delapan ratus sembilan puluh enam rupiah*) sekaligus memberikan pembebasan tanggung jawab (*acquit et decharge*) kepada Direksi dan Dewan Komisaris untuk kepengurusan atas pembukuan dalam tahun 2024 dimaksud.
2. Menyetujui laba setelah pajak tahun buku 2024 dibagi sebesar Rp. 1.832.883.896,- (*Satu milyar delapan ratus tiga puluh dua juta delapan ratus delapan puluh tiga ribu delapan ratus sembilan puluh enam rupiah*) dengan persentase dibagi keseluruhannya (100%) untuk dividen.

PENUTUP

Demikianlah laporan pelaksanaan kegiatan usaha dan keuangan PT.BPR Harau selama tahun buku 2024 yang lalu dan Rencana Bisnis Bank (RBB)/prospek pada tahun 2025 ini kami laporkan. Pada kesempatan ini perkenankanlah kami menyampaikan bahwa tantangan dalam bisnis perbankan pada masa yang akan datang akan semakin berat dan mengharuskan pengelolaan Bank harus dilakukan secara profesional dan melaksanakan prinsip kehati-hatian. Sehubungan dengan itu kami mengajak kita semua untuk berupaya dan dan selalu meningkatkan dukungan dalam rangka mengembangkan Bank kita ini.

Pada kesempatan ini perkenankanlah juga kami menyampaikan terima kasih dan penghargaan kepada semua pihak terutama sekali kepada para pemegang saham PT. Bank Nagari Sumatera Barat, KSUKB Bank Nagari, Dana Pensiun Bank Nagari dan para pemegang saham lainnya, Bank Indonesia Padang, Otoritas Jasa Keuangan Kantor Padang, Pemerintah Kabupaten Lima Puluh Kota serta semua pihak yang mendukung pelaksanaan kegiatan PT. Bank Perekonomian Rakyat Harau.

Disamping itu tidak lupa kami sampaikan juga penghargaan kepada seluruh Karyawan/i atas kesungguhan dan ketekunannya dalam melaksanakan kegiatan Bank sehari-hari. Harapan kami semoga kerjasama dan dukungan selama ini dapat dibina dan ditingkatkan untuk masa- masa yang akan datang. Semoga ALLAH SWT mengabulkannya. Amin.

Tanjung Pati, 16 Januari 2025



(EPI MULUK, SE)
Direktur Utama



(YUDHISTIRA AMRI, SE)
Direktur

LAMPIRAN