
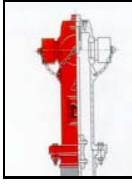






## HIDRANTES

Código de Hidrante			Fecha	
Edificio				
Calle				
Coordenadas	UTM		GEOGRÁFICAS	
	X	Y	N	W
Municipio			Parque	
Comprobado por:				
Observaciones Referencias				

TIPO DE HIDRANTE					
<b>A</b> 	<b>B</b> 	<b>C</b> 	<b>D</b> 	<b>E</b> 	<b>F</b> 
<b>A: DE COLUMNA PROTEGIDO</b>	<input type="checkbox"/>	<b>DIAMETRO NOMINAL</b>			
<b>B: DE COLUMNA</b>	<input type="checkbox"/>	100 mm: 2 tomas de 70 mm.	<input type="checkbox"/>		
<b>C: EN FACHADA</b>	<input type="checkbox"/>	80 mm: 2 tomas de 45 mm.	<input type="checkbox"/>		
<b>D: DE ARQUETA</b>	<input type="checkbox"/>	45 mm: 1 toma de 45 mm.	<input type="checkbox"/>		
<b>E: DE ARQUETA DE RIEGO</b>	<input type="checkbox"/>	70 mm: 1 toma de 70 mm.	<input type="checkbox"/>		
<b>F: OTROS (EMBALSES, DEPOSITOS, ETC)</b>	<input type="checkbox"/>	<b>RACORES</b>			
		Tipo Barcelona	<input type="checkbox"/>		
<b>Señalizado</b>	<input type="checkbox"/>	Tipo Roscado	<input type="checkbox"/>		

ABASTECIMIENTO				
Desde red exterior	Sí	<input type="checkbox"/>	No	<input type="checkbox"/>
Presión y caudal adecuado	Sí	<input type="checkbox"/>	No	<input type="checkbox"/>
Observaciones				

MANTENIMIENTO				
Estado General Adecuado	Sí	<input type="checkbox"/>	No	<input type="checkbox"/>
Observaciones				

PLANO	FOTO