

## FILTROS

Ano ▾

Mes ▾

Limpar Filtros

## NAVEGAÇÃO

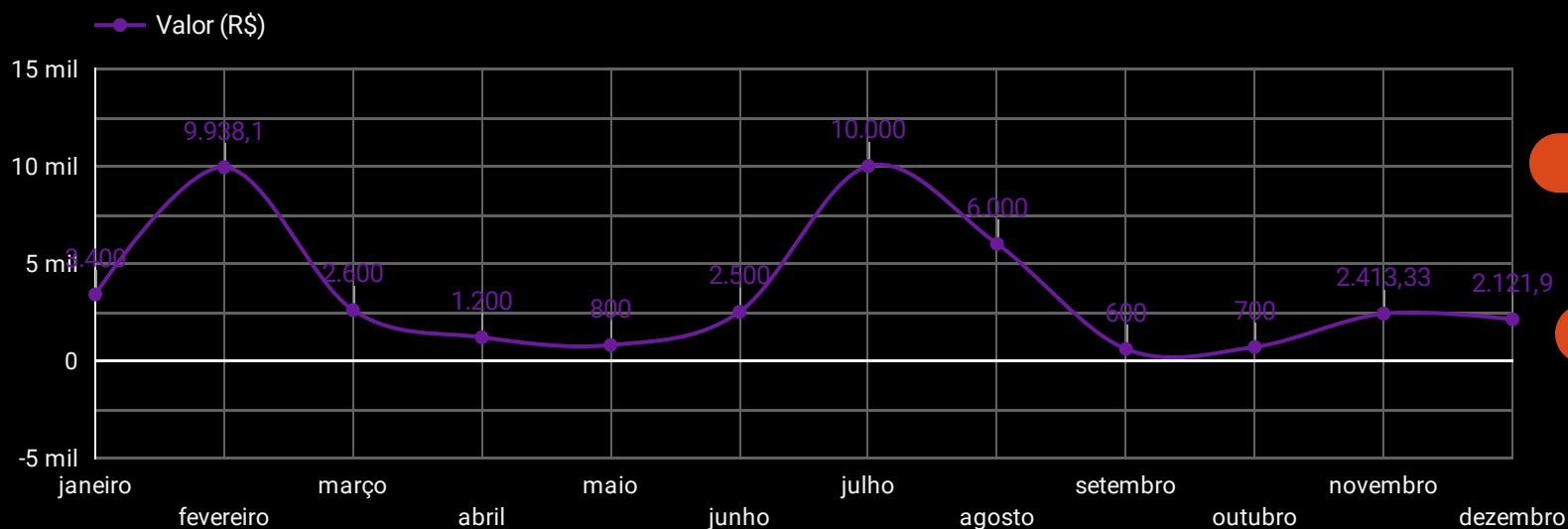
DESPESAS

PLANILHAS

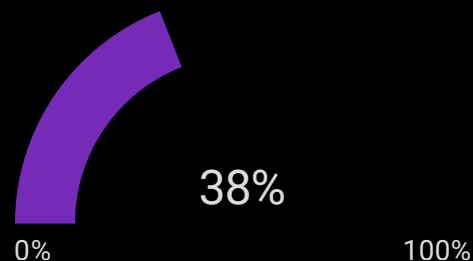
Meta faturamento  
**110,9 mil**

Faturamento  
**42,3 mil**

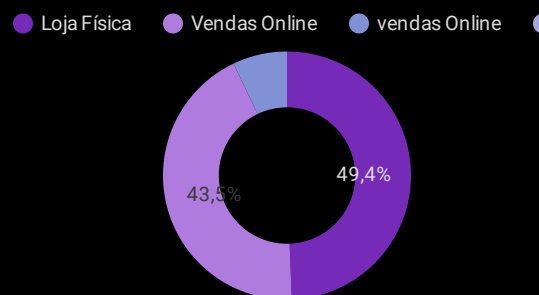
Distribuição de Faturamento por mês



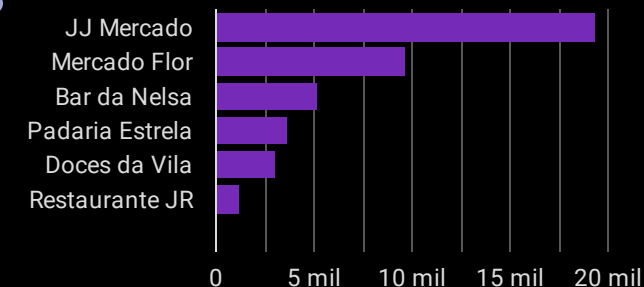
Porcentual da meta



Canal de vendas



Top clientes



## DASHBOARD DESPESAS

# EAST BEVERAGE DISTRIBUTOR



### FILTROS

Ano ▼

Mes ▼

Limpar Filtros

### NAVEGAÇÃO

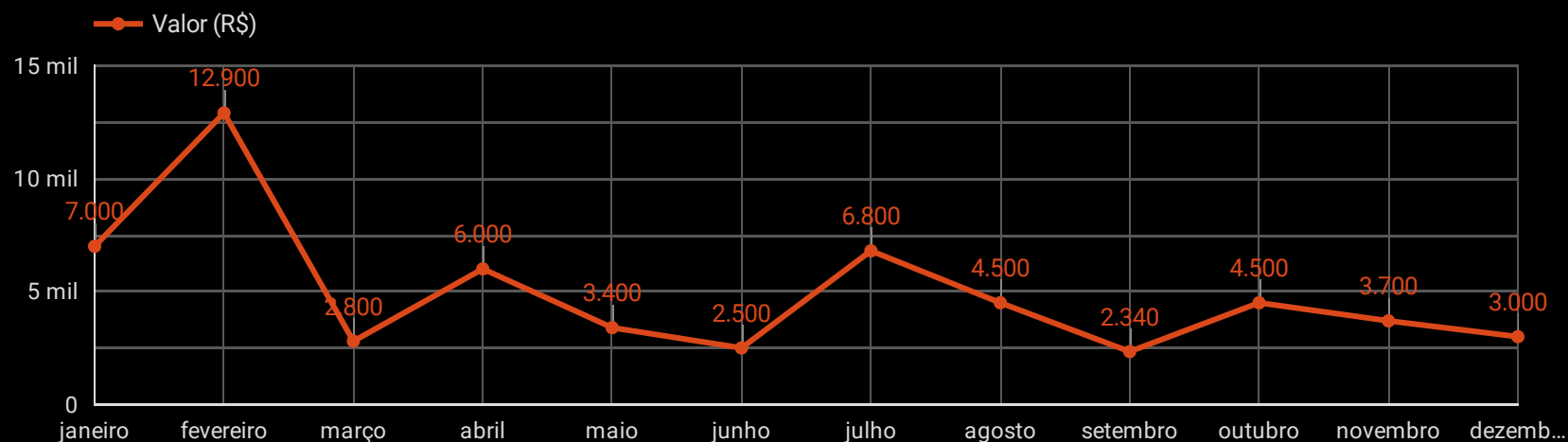
FATURAMENTO

PLANILHAS

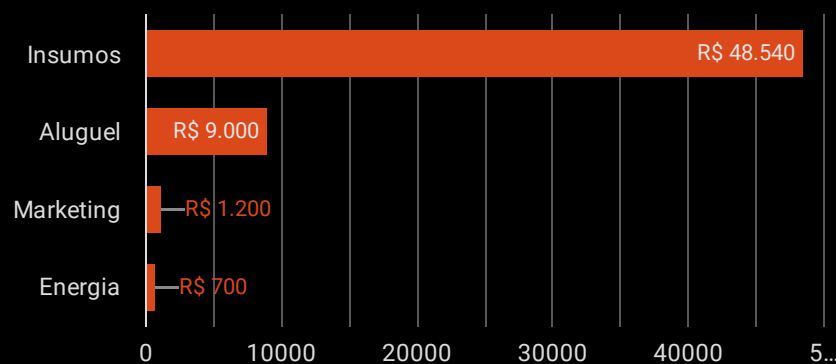
Limite de Gasto  
**102,8 mil**

Total Gasto  
**59,4 mil**

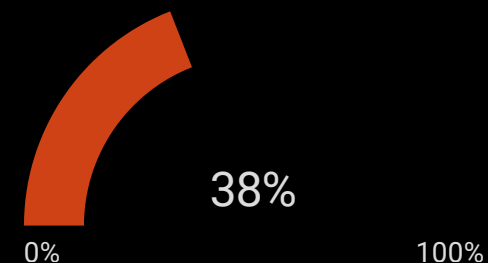
Distribuição de despesas po mês



Categoria



Porcentual Gasto





FILTROS

Ano ▾

Mes ▾

Limpar Filtros

NAVEGAÇÃO

FATURAMENTO

PLANILHAS

Faturamento

	Data ▾	Cliente/Origem	Valor (R\$)	id_fatura...
1.	4 de fev. de 2025	Mercado Flor	R\$ 3.000,00	19
2.	4 de fev. de 2025	Mercado Flor	R\$ 664,76	1
3.	3 de fev. de 2025	JJ Mercado	R\$ 956,19	2
4.	2 de fev. de 2025	Bar da Nelsa	R\$ 1.539,05	4
5.	2 de fev. de 2025	JJ Mercado	R\$ 1.247,62	3
6.	1 de fev. de 2025	Doces da Vila	R\$ 1.830,48	5
7.	1 de jan. de 2025	Restaurante JR	R\$ 1.200,00	17
				1 - 27 / 27 < >

Gastos

	Data ▾	Fornecedor	Categoria	Valor (R\$)	id_gasto
1.	5 de fev. de 2025	Ambev	Insumos	R\$ 4.500,00	3
2.	2 de fev. de 2025	EDP	Energia	R\$ 700,00	2
3.	1 de fev. de 2025	Meta	Marketing	R\$ 1.200,00	3
4.	1 de fev. de 2025	Imobiliária Luiz	Aluguel	R\$ 3.000,00	1
5.	2 de jan. de 2025	Imobiliária Luiz	Aluguel	R\$ 3.000,00	4
6.	1 de dez. de 2024	Imobiliária Luiz	Aluguel	R\$ 3.000,00	5
7.	1 de nov. de 2024	Ambev	Insumos	R\$ 3.700,00	16
					1 - 17 / 17 < >