

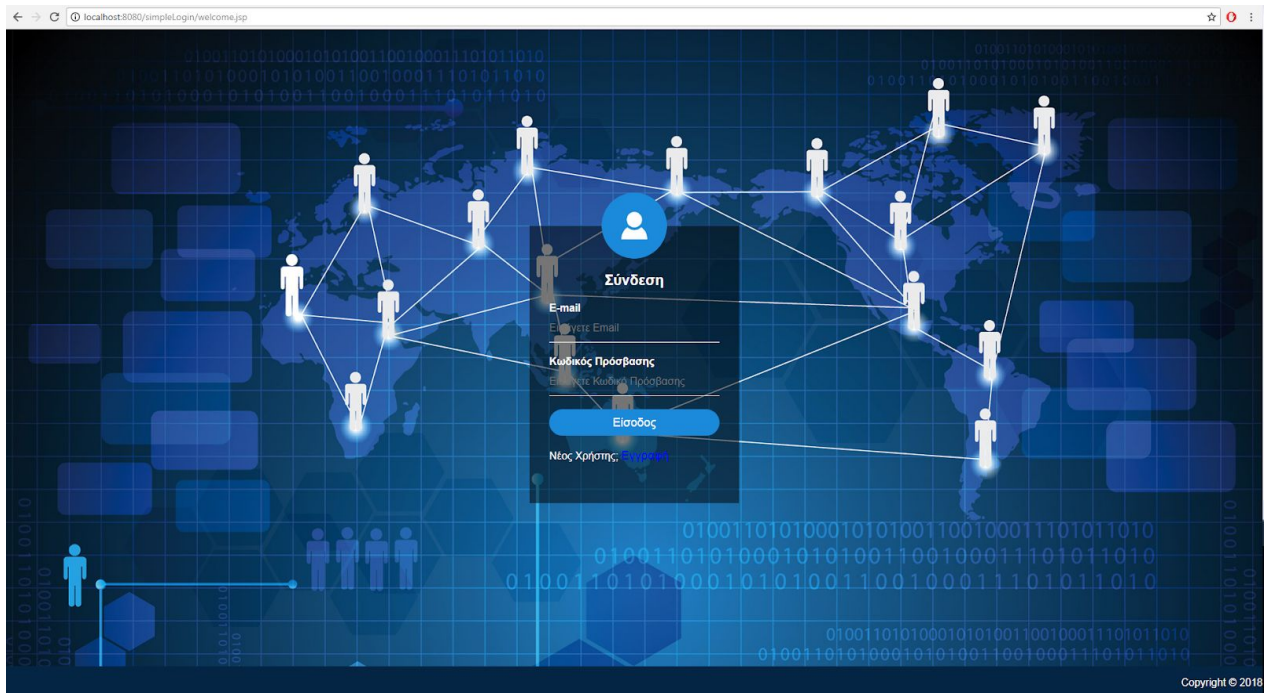
Τεχνολογίες Εφαρμογών Διαδικτύου

Εφαρμογή Επαγγελματικής Δικτύωσης

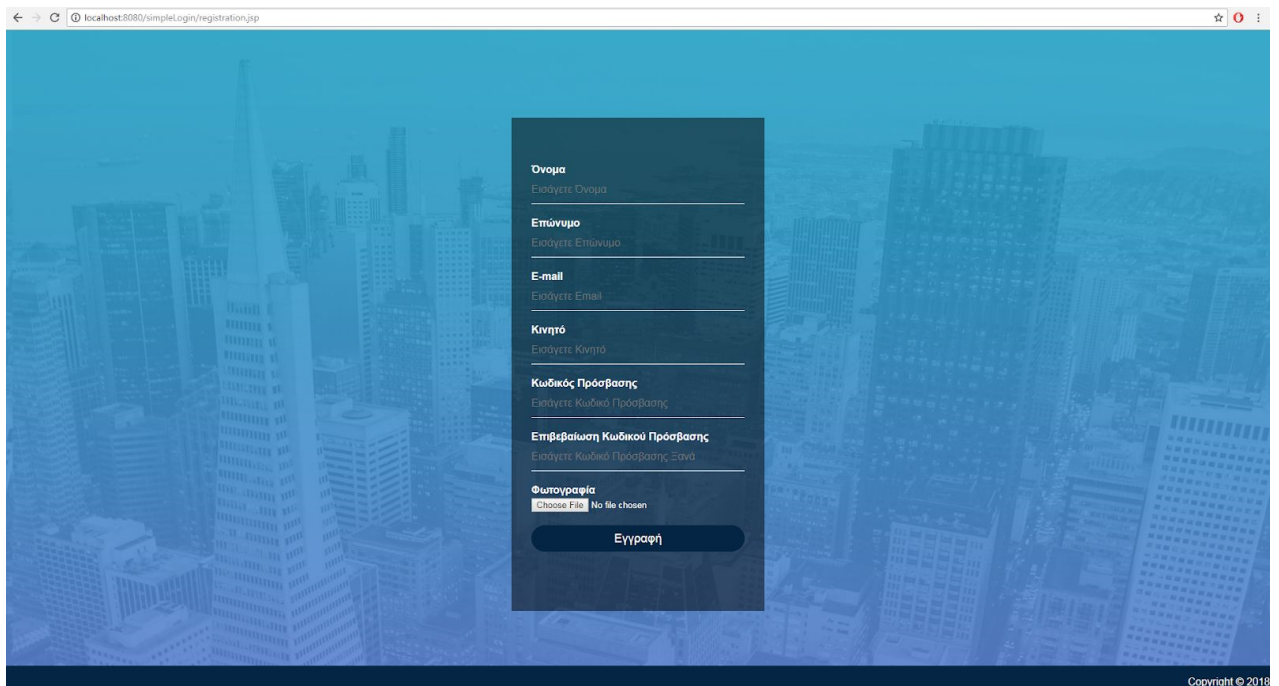
Σουπρούνοβ Βίκτωρας

Linked

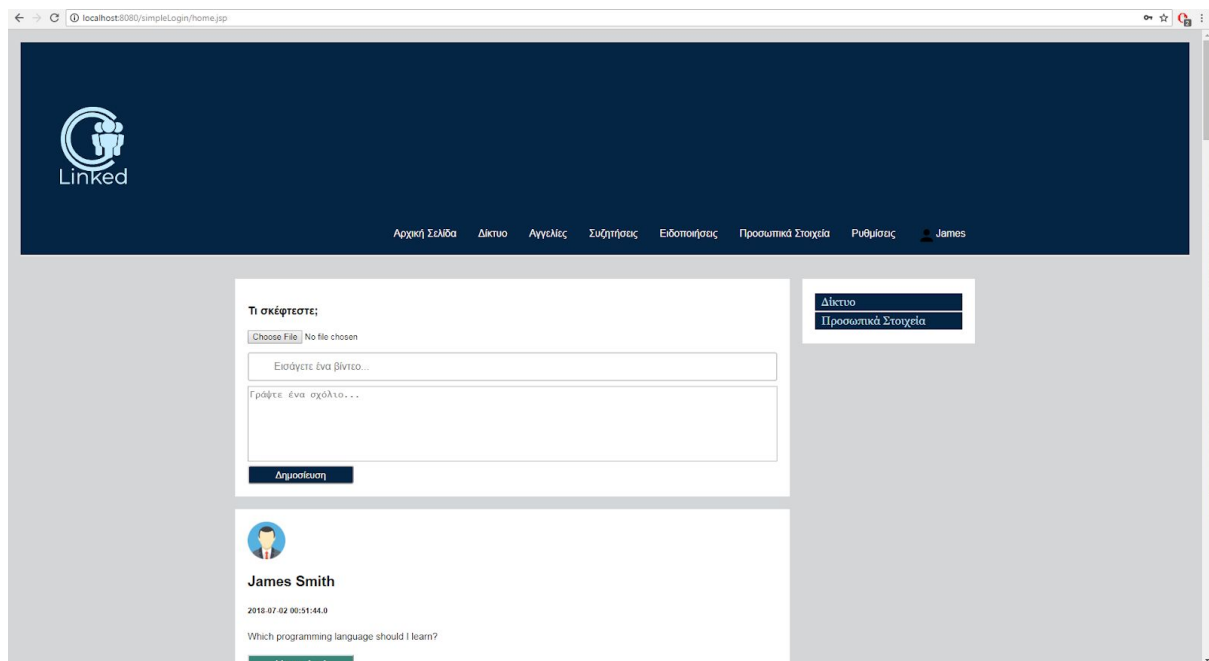
- Welcome/Login Page



- Σελίδα Εγγραφής




- Αρχική Σελίδα



Οι δημοσιεύσεις στην αρχική σελίδα εμφανίζονται με συγκεκριμένη σειρά. Πρώτα εμφανίζονται τα post που έχει δημοσιεύσει ο συνδεδεμένος χρήστης, στη συνέχεια εμφανίζονται τα post που έχουν δημοσιεύσει άτομα που ανήκουν στο δίκτυο του και τέλος εμφανίζονται δημοσιεύσεις από άτομα που δεν ανήκουν στο δίκτυο του αλλά έχουν “Like” από άτομα του δικτύου του.

Επίσης, έχει ενσωματωθεί η λειτουργικότητα για προσθήκη σχολίων από τους χρήστες καθώς και η σημείωση ενδιαφέροντος όπως φαίνεται παρακάτω:



- Δίκτυο

The screenshot shows the 'Δίκτυο' (Network) page. The header includes the 'Linked' logo and navigation links: Αρχική Σελίδα, Δίκτυο, Αγγελίες, Συζητήσεις, Ειδοποιήσεις, Προσωπικά Στοιχεία, Ρυθμίσεις, and a user profile for James. The main content area is divided into two sections: 'Συνδεδεμένοι Επαγγελματίες' (Connected Professionals) and 'Αναζήτηση' (Search).

Συνδεδεμένοι Επαγγελματίες

Όνομα	Επώνυμο	E-mail	Τηλέφωνο	Προβολή	Συνομιλία
John	Jones	user02@linked.com	11111111		
Robert	Brown	user03@linked.com	22222222		
David	White	user05@linked.com	44444444		

Αναζήτηση

Search bar:

Όνομα	Επώνυμο	E-mail	Τηλέφωνο	Προβολή
James	Smith	user01@linked.com	00000000	
John	Jones	user02@linked.com	11111111	
Jessica	Perkins	user07@linked.com	66666666	

Στο αριστερό μέρος εμφανίζονται οι συνδεδεμένοι με αυτόν επαγγελματίες καθώς στο δεξί μέρος, υπάρχει η δυνατότητα εύρεσης ατόμου το οποίο έχει κάνει εγγραφή. Επίσης, έχει υλοποιηθεί και η δυνατότητα προβολής του προφίλ ενός χρήστη καθώς και η συνομιλία.

- Συνομιλία

The screenshot shows the 'Συνομιλία' (Chat) page. The header is identical to the previous page. The main content area is divided into two sections: a list of chat conversations on the left and a detailed chat window on the right.

Συνομιλία

Chat List (Left):

- James: Hello James. (2018-07-02 00:33:51.0)
- David: Of course! What's up? (2018-07-02 00:35:40.0)
- John: Yes I am!

Chat Window (Right):

James: Hello, what's up? (2018-07-02 00:31:10.0 ~)

John: Hey, im fine! (2018-07-02 00:32:44.0)

James: Are you currently in Athens? (2018-07-02 00:37:21.0)

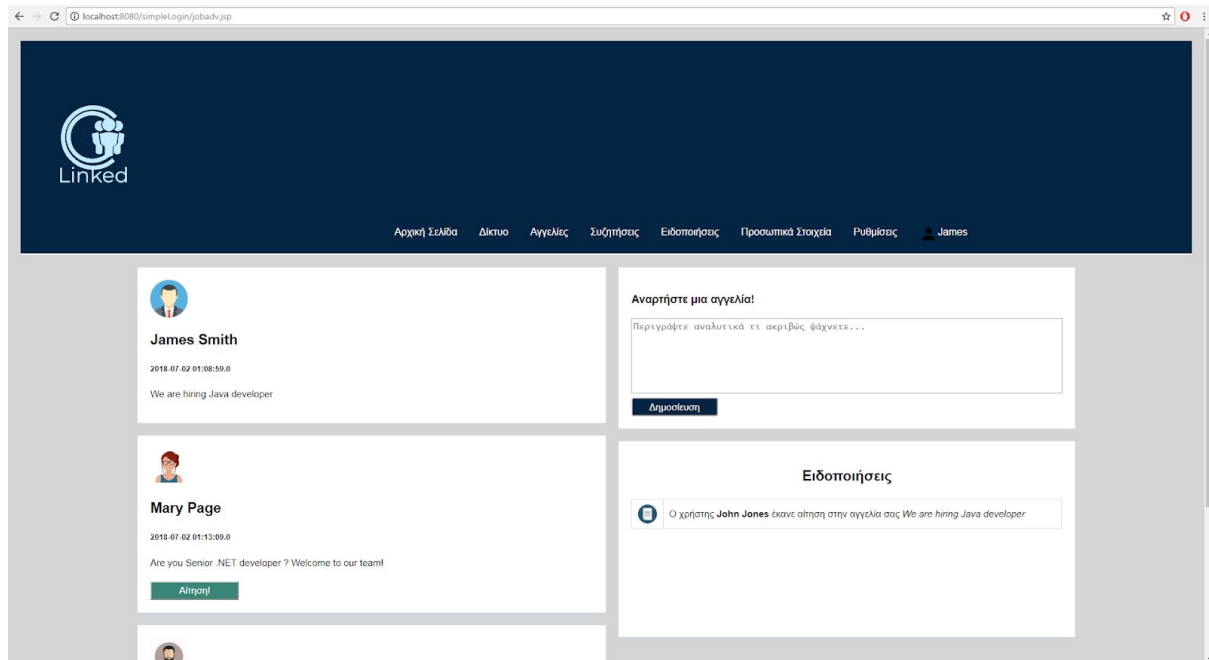
John: Yes I am! (2018-07-02 00:38:17.0)

Send button:

Επιλέγοντας το εικονίδιο κάτω από τη στήλη “Συνομιλία” που υπάρχει σε κάθε χρήστη, ο χρήστης πλοηγείται στη σελίδα με τις συνομιλίες. Στο αριστερό μέρος

εμφανίζονται όλες οι συζητήσεις που έχει κάνει ο χρήστης με άτομα που υπάρχουν στο δίκτυο του και στο δεξί μέρος εμφανίζεται η τρέχουσα συζήτηση.

- Αγγελίες



Στο αριστερό μέρος της οθόνης εμφανίζονται οι αγγελίες που έχει αναρτήσει ο χρήστης καθώς και αγγελίες από άτομα που δεν ανήκουν στο δίκτυο του, αλλά η περιγραφή τους κάνει match με τα ενδιαφέροντα και τις δεξιότητες του χρήστη. Στο δεξί μέρος, ο χρήστης μπορεί να αναρτήσει μια αγγελία και να παρακολουθεί τις ειδοποιήσεις σχετικά με ποιος χρήστης έκανε αίτηση στην αγγελία που έχει αναρτήσει.

- Ειδοποιήσεις

Όνομα	Επώνυμο	Προβολή	Αποδοχή	Απόρριψη
Jessica	Perkins			

Ειδοποιήσεις

Ο χρήστης **David White** σχολίασε στη δημοσίευσή σας *Which programming language should I learn?* :

AngularJS or something like that

Η δημοσίευσή σας *Which programming language should I learn?* απάντησε στον χρήστη **John Jones**

Στο αριστερό μέρος εμφανίζονται αιτήματα σύνδεσης από χρήστες που έχουν κάνει εγγραφή στην εφαρμογή, ενώ στο δεξί, οι ειδοποιήσεις από τα σχόλια και τις εκδηλώσεις ενδιαφέροντος των χρηστών σε δημοσιεύσεις του χρήστη.

- Προσωπικά Στοιχεία

Προσωπικά Στοιχεία

James Smith
user01@linked.com

Επαγγελματική Εμπειρία

Senior .NET developer with five years of experience

☒ Δημόσιο ☐ Ιδιωτικό

Εκπαίδευση

PandeCarlo high school, BSc in Computer Science

☒ Δημόσιο ☐ Ιδιωτικό

Δεξιότητες

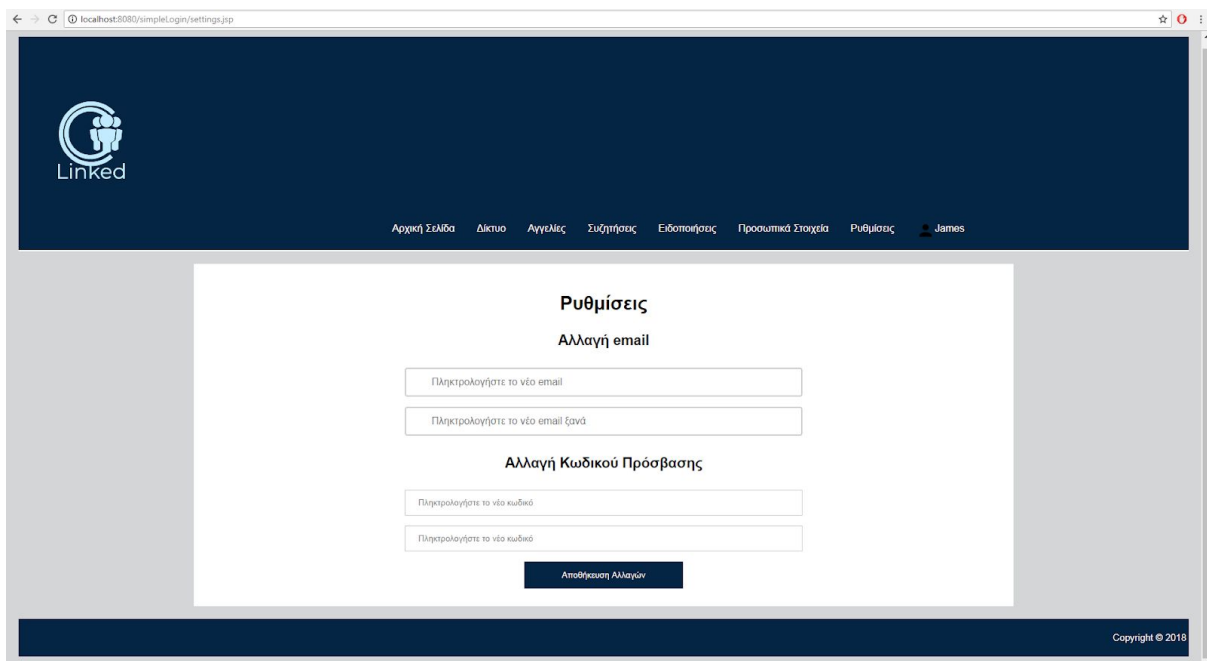
Cooperative, Motivational

☒ Δημόσιο ☐ Ιδιωτικό

Αποθήκευση Αλλαγών

Ο χρήστης επιλέγει ποιες πληροφορίες επιθυμεί να είναι δημόσιες και ποιες ιδιωτικές.

- Ρυθμίσεις



The screenshot shows a web browser window with the address bar displaying 'localhost:8080/simple/login/settings.jsp'. The page has a dark blue header with the 'Linked' logo on the left and a navigation menu on the right containing links: Αρχική Σελίδα, Δίκτυο, Αγγελίες, Συζητήσεις, Ειδοποιήσεις, Προσωπικά Στοιχεία, Ρυθμίσεις, and a user profile for James. The main content area is white and titled 'Ρυθμίσεις' (Settings) with a subtitle 'Αλλαγή email' (Change email). It contains two input fields for email, each with the placeholder text 'Πληκτρολογήστε το νέο email'. Below these is a section titled 'Αλλαγή Κωδικού Πρόσβασης' (Change Access Code) with two input fields for the access code, each with the placeholder text 'Πληκτρολογήστε το νέο κωδικό'. A dark blue button labeled 'Αποθήκευση Αλλαγών' (Save Changes) is positioned below the input fields. The footer of the page is dark blue and contains the text 'Copyright © 2018'.

Μέσα από την φόρμα αυτή, ο χρήστης μπορεί να αλλάξει το email του και τον κωδικό πρόσβασης.