

MANUAL ANDROID

Victor Manuel Ruiz Rodriguez

INDICE

EXPOSICIONES.....	2
ARTISTAS	5
TRABAJOS.....	7
COMENTARIOS.....	8

EL USUARIO ES victor CONTRASEÑA victor SE PODRA CAMBIAR LUEGO
EN LAS PREFERENCIAS

EXPOSICIONES

En el apartado exhibiciones el usuario podrá:

- Listar todas las exposiciones cuando cargue el fragment

☰

Exposiciones

⋮

AÑADIR EXPOSICIONES

Id Exposicion	123
Nombre de	qwe
Descripcion	qwe
Comienzo de	11/11/2020
Final de exposicion	12/11/2020

BORRAR EXPOSICIONES

ACTUALIZAR EXPOSICIONES

VER EXPOSICION ARTISTA

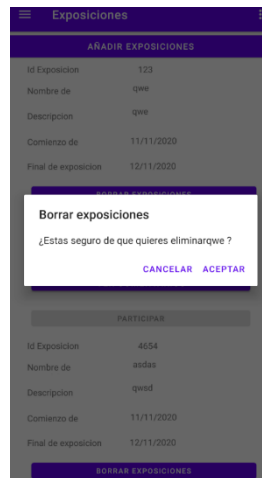
VER COMENTARIOS

PARTICIPAR

Id Exposicion	4654
Nombre de	asdas
Descripcion	qwsd
Comienzo de	11/11/2020
Final de exposicion	12/11/2020

BORRAR EXPOSICIONES

- En cada exposición se podrá:
 - Borrar dicha exposición donde se le pedirá confirmación al usuario



- Actualizar exposición donde se podrá modificar todo menos el ID exposición

The screenshot shows the 'Exposiciones' app interface. At the top, there's a header 'Exposiciones' with a back arrow and a settings icon. Below it, a form for updating an exhibition is shown with fields for 'Id Exposición' (123), 'Nombre de' (qwe), 'Descripción' (qwe), 'Comienzo de' (11/11/2020), and 'Final de exposición' (12/11/2020). At the bottom, there's a button labeled 'ACTUALIZAR EXPOSICIONES'.

- Ver exposición del artista donde será redirigido a los artistas donde se mostrarán solo aquellos en los que participen



- Ver comentarios donde en el caso de que no haya comentarios no se podrá visualizar dicho comentario



- Participar que estará habilitado en el caso de que el artista seleccione el botón participar

ARTISTAS

- En el fragment de artistas se podrá listar todos los artistas.

- En cada artista se podrá borrar el artista
 - En este se le pedirá confirmación de eliminación del artista

- Se podrá actualizar el artista, todos los campos menos su clave primaria

A screenshot of a mobile application form titled 'Artista'. The form has a purple header bar with a back arrow and a menu icon. Below the header, there are several input fields containing placeholder text: 'sdf', 'eassdawedawwdaswd', 'sdf', 'sdf', 'sdf', 'sdf', '658418415', '656565655', '958556455', 'a@gmail.com', 'sdf', and '02/12/2020'. At the bottom of the form is a purple button labeled 'ACTUALIZAR ARTISTA'.

- Cuando le dé al botón de participar se le redirigirá al fragment de exposiciones, donde el botón aparecerá ya desbloqueado y podremos añadir ese artista a la exposición seleccionada

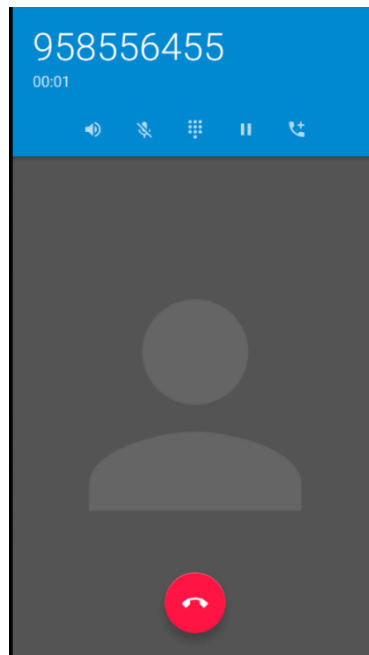
- El artista podrá enviar un email

- Se podrá llamar al tlf correspondiente, clicando en el botón correspondiente

A screenshot of a mobile application form titled 'Artista'. The form has a purple header bar with a back arrow and a menu icon. Below the header, there are several input fields: 'De:' with 'a@gmail.com', 'Para:', 'Asunto', and 'Mensaje'. At the bottom of the form is a purple button labeled 'ENVIAR EMAIL'.

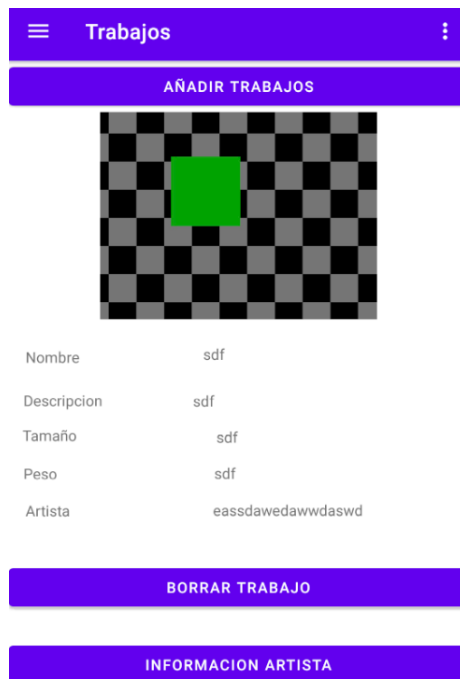
A screenshot of a mobile application form titled 'Redactar'. The form has a red header bar with a back arrow, a menu icon, and a share icon. Below the header, there are several input fields: 'De' with 'vmr2204@gmail.com', 'Para' with 'a@gmail.com', and a large text area for the email body. At the bottom of the form is a keyboard with a green button labeled 'Redactar'.

- Se podrá llamar al tlf correspondiente, clicando en el botón correspondiente

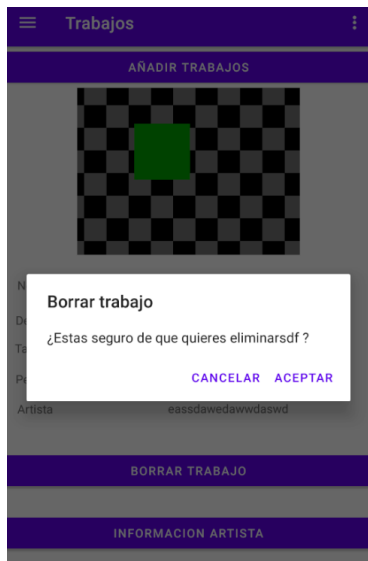


TRABAJOS

- En trabajos cuando se cargue el fragment se listarán todos los trabajos
 - En cada trabajo se podrá borrar el trabajo y ver la información de los artistas asociados a ese trabajo



- Se podrá borrar el trabajo y se le pedirá confirmación

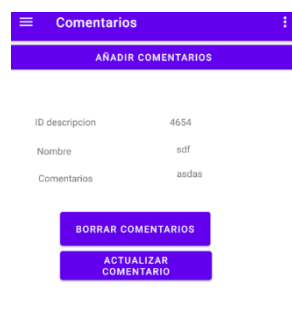


- Se podrá añadir trabajo siempre y cuando hay artistas

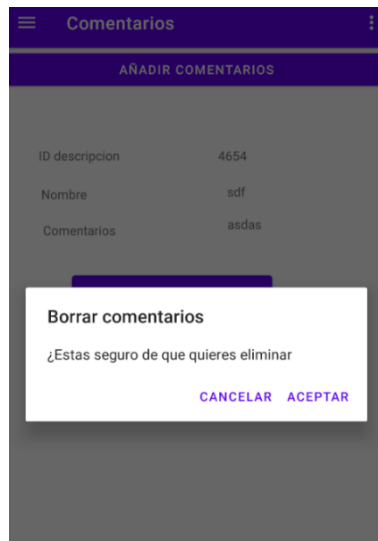
A screenshot of an Android application interface. At the top, there's a purple header bar with a back arrow icon and the text 'Trabajos'. Below the header, there's a form with the following fields: 'Nombre del trabajo', 'Descripcion', 'Tamaño', 'Peso', and a dropdown menu with 'sdf' selected. Below the form is a section titled 'GALERIA IMAGENES' with a placeholder image of a teal gradient. At the bottom of the form is a field for 'Nombre del fichero' and a purple button labeled 'CREAR TRABAJO'.

COMENTARIOS

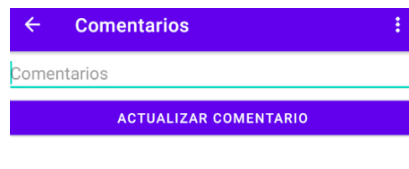
- Cuando se cargé el fragment de comentarios, en este se listarán todos los comentarios que hay
 - En cada uno se podrá eliminar comentarios, actualizar comentarios y añadir comentarios



- Cuando se borra el comentario pide confirmación



- Se podrá actualizar el comentario, donde se podrá actualizar el texto del comentario



- Se podrá añadir comentarios

